

“ 우리 함께 만들어가요! 안전한 일터 조성을 위한 ”

클린사업장 조성지원사업 참여 신청방법 안내

2019년 클린사업장 인정사업에 대한 참여 신청 안내이며, 기타 보조지원사업(고위험개선/추락방지/산업단지)은 관할 일선기관에 자금신청 가능여부를 문의하시기 바랍니다.

I. 사업목적

- 기술·재정적 능력이 취약한 산재보험가입 50인 미만 사업장(건설업 제외)의 유해·위험요인 개선을 위한 자금 지원을 통해 안전한 작업환경 조성

II. 지원대상 및 조건

○ 지원대상

- 상시근로자수 50인 미만 사업장 중 다음 어느 하나의 사업장
 - 위험성평가 인정사업장(인정유효기간 내)
 - '18~'19년 고용노동부·공단·민간위탁기관의 감독·점검 및 기술지원 사업장
- ※ 감독·점검·기술지원 사업장 중 고용노동부 및 공단이 직접 대상을 선정하여 지원한 사업장에 한함
(위험성평가 컨설팅 등 사업장에서 자율 신청하여 기술지원을 실시한 사업장은 제외)

- 지원조건 : 현장 투자컨설팅* 시 모든 문제점을 개선하여 “클린사업장 인정기준(붙임1)”을 충족할 경우 보조금 지원

* 투자컨설팅 대상은 참여신청사업장 중 우선지원대상 선정기준에 따라 선정

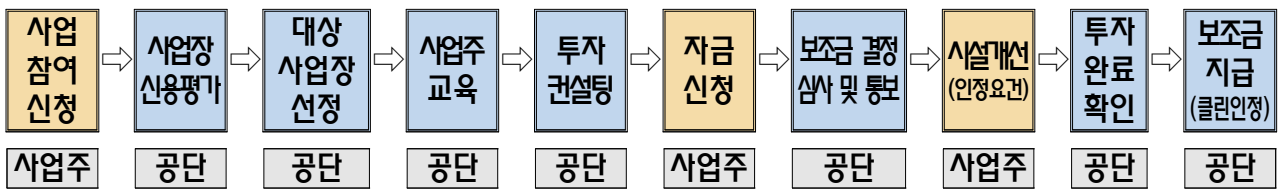
- 지원한도금액* : 사업장 당 최대 2,000만원 까지(부가세 지원불가)

* ① 고용증가사업장(증가인원 1명 당 200만원), ② 위험성평가 인정 사업장, ③ 강소기업 지정 사업장, ④ 고위험업종에 해당되는 경우 각각 최대 1,000만원까지 추가지원(한도 증액)
(단, 해당 조건에 해당되어 기 지원 받은 사업장은 추가지원 불가)

- 보조지원비율 : 공단 판단금액의 50%(단, 10인 미만 또는 고위험업종*은 70% 지원)

* 고위험업종은 지역특성을 고려하여 고용노동부 협의 후 별도 선정

III. 사업추진절차



IV. 신청 · 접수 시기 및 재원 대비 선정비율

구분	참여 신청	신청서 접수·우선지원 대상선정	재원대비 선정비율*
1차	'18.11~12월	'19.1월	30%
2차	'19.01~02월	'19.3월	30%
3차	'19.03~05월	'19.6월	20%
4차	'19.06~08월	'19.9월(재원 초과 시 다음연도 이월)	20%
	'19.09~12월	'20.1월	

* 일선기관별 자금결정 및 지급상황 등을 고려하여 선정비율 변경될 수 있음.

V. 신청 시 필요서류 ※ 주의사항 : 주민등록번호 뒷자리는 미표기 또는 삭제하여 제출

위험성평가 인정 또는 기술지원 대상 사업장 이외의 사업장은 참여신청 불가

※ 클린사업 비대상 사업장이 참여신청 시 신청서 일체가 반려됨

※ 위험성평가 인정서 및 공단 기술지원 보고서는 공단 지역본부/지사에서 받을 수 있습니다.

❖ 필수서류(다음 중 어느 하나는 반드시 제출)

- ① 위험성평가 인정사업장인 경우 : 위험성평가 인정서
 - ② 감독·점검·기술지원 사업장인 경우 : '18년~'19년 감독·점검·기술지원 보고서
- * 위험성평가 컨설팅 등 사업장에서 자율 신청하여 기술지원을 실시한 사업장은 제외

❖ 추가서류(우선지원대상 선정 시 반영되는 자료로 해당되는 경우만 첨부)

- ① 4대 사회보험 가입자 명부(취약계층 근로자* 고용여부 확인)
 - * 장년근로자(63년생 이전 출생), 청년근로자(89년생 이후 출생), 외국인근로자(성별 5,6)
- ② 장애인증명서 또는 장애인등록증(복지카드) 사본(장애인근로자 고용여부 확인)
- ③ 2톤 이상 크레인(톤수 확인 가능한 것만 인정) 및 좌식·입식 지게차 사진
- ④ 고용노동부로부터 우수기업(노사문화대상, 강소기업 인정서, 일학습병행제 인정서 등)으로 선정된 서류

안전설비 개선



바닥도장 · 안전통로



작업발판



작업대



일반적재대



공구대



리프트 안전장치



산업용로봇 방호울



산업용로봇 안전매트




안전난간



동력전달부 방호덮개



프레스 자동화설비



프레스 방호장치



금형교환장치



직류아크용접기



케이블 트레이 전선관



전기설비 접지



고압가스용기 운반구



원스탑 용접운반구



이동식 코드릴
(누전차단기 부착형)



침비산방지판

작업환경 개선설비



흡음 · 방음 · 댐핑시설



국소배기장치



전체환기시설



국소냉방설비



자연채광설비(조명)



유해광선 차단판



저소음 대체설비



세척 · 세안시설

작업공정 개선설비



이동식 대차



자동승강대차



컨베이어



에어발란스



사출성형기 호퍼로더



내충격성 바닥재



드럼 리프트



각도 조절 작업대

2019년 클린사업장 인정기준

구 분	인 정 요 건
1. 안전상의 조치	1.1 작업장이 정리·정돈되어 안전하고 청결한 상태를 유지하고 있으며, 안전통로, 작업발판, 비상구, 위험물질 보관장소 등의 설치상태가 적정할 것
	1.2 위험기계·기구에 방호장치 설치 등 방호조치가 되어 있고, 근원적 안전을 확보하기 위한 대체설비 및 자동화설비 등의 설치상태가 적정할 것
	1.3 사용 기계·기구, 위험설비 및 용접설비 등에 방호조치가 되어 있고, 근원적 안전을 확보하기 위한 자동화설비 등의 설치상태가 적정할 것
	1.4 하역운반기계에 안전벨트, 안전지주·블록 등이 설치되어 있고, 충돌방지를 위한 사각지대 반사경, 제한속도 표지 등의 설치상태가 적정할 것
	1.5 전기설비에 충전부 방호, 접지, 누전차단기 설치 등 감전방지조치가 되어있고, 폭발위험장소에 방폭, 양압설비, 비상전원장치 등의 설치상태가 적정할 것
	1.6 화학설비에 안전밸브·파열판·화염방지기 등이 설치되어 있고, 증기·가스·분진 등을 제거하기 위한 소화·통풍·환기·제진조치가 적정할 것
	1.7 추락위험장소에 안전난간, 개구부 덮개설치 등이 설치되어 있고, 사다리 등 고소 작업을 위한 안전조치가 적정할 것
2. 작업환경 개선조치	2.1 유해물질 제조/사용/취급 장소에 가스·증기·분진 등을 밀폐·배기하기 위한 조치가 되어있고, 유해물질 취급작업 대체설비의 설치상태가 적정할 것
	2.2 분진작업장소에 분진을 감소하기 위한 밀폐·배기 등의 조치가 되어있고, 분진작업 대체설비의 설치상태가 적정할 것
	2.3 밀폐공간, 고온·한랭·다습작업 등의 장소에 환기설비·세척·세안시설 등 설치상태가 적정할 것
	2.4 강렬한 소음이 발생하는 설비에 소음원을 밀폐·흡음·격리하기 위한 조치가 이루어지는 등 소음감소 조치가 적정할 것
	2.5 근로자가 작업하는 장소에 작업종류에 따른 조도가 적정하게 확보되어있고, 눈부심 등이 없을 것
3. 작업공정 개선조치	3.1 근골격계부담작업 공정에 근골격계 부담요인을 제거·완화하기 위한 설비의 설치상태가 적정할 것
	3.2 근골격계부담작업 공정에는 인간공학적으로 설계된 인력작업 보조·편의 설비의 설치상태가 적정할 것
4. 안전보건 상의조치	4.1 유해·위험작업장소에서 작업하는 근로자에게 개인 보호구 및 보호장구를 지급하는 등 근로자 개인보호조치가 적정할 것
	4.2 유해·위험한 시설 및 장소에는 근로자의 안전의식 고취를 위한 안전·보건 표지 부착상태가 적정할 것
	4.3 기타 유해·위험요인에 대한 제거·격리·밀폐·차단·대체 등의 조치가 적정할 것
5. 안전보건 체제 이행여부 확인	5.1 안전보건 교육 실시 여부
	5.2 안전인증 및 안전검사 실시 여부
	5.3 유해위험방지계획서 심사확인 여부
	5.4 공정안전보고서(PSM) 심사확인 여부
	5.5 물질안전보건자료(MSDS)를 작성·비치·교육 등 실시 여부
	5.6 작업환경측정 실시 여부
	5.7 특수건강검진 실시 여부

VI. 온라인 참여신청 매뉴얼

1. 참여신청서 작성하기

클린사업장조성지원 산업재해예방
안전보건공단

클린사업 안내 | 공급업체 정보안내 | 알림마당(참여사업장) | 알림마당(공급업체) | 온라인구매 시스템

안전한 일터조성을 응원합니다

클린사업장 조성지원사업을 통해 산업재해를 예방하여 안전하고 건강한 일터를 만들어 보세요.
누구나 일하고 싶은 일터를 위해 사업참여신청부터 보조금 지급까지 사업과 관련된 다양한 정보를 제공합니다.

공지사항	서식모음	+ 더보기
2019년 클린사업장 조성지원 사업 신청 및 접수 계획 안내		2018-10-26
2018년도 클린사업 보조금 지급 관련 공지		2018-10-16
클린사업 보조지원품목 일부(조명시설) 제외 알림		2018-10-02
클린사업 부적격 공급업체 '경고'처분 알림		2018-08-23
2018년 클린사업 지원품목 종류 및 지원기준 안내		2018-07-30

클린마켓

클린사업 지원물품을 조회해보세요.

자주하는 질문

참여사업장
공급업체

관할구역찾기

전국 지역본부 및 지사를 찾아보세요.

과거지원내역확인

과거 지원내역을 확인해보세요.

KRAS

위험성평가 지원시스템
Korea Risk Assessment System

가격신고센터

시중가격보다
비싼 물품을 신고해주세요.

개인정보처리방침 | 이메일주소무단수집거부 | 문의처보기 | 뷰어다운로드 | KOSHA 산하기관 | 이동 | 고용노동부/산하기관 | 이동

산업재해예방
안전보건공단
(우)44429 울산광역시 중구 종가로 400(북정동) 전화 : 1544-3088
COPYRIGHT(c) 2010 BY KOSHA. ALL RIGHT RESERVED.

국민권익위원회가
공개하는
청렴·세상

○ 홈페이지(<http://clean.kosha.or.kr>) 접속 → "참여신청서 작성하기" 클릭

❖ 참여신청 등 홈페이지 사용 가능 환경 안내

- Windows 7 이상
(Windows 버전 확인방법 : ①제어판>시스템 ②탐색기(또는 바탕화면)>컴퓨터>속성)
- Internet Explorer 버전 9 이상
(Internet Explorer 버전 확인방법 : 인터넷 상단 메뉴바>도움말>Internet Explorer 정보)
- Windows 10의 기본 브라우저인 엣지(Edge)에서는 사용불가

2. 공인인증서 로그인

○ “사업자등록번호” 입력 → “공인인증서 로그인” 클릭 → 인증서 암호 입력 후 “선택(확인)” 클릭

❖ 공인인증서 비밀번호 입력을 위한 팝업창이 안뜰 경우

– Internet Explorer의 메뉴>도구>팝업차단설정>허용할 웹사이트 주소>*.kosha.or.kr 추가>닫기 후 재접속

❖ 오류해결 방법1

(오류메세지) “공인인증서 신원확인에 실패했습니다. 사업자번호가 정확하지 않습니다. 전자세금계산서 발행용, 범용 사업자 인증서는 로그인 가능합니다. [공인인증서 사용안내] 메뉴를 확인하세요.”

– 로그인 시 사용한 사업자등록번호, 공인인증서 등록 사업자등록번호, 공단DB 상의 사업자등록번호 위 3가지가 일치하지 않는 경우 발생


☞ 공인인증서 발급기관에 해당 공인인증서가 로그인 시 사용한 사업자등록번호로 발급된 것이 맞는지 문의(발급기관 확인은 인증서 선택 화면의 “인증서 보기” 클릭하여 확인)

❖ 오류해결 방법2

(오류메세지) “STEP-03 현재 단계에서 접근할 수 없는 메뉴입니다. 서버메인페이지로 이동합니다.”

– 과거 클린사업 참여신청 이력이 완료 또는 취소처리되지 않은 경우 발생

☞ 관할 지역본부·지사에 연락하여 과거 신청이력에 대한 완료 또는 취소처리 요청
→ 처리완료 후 재접속 및 참여신청 진행


— □ ×

사업참여조회

사업구분	<input checked="" type="radio"/> 개인 <input type="radio"/> 법인	
사업주명	<input type="text"/>	검색 >
생년월일-성별	<input type="text"/> - <input type="text"/> *****	

재정지원번호	투자완료확인일	지원금액
--------	---------	------

데이터가 없습니다.

닫기 >

6. 클린사업장 조성사업 참여신청서(2단계)

클린사업장 조성사업 참여신청서(2단계)

관련 파일첨부(<공동입력항목>)

① <input checked="" type="checkbox"/> 위험성평가 인정 사업장	위험성평가 인정서	<input type="text"/> 찾아보기...
② <input checked="" type="checkbox"/> 기술지원 대상 사업장	지원일	<input type="text"/>
	지원기관명	<input type="text"/>
	지원담당자	<input type="text"/>
③ <input checked="" type="checkbox"/> 기타	기술지원보고서	<input type="text"/> 찾아보기...
	그 외 제출자료	<input type="text"/> 찾아보기...
④ <input checked="" type="checkbox"/> 취약계층 근로자	외국인	0 명
	장년근로자	0 명 = 1963년 이전 출생자
	청년근로자	0 명 = 1989년 이후 출생자
	장애인	0 명
⑤ <input checked="" type="checkbox"/> 크레인,지게차 보유여부	크레인	0 대
	지게차	0 대
⑥ <input checked="" type="checkbox"/> 우수기업 여부	<input type="checkbox"/> 강소기업(고용노동부) <input type="checkbox"/> 노사문화우수기업 <input type="checkbox"/> 일학습병행제 등 <small>※ 첨부파일 크기는 10MB 이하만 첨부가능합니다.</small>	

위와 같이 클린사업장 참여신청합니다.

[제출 >](#) [취소 >](#)

❖ 위험성평가 인정사업장인 경우

☞ ①번 체크 → “찾아보기” 클릭 → “위험성평가 인정서” 첨부(실시규정 등 불필요)

❖ 기술지원 대상 사업장인 경우

☞ ②번 체크 → “찾아보기” 클릭 → “지원일, 지원기관명, 지원담당자” 입력 후 “감독·점검·기술지원 보고서” 첨부

❖ 취약계층근로자 고용, 크레인·지게차 보유, 고용노동부 우수기업인 경우

☞ ③번 체크 → “찾아보기” 클릭 → 증빙서류 첨부(첨부파일은 10MB 이하만 첨부가능)

♣ 취약계층 근로자(외국인·장년·청년·장애인근로자)를 고용하였을 경우

☞ ④번 체크 → 각 고용인원수 입력(관련서류는 ③번 항목 첨부)

♣ 크레인·지게차를 보유한 사업장의 경우

☞ ⑤번 체크 → 각 보유대수 입력(관련서류는 ③번 항목 첨부)

♣ 우수기업(고용노동부 지정 강소기업, 노사문화대상, 일학습병행제 등)으로 선정된 경우

☞ ⑥번 체크 → 해당되는 우수기업항목을 체크(관련서류는 ③번 항목 첨부)

❖ 위가 모두 완료되면 “제출” 클릭

❖ “잠시 시스템에 문제가 발생하였습니다”라는 화면이 나오는 경우

- 첨부파일명 특수문자(!, @, #, \$, ...)가 포함되어 있는 경우로, 파일명 변경 후 재등록

❖ 파일 첨부 후 “등록” 버튼을 클릭해도 다음 단계로 넘어가지 않거나 “웹페이지를 표시할 수 없습니다”라는 화면이 나오는 경우

- 첨부파일 크기가 10MB가 넘을 경우, 크기를 10MB 이하로 줄여서 첨부

- 첨부파일 크기가 10MB가 넘지 않을 경우, 사업장 인터넷 속도가 늦어 로딩시간 초과로 인한 것이므로 파일 크기를 더 줄이거나 인터넷 사용자가 적은 시간에 재시도

❖ “참여신청서(2단계)” 화면 하단의 등록 버튼이 보이지 않을 경우

- Internet Explorer의 메뉴>도구>[호환성보기설정](#)>이웹사이트추가>[*.kosha.or.kr](#) 입력>닫기 후 재접속

- “호환성보기설정”을 하였음에도 보이지 않을 경우, 키보드의 F11(전체화면)을 눌러 확인

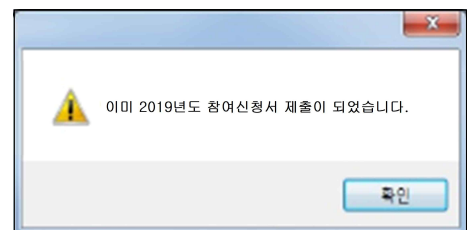
7. 참여신청서 접수 휴대폰 인증

- 휴대폰 인증 창이 나타나면 참여신청서(1단계)에서 입력한 담당자 핸드폰으로 발송된 문자의 인증번호를 입력하고 “입력” 클릭하면 신청이 완료됨

❖ “휴대폰 인증” 팝업창이 나타나지 않을 경우

- Internet Explorer의 메뉴>도구>팝업차단설정>허용할 웹사이트 주소>*.kosha.or.kr 추가>닫기 후 재접속

8. 선정결과 확인방법



- 참여신청 완료 후 로그인을 하면 “신청완료” 팝업창이 뜬
- 참여신청 이후 안전보건공단 각 지역본부·지사에서 신청사업장을 대상으로 우선선정기준에 따라 지원대상 사업장을 선정한 후 현장 컨설팅 실시
- “사업장 점수”가 “우선선정기준점수” 이상일 경우, 공단 컨설팅 지원대상으로 선정

9. 사업장 정보 수정

- “My Clean 메뉴의 사업장 정보” 클릭 → “수정” 클릭 → 내용변경 및 “저장” 클릭
- ※ 수정가능 정보 : 전화번호, 팩스번호, 대표자 휴대폰, 대표자 이메일, 담당자 성명/직책, 담당자 이메일, 담당자 전화번호, 담당자 휴대폰