

2015년도 근로자 건강진단 실시결과





제1장 건강진단 결과 통계 개요	1
제2장 건강진단 실시결과 요약	7
1. 실시현황	9
2. 실시결과	10
가. 직업병 유소견자(D1)의 질병종류	12
나. 일반질병 유소견자(D2)의 질병종류	13
다. 사후관리조치 판정	15
제3장 특수건강진단 실시결과	19
1. 특수건강진단 실시현황	21
2. 특수건강진단 실시결과	22
가. 직업병 요관찰자(C1)의 질병종류	23
나. 직업병 유소견자(D1)의 질병종류	24
다. 일반질병 요관찰자(C2)의 질병종류	25
	25
라. 일반질병 유소견자(D2)의 질병종류	

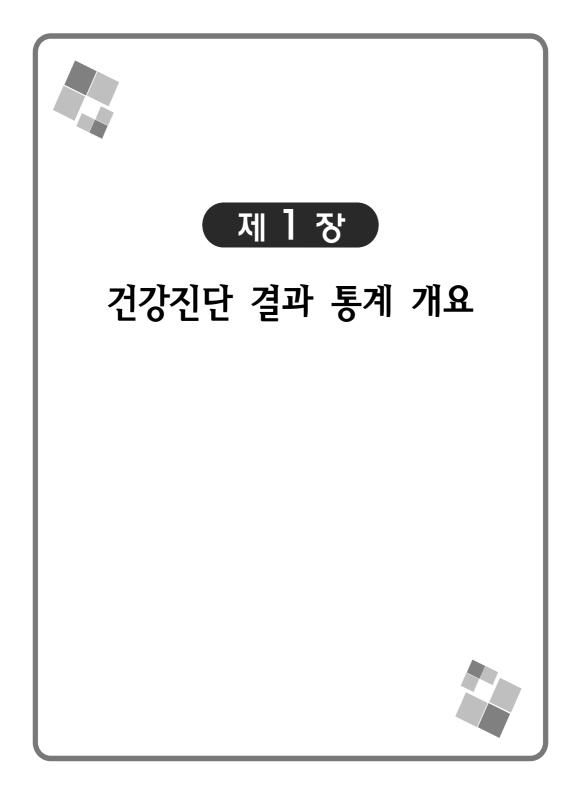
제4장 임시건강진단 실시결과	205
1. 임시건강진단 실시현황	207
2. 지방고용노동관서별 사업장별 실시결과	208

┃부 록

1.	일반건강진단	실시결과		219
2.	일반건강진단	실시결과	통계표	223



표 2-1. 2015년도 건강진단 종류별 실시현황	. 9
표 2-2. 2015년도 건강진단 실시결과 종합	10
표 2-3. 2015년도 직업병 유소견자(Dı)의 질병종류	12
표 2-4. 2015년도 직업병 유소견자(Dı)의 전년대비 질병종류	12
표 2-5. 2015년도 일반질병 유소견자(D2)의 질병종류	13
표 2-6. 2015년도 일반질병 유소견자(D2)의 전년대비 질병종류	14
표 2-7. 2015년도 직업병 유소견자(Dı)의 사후관리조치 판정	15
표 2-8. 2015년도 일반질병 유소견자(D2)의 사후관리조치 판정	16
표 2-9. 2015년도 야간작업 특수건강진단 질병 유소견자(D _N)의 사후관리조치 현황	17
표 3-1. 특수건강진단의 연도별 실시현황	21
표 3-2. 2015년도 특수건강진단의 전년대비 실시현황	21
표 3-3. 2015년도 특수건강진단의 전년대비 실시결과	22
표 3-4. 2015년도 특수건강진단 직업병 요관찰자(C1) 및 유소견자(D1)의 질병종류	23
표 3-5. 2015년도 특수건강진단 일반질병 요관찰자(C2) 및 유소견자(D2)의 질병종류	24
표 3-6. 2015년도 특수건강진단의 사후관리조치 현황	26
표 3-7. 2015년도 야간작업 특수건강진단의 사후관리조치 현황	27
표 4-1. 임시건강진단의 연도별 실시현황	207
표 4-2. 2015년도 임시건강진단의 전년대비 실시현황	208
부록 표 1. 2015년 일반건강진단 실시내역	221
표 2. 2015년 일반건강진단의 실시결과	221



제1장 건강진단 결과 통계개요

💪 고용노동부

제 1장 건강진단 결과 통계 개요

1. 목적

특수건강진단, 임시건강진단 등 근로자 건강진단 결과자료를 통계 처리하여 근로자 직업병 예방 등 산업보건 정책 수립의 기초 자료로 활용

2. 법적 근거

- 산업안전보건법 제43조 및 같은 법 시행규칙 제105조(건강진단결과의 보고 등)
- 통계청 승인 일반통계(11809호)

3. 연 혁

- 1953. 5. 10 근로기준법 제정시 근로자 건강진단 실시 의무화
- 이 1981. 12. 31 산업안전보건법 제정
 ※ 1986년 통계청 승인(11809호: 일반통계-보고통계)
- 1996년 공단으로 DB구축 업무 위임
 ※ 1995년까지 특수건강진단기술협회에서 통계산출
- 1999년 통계생산을 위한 전산프로그램(OHMS) 개발·활용
- 2000년 전산프로그램 1차 보완 및 2005년도 2차 보완
- 2009년 특수건강진단기관으로부터 전산자료를 송부 받아 통계산출
 - ※ 산업안전보건법 제43조(건강진단) 제4항(개정 2010.6.4.) 및 같은 법 시행규칙 제105조
 (건강진단결과의 보고 등) 제5항(개정 2010.7.12.)

4. 분석대상

2015년도 사업주가 실시한 특수건강진단, 임시건강진단 등 근로자 건강진단 결과 자료

5. 자료 입수 방법

○ 특수건강진단 및 임시건강진단 결과

- 산업안전보건법 시행규칙 105조에 의거 특수건강진단기관으로부터 건강 진단 결과 전산자료를 송부 받음
 ※ 특수건강진단기관 : 전국 212개소
 ※ 전산자료 송부건수 : 1,722,691건
- ② 송부 받은 전산자료에 대한 오류 검토 후 DB구축

6. DB구축 기간 : 2015년 1월~2016년 10월

※ 2015년 특수건강진단결과자료는 2016년 3월까지 송부 받아 오류가 있는 전산자료에 대해 추가로 수정 보완토록 조치함

7. 분석 항목


- 가. 일반항목 : 업종, 규모, 관할 지방노동관서, 수진근로자수, 실시 사업장수, 성별, 직력, 연령 등
- 나. 정밀분석 항목 : 직업병(질병) 유소견자, 직업병(질병) 요관찰자, 해당 유해인자, 사후관리 판정내역 등

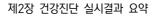
제1장 건강진단 결과 통계개요

▲ 고용노동부

8. 통계자료 이용시 유의사항

- 가. 본 통계자료는 2015년도에 사업주가 실시한 근로자 건강진단 자료를 건강 진단기관으로부터 입수하여 실시현황, 질병종류 등 실시 결과를 정밀 분석한 자료임
- 나. 작성된 자료가 「발생한 실인원(단위:명)에 대한 분석」인지, 「발생건수(단위:건)에 대한 분석」인지 여부를 확인하여 통계표 활용 시 적용상의 오류를 예방하시기 바람
- 다. 본 통계자료에 활용된 산업분류는 제9차 개정(2007.12.28.)된 한국표준산업분류
 (통계청) 기준을 적용하였고, 질병종류, 직력 및 연령군별, 사후관리조치 항목
 등의 분류기준은 산업안전보건법의 관련기준을 적용하였음
- 라. 각 통계치의 백분율은 반올림한 값으로 합계가 일치하지 않을 수 있음





🛆 고용노동부



1. 실시현황

 2015년도 근로자 건강진단(이하 "건강진단"이라 함)은 건강진단 종류별로 특수 건강진단 60,059개소에서 1,722,384명, 임시건강진단¹)은 18개소에서 307명을 실시 하였음

표 2-1. 2015년도 건강진단 종류별 실시현황

		사	업 장[개:	소, 구성비(%	6)]	근 로 자[명,구성비(%)]					
구	분	'15년	'14년	증감	증감률(%)	'15년	'14년	증감	(증감률%)		
전	처	60,077	56,881	3,196	5.6	1,722,691	1,411,045	311,646	22.1		
신	제	(100)	(100)			(100)	(100)				
특	수	60,059	56,873	3,186	5.6	1,722,384	1,410,335	312,049	22.1		
건경	›진단	(99.97)	(99.9)			(99.98)	(99.9)				
야	간작업	14,154	2,400	11,754	489.8	784,549	368,107	416,442	113.1		
임	시	18	8	10	125	307	710	⊽403	⊽56.8		
건경	·진단	(0.03)	(0.01)			(0.02)	(0.1)				

- 전년대비 특**수건강진단** 수진 사업장은 3,186개소(5.6%)증가하였고, 수진근로자수는 312,049명(22.1%) 증가하였음
 - 2015년 특수건강진단 대상업무에 「야간작업²」이 확대 시행('14년 300인이상 →'15년 50인이상)됨에 따라 대상 사업장 및 근로자수가 증가됨
 - 2015년도에는 고용노동부로부터 **임시건강진단**을 명령을 받은 사업장은 18개소, 수진근로자수는 307명임

¹⁾ 지방고용노동관서의 장이 필요하다고 판단하여 명령하는 경우 실시하는 건강진단

^{2) 2015}년 야간작업 특수건강진단대상은 50인이상 규모 사업장으로 14,154개소 사업장에서 784,549명이 실시함

2. 실시결과

표 2-2. 2015년도 건강진단 실시결과 종합

						요관찰자				유소견자	
-	7	분	전 체	소 계	일반질병 (C ₂)	야간작업 ³⁾ (C _h)	직업병 (G)	소 계	일반질병 (D ₂)	야간작업 (D _r)	직업병 (D _l)
		'15년	740,888	607,141	223,114	244,884	139,143	133,747	41,140	82,279	10,328
		15년	(100)	(81.9)	(30.1)	(33.1)	(18.8)	(18.1)	(5.6)	(11.1)	(1.4)
전 체	발생자	'14년	521,292	446,062	196,577	112,328	137,157	75,230	38,738	27,814	8,678
	(명)	14년	(100)	(85.6)	(37.7)	(21.5)	(26.3)	(14.4)	(7.4)	(5.3)	(1.7)
		증감	219,596	161,079	26,537	132,556	1,986	58,517	2,402	54,465	1,650
		증감률%)	42.1	36.1	13.5	118	1.4	77.8	6.2	195.8	19
	발생자 (명)	'15년	740,784	607,050	223,055	244,875	139,120	133,734	41,129	82,278	10,327
		15년	(99.99)	(81.9)	(30.1)	(33.1)	(18.8)	(18.1)	(5.6)	(11.1)	(1.4)
특 수		'14년	521,170	445,953	196,490	112,328	137,135	75,217	38,725	27,814	8,678
건강진단		14년	(99.98)	(85.6)	(37.7)	(21.5)	(26.3)	(14.4)	(7.4)	(5.3)	(1.7)
		증감	219,614	161,097	26,565	132,547	1,985	58,517	2,404	54,464	1,649
		증감 률 %)	42.1	36.1	13.5	118	1.4	77.8	6.2	195.8	19
		'15년	104	91	59	9	23	13	11	1	1
		15년	(0.01)	(0.01)	(0.01)	(0.001)	(0.003)	(0.001)	(0.001)	(0.0001)	(0.0001)
임 시	발생자	'14년	122	109	87	-	22	13	13	-	-
건강진단	(명)	14년	(0.033)	(0.031)	(0.026)	-	(0.006)	(0.001)	(0.001)	-	-
		증감	⊽18	⊽18	⊽28	-	1	0	⊽2	-	-
		증감률%)	⊽14.8	⊽16.5	⊽32.2	-	4.5	0	⊽15.4	-	-

3) 2014년부터 특수건강진단 대상업무에 「야간작업」이 추가되어 연차적으로 시행됨

- (야간작업 건강관리구분 판정) 야간작업에 의한 건강영향은 직업병과 달리 '개인적 요인'과 '업무상 요인'이 함께 작용하여 발병하므로 직업병(C1,D1)과 일반질병(C2, D2) 구분은 하지 않으며, 다만 통계 코드 구분을 위해 CN, DN으로 명명

^{- (}시행일) '14.1.1(300인이상 사업장) → '15.1.1(50~299인 사업장) → '16.1.1(50인미만사업장)

제2장 건강진단 실시결과 요약 🕥 고용노동부

- 2015년도 건강진단 이상소견⁴ 근로자는 전년대비 219,596명(42.1%)이 증가한 740,888명으로 일반질병 요관찰자(C₂)가 223,144명(30.1%), 야간작업 요관찰자(C_N) 244,884(33.1%), 직업병 요관찰자(C₁)가 139,143명(18.8%)이었고, 일반질병 유소견자 (D₂) 41,140명(5.6%), 야간작업 유소견자(D_N)가 82,279(11.1%), 직업병 유소견자(D₁)가 10,328명(1.7%)이었음
 - '14년도부터 야간작업에 대한 특수건강검진이 규모에 따라 연차적으로 시행되어 건강진단 결과 전체 이상소견 근로자가 증가함
- 일반질병 요관찰자(C₂)는 전년대비 26,537명(13.5%) 증가한 233,144명으로 특수건강 진단 223,055명, 임시건강진단 91명임
- 야간작업 요관찰자(C_N)는 전년대비 132,556명(118%) 증가한 244,884명으로 특수 건강진단 244,875명, 임시건강진단 59명임
- 직업병 요관찰자(C₁)는 전년대비 1,986명(1.4%) 증가한 139,143명으로 특수건강진단 139,120명, 임시건강진단 23명임
- 일반질병 유소견자(D₂)는 전년대비 2,402명(6.2%) 증가한 41,140명으로 특수건강 진단은 41,129명, 임시건강진단 11명임
- 야간작업 유소견자(D_N)는 전년대비 54,465명(195.8%) 증가한 82,279명으로 특수 건강진단은 82,278명, 임시건강진단 1명임
- 직업병 유소견자(D₁)는 전년대비 1,650(19%) 증가한 10,328명으로 특수건강진단 10,327명, 임시건강진단은 1명임

⁴⁾ 이상소견 = 일반질병 요관찰(C2) + 직업병 요관찰(C1) + 일반질병 유소견(D2) + 직업병 유소견(D1) + 야간 작업 요관찰(CN) + 야간작업 유소견(DN)

가. 직업병 유소견자(D1)의 질병종류

표	2-3.	2015년도	직업병	유소견자(D1)의	질병종류
---	------	--------	-----	-----------	------

구	분		전 체	진폐증 등	소음성 난 청		산, 알칼리, 가스상 물질	금속・중금속 중독	기타질환 ⁽¹⁾
	전	체	10,378	124	10,042	75	7	118	12
	킨	께	(100)	(1.2)	(96.8)	(0.7)	(0.1)	(1.1)	(0.1)
직업병 유소견자	특	수	10,377	124	10,042	74	7	118	12
#포연자 (건, %)	건강	진단	(99.99)	(1.2)	(96.8)	(0.69)	(0.1)	(1.1)	(0.1)
, . ,	임	시	1	-	-	1	-	-	-
	건강	진단	(0.01)	-	_	(0.01)	-	-	-

(1) 기타질환 : 진동, 이상기압, 유해광선 등에 의한 건강장해

※ 1명의 유소견자가 2가지이상 질병 판정을 받은 경우 각 판정별로 합산하였음

 2015년도 직업병 유소견자(D₁)는 소음성난청(10,042건, 96.8%)이 가장 많았고, 다음으로 진폐증 등(124건, 1.2%), 금속·중금속중독(118건, 1.1%), 유기화합물 중독(75건, 0.7%), 기타질환(12건, 0.1%), 산, 알칼리, 가스상 물질(7건, 0.1%)의 순이었음

표 2-4. 2015년도 직업병 유소견자(D1)의 전년대비 질병종류

	구	분		전 체	진폐증 등	소음성 난 청	유기화합물 중 독	산, 알칼리, 가스상물질	금속·중금속 중 독	기타질횐 ⁽¹⁾
		전	체	10,378	124	10,042	75	7	118	12
		신	제	(100)	(1.2)	(96.8)	(0.7)	(0.1)	(1.1)	(0.1)
-	'15년	삔	수	10,377	124	10,042	74	7	118	12
직 업	15년	건강	진단	(99.99)	(1.2)	(96.8)	(0.69)	(0.1)	(1.1)	(0.1)
병		임	시	1	-	-	1	-	-	-
유소		건강	진단	(0.01)	_	_	(0.01)	_	-	-
견자 (건,		'14년		8,840	165	8,428	80	11	138	18
%)		14년		(100.0)	(1.9)	(95.3)	(0.9)	(0.1)	(1.6)	(0.2)
		증 감		1,538	⊽41	1,614	⊽5	⊽4	⊽20	⊽6
		증감률	(%)	17.4	▽24.8	19.2	⊽6.3	⊽36.4	▽ 14.5	⊽33.3

(1) 기타질환 : 진동, 이상기압, 유해광선 등 기타 유해인자에 의한 건강장해

제2장 건강진단 실시결과 요약

🔺 고용노동부

직업병유소견자는 전년대비 소음성난청(1,614건, 19.2%) 만 증가하였으나, 진폐증 등(41건, 24.8%), 유기화합물중독(5건, 6.3%), 산, 알칼리, 가스상물질(4건, 36.4%), 금속·중금속중독(20건, 14.5%), 기타질환(6건, 33.3%) 감소하였음

나. 일반질병 유소견자(D₂)의 질병종류

표 2-5. 2015년도 일반질병 유소견자(D2)의 질병종류

구	분	전 체	순환기 질 환	호흡기 질 환	소화기 질 환	내분비 질환 등 ⁽¹⁾	혈액조혈기 질 환 ⁽²⁾	신경감각기 질 환 ³⁾	기타질환 ⁽⁴⁾
	전 체	46,803	2,852	3,966	11,499	9,477	1,316	14,651	3,042
	신제	(100)	(6.1)	(8.5)	(24.6)	(20.2)	(2.8)	(31.3)	(6.5)
일반질병 유소견자	특 수	46,792	2,851	3,965	11,497	9,471	1,316	14,650	3,042
(건, %)	건강진단	(99.98)	(6.1)	(8.5)	(24.6)	(20.2)	(2.8)	(31.3)	(6.5)
	임 시	11	1	1	2	6	_	1	-
	건강진단	(0.02)	(9.1)	(9.1)	(18.2)	(54.5)	_	(9.1)	-

(1) 내분비질환 등 : 내분비, 영양 및 대사산물

(2) 혈액조혈기질환 : 양성신생물 및 혈액질환과 면역장해

(3) 신경감각기질환 : 눈, 눈 부속기, 귀 및 유양돌기의 질환, 정신 및 행동장해, 신경계의 질환

 (4) 기타질환 : 특정감염성 질환, 바이러스 및 기생충성 질환, 악성신생물, 피부 및 피하조직의 질환, 근골격계 및 결합조직의 질환, 비뇨생식기계의 질환, 임신, 출산 및 산욕, 기타 증상 징후와 임상검사의

이상소견 등 다수

※ 1명의 유소견자가 2가지이상 질병 판정을 받은 경우 각 판정별로 합산하였음

2015년도 건강진단 일반질병 유소견자(D₂)의 질병종류는 신경감각기 질환(14,651건, 31.3%), 소화기질환(11,499건, 24.6%)이 가장 많았고, 다음으로 소화기질환 (11,499건, 24.6%), 내분비질환(9,477건, 20.2%), 호흡기질환(3,966건, 8.5%), 기타 질환 (3,042건, 6.5%), 순환기질환(2,852건, 6.1%), 혈액조혈기질환(1,316건, 2.8%) 순이었음

	구	분		전 체	순환기 질 환	호흡기 질 환	소화기 질 환	내분비 질환 등 ⁽¹⁾	혈액조혈기 질 환 ²²	신경감각기 질 환 ³⁾	기타질환 ⁽⁴⁾
		저	체	46,803	2,852	3,966	11,499	9,477	1,316	14,651	3,042
		전	제	(100)	(6.1)	(8.5)	(24.6)	(20.2)	(2.8)	(31.3)	(6.5)
	'15년	쁴	수	46,792	2,851	3,965	11,497	9,471	1,316	14,650	3,042
일반	12년	건강	진단	(99.98)	(6.1)	(8.5)	(24.6)	(20.2)	(2.8)	(31.3)	(6.5)
일반 질병 유소 견자		임	시	11	1	1	2	6	_	1	-
견자 (건,		건강	진단	(0.02)	(9.1)	(9.1)	(18.2)	(54.5)	_	(9.1)	-
%)				42,773	5,245	3,346	8,801	8,394	1,007	13,630	2,350
		'14년		(100.0)	(12.3)	(7.8)	(20.6)	(19.6)	(2.4)	(31.9)	(5.5)
		증 감		4,030	⊽2,393	620	2,698	1,083	309	1,021	692
		증감률	·(%)	9.4	⊽45.6	18.5	30.7	12.9	30.7	7.5	29.4

표 2-6. 2015년도 일반질병 유소견자(D2)의 전년대비 질병종류

(1) 내분비질환 등 : 내분비, 영양 및 대사산물

(2) 혈액조혈기질환 : 양성신생물 및 혈액질환과 면역장해

(3) 신경감각기질환 : 눈, 눈 부속기, 귀 및 유양돌기의 질환, 정신 및 행동장해, 신경계의 질환

(4) 기타질환 : 특정감염성 질환, 바이러스 및 기생충성 질환, 악성신생물, 피부 및 피하조직의 질환, 근골격계 및 결합조직의 질환, 비뇨생식기계의 질환, 임신, 출산 및 산욕, 기타 증상 징후와 임상검사의 이상소견 등 다수

※ 1명의 유소견자가 2가지이상 질병 판정을 받은 경우 각 판정별로 합산하였음

2015년도 건강진단의 일반질병 유소견자(D₂)는 전년대비 순환기질환(2,393건, 45.6%)은 감소하였으나 호흡기질환(620건, 18.5%), 소화기질환(2,698건, 30.7%), 내분비질환등(1,083건, 12.9%), 혈액조혈기질환(309건, 30.7%), 신경감각기질환 (11,278건, 7.5%), 기타질환(12,991건, 552.8%)이 증가하였음

제2장 건강진단 실시결과 요약

💪 고용노동부

다. 사후관리조치 판정

	구	분	전 체	정 상 근 무	건 강 상 담	보호구 착 용	추 적 검 사	근무중 치 료	근로시간 단 축	작 업 전 환	근로금지 ・제한	기 타 조 치
		전 체	10,378	1,101	45	4,410	2,518	88	47	1,549	130	490
		인제	(100)	(10.6)	(0.4)	(42.5)	(24.3)	(0.8)	(0.5)	(14.9)	(1.3)	(4.7)
직	'15년	특 수	10,377	1,101	45	4,410	2,518	88	47	1,548	130	490
업 병	19년	건강진단	(99.99)	(10.6)	(0.4)	(42.5)	(24.3)	(0.8)	(0.5)	(14.89)	(1.3)	(4.7)
병 유 소		임 시	1	-	-	-	-	-	-	1	-	-
견		건강진단	(0.01)	-	-	-	-	-	-	(0.01)	-	-
자 (건,	,	14년	8,840	789	9	3,927	2,252	91	59	1,480	112	121
%)		14년	(100)	(8.9)	(0.1)	(44.4)	(25.5)	(1.0)	(0.7)	(16.7)	(1.3)	(1.4)
		증 감	1,538	312	36	483	266	⊽3	⊽12	69	18	369
	20	등감률(%)	17.4	39.5	400	12.3	11.8	⊽3.3	⊽20.3	4.7	16.1	305

표 2-7. 2015년도 직업병 유소견자(D1)의 사후관리조치 판정

- 2015년도 직업병 유소견자(D₁)의 사후관리조치는 보호구착용(4,410건, 42.5%),
 추적검사(2,518건, 24.3%), 작업전환(1,549건, 14.9%), 정상근무(1,101건, 10.6%),
 기타조치(490건, 4.7%), 근로금지·제한(130건, 1.3%), 근무중치료(88건, 0.8%),
 근로시간단축(47건, 0.5%), 건강상담(45건, 0.4%) 의 순이었으며,
 - 전년대비 근무중치료(3건, 3.3%), 근로시간단축(12건, 20.3%)은 감소하였고 정상 근무(312건, 39.5%), 건강상담(36건, 400%), 보호구착용(483건, 12.3%), 추적검사 (266건, 11.8%), 작업전환(69건, 4.7%), 근로금지·제한(18건, 16.1%), 기타조치 (369건 305%)는 증가하였음

	구	분	전 체	정 상 근 무	건 강 상 담	보호구 착 용	추 적 검 사		근로시간 단 축		근로금지 ㆍ제한	기 타 조 치
	'15년	T-1 -11	46,803	2,005	841	6,410	2,785	33,521	29	126	142	944
		전 체	(100)	(4.3)	(1.8)	(13.7)	(6)	(71.6)	(0.1)	(0.3)	(0.3)	(2)
일 반질 병		특 수	46,792	2,005	841	6,410	2,785	33,510	29	126	142	944
질		건강진단	(99.98)	(4.3)	(1.8)	(13.7)	(6)	(71.58)	(0.1)	(0.3)	(0.3)	(2)
-0 -		임 시	11	-	-	-	-	11	-	-	-	-
소		건강진단	(0.02)	-	-	-	-	(0.02)	-	-	-	-
견 자		'+ <i>1</i> 1 =	42,773	1,649	935	6,044	2,612	30,415	20	131	117	850
(건, %)		'14년	(100)	(3.9)	(2.2)	(14.1)	(6.1)	(71.1)	(0.0)	(0.3)	(0.3)	(2.0)
		증 감	4,030	356	⊽94	366	173	3,106	9	$\bigtriangledown 5$	25	94
	2	증감률(%)	9.4	21.6	⊽10.1	6.1	6.6	10.2	45	⊽3.8	21.4	11.1

표 2-8. 2015년도 일반질병 유소견자(D2)의 사후관리조치 판정

- 2015년도 일반질병 유소견자(D₂)에 대한 사후관리조치는 근무중치료(33,521건, 71.6%), 보호구착용(6,410건, 13.7%), 추적검사(2,785건, 6%), 정상근무(2,005건, 4.3%), 기타조치(944, 2%), 건강상담(841건, 1.8%), 근로금지·제한(142건, 0.3%), 작업전환(126건, 0.3%), 근로시간단축(29건, 0.1%)의 순이었으며,
 - 전년대비 정상근무(356건, 21.6%), 보호구착용(366건, 6.1%), 추적검사(173건, 6.6%), 근무중치료(3,106건, 10.2%), 근로시간단축(9건, 45%), 근로금지·제한(25건, 21.4%), 기타조치(94건, 11.1%)은 증가하였고, 건강상담(94건, 10.1%), 작업전환 (5건, 3.8%)은 감소하였음

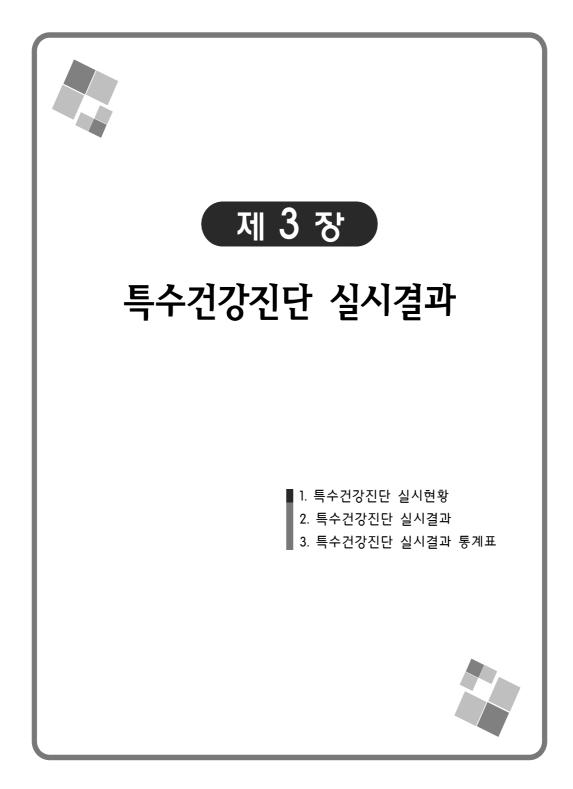
제2장 건강진단 실시결과 요약

💪 고용노동부

	구	분	전 체	정 상 근 무	건 강 상 담	보호구 착 용	추 적 검 사		근로시간 단 축	작 업 전 환	근로금지 ・제한	기 타 조 치
		전 체	82,279	4,407	4,063	236	3,824	64,387	47	293	95	4,927
o⊧		신제	(100)	(5.4)	(4.9)	(0.3)	(4.6)	(78.3)	(0.1)	(0.4)	(0.1)	(6)
간	'15년	특 수	82,278	4,407	4,063	236	3,824	64,386	47	293	95	4,927
작	13년	건강진단	(99.999)	(5.4)	(4.9)	(0.3)	(4.6)	(78.299)	(0.1)	(0.4)	(0.1)	(6)
업		임 시 건강진단	1	-	-	-	-	1	-	-	-	-
유 소			(0.001)	-	-	-	-	(0.001)	-	-	-	-
소 견 자	,	1 41 -	28,291	2,038	789	185	2,218	21,672	10	45	31	1,303
(건,		14년	(100)	(7.2)	(2.8)	(0.7)	(7.8)	(76.6)	(0.04)	(0.2)	(0.1)	(4.6)
%)		증 감	53,988	2,369	3,274	51	1,606	42,715	37	248	64	3,624
	2	5감률(%)	190.8	116.2	415	27.6	72.4	197.1	370	551.1	206.5	278.1

표 2-9. 2015년도 야간작업 유소견자(D_N)의 사후관리조치 판정

- 2015년도 야간작업 유소견자(D_N)에 대한 사후관리조치는 근무중치료(64,387건, 78.3%), 기타조치(4,927, 6%), 정상근무(4,407건, 5.4%), 건강상담(4,063건, 4.9%), 추적검사(3,824건, 4.6%), 작업전환(293건, 0.4%), 보호구착용(236건, 0.3%), 근로 금지·제한(95건, 0.1%), 근로시간단축(47건, 0.1%)의 순이었으며,
 - 전년대비 정상근무(2,369건, 116.2%), 건강상담(3,274건, 415%), 보호구착용(51건, 27.6%), 추적검사(1,606건, 72.4%), 근무중치료(42,725건, 197.1%), 근로시간단축 (37건, 370%), 작업전환(248건, 551.1%), 근로금지·제한(64건, 206.5%), 기타조치 (3,624건, 278.1%) 모두 증가하였음



제3장 특수건강진단 실시결과

🛆 고용노동부

제 3장 특수건강진단 실시결과

1. 특수건강진단 실시현황¹⁾

표 3-1. 특수건강진단의 연도별 실시현황

연 도	사 업 장(개소)	근 로 자(명)
인エ	실 시	실 시
'00	23,324	528,121
'01	22,266	527,701
'02	26,525	601,389
'03	27,871	603,783
'04	30,750	600,164
'05	32,445	646,892
'06	36,341	754,932
'07	39,702	798,513
'08	41,457	855,535
'09	41,722	790,505
'10	48,557	919,155
'11	50,443	977,409
'12	54,587	1,089,195
'13	49,941	1,102,881
'14	56,873	1,410,335
'15	60,059	1,722,384

2015년도 특수건강진단은 60,059개소 사업장에서 근로자 1,722,384명이 실시함
 2015년부터 상시근로자 50명이상 300인 미만 사업장까지 야간작업 특수건강진단 확대 실시함

표 3-2. 2015년도 특수건강진단의 전년대비 실시현황

구 분	'15년	'14년	전년대비증감	증감률(%)	
사 업 장	60,059	56,873	3,186	5.6	
근 로 자	1,722,384	1,410,335	312,049	22.1	

 전년대비 사업장은 3,186개소(5.6%) 증가하였으며, 근로자는 312,049명(22.1%) 증가 하였음

근로자(명)은 중복검진(특수건강진단 대상 유해인자의 실시주기가 12개월 이내이거나 이직·부서변경·근무지 변경 등으로 특수건강진단을 1년에 2회이상 검진시행)을 실시한 근로자의 경우 검진 횟수에 따라 각각 집계되었음. 따라서 특수건강진단 실제 수검자는 근로자수(명)보다 적을 수 있음



2. 특수건강진단 실시결과

표 3-3. 2015년도 특수건강진단의 전년대비 실시결과

		'15년	'14년	전년대비	비증감	
	구 분	발생자(명,%)	발생자(명,%)	발생자(명)	증감 <i>률</i> (%)	
	소 계	740,784	521,170	219,614	42.1	
	/1	(100)	(100)	210,014	τ ∠. ι	
	일반질병	264,184	235,215	28,969	12.3	
전	2020	(35.7)	(45.1)	20,000	12.0	
체	직 업 병	149,447	145,813	3,634	2.5	
		(20.2)	(28)	0,004	2.0	
	작업관련질병	327,153	140,142	187,011	133.4	
	(야간작업)	(44.2)	(26.9)	107,011	135.4	
	소 계	607,050	445,953	161,097	36.1	
	<u> </u>	(100)	(100)	101,097	30.1	
요	일반질병(C ₂)	223,055	196,490	26,565	13.5	
관	월만월명(U2)	(36.7)	(44.1)	20,303	13.5	
찰	직 업 병(C1)	139,120	137,135	1,985	1.4	
자	Ч H 8(01)	(22.9)	(30.7)	1,900	1.4	
	작업관련질병	244,875	112,328	100 E 47	110	
	(야간작업(C _N))	(40.3)	(25.2)	132,547	118	
	소 계	133,734	75,217	E0 E17	77.0	
	도 게	(100)	(100.0)	58,517	77.8	
유	일반질병(D ₂)	41,129	38,725	0.404	6.2	
··· 소	일반결평(D ₂)	(30.8)	(51.5)	2,404	0.2	
견	직 업 병(D1)	10,327	8,678	1,649	19	
자		(7.7)	(11.5)	1,049	19	
	작업관련질병	82,278	27,814	E4.404	105.0	
	(야간작업(D _N))	(61.5)	(37.0)	54,464	195.8	

- 직업병 요관찰자(C₁)는 139,120명으로 전년대비 1,985(1.4%) 증가하였고, 일반질병
 요관찰자(C₂)는 223,055명으로 26,565명(13.5%)이 증가하였음
 - 직업병 유소견자(D₁)는 10,327명으로 전년대비 1,649명(19.0%)이 증가하였고, 일반 질병 유소견자(D₂)는 41,129명으로, 2,404명(6.2%)이 증가하였음

제3장 특수건강진단 실시결과

💪 고용노동부

	구 분		T 1 - 1		소음성	유기	산 · 알카리,		금속류중독		기타
			전 체	진폐증등 ⁽¹⁾	소음성 난 청	유 기 화합물 중 독	가스상물질 중독	소 계	납	7 E ^{µ2)}	질환 ⁽³⁾
		'15년	155,023	3,430	138,990	5,082	1,948	3,972	277	3,695	1,601
		15년	(100)	(2.2)	(89.7)	(3.3)	(1.3)	(2.6)	(0.2)	(2.4)	(1.0)
		'14년	152,443	4,381	134,728	5,183	1,863	4,637	362	4,275	1,651
	소계		(100.0)	(2.9)	(88.4)	(3.4)	(1.2)	(3)	(0.2)	(2.8)	(1.1)
		전년대비	2,580	⊽951	4,262	⊽101	85	⊽665	⊽85	⊽580	⊽50
		증감률(%)	1.7	⊽21.7	3.2	⊽1.9	4.6	⊽14.3	⊽23.5	⊽13.6	⊽3
	직업병 요관 찰자 (Cl)	'15년	144,646	3,306	128,948	5,008	1,941	3,854	246	3,608	1,589
바		15년	(100)	(2.3)	(89.1)	(3.5)	(1.3)	(2.7)	(0.2)	(2.5)	(1.1)
발 생 (건, %)		'14년	143,603	4,216	126,300	5,103	1,852	4,499	326	4,173	1,633
사 (건		1411	(100.0)	(2.9)	(88)	(3.6)	(1.3)	(3.1)	(0.2)	(2.9)	(1.1)
%)	(C ₁)	전년대비	1,043	⊽910	2,648	⊽95	89	⊽645	⊽80	⊽565	⊽44
		증감률(%)	0.7	⊽21.6	2.1	⊽1.9	4.8	⊽14.3	⊽24.5	⊽13.5	⊽2.7
		'15년	10,377	124	10,042	74	7	118	31	87	12
		10년	(100)	(1.2)	(96.8)	(0.7)	(0.1)	(1.1)	(0.3)	(0.8)	(0.1)
	직업병 유소	'14년	8,840	165	8,428	80	11	138	36	102	18
	견자	14년	(100.0)	(1.9)	(95.3)	(0.9)	(0.1)	(1.6)	(0.4)	(1.2)	(0.2)
	(D ₁)	전년대비	1,537	⊽41	1,614	⊽6	⊽4	⊽20	⊽5	⊽15	⊽6
		증감률(%)	17.4	⊽24.8	19.2	⊽7.5	⊽36.4	⊽14.5	⊽13.9	⊽14.7	⊽33.3

표 3-4. 2015년도 특수건강진단 직업병 요관찰자(C1) 및 유소견자(D1)의 질병종류

(1) 기타 금속류중독 : 수은, 크롬, 카드뮴, 기타 금속 등

(2) 기타질환 : 진동, 이상기압, 유해광선, 기타 등에 의한 질환

※ 1명의 유소견자가 2가지 이상 질병 판정을 받은 경우 각 판정별 합산하였음

가. 직업병 요관찰자(C₁)의 질병종류

- 직업병 요관찰자(C₁)의 질병은 소음성난청이 128,948건(89.1%)으로 가장 많았고, 다음으로 유기화합물중독 5,008건(3.5%), 금속류중독 3,854건(2.7%), 진폐증등 3,306건 (2.3%), 산·알카리, 가스상물질중독 1,941건(1.3%), 기타질환 1,589건(1.1%) 순이 었으며,
 - 전년대비 소음성난청 2,648건(2.1%), 산·알카리, 가스상물질중독 89건(45.1%)
 순으로 증가하였으며 진폐증등 910건(21.6%), 금속류중독 645건(14.3%), 유기
 화합물중독 95건(1.9%), 기타질환 44건(2.7%) 순으로 감소하였음

나. 직업병 유소견자(D1)의 질병종류

- 직업병 유소견자(D₁)의 질병은 소음성난청이 10,042건(96.8%)으로 가장 많았고, 다음으로 진폐증등 124건(1.2%), 금속류중독 118건(1.1%), 유기화합물중독 74건 (0.7%), 기타질환 12건(0.1%), 산·알카리, 가스상물질중독 7건(0.1%) 순이었으며,
 - 전년대비 소음성난청 1,614건(19.2%) 만 증가하였으며, 진폐증등 41건(24.9%), 금속류중독 20건(14.5%), 기타질환 6건(33.3%), 유기화합물중독은 5건(6.3%), 산·알카리, 가스상 물질중독 4건(36.4%)은 감소하였음

	구	분	전체	호흡기 질 환	순환기 질 환	소화기 질 환	혈액 조혈기 질환 ⁽¹⁾	신경 감각기 질환 ⁽²⁾	내분비 질환 등 ⁽³⁾	기타 질환 ⁽⁴⁾
		'15년	377,690	156,907	15,046	72,006	23,075	35,221	48,362	27,073
		15년	(100.0)	(41.5)	(4.0)	(19.1)	(6.1)	(9.3)	(12.8)	(7.2)
	소계	'14년	318,189	131,250	17,168	54,898	21,747	27,975	40,532	24,619
	꼬게		(100.0)	(41.2)	(5.4)	(17.3)	(6.8)	(8.8)	(12.7)	(7.7)
		전년대비	59,501	25,657	⊽2,122	17,108	1,328	7,246	7,830	2,454
		증감률(%)	18.7	19.5	⊽12.4	31.2	6.1	25.9	19.3	10.0
		'15년	330,898	152,942	12,195	60,509	21,759	20,571	38,891	24,031
발	일반		(100.0)	(46.2)	(3.7)	(18.3)	(6.6)	(6.2)	(11.8)	(7.3)
생자	질병 요관 찰자	'14년	275,429	127,904	11,923	46,108	20,741	14,345	32,138	22,270
자 (건, %)			(100.0)	(46.4)	(4.3)	(16.7)	(7.5)	(5.2)	(11.7)	(8.1)
%)	(C ₂)	전년대비	55,469	25,038	272	14,401	1,018	6,226	6,753	1,761
		증감률(%)	20.1	19.6	2.3	31.2	4.9	43.4	21.0	7.9
		'1 <u>5</u> 13	46,792	3,965	2,851	11,497	1,316	14,650	9,471	3,042
	일반	'15년	(100.0)	(8.5)	(6.1)	(24.6)	(2.8)	(31.3)	(20.2)	(6.5)
	일반 질병 유소 견자	'141 -	42,760	3,346	5,245	8,790	1,006	13,630	8,394	2,349
	- 뉴오 견자	'14년	(100.0)	(7.8)	(12.3)	(20.6)	(2.4)	(31.9)	(19.6)	(5.5)
	(D ₂)	전년대비	4,032	619	⊽2,394	2,707	310	1,020	1,077	693
		증감률(%)	9.4	18.5	⊽45.6	30.8	30.8	7.5	12.8	29.5

표 3-5. 2015년도 특수건강진단 일반질병 요관찰자(C2) 및 유소견자(D2)의 질병종류

(1) 혈액조혈기질환 : 양성신생물 및 혈액질환과 면역장해

(2) 신경감각기질환 : 눈, 눈 부속기, 귀 및 유양돌기의 질환, 정신 및 행동장해, 신경계의 질환

(3) 내분비질환 등 : 내분비, 영양 및 대사산물

 (4) 기타질환 : 피부 및 피하조직의 질환, 근골격계 및 결합조직의 질환, 비뇨생식기계의 질환, 기타 증상 징후와 임상검사의 이상소견 등 다수

제3장 특수건강진단 실시결과

고용노동부

- 다. 일반질병 요관찰자(C₂)의 질병종류
 - 일반질병 요관찰자(C₂)의 질병은 호흡기질환이 152,942건(46.2%)으로 가장 많았고, 다음으로 소화기질환 60,509건(18.3%), 내분비질환등 38,891건(11.8%), 기타질환 24,031건(7.3%), 혈액조혈기질환 21,759건(6.6%), 신경감각기질환 20,571건(6.2%), 순환기질환 12,195건(3.7%) 순이었으며,
 - 전년대비 호흡기질환은 25,038건(19.6%), 소화기질환 14,401건(31.2%), 내분비질환등
 6,753건(21.0%), 신경감각기질환은 6,226건(43.4%) 기타질환은 1,761건(7.9%), 혈액
 조혈기질환 1,018건(4.9%), 순환기질환 272건(2.3%) 순으로 증가하였음
- 라. 일반질병 유소견자(D₂)의 질병종류
 - 일반질병 유소견자(D₂)의 질병은 신경감각기질환 14,650건(31.3%)이 가장 많았고 다음으로 소화기질환이 11,497건(24.6%), 내분비질환등 9,471건(20.2%), 호흡기질환 3,965건(8.5%), 기타질환 3,042건(6.5%), 순환기질환 2,851건(6.1%), 혈액조혈기질환 1,316건(2.8%) 순이었으며,
 - 전년대비 소화기질환 2,707건(30.8%), 내분비질환 1,077건(12.8%), 신경감각기질환 1,020건(7.5%), 기타질환은 693건(29.5%), 호흡기질환 619건(18.5%), 혈액조혈기 질환 310건(30.8%)은 증가하였으며, 순환기질환은 2,394건(45.6%) 감소하였음

	구	분	전 체	정상 근무	건강 상담	보호구 착 용	추적 검사	근무중 치 료	근로시간 단 축	작업 전환	근로금지 제 한	기타
		'1 <u>51</u> 1	155,023	11,572	3,365	106,405	30,110	848	75	1,622	140	886
		'15년	(100)	(7.5)	(2.2)	(68.6)	(19.4)	(0.5)	(0.05)	(1.0)	(0.1)	(0.6)
	소계	'14년	152,443	10,224	2,745	107,524	28,624	1,020	84	1,577	128	517
		14년	(100)	(6.7)	(1.8)	(70.5)	(18.8)	(0.7)	(0.1)	(1.0)	(0.1)	(0.3)
		전년대비	2,580	1,348	620	⊽1,119	1,486	▽172	⊽9	45	12	369
직		증감률(%)	1.7	13.2	22.6	▽1	5.2	▽16.9	▽10.7	2.9	9.4	71.4
		'15년	144,646	10,471	3,320	101,995	27,592	760	28	74	10	396
업		1512	(100)	(7.2)	(2.3)	(70.5)	(19.1)	(0.5)	(0.02)	(0.1)	(0.01)	(0.3)
	요관 찰자	'14년	143,603	9,435	2,736	103,597	26,372	929	25	97	16	396
병			(100)	(6.6)	(1.9)	(72.1)	(18.4)	(0.6)	(0.02)	(0.1)	(0.01)	(0.3)
		전년대비	1,043	1,036	584	⊽1,602	1,220	▽169	3	⊽23	⊽6	0
(건, %)		증감률(%)	0.7	11	21.3	⊽1.5	4.6	⊽18.2	12	⊽23.7	⊽37.5	0
/0)		'15년	10,377	1,101	45	4,410	2,518	88	47	1,548	130	490
	유소 견자	10년	(100)	(10.6)	(0.4)	(42.5)	(24.3)	(0.8)	(0.5)	(14.9)	(1.3)	(4.7)
		'14년	8,840	789	9	3,927	2,252	91	59	1,480	112	121
	$\left \begin{array}{c} D_{1} \\ D_{1} \end{array} \right $	14년	(100)	(8.9)	(0.1)	(44.4)	(25.5)	(1.0)	(0.7)	(16.7)	(1.3)	(1.4)
		전년대비	1,537	312	36	483	266	⊽3	⊽12	68	18	369
		증감률(%)	17.4	39.5	400	12.3	11.8	⊽3.3	▽20.3	4.6	16.1	305
	- 소계	'15년	377,690	8,414	54,136	111,661	119,436	43,880	40	152	158	39,813
			(100)	(2.2)	(14.3)	(29.6)	(31.6)	(11.6)	(0.01)	(0.05)	(0.05)	(10.5)
		'14년	318,189	6,928	38,407	93,264	106,351	39,390	26	154	131	33,538
		14년	(100)	(2.2)	(12.1)	(29.3)	(33.4)	(12.4)	(0.01)	(0.05)	(0.04)	(10.5)
		전년대비	59,501	1,486	15,729	18,397	13,085	4,490	14	⊽2	27	6,275
일		증감률(%)	18.7	21.4	41	19.7	12.3	11.4	53.8	⊽1.3	20.6	18.7
		'15년	330,898	6,409	53,295	105,251	116,651	10,370	11	26	16	38,869
반		1512	(100)	(1.9)	(16.1)	(31.8)	(35.3)	(3.1)	(0.003)	(0.008)	(0.005)	(11.7)
질	요관 찰자	'14년	275,429	5,279	37,472	87,220	103,739	8,988	6	23	14	32,688
병	$\left \begin{array}{c} C_{2} \\ C_{2} \end{array} \right $		(100)	(1.9)	(13.6)	(31.7)	(37.7)	(3.3)	(0.002)	(0.01)	(0.01)	(11.9)
		전년대비	55,469	1,130	15,823	18,031	12,912	1,382	5	3	2	6,181
(건, %)		증감률(%)	20.1	21.4	42.2	20.7	12.4	15.4	83.3	13	14.3	18.9
,,,,		'15년	46,792	2,005	841	6,410	2,785	33,510	29	126	142	944
		1712	(100)	(4.3)	(1.8)	(13.7)	(6.0)	(71.6)	(0.1)	(0.3)	(0.3)	(2.0)
	유소 견자	'14년	42,760	1,649	935	6,044	2,612	30,402	20	131	117	850
	(D ₂)	14인	(100)	(3.9)	(2.2)	(14.1)	(6.1)	(71.1)	(0.05)	(0.3)	(0.3)	(2.0)
		전년대비	4,032	356	⊽94	366	173	3,108	9	⊽5	25	94
		증감률(%)	9.4	21.6	⊽10.1	6.1	6.6	10.2	45	⊽3.8	21.4	11.1

표 3-6. 2015년도 특수건강진단의 사후관리조치 현황

제3장 특수건강진단 실시결과

💪 고용노동부

	구	분	전 체	정상 근무	건강 상담	보호구 착 용	추적 검사	근무중 치 료	근로시간 단 축	작업 전환	근로금지 제 한	기타
		'15년	327,153	13,865	92,662	1,108	90,024	74,575	142	304	100	54,373
			(100)	(4.2)	(28.3)	(0.3)	(27.5)	(22.8)	(0)	(0.1)	(0.03)	(16.6)
	ᆺᅰ	'1/I H	155,477	11,545	43,899	2,031	43,441	28,254	29	51	32	26,195
	소계	'14년	(100)	(7.4)	(28.2)	(1.3)	(27.9)	(18.2)	(0.02)	(0.03)	(0.02)	(16.8)
		전년대비	171,676	2,320	48,763	▽923	46,583	46,321	113	253	68	28,178
		증감률(%)	110.4	20.1	111.1	⊽45.4	107.2	163.9	389.7	496.1	212.5	107.6
작업	요관 찰자	24 0 14	244,875	9,458	88,599	872	86,200	10,189	95	11	5	49,446
작업 관련 질병		'15년	(100)	(3.9)	(36.2)	(0.4)	(35.2)	(4.2)	(0.04)	(0.004)	(0.002)	(20.2)
		'1 AL H	127,186	9,507	43,110	1,846	41,223	6,582	19	6	1	24,892
야간 작업 (건, %)		'14년	(100)	(7.5)	(33.9)	(1.5)	(32.4)	(5.2)	(0.01)	(0.005)	(0.001)	(19.6)
(건,	[전년대비	117,689	⊽49	45,489	⊽974	44,977	3,607	76	5	4	24,554
%)		증감률(%)	92.5	⊽0.5	105.5	⊽52.8	109.1	54.8	400	83.3	400	98.6
		'15년	82,278	4,407	4,063	236	3,824	64,386	47	293	95	4,927
		19년	(100)	(5.4)	(4.9)	(0.3)	(4.6)	(78.3)	(0.1)	(0.4)	(0.1)	(6.0)
	유소	'1 AL H	28,291	2,038	789	185	2,218	21,672	10	45	31	1,303
	견자	'14년	(100)	(7.2)	(2.8)	(0.7)	(7.8)	(76.6)	(0.04)	(0.2)	(0.1)	(4.6)
		전년대비	53,987	2,369	3,274	51	1,606	42,714	37	248	64	3,624
		증감률(%)	190.8	116.2	415	27.6	72.4	197.1	370	551.1	206.5	278.1

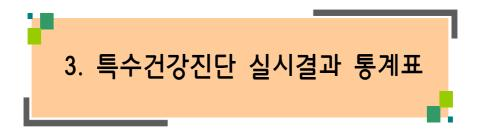
표 3-7. 2015년도 '야간작업' 특수건강진단의 사후관리조치 현황

마. 사후관리조치

- (1) 직업병 요관찰자(C1)의 사후관리조치
 - 직업병 요관찰자(C₁)에 대한 사후관리조치는 보호구착용이 101,995건(70.5%)으로 가장 많았고, 다음으로 추적검사 27,592건(19.1%), 정상근무 10,471건(7.2%), 건강상담 3,320건(2.3%), 근무중치료 760건(0.5%), 기타 조치 396건(0.3%), 작업전환 74건 (0.02%), 근로시간단축 28건(0.02%), 근로금지·제한 10건(0.01%) 순이었으며,
 - 전년대비 정상근무 1,036건(11.0%), 건강상담 584건(21.3%), 추적검사 1,220건(4.6%), 근로시간단축 3건(12.0%) 증가하였으나, 보호구착용은 1,602건(1.5%), 근무중치료는 169건(18.2%), 작업전환 23건(23.7%), 근로금지·제한 6건(37.5%)은 감소하였음, 기타 조치는 전년과 같은 396건 이었음

- (2) 직업병 유소견자(D1)의 사후관리조치
 - 직업병 유소견자(D₁)에 대한 사후관리조치는 보호구착용이 4,410건(42.5%)으로 가장 많았고, 다음으로 추적검사 2,518건(24.3%), 작업전환 1,548건(14.9%), 정상근무 1,101건(10.6%), 기타 조치 490건(4.7%), 근로금지·제한 130건(1.3%), 근무중치료 88건(0.8%), 근로시간단축 47건(0.8%), 건강상담 45건(0.4%) 순이었으며,
 - 전년대비 정상근무는 312건(39.5%), 건강상담 36건(400%), 보호구착용은 483건 (12.3%), 추적검사 266건(11.8%), 작업전환 68건(4.6%), 근로금지·제한 18건 (16.1%), 기타조치 369건(305%) 증가하였으나, 근무중치료는 3건(3.3%), 근로시간단축 12건(20.3%), 감소하였음
- (3) 일반질병 요관찰자(C₂)의 사후관리조치
 - 일반질병 요관찰자(C2)에 대한 사후관리조치는 추적검사 116,651건(35.3%)으로 가장 많았고, 다음으로 보호구착용 105,251건(31.8%), 건강상담 53,295건(16.1%), 기타조치 38,869건(11.7%), 근무중치료 10,370건(3.1%), 정상근무 6,409건(1.9%), 작업전환 26건 (0.01%), 근로금지·제한 16건(0.01%), 근로시간단축 11건(0.003%) 순이었으며,
 - 전년대비 보호구착용 18,031건(20.7%), 추적검사 12,912건(12.4%), 건강상담 15,823건 (42.2%), 기타 조치 6,181건(18.9%), 근무중치료 1,382건(15.4%), 정상근무 1,130건 (21.4%), 근로시간단축 5건(83.3%), 작업전환은 3건(13.0%), 근로금지・제한은 2건 (14.3%) 모두 증가하였음
- (4) 일반질병 유소견자(D₂)의 사후관리조치
 - 일반질병 유소견자(D₂)에 대한 사후관리조치는 근무중치료 33,510건(71.6%)으로 가장 많았고, 다음으로 보호구착용 6,410건(13.7%), 추적검사 2,785건(6.0%), 정상 근무 2,005건(4.3%), 기타 조치 944건(2.0%), 건강상담 841건(1.8%), 근로금지・ 제한 142건(0.3%), 작업전환 126건(0.3%), 근로시간단축 29건(0.1%), 순이었으며,
 - · 전년대비 보호구착용 18,031건(20.7%), 추적검사 12,912건(12.4%), 건강상담 15,823건(42.2%), 기타 조치 6,181건(18.9%), 근무중치료 1,382건(15.4%), 정상근무 1,130건(21.4%), 근로시간단축 5건(83.3%), 작업전환은 3건(13.0%), 근로금지・ 제한은 2건(14.3%) 모두 증가하였음

- (5) 작업관련질병(야간작업) 요관찰자(C_N)의 사후관리조치
 - 작업관련질병(야간작업) 요관찰자(CN)에 대한 사후관리조치는 건강상담 88,599건 (36.2%)으로 가장 많았고, 다음으로 추적 검사 86,200건(35.2%), 기타 조치 49,446건(20.2%), 근무중 치료 10,189건(4.2%), 정상근무 9,458건(3.9%), 보호구착용 872건(0.4%), 근로시간단축 95건(0.04%), 작업전환 11건(0.004%), 근로금지· 제한 5건(0.002%) 순이었으며,
 - 전년대비 건강상담 45,489건(105.5%), 추적검사 44,977건(109.1%), 근무중 치료 3,607건(54.8%), 근로시간단축 76건(400%), 작업전환 5건(83.3%), 근로금지제한 4건(400%), 기타 조치 24,554건(98.6%)은 증가하였으나, 정상근무 49건(0.5%), 보호구착용 974건(52.8%)은 감소하였음
- (6) 작업관련질병(야간작업) 유소견자(D_N)의 사후관리조치
 - 작업관련질병(야간작업) 유소견자(DN)에 대한 사후관리조치는 근무중치료 64,386건 (78.3%)으로 가장 많았고, 다음으로 기타 조치 4,927건(6.0%), 정상근무 4,407건 (5.4%), 건강상담 4,063건(4.9%), 추적검사 3,824건(4.6%), 작업전환 293건 (0.4%), 보호구착용 236건(0.3%), 근로금지·제한 95건(0.1%), 근로시간단축 47건(0.1%) 순이었으며,
 - 전년대비 정상근무 2,369건(116.2%), 건강상담 3274건(415%), 보호구착용 51건 (27.6%), 추적검사 1,606건(72.4%), 근무중치료 42,714건(197.1%), 근로시간단축 37건(370%), 작업전환 248건(551.1%), 근로금지·제한 64건(206.5%), 기타 조치 3,624건(278.1%) 모두 증가하였음



차 례

I. 특수건강진단 실시결과 ~~~~~~~~~~~~~~~~~~~~~~~~~~~~~~~~~~~~	1 1
1. 특수건강진단 실시현황 ~~~~~~~~~~~~~~~~~~~~~~~~~~~~~~~~~~~~	41
가. 사업장 특수건강진단 실시현황 4	41
1) 산업별 및 사업장규모별 실시사업장 현황	¥1
2) 지방고용노동관서별 및 사업장규모별 실시사업장 현황	í2
3) 지방고용노동관서별 및 산업별 실시사업장 현황	1 3
4) 지방고용노동관서별 및 유해인자별 실시사업장 현황	45
5) 유해인자별 및 산업별 실시사업장 현황	1 7
6) 유해인자별 및 사업장규모별 실시사업장 현황	í 8
나. 근로자 특수건강진단 실시현황	1 9
1) 근로자 성별 및 연령별 실시근로자 현황	1 9
2) 근로자 성별 및 직력별 실시근로자 현황	1 9
3) 근로자 연령별 및 직력별 실시근로자 현황 4	1 9
4) 근로자 산업별 및 성별 실시근로자 현황	50
5) 근로자 산업별 및 연령별 실시근로자 현황	50
6) 근로자 산업별 및 직력별 실시근로자 현황	51
7) 근로자 지방고용노동관서별 및 성별 실시근로자 현황	52
8) 근로자 지방고용노동관서별 및 연령별 실시근로자 현황	53
9) 근로자 지방고용노동관서별 및 직력별 실시근로자 현황	54
10) 근로자 지방고용노동관서별 및 산업별 실시근로자 현황	55
11) 근로자 사업장규모별 및 성별 실시근로자 현황	57
12) 근로자 사업장규모별 및 연령별 실시근로자 현황	57

13)	근로자 시	\ 업장규모별 및	직력별 실시근로자 현황	57
14)	근로자 시	\ 업장규모별 및	산업별 실시근로자 현황	58
15)	근로자 지]방고용노동관서	별 및 사업장규모별 실시근로자 현황	59
16)	근로자 유	+해인자별 및 성	별 실시근로자 현황	60
17)	근로자 유	+해인자별 및 연	령별 실시근로자 현황	61
18)	근로자 유	+해인자별 및 직	력별 실시근로자 현황	62
19)	근로자 위	h해인자별 및 산	업별 실시근로자 현황	63
20)	근로자 지	방고용노동관서	별 및 유해인자별 실시근로자 현황	64
21)	근로자 유	·해인자별 및 사	업장규모별 실시근로자 현황	66
2. 특	수건강진대	단 실시결과 …		67
ፖት ዓ] 비바질병	요과챀자(C₀) 발∕	생현황	67
			성별 및 연령별 발생현황	
			성별 및 직력별 발생현황	
			연령별 및 직력별 발생현황	
			산업별 및 성별 발생현황	
			산업별 및 연령별 발생현황	
			산업별 및 직력별 발생현황	
			지방고용노동관서별 및 성별 발생현황	
8)	일반질병	요관찰자(C2)의	지방고용노동관서별 및 연령별 발생현황	71
9)	일반질병	요관찰자(C2)의	지방고용노동관서별 및 직력별 발생현황	72
10)	일반질병	요관찰자(C2)의	지방고용노동관서별 및 산업별 발생현황	73
11)	일반질병	요관찰자(C2)의	사업장규모별 및 성별 발생현황	75
12)	일반질병	요관찰자(C2)의	사업장규모별 및 연령별 발생현황	75
13)	일반질병	요관찰자(C2)의	사업장규모별 및 직력별 발생현황	75
14)	일반질병	요관찰자(C2)의	사업장규모별 및 산업별 발생현황	76
15)	일반질병	요관찰자(C2)의	지방고용노동관서별 및 사업장규모별 발생현황	77
16)	일반질병	요관찰자(C ₂)의	질환별 및 성별 발생현황	78
17)	일반질병	요관찰자(C2)의	유해인자별 및 성별 발생현황	79
18)	일반질병	요관찰자(C ₂)의	질환별 및 연령별 발생현황	80

19)	일반질병	요관찰자(C2)의 유해인자별 및 연령별 발생현황	
20)	일반질병	요관찰자(C2)의 질환별 및 직력별 발생현황	
21)	일반질병	요관찰자(C2)의 유해인자별 및 직력별 발생현황	83
22)	일반질병	요관찰자(C2)의 질환별 및 산업별 발생현황	•••••• 84
23)	일반질병	요관찰자(C2)의 유해인자별 및 산업별 발생현황	
24)	일반질병	요관찰자(C2)의 지방고용노동관서별 및 질환별 발생현황	
25)	일반질병	요관찰자(C2)의 지방고용노동관서별 및 유해인자별 발생현황	
26)	일반질병	요관찰자(C2)의 질환별 및 사업장규모별 발생현황	
27)	일반질병	요관찰자(C2)의 유해인자별 및 사업장규모별 발생현황	
28)	일반질병	요관찰자(C2)의 사후관리 조치내역별 및 성별 발생현황	
29)	일반질병	요관찰자(C2)의 사후관리 조치내역별 및 연령별 발생현황	
30)	일반질병	요관찰자(C2)의 사후관리 조치내역별 및 직력별 발생현황	95
31)	일반질병	요관찰자(C2)의 사후관리 조치내역별 및 산업별 발생현황	95
32)	일반질병	요관찰자(C2)의 지방고용노동관서별 및 사후관리 조치내역	
33)	일반질병	요관찰자(C2)의 사후관리 조치내역별 및 사업장규모별 발생현황	
34)	일반질병	요관찰자(C2)의 질환별 및 사후관리 조치내역	
35)	일반질병	요관찰자(C2)의 유해인자별 및 사후관리 조치내역	
나	직업병 요.	관찰자(C1) 발생현황	100
		요관찰자(Cı)의 성별 및 연령별 발생현황	
		요관찰자(Cı)의 성별 및 직력별 발생현황	
		요관찰자(C1)의 연령별 및 직력별 발생현황	
		요관찰자(Cı)의 산업별 및 성별 발생현황	
		요관찰자(C1)의 산업별 및 연령별 발생현황	
6)	직업병 £	요관찰자(Cı)의 산업별 및 직력별 발생현황	102
7)	직업병 £	요관찰자(Cı)의 지방고용노동관서별 및 성별 발생현황	103
8)	직업병 £	요관찰자(Cı)의 지방고용노동관서별 및 연령별 발생현황	104
9)	직업병 £	요관찰자(Cı)의 지방고용노동관서별 및 직력별 발생현황	105
10)	직업병 £	요관찰자(Cı)의 지방고용노동관서별 및 산업별 발생현황	106
11)	직업병 £	요관찰자(Cı)의 사업장규모별 및 성별 발생현황	108
12)	직업병 £	요관찰자(Cı)의 사업장규모별 및 연령별 발생혀황	

13)	직업병 요관찰자(C1)의 사업장규모별 및 직력별 발생현황	108
14)	직업병 요관찰자(C1)의 사업장규모별 및 산업별 발생현황	109
15)	직업병 요관찰자(C1)의 지방고용노동관서별 및 사업장규모별 발생현황	110
16)	직업병 요관찰자(C1)의 유해인자별 및 성별 발생현황	111
17)	직업병 요관찰자(C1)의 유해인자별 및 연령별 발생현황	111
18)	직업병 요관찰자(C1)의 유해인자별 및 직력별 발생현황	112
19)	직업병 요관찰자(C1)의 유해인자별 및 산업별 발생현황	113
20)	직업병 요관찰자(C1)의 지방고용노동관서별 및 유해인자별 발생현황	114
21)	직업병 요관찰자(C1)의 유해인자별 및 사업장규모별 발생현황	116
22)	직업병 요관찰자(C1)의 사후관리 조치내역별 및 성별 발생현황	117
23)	직업병 요관찰자(C1)의 사후관리 조치내역별 및 연령별 발생현황	117
24)	직업병 요관찰자(C1)의 사후관리 조치내역별 및 직력별 발생현황	117
25)	직업병 요관찰자(C1)의 사후관리 조치내역별 및 산업별 발생현황	118
26)	직업병 요관찰자(C1)의 지방고용노동관서별 및 사후관리 조치내역	119
27)	직업병 요관찰자(C1)의 사후관리 조치내역별 및 사업장규모별 발생현황	120
28)	직업병 요관찰자(C1)의 유해인자별 및 사후관리 조치내역	120
다	일반질병 유소견자(D2) 발생현황	121
-	일반질병 유소견자(D ₂)의 성별 및 연령별 발생현황	
	일반질병 유소견자(D ₂)의 성별 및 직력별 발생현황	
	일반질병 유소견자(D ₂)의 연령별 및 직력별 발생현황	
	일반질병 유소견자(D ₂)의 산업별 및 성별 발생현황	
	일반질병 유소견자(D ₂)의 산업별 및 연령별 발생현황	
	일반질병 유소견자(D ₂)의 산업별 및 직력별 발생현황	
	일반질병 유소견자(D ₂)의 지방고용노동관서별 및 성별 발생현황	
8)	일반질병 유소견자(D2)의 지방고용노동관서별 및 연령별 발생현황	125
9)	일반질병 유소견자(D2)의 지방고용노동관서별 및 직력별 발생현황	126
10)	일반질병 유소견자(D2)의 지방고용노동관서별 및 산업별 발생현황	127
	일반질병 유소견자(D2)의 사업장규모별 및 성별 발생현황	
12)	일반질병 유소견자(D2)의 사업장규모별 및 연령별 발생현황	120
	일반설성 뉴소건사(D2)의 사업성비도할 못 건성할 일생연용 ·····	149

14)	일반질병	유소견자(D2)의	사업장규모별 및 산업별 발생현황	130
15)	일반질병	유소견자(D2)의	지방고용노동관서별 및 사업장규모별 발생현황	131
16)	일반질병	유소견자(D2)의	질환별 및 성별 발생현황	132
17)	일반질병	유소견자(D2)의	유해인자별 및 성별 발생현황	133
18)	일반질병	유소견자(D2)의	질환별 및 연령별 발생현황	134
19)	일반질병	유소견자(D2)의	유해인자별 및 연령별 발생현황	135
20)	일반질병	유소견자(D2)의	질환별 및 직력별 발생현황	136
21)	일반질병	유소견자(D2)의	유해인자별 및 직력별 발생현황	137
22)	일반질병	유소견자(D2)의	질환별 및 산업별 발생현황	138
23)	일반질병	유소견자(D2)의	유해인자별 및 산업별 발생현황	140
24)	일반질병	유소견자(D2)의	지방고용노동관서별 및 질환별 발생현황	141
25)	일반질병	유소견자(D2)의	지방고용노동관서별 및 유해인자별 발생현황	144
26)	일반질병	유소견자(D2)의	질환별 및 사업장규모별 발생현황	146
27)	일반질병	유소견자(D2)의	유해인자별 및 사업장규모별 발생현황	147
28)	일반질병	유소견자(D2)의	사후관리 조치내역별 및 성별 발생현황	148
29)	일반질병	유소견자(D2)의	사후관리 조치내역별 및 연령별 발생현황	148
30)	일반질병	유소견자(D2)의	사후관리 조치내역별 및 직력별 발생현황	148
31)	일반질병	유소견자(D2)의	사후관리 조치내역별 및 산업별 발생현황	149
32)	일반질병	유소견자(D2)의	지방고용노동관서별 및 사후관리 조치내역	150
33)	일반질병	유소견자(D2)의	사후관리 조치내역별 및 사업장규모별 발생현황	151
34)	일반질병	유소견자(D2)의	질환별 및 사후관리 조치내역	151
35)	일반질병	유소견자(D2)의	유해인자별 및 사후관리 조치내역	152
라 최	직업병 유	소격자(D₁) 발생한	현황······	153
			년별 및 직력별 발생현황 ······	
			년령별 및 직력별 발생현황	
			·업별 및 성별 발생현황	
			·업별 및 연령별 발생현황	
			·업별 및 직력별 발생현황 ······	
			방고용노동관서별 및 성별 발생현황	

8) 직업병 유소견자(D₁)의 지방고용노동관서별 및 연령별 발생현황 ………………………… 157 9) 직업병 유소견자(D1)의 지방고용노동관서별 및 직력별 발생현황 ………………… 158 10) 직업병 유소견자(D₁)의 지방고용노동관서별 및 산업별 발생현황 …………………………… 159 11) 직업병 유소견자(D1)의 사업장규모별 및 성별 발생현황 ………………………………………… 161 15) 직업병 유소견자(D₁)의 지방고용노동관서별 및 사업장규모별 발생현황 …………… 163 17) 직업병 유소견자(D1)의 유해인자별 연령별 발생현황 ……………………………… 165 18) 직업병 유소견자(D1)의 유해인자별 및 직력별 발생현황 166 19) 직업병 유소견자(D1)의 유해인자별 및 산업별 발생현황 ……………………… 167 20) 직업병 유소견자(D₁)의 지방고용노동관서별 및 유해인자별 발생현황 ……………… 168 21) 직업병 유소견자(D₁)의 유해인자별 및 사업장규모별 발생현황 ……………………… 170 22) 직업병 유소견자(D1)의 사후관리 조치내역별 및 성별 발생현황 ………………………… 171 23) 직업병 유소견자(D1)의 사후관리 조치내역별 및 연령별 발생현황 ………………… 171 24) 직업병 유소견자(D1)의 사후관리 조치내역별 및 직력별 발생현황 171 25) 직업병 유소견자(D₁)의 사후관리 조치내역별 및 산업별 발생혂황 ……………………… 172 26) 직업병 유소견자(D1)의 지방고용노동관서별 및 사후관리 조치내역 173 27) 직업병 유소견자(D₁)의 사후관리 조치내역별 및 사업장규모별 발생현황 …………… 174 마. 야간작업 특수건강진단 질병요관찰자(C_N)의 발생현황 …………………………………………… 175 8) 질병요관찰자(C_N)의 지방고용노동관서별 및 연령별 발생현황 ………………………… 179

9)	질병요관찰자(C _N)의	지방고용노동관서별 및 직력별 발생현황	180
10)	질병요관찰자(C _N)의	지방고용노동관서별 및 산업별 발생현황	181
11)	질병요관찰자(C _N)의	사업장규모별 및 성별 발생현황	183
12)	질병요관찰자(C _N)의	사업장규모별 및 연령별 발생현황	183
13)	질병요관찰자(C _N)의	사업장규모별 및 직력별 발생현황	183
14)	질병요관찰자(C _N)의	사업장규모별 및 산업별 발생현황	184
15)	질병요관찰자(C _N)의	지방고용노동관서별 및 사업장규모별 발생현황	185
16)	질병요관찰자(C _N)의	사후관리 조치내역별 및 성별 발생현황	186
17)	질병요관찰자(C _N)의	사후관리 조치내역별 및 연령별 발생현황	186
18)	질병요관찰자(C _N)의	사후관리 조치내역별 및 직력별 발생현황	186
19)	질병요관찰자(C _N)의	사후관리 조치내역별 및 산업별 발생현황	187
20)	질병요관찰자(C _N)의	지방고용노동관서별 및 사후관리 조치내역	188
21)	질병요관찰자(C _N)의	사후관리 조치내역별 및 사업장규모별 발생현황	189
મી ૮	아가자어 트스거가지	단 질병유소견자(D _N)의 발생현황	100
-		신 결정#도신자(DN)의 결정원광 ····································	
		성별 및 직력별 발생현황	
		연령별 및 직력별 발생현황	
~			
4) 5)		산업별 및 성별 발생현황	
		산업별 및 연령별 발생현황	
		산업별 및 직력별 발생현황	
		지방고용노동관서별 및 성별 발생현황	
		지방고용노동관서별 및 연령별 발생현황	
		지방고용노동관서별 및 직력별 발생현황	
		지방고용노동관서별 및 산업별 발생현황	
		사업장규모별 및 성별 발생현황	
		사업장규모별 및 연령별 발생현황	
		사업장규모별 및 직력별 발생현황	
		사업장규모별 및 산업별 발생현황	
		지방고용노동관서별 및 사업장규모별 발생현황	
16)	질병유소견자(D _N)의	사후관리 조치내역별 및 성별 발생현황	201

- 21) 질병유소견자(D_N)의 사후관리 조치내역별 및 사업장규모별 발생현황 204

제3장 특수건강진단 실시결과

I. 특수건강진단 실시결과

1. 특수건강진단 실시현황

가. 사업장 특수건강진단 실시현황

1) 산업별 및 사업장규모별 실시사업장 현황

구 분		사	업 장	규	모 별	
	계	5인 미만	5 ~ 49인	50 ~ 299인	300 ~ 999인	1,000인 이상
계	60,059	8,529	35,014	14,200	1,579	737
1. 농업 및 임업	52	2	31	18	1	-
2. 어업	4	1	3	l	-	_
3. 광업	152	11	124	13	4	_
4. 제조업	41,559	5,045	27,001	8,710	639	164
5. 전기, 가스, 증기 및 수도사업	269	15	80	132	19	23
6. 하수・폐기물처리,원료재생 및 환경복원업	666	83	482	96	3	2
7. 건설업	4,622	1,873	2,082	449	124	94
8. 도매 및 소매업	1,023	195	510	226	46	46
9. 운수업	1,393	71	311	815	118	78
10. 숙박 및 음식점업	272	19	47	149	37	20
11. 통신업	350	24	91	161	41	33
12. 금융 및 보험업	83	4	41	15	6	17
13. 부동산업 및 임대업	305	55	114	112	17	7
14. 전문, 과학 및 기술 서비스업	943	165	411	254	94	19
15. 사업시설관리 및 사업지원 서비스업	2,375	354	1,005	613	226	177
16. 공공행정, 국방 및 사회보장 행정	155	59	58	26	4	8
17. 교육 서비스업	117	5	43	29	34	6
18. 보건업 및 사회복지 서비스업	2,651	65	392	2,022	141	31
19. 예술, 스포츠 및 여가관련 서비스업	164	7	22	116	15	4
20. 협회 및 단체,수리 및 기타 개인 서비스업	2,903	476	2,165	244	10	8
21. 가사서비스업	1	_	1			-
22. 국제 및 외국기관	-	_	-	-	-	-

註 : 사업장 수는 실 사업장 수임





			시 이 지	7 5	LLL.	
구 분			사 업 장	규모	별	
	계	5인 미만	5 ~ 49인	50 ~ 299인	300 ~ 999인	1,000인 이상
합 계	60,059	8,529	35,014	14,200	1,579	737
서 울 청(소계)	4,223	440	1,721	1,374	386	302
서 울 청	990	127	384	265	118	96
서 울 강 남	565	35	194	209	74	53
서 울 동 부	727	88	360	184	46	49
서 울 서 부	355	38	134	126	34	23
서 울 남 부	632	61	261	225	58	27
서 울 북 부	276	21	80	141	22	12
서 울 관 악	678	70	308	224	34	42
중 부 청(소계)	18,230	2,198	11,160	4,252	448	172
중 부 청	2,046	219	1,302	455	50	20
인 천 북 부	1,579	184	1,052	307	25	11
경 기	2,759	281	1,608	748	82	40
부 천	1,750	248	1,216	268	15	3
안 양	862	99	462	250	41	10
안 산	2,918	319	1,905	631	57	6
의정부	1,370	221	859	263	19	8
성남	1,408	133	756	420	58	41
평 택	1,520	155	928	391	38	8
고양	851	104	495	218	21	13
강원	276	62	116	84	8	6
강릉	296	61	155	66	11	3
원 주	306	53	147	92	13	1
영 월	139	25	82	27	4	1
태백	150	34	77	32	6	1
부산청(소계)	15,717	2,634	9,295	3,416	279	93
부산청	1,381	215	702	398	50	16
부산동부	908	143	453	274	29	9
부산북부	2,397	423	1,608	334	22	10
<u>창</u> 원 울산	2,923	587	1,704	564	49	19
울 산 양 산	2,684 3,527	404 577	1,459 2,381	745 527	58 32	18
<u>장 산</u> 진 주	956	203	<u>2,301</u> 570	159	19	
<u> 전</u> <u></u>	930	82	418	415	20	6
	8,292	1,376	5,189	1,535	143	49
대구청	2,043	383	1,323	297	28	12
대구서부	2,043	446	1,833	527	20	9
포 항	1,689	284	1,056	305	35	9
구미	1,005	138	647	321	39	13
<u>영</u> 주	301	64	180	46	8	3
<u>안</u> 동	257	61	150	39	4	3
광 주 청(소계)	6,033	959	3,342	1,561	115	56
광 주 청	1,807	285	997	472	32	21
<u>전</u> 주	914	145	489	255	17	8
의 산	570	79	343	134	9	5
군산	601	76	357	146	17	5
목 포	650	99	347	195	6	3
여 수	1,138	211	632	269	19	7
제 주	353	64	177	90	15	7
대 전 청(소계)	7,564	922	4,307	2,062	208	65
대 전 청	1,597	231	810	456	74	26
청 주	1,806	211	1,062	471	46	16
<u>천</u> 안	2,448	287	1,388	699	62	12
<u> </u>	1,090	103	710	260	11	6
보령	623	90	337	176	15	5
註:사업장 수는 신 사		00	66,		10	0

2) 지방고용노동관서별 및 사업장규모별 실시사업장 현황

註 : 사업장 수는 실 사업장 수임

제3장 특수건강진단 실시결과 🕥 고용노동부

							산	d	н				
							안	업	별				
구	분	계	농업 임업	어업	광업	제조업	전기가스 증기 수도사업	하수폐기물처리 원료재생 환경복원업	건설업	도매 소매업	운수업	숙박 음식점업	통신업
합	계	60,059	52	4	152	41,559	269	666	4,622	1,023	1,393	272	350
서	울 청(소계)	4,223	2	-	2	952	20	14	695	241	349	94	120
서	울 청	990	-	-	1	221	1	3	223	66	42	37	44
서	울 강 남	565	-	-	-	53	9	4	110	51	12	24	16
서	울 동 부	727	1	-	1	191	1	_	135	26	52	11	7
서	울 서 부	355	-	-	-	58	4	_	60	26	32	10	18
서	울 남 부	632	-	-	-	106	4	3	71	32	86	7	19
서	울 북 부	276	-	-	-	33	-	-	24	10	79	1	1
서	울 관 악	678	1	-	-	290	1	4	72	30	46	4	15
중	부 청(소계)	18,230	11	-	60	13,312	81	238	1,182	311	378	61	106
중	부 청	2,046	-	-	1	1,571	7	25	81	19	80	11	6
인	천 북 부	1,579	-	-	-	1,231	10	32	47	13	50	-	8
경		2,759	2	-	2	2,107	6	21	137	49	43	7	10
부	천	1,750	-	-	-	1,479	2	16	53	12	17	-	6
안	양	862	-	-	-	526	3	18	53	28	38	3	13
안	산	2,918	-	-	-	2,594	7	28	31	37	15	1	4
의	정 부	1,370	1	-	8	906	7	19	178	27	10	3	6
성	남	1,408	1	-	-	779	8	12	188	51	40	9	36
평	택	1,520	4	-	3	1,107	6	18	139	24	35	6	2
고	양	851	-	-	1	558	9	14	65	22	23	2	6
강	원	276	1	-	4	93	4	10	53	8	3	3	4
강	릉	296	-	-	1	105	7	12	38	7	13	9	3
원	주	306	1	-	2	179	1	6	39	6	3	2	2
영	월	139	1	-	19	49	1	3	29	2	3	5	-
태	백	150	-	-	19	28	3	4	51	6	5	-	-
부	산 청(소계)	15,717	7	4	23	12,040	36	145	986	185	339	43	42
부	산 청	1,381	1	1	-	772	3	19	106	22	114	7	7
부	산 동 부	908	-	-	-	431	6	15	131	19	41	12	7
부	산 북 부	2,397	1	1	2	2,014	2	15	120	40	38	2	3
창	원	2,923	1	-	2	2,422	-	23	79	17	41	7	7
울	산	2,684	-	-	6	1,838	10	23	371	35	74	4	11
양	산	3,527	1	-	5	3,112	6	22	85	31	17	2	1
진	주	956	2	-	8	660	6	21	66	13	7	3	4
통	영	941	1	2	-	791	3	7	28	8	7	6	2
대	구 청(소계)	8,292	17	-	20	6,329	24	96	417	80	85	18	25
대	구 청	2,043	13	-	4	1,583	5	15	72	20	10	3	11
대	구 서 부	2,844	-	-	1	2,368	5	25	57	21	11	4	3
포	항	1,689	-	-	4	1,231	6	30	161	17	45	7	4
구		1,158	1	-	2	850	2	7	73	11	15	3	1
영	<u>주</u>	301	2	-	6	185	-	6	20	4	4	-	2
안	동	257	1	-	3	112	6	13	34	7	-	1	4
광	주 청(소계)	6,033	6	-	22	3,557	76	80	737	99	122	36	29
광	주 청	1,807	3	-	6	1,116	19	14	195	24	24	5	13
전	주	914	1	-	-	524	8	9	110	11	10	1	6
익	산	570	2	-	3	432	2	8	31	9	7	-	-
군	산	601	-	-	2	434	9	16	39	7	11	2	-
목	<u>포</u>	650	-	-	5	444	12	7	43	6	10	3	-
여	수 -	1,138	-	-	4	531	19	20	253	32	53	4	3
제	주	353	-	-	2	76	7	6	66	10	7	21	7
대	전 청(소계)	7,564	9	-	25	5,369	32	93	605	107	120	20	28
대	전청	1,597	1	-	4	937	9	20	113	31	40	6	16
청	주	1,806	2	-	3	1,353	4	25	122	26	22	3	4
천	<u>안</u>	2,448	1	-	2	1,844	8	18	232	24	33	8	2
충	<u>주</u>	1,090	3	-	13	874	2	21	44	17	11	1	3
	보 령	623	2	-	3	361	9	9	94	9	14	2	3

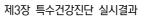
3) 지방고용노동관서별 및 산업별 실시사업장 현황



(앞에서 계속)

(앞에서	1 • 11 = 1											
						<u>산</u>	업	<u>별</u>				
			비트니어	지머리한	사업시설	공공행정			예술	협회단체	-1.0	7.70
구	분	금융	부동산업	전문과학	관리	국방	교육	보건업	스포츠	수리	가사	국제
	_			기술	사업지원	사회보장		사회복지	여가관련	기타개인		
		보험업	임대업	서비스업	서비스업	행정	서비스업	서비스업	서비스업	서비스업	서비스업	외국기관
	- 11		0.05	0.10				0.051				
합	계	83	305	943	2,375	155	117	2,651	164	2,903	1	-
서	울 청(소계)	27	101	136	694	19	13	351	14	379	-	-
서	울 청	15	32	33	165	7	3	49	4	44	-	-
서	울 강 남	5	21	25	153	-	-	54	1	27	-	-
서	<u>울동부</u>	3	16	23	89	7	2	49	4	109	-	-
서	울서 부	-	5	13	60	1	1	31	3	33	-	-
서	울 남 부	4	12	12	119	3	-	59	1	94	-	-
서	울 북 부	-	7	7	12	-	6	64	-	32	-	-
서	울 관 악	-	8	23	96	1	1	45	1	40	-	-
중	부 청(소계)	15	91	271	612	18	50	626	73	734	-	-
<u></u> 중	부 청	10	6	23	85	9		48	2	70	-	-
							2					
인	천 북 부	-	12	19	48	-	-	54	4	51	-	-
경	7	2	18	59	124	2	1	84	7	78	-	-
부	천	-	6	12	29	-	1	51	2	64	-	-
안	양	-	12	25	22	-	10	42	5	64	-	-
· · · · · · · · · · · · · · · · · · ·	<u></u>	1	3	29	46	-	22	42	-	58	-	-
의												
	정부	-	2	12	24	-	4	69	6	88	-	-
성	남	2	14	50	62	1	1	71	22	61	-	-
평	택	-	5	17	87	1	1	25	2	38	-	-
고	양	1	6	11	38	2	-	52	4	37	-	-
강	원	6	3	2	13	-	1	29	11	28	_	-
<u></u> 강	릉	1	3	4	8	3	1	26	3	52	-	-
원	주	1	-	6	10	-	5	21	1	21	-	-
영	월	1	1	-	12	-	-	4	3	6	-	-
태	백	-	-	2	4	-	1	8	1	18	-	-
부	산 청(소계)	4	59	204	296	43	20	654	22	564	1	-
부	산 청	_	11	12	73	11	6	148	3	65	-	-
부	<u>신</u> 동부	-	5	14	32	6	2	114	4	69	-	-
부	산 북 부	-	5	22	16	5	2	50	-	59	-	-
창	원	-	20	44	66	6	-	94	2	92	-	-
울	산	-	4	61	54	4	2	67	4	116	-	-
양	산	-	2	17	34	5	6	94	7	80	-	-
진	주	2	5	12	11	4	1	68	1	61	1	-
통		2	7	22	10	2	1	19	1	22	-	
												-
대	구 청(소계)	10	12	77	275	15	14	326	20	432	-	-
대	구 청	2	1	19	59	4	4	106	4	108	-	-
대	구 서 부	2	5	15	79	4	1	94	1	148	-	-
포	항	-	4	24	27	2	3	59	9	56	-	-
구		2	1	13	105	1	2	20	2	47	_	-
영	<u>-</u> 주	1	1	2	3	1	2	20	3	37	-	-
			-								_	
안	동	3		4	2	3	2	25	1	36		-
광	주 청(소계)	15	23	93	167	36	9	472	31	423	-	-
광	주 청	2	3	24	41	2	1	192	3	120	-	-
전	주	1	8	17	35	2	2	82	4	83	-	-
익	· 산	1	2	3	16	1	1	27	1	24	-	_
군	<u></u> 산	3	1	11	16	2	-	22	-	24	_	_
군												
목	포	3	5	2	11	10	1	55	3	30	-	-
여	수	3	3	27	32	7	3	68	2	74	-	-
제	주	2	1	9	16	12	1	26	18	66	-	-
대	전 청(소계)	12	19	162	331	24	11	222	4	371	-	-
대	전청	3	8	78	104	11	5	92	2	117	_	_
									-		-	-
청	주		3	21	98	6	2	50		62		
천	안	3	4	44	84	2	2	33	1	103	-	-
충	주	2	3	7	27	2	1	29	-	30	-	-
보	령	4	1	12	18	3	1	18	1	59	-	-
	·업장 수는 식 시		*			, <u> </u>	· · · ·		· · · ·			

註 : 사업장 수는 실 사업장 수임



☑ 고용노동부

.,	시아파아			미에린자			23			
					유 해	인		별		
구	분	합 계	소음	이상			분 진			유기화합물
		EI /1		기압	계	광물성	석면	면	기타	표시최립칠
합	계	189,055	28,142	87	31,987	15,140	1,706	222	18,654	27,011
서	울 청(소계)	11,322	951	12	2,221	1,012	169	31	1,009	1,910
서	울 청	2,672	241	7	512	240	30	10	232	450
서	울 강 남	1,553	121	1	291	139	10	1	141	225
서	울 동 부	1,966	223	2	452	212	40	6	194	370
서	울 서 부	948	55	-	190	86	16	3	85	149
서	울 남 부	1,677	121	-	377	175	19	6	177	273
서	울북부	735	21	1	111	37	13	1	60	117
서	울 관 악	1,771	169	1	288	123	41	4	120	326
중	부 청(소계)	52,781	6,867	10	10,074	4,509	427	43	5,095	9,146
중	부 청	6,325	814	-	1,074	468	31	1	574	976
인	천 북 부	4,726	629	-	851	352	28	2	469	737
<u>경</u>	<u> </u>	7,688	920	2	1,422	649	46	4	723	1,412
부	<u>천</u>	5,320	643	1	1,013	486	13	2	512	1,002
안	양	2,318	186	-	358	153	27	4	174	510
<u>안</u> 의	<u>산</u>	8,907	1,027	-	1,430	581	17	13	819	1,430
의 성	정 부 남	3,347	585	- 1	815	397	47 23	5	366	612
	<u> </u>	4,030	524 709	1	796 862	354 417	17	3	416 425	733 832
<u>평</u> 고	<u> </u>	4,641 2,179	317	1	449	193	30	3	425 225	490
강	<u>- 8</u> 원	726	58	1	248	88	46	1	113	106
<u></u> 강	<u>전</u> 릉	909	151	3		101	35	-	113	100
<u>8</u> 원	<u></u> 주	909	124		244	101	27	3	109	139
<u>면</u> 영	월	337	74	_	121	69	25	1	26	25
태	<u> </u>	400	106	_	-	96	15	-	34	31
부	 산 청(소계)	54,792	8,649	26	9,421	3,591	340	32	5,458	6,394
부	<u>산</u> 청	4,347	575	7	714	234	39	6	435	544
부	<u>신</u> 동부	2,711	334	6	507	218	44	4	241	405
부	산북부	7,846	1,071	-	1,213	435	29	5	744	943
창	원	10,030	1,768	2	-	602	44	-	810	1,102
울	산	11,254	1,615	6	2,117	960	70	4	1,083	1,450
양	산	10,732	1,921	-	1,935	641	37	12	1,245	1,436
진	주	2,902	511	3	491	206	67	1	217	292
통	영	4,970	854	2	-	295	10	-	683	222
대	구 청(소계)	22,812	4,238	9	4,348	1,925	208	17	2,198	3,123
대	구 청	4,874	1,056	-	890	320	41	2	527	644
대	구 서 부	7,453	1,413	1	1,354	677	28	8	641	1,139
포	항	5,973	1,062	6	1,304	553	61	3	687	540
구		3,101	459	1	411	217	22	2	170	613
영	<u>~</u>	708	144	-	193	88	22	2	81	98
안	동	703	104	1	-	70	34	-	92	89
광	주 청(소계)	21,261	3,341	23	4,373	1,735	306	44	2,288	2,668
광	<u>주청</u>	5,678	809	3	1,135	397	80	17	641	815
전	<u>주</u>	2,727	442	1	576	239	59	12	266	395
익 그	<u>산</u>	1,720	344	2	340	114	17	- 8	201	234
<u>군</u> 목	<u>산</u> 포	1,891 2,747	380 459	2	567	141 191	22 34	3	270 339	205 206
역	<u>포</u> 수	5,420	459	3	567 1,051	552	43	4	452	662
제	<u></u> 주	1,078	119	9	1,001	101	43	-	119	151
재	 전 청(소계)	26,087	4,096	9	5,285	2,368	256	55	2,606	3,770
대	<u>전 정(도계)</u> 전 청	5,521	745	4	1,082	491	82	21	488	844
청	<u>··· · · ·</u> 주	5,847	930	- 4	1,002	539	56	11	589	899
<u>전</u>	 안	9,126	1,447	-	1,193	789	59	13	938	1,217
충	<u>주</u>	3,120	611	_	720	330	27	4	359	485
오보		2,318	363	3	489	219	32	6	232	325
			000	5	1 403	213		J	202	JEJ

4) 지방고용노동관서별 및 유해인자별 실시사업장 현황

註:사업장 수는 연 사업장 수임



(앞에서 계속)

서 울 청(소계) 2,764 190 40 419 57 1,354 704 200 579 서 울 청 631 43 13 115 18 279 163 58 156 서 울 강 남 379 19 6 69 5 164 116 37 91 서 울 당 부 447 21 5 90 8 236 87 29 69 서 울 다 부 221 16 4 32 5 104 60 33 66 서 울 나 부 213 27 4 47 8 222 105 14 78 서 울 나 부 188 14 3 11 5 97 58 6 53 서 울 관 막 485 50 5 55 8 252 115 23 66 중 부 청(소계) 15,375 1,093 72 2,569 169 8,269 3,203 429 2,565 <th></th>	
n d c z z r	
함 계 48,179 3,037 266 9,421 547 28,927 10,686 4,623 10,789 2 서 울 8(2.1) 2,764 190 40 419 57 1,354 704 200 579 5 서 울 8 631 43 13 115 18 279 163 58 156 서 울 379 19 6 69 5 164 116 37 91 서 울 4 477 21 5 90 8 236 87 29 69 서 울 14 721 16 4 322 104 60 33 66 서 울 14 13 27 4 47 8 222 105 14 78 서 울 133 115 31 311 5 97 58 6 <t< th=""><th>타</th></t<>	타
H 2 8 9 40 419 57 1,354 704 200 579 H 2 8 631 43 13 115 18 279 163 58 156 H 2 7 1 116 37 91 6 69 5 164 116 37 91 H 2 7 4 7 5 90 8 236 87 29 66 H 2 H 211 16 4 32 5 104 60 63 66 53 H 221 16 4 32 5 104 60 633 66 53 H 24 413 27 4 47 8 222 105 14 78 M 2 435 50 5 55 8 252 115 23 66 53 G 15,375 1,093 72 2,569 169 8,269 3,2	9,797
시 월 3 10 <th>2,685</th>	2,685
서 월 부 447 21 5 90 8 236 87 29 69 서 월 म 221 16 4 32 5 104 60 33 66 서 월 म 413 27 4 47 8 222 105 14 78 서 월 म 413 27 4 47 8 222 105 14 78 서 월 म 485 50 5 55 8 222 115 23 66 중 부 성(70 1537 1093 72 2,669 169 8,269 3,203 429 2,565 66 중 부 30 108 5 304 23 715 375 69 235 2 1,494 125 5 242 15 945 162 144	617
서 월 서 부 221 16 4 32 5 104 60 33 66 서 월 년 413 27 4 47 8 222 105 14 78 서 월 부 188 14 3 11 5 97 58 6 53 서 월 부 188 14 3 11 5 97 58 6 53 부 8 20 15375 1,093 72 2,669 169 8,269 3,203 429 2,265 6 * 8 2,029 110 4 386 19 1,029 481 51 323 71 2,215 174 16 335 33 1,238 399 24 314 1,494 125 5 242 15 945 162	408
서 울 남 부 413 27 4 47 8 222 105 14 78 서 울 부 188 14 3 11 5 97 58 6 53 서 울 관 약 485 50 5 55 8 252 115 23 66 중 부 청(소계) 15,375 1,093 72 2,669 169 8,269 3,203 429 2,565 중 부 청(소계) 15,375 1,093 72 2,569 169 8,269 3,203 429 2,565 중 부 청(소계) 15,375 1,093 72 2,569 169 8,269 3,203 429 2,565 중 부 청(소계) 15,375 1033 70 6 8,269 3,203 429 2,565 경 / 4 1,30 108 5 304 23 715 375 69 235 경 / 71 2,215 174 16 355 33 1,238 399	374
서 울 북 부 188 14 3 11 5 97 58 6 53 서 울 관 약 485 50 5 55 8 252 115 23 66 중 부 청(소계) 15,375 1,093 72 2,569 169 8,269 3,203 429 2,565 중 부 청 2,029 110 4 386 19 1,029 481 51 323 인 천 북 부 1,530 108 5 304 23 715 375 69 235 경 71 2,215 174 16 355 33 1,238 399 24 314 부 천 1,494 125 5 242 15 945 162 144 306 안 양 790 128 3 107 6 430 116 19 65 안 산 3,034 157 9 548 21	234
서 울 관 약 485 50 55 8 252 115 23 66 중 부 청(소계) 15,375 1,093 72 2,569 169 8,269 3,203 429 2,565 0 중 부 청 2,029 110 4 386 19 1,029 481 51 323 0 인 천 북 부 1,530 108 5 304 23 715 375 69 235 경 71 2,215 174 16 355 33 1,238 399 24 314 부 천 1,494 125 5 242 15 945 162 144 306 0 ở 790 128 3 107 6 430 116 19 65 0 산 3,034 157 9 548 21 1,532 767 20 454 1 141 116 13 195	401
종 부 청(소계) 15,375 1,093 72 2,569 169 8,269 3,203 429 2,565 종 부 청 2,029 110 4 386 19 1,029 481 51 323 인 천 북 부 1,530 108 5 304 23 715 375 69 235 경 71 2,215 174 16 355 33 1,238 399 24 314 부 천 1,494 125 5 242 15 945 162 144 306 안 양 790 128 3 107 6 430 116 19 65 안 산 3,034 157 9 548 21 1,532 767 20 454 의 정 부 747 35 3 85 9 443 172 19 134 성 남 1,141 116 13 195	238
중 부 청 2,029 110 4 386 19 1,029 481 51 323 일 천 복 부 1,530 108 5 304 23 715 375 69 235 경 기 2,215 174 16 355 33 1,238 399 24 314 부 천 1,494 125 5 242 15 945 162 144 306 안 양 790 128 3 107 6 430 116 19 65 안 산 3,034 157 9 548 21 1,532 767 20 454 의 정 부 747 35 3 85 9 443 172 19 134 성 남 1,141 116 13 195 15 563 239 42 174	413
인 천 북 부 1,530 108 5 304 23 715 375 69 235 경 기 2,215 174 16 355 33 1,238 399 24 314 부 천 1,494 125 5 242 15 945 162 144 306 안 양 790 128 3 107 6 430 116 19 65 안 산 3,034 157 9 548 21 1,532 767 20 454 의 정 부 747 35 3 85 9 443 172 19 134 성 남 1,141 116 13 195 15 563 239 42 174 평<	3,315
경 기 2,215 174 16 355 33 1,238 399 24 314 부 천 1,494 125 5 242 15 945 162 144 306 안 양 790 128 3 107 6 430 116 19 65 안 산 3,034 157 9 548 21 1,522 767 20 454 의 정 부 747 35 3 85 9 443 172 19 134 성 남 1,141 116 13 195 15 563 239 42 174 평 택 1,198 81 1 192 8 675 241 7 284 고 양 473 22 5 67 7 277 95 3 76 강 원 198 8 5 21 4 116 44 7 14 감 198<	1,058
부 천 1,494 125 5 242 15 945 162 144 306 안 양 790 128 3 107 6 430 116 19 65 안 산 3,034 157 9 548 21 1,532 767 20 454 의 정 부 747 35 3 85 9 443 172 19 134 성 님 1,141 116 13 195 15 563 239 42 174 평 택 1,198 81 1 192 8 675 241 7 284 고 양 473 22 5 67 7 277 95 3 76 강 원 198 8 5 21 4 116 444 7 14 감 198 8 5 21 4 116 444 7 14 감 198 8 5	675 1,379
안 양 790 128 3 107 6 430 116 19 65 안 산 3,034 157 9 548 21 1,532 767 20 454 의 정 부 747 35 3 85 9 443 172 19 134 성 남 1,141 116 13 195 15 563 239 42 174 평 택 1,198 81 1 192 8 675 241 7 284 고 양 473 22 5 67 7 277 95 3 76 강 원 198 8 5 21 4 116 44 7 14 강 등 191 14 1 16 5 123 32 2 87 원 주 216 11 1	717
안 산 3,034 157 9 548 21 1,532 767 20 454 의 정 부 747 35 3 85 9 443 172 19 134 성 남 1,141 116 13 195 15 563 239 42 174 평 택 1,198 81 1 192 8 675 241 7 284 고 양 473 22 5 67 7 277 95 3 76 강 원 198 8 5 21 4 116 44 7 14 강 등 191 14 1 16 5 123 32 2 87 원 주 216 11 1 38 3 119 44 22 58 영 월 - 3 -	390
의 정 부 747 35 3 85 9 443 172 19 134 성 남 1,141 116 13 195 15 563 239 42 174 평 택 1,198 81 1 192 8 675 241 7 284 고 양 473 22 5 67 7 277 95 3 76 강 원 198 8 5 21 4 116 44 7 14 강 응 191 14 1 16 5 123 32 2 87 원 79 216 11 1 38 3 119 44 22 58 영 월 - 3 - 9 - 27 19 - 13	1,512
성남1,141116131951556323942174평택1,19881119286752417284고양47322567727795376강원1988521411644714강등19114116512332287원주216111383119442258영월-3-9-2719-13	435
평<	619
고 양 473 22 5 67 7 277 95 3 76 강 원 198 8 5 21 4 116 44 7 14 강 통 191 14 1 16 5 123 32 2 87 원 주 216 11 1 38 3 119 44 22 58 영 월 - 3 - 9 - 27 19 - 13	748
강 릉 191 14 1 16 5 123 32 2 87 원 주 216 11 1 38 3 119 44 22 58 영 월 - 3 - 9 - 27 19 - 13	370
원 주 216 11 1 38 3 119 44 22 58 영 월 - 3 - 9 - 27 19 - 13	94
<u>영월</u> - 3 - 9 - 27 19 - 13	118
	125
	46
	29
	3,017
부산청 1,218 56 7 250 15 660 230 226 312	751
부산동부 619 41 3 87 5 367 116 160 180 부산북부 2,275 82 6 549 11 1,343 284 545 583	500 1,216
	1,210 1,700
	1,157
	1,571
진 주 - 30 - 85 2 385 129 73 46	855
5 9 - 16 - 334 1 759 469 565 493	267
	3,714
대 구 청 - 43 - 186 8 914 262 3 66	802
	1,269
<u>포 항</u> 1,540 57 3 297 3 1,010 170 181 507	833
<u>국 미 891 61 3 103 3 503 218 5 87</u>	634
<u>영 주</u> - 16 - 6 6 97 39 2 7	100
<u>안 동</u> 135 5 3 7 2 86 32 56 46	76
	2,991
광 주 청 1,535 70 11 309 10 869 266 30 433 전 주 640 31 2 86 4 364 153 7 194	918
전 주 640 31 2 86 4 364 153 7 194 익 산 428 19 3 49 2 253 102 6 135	472 231
	231
군 산 466 12 2 64 2 287 99 7 168 목 포 - 8 1 180 - 436 235 157 271	230
여 수 1,630 71 24 399 29 633 474 198 302	786
제 주 306 6 4 43 4 144 105 5 87	130
	4,075
대 전 청 1,592 133 26 279 39 756 359 14 307	933
<u>청</u> 주 1,639 109 10 284 27 870 339 5 348	
천 안 2,372 212 17 432 34 1,263 414 17 761	831
<u>총</u> 주 864 71 4 150 14 468 157 4 137	831 1,513
보 령 607 13 2 131 7 320 134 4 183	

註 : 사업장 수는 연 사업장 수임

제3장 특수건강진단 실시결과 🕥 고용노동부

						신	ł	업	별				
구	끄난	계	농업 임업	어업	광업	제조업	전기 가스 증기 수도사업	하수 폐기물처리 원료재생 환경복원업	건설업	도매 소매업	운수업	_ 숙박 음식점업	통신업
합	계	189,055	119	6	403	136,702	936	1,597	12,615	2,283	3,217	692	582
소	미	28,142	25	3	118	23,055	152	222	2,250	252	323	22	50
이 상	기 압	87	-	-	-	10	1	-	44	2	-	-	1
	소 계	35,722	32	1	161	23,781	119	504	4,613	445	573	111	38
	광 물 성	15,140	6	1	136	9,407	67	206	2,181	207	283	29	16
분 진	석 면	1,706	1	-	1	78	-	205	1,141	32	46	4	2
	면	222	-	-	-	160	-	-	1	2	1	3	-
	기 타	18,654	25	-	24	14,136	52	93	1,290	204	243	75	20
유 기	화 합 물	27,011	14	1	9	19,101	124	115	1,162	482	369	88	81
	소 계	42,198	14	-	38	32,771	153	326	1,939	428	509	114	76
	연	3,037	1	-	2	2,355	7	21	65	39	63	3	20
금 속	- 나 다	266	1	-	-	105	7	6	20	1	2	-	1
	그 롬	9,421	3	-	4	7,485	40	78	551	78	108	36	9
	카 드 뮴	547	1	-	1	293	4	13	36	2	14	2	3
	기 타	28,927	8	-	31	22,533	95	208	1,267	308	322	73	43
산·알카리	·가스상물질	10,686	9	1	25	6,934	140	202	632	164	102	46	86
진	냥	4,623	1	-	13	3,831	4	10	231	47	52	7	3
유 해	광 선	10,789	3	-	14	8,064	27	60	832	94	137	46	8
야 간	작 업	14,154	18	-	17	6,935	184	112	458	224	1,043	245	212
フ	타	15,643	3	-	8	12,220	32	46	454	145	109	13	27

5) 유해인자별 및 산업별 실시사업장 현황

						산	업	별				
구	분	금융	부동산업	전문과학 기술 서비스업	사업시설 관리	공공행정 국방 사회보장 행정	교육	보건업 사회복지	예술 스포츠	협회단체 수리	가사	국제
		보험업	임대업	서비스업	사업지원 서비스업	사의모상 행정	서비스업	사회복지 서비스업	스포츠 여가관련 서비스업	기타개인 서비스업	서비스업	외국기관
합	계	160	613	3,290	5,352	437	385	7,582	573	11,509	2	-
소	음	18	62	256	659	36	7	96	10	526	-	-
0	상 기 압	-	1	19	2	2	1	1	1	2	-	-
	소 계	27	91	546	648	48	30	310	121	3,523	-	-
	광 물 성	7	38	250	315	20	10	147	32	1,782	-	-
분 진	석 면	1	4	124	34	3	3	8	1	18	-	-
	면	-	-	4	11	2	2	29	1	6	-	-
	기 타	19	49	168	288	23	15	126	87	1,717	-	-
유 기	화 합 물	30	60	590	802	63	76	1,324	76	2,444	-	-
	소 계	29	89	764	835	92	97	822	151	2,950	1	-
	연	4	7	116	108	11	11	125	11	68	-	-
금속	수 은	2	1	35	12	9	9	54	-	1	-	-
	크 롬	2	24	118	145	18	12	98	40	572	-	-
	카 드 뮴	3	1	48	17	9	8	82	5	5	-	-
	기 타	18	56	447	553	45	57	463	95	2,304	1	-
산·알카	리·가스상물질	6	24	375	370	54	69	1,240	47	160	-	-
진	동	1	5	27	29	6	1	8	13	334	-	-
	해 광 선	8	32	95	131	15	19	69	54	1,081	-	-
	간 작 업	38	228	241	1,623	91	27	2,233	88	137	-	-
기	타 지수는 어 시어	<u>3</u>	21	377	253	30	58	1,479	12	352	1	-

註 : 사업장 수는 연 사업장 수임

7	분		사	업 장	규 모	별	
т	正	계	5인 미만	5 ~ 49인	50 ~ 299인	300 ~999인	1,000인 이상
합	계	189,055	20,578	102,127	55,706	7,529	3,115
소	이미	28,142	3,287	17,246	6,643	679	287
0	상 기 압	87	19	39	9	6	14
	소 계	35,722	5,041	20,707	8,246	1,172	556
	광 물 성	15,140	1,936	8,821	3,556	556	271
분 진	석 면	1,706	968	598	78	16	46
	면	222	11	104	75	17	15
기타		18,654	2,126	11,184	4,537	583	224
ĥ	기화합물	27,011	2,668	15,184	7,823	1,009	327
	소 계	42,198	4,634	24,168	11,052	1,668	676
	연	3,037	233	1,400	1,036	262	106
금 속	수 은	266	12	67	103	49	35
	크 롬	9,421	995	5,173	2,673	410	170
	카 드 뮴	547	39	204	181	76	47
	기 타	28,927	3,355	17,324	7,059	871	318
산·알키	·리·가스상물질	10,686	960	4,675	4,111	695	245
진	동	4,623	480	2,577	1,404	111	51
유	해 광 선	10,789	1,149	6,107	3,035	357	141
Oŧ	간 작 업	14,154	695	3,017	8,716	1,150	576
기	타	15,643	1,645	8,407	4,667	682	242

6) 유해인자별 및 사업장규모별 실시사업장 현황

註 : 사업장 수는 연 사업장 수임

나. 근로자 특수건강진단 실시현황

1) 근로자 성별 및 연령별 실시근로자 현황

구 분				연 통	명 별		
		계	30세 미만	30 ~ 39세	40 ~ 49세	50 ~ 59세	60세 이상
	계	1,722,384	347,709	506,861	438,181	341,075	88,558
성 별	남 자	1,363,872	229,233	431,438	356,751	270,890	75,560
	여 자	358,512	118,476	75,423	81,430	70,185	12,998

註 : 근로자 수는 실 근로자 수임

2) 근로자 성별 및 직력별 실시근로자 현황

구 분			직 력 별								
		계	1년 미만	1 ~ 4년	5 ~ 9년	10 ~ 14년	15년 이상				
	계	1,722,384	377,418	638,091	266,512	153,914	286,449				
성 별	남 자	1,363,872	298,518	479,153	201,447	121,697	263,057				
	여 자	358,512	78,900	158,938	65,065	32,217	23,392				

註 : 근로자 수는 실 근로자 수임

3) 근로자 연령별 및 직력별 실시근로자 현황

구 분				직 력 별				
		계	1년 미만	1 ~ 4년	5 ~ 9년	10 ~ 14년	15년 이상	
	계	1,722,384	377,418	638,091	266,512	153,914	286,449	
~ 거 비	30세 미만	347,709	119,681	195,023	29,941	3,033	31	
	30 ~ 39세	506,861	91,815	203,474	122,568	70,772	18,232	
연 령 별	40 ~ 49세	438,181	77,071	118,469	56,977	47,207	138,457	
	50 ~ 59세	341,075	63,447	87,060	43,118	26,454	120,996	
	60세 이상	88,558	25,404	34,065	13,908	6,448	8,733	

註 : 근로자 수는 실 근로자 수임

▲ 고용노동부

구 분		성 별	
T E	계	남 자	여 자
계	1,722,384	1,363,872	358,512
1. 농업 및 임업	603	485	118
2. 어업	18	10	8
3. 광업	2,277	2,151	126
4. 제조업	1,138,559	952,232	186,327
5. 전기, 가스, 증기 및 수도사업	13,628	13,237	391
6. 하수.폐기물처리, 원료재생 및 환경복원업	7,308	6,774	534
7. 건설업	95,323	91,302	4,021
8. 도매 및 소매업	15,259	11,772	3,487
9. 운수업	95,283	91,952	3,331
10. 숙박 및 음식점업	7,771	5,051	2,720
11. 통신업	9,786	8,866	920
12.금융 및 보험업	1,097	954	143
13. 부동산업 및 임대업	8,733	7,949	784
14. 전문, 과학 및 기술 서비스업	29,043	24,158	4,885
15. 사업시설관리 및 사업지원 서비스업	93,001	73,364	19,637
16. 공공행정, 국방 및 사회보장 행정	6,772	6,008	764
17. 교육 서비스업	2,341	1,373	968
18. 보건업 및 사회복지 서비스업	159,217	34,186	125,031
19. 예술, 스포츠 및 여가관련 서비스업	7,616	4,798	2,818
20. 협회 및 단체,수리 및 기타 개인 서비스업	28,741	27,242	1,499
21. 가사서비스업	8	8	-
22. 국제 및 외국기관	-	-	-

4) 근로자 산업별 및 성별 실시근로자 현황

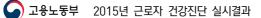
註 : 근로자 수는 실 근로자 수임

5) 근로자 산업별 및 연령별 실시근로자 현황

구 분			연 령	별		
т е	계	30세 미만	30 ~ 39세	40 ~ 49세	50 ~ 59세	60세 이상
계	1,722,384	347,709	506,861	438,181	341,075	88,558
1. 농업 및 임업	603	69	103	159	218	54
2. 어업	18	4	3	5	5	1
3. 광업	2,277	47	243	652	1,086	249
4. 제조업	1,138,559	229,753	364,851	299,852	211,862	32,241
5. 전기, 가스, 증기 및 수도사업	13,628	2,080	4,213	4,128	3,053	154
6. 하수.폐기물처리, 원료재생 및 환경복원업	7,308	519	1,720	2,186	2,164	719
7. 건설업	95,323	9,166	19,472	27,832	29,385	9,468
8. 도매 및 소매업	15,259	3,173	5,986	3,738	1,874	488
9. 운수업	95,283	3,880	12,502	29,234	34,608	15,059
10. 숙박 및 음식점업	7,771	2,469	2,120	1,568	1,379	235
11. 통신업	9,786	1,374	3,110	2,930	2,211	161
12. 금융 및 보험업	1,097	224	390	307	158	18
13. 부동산업 및 임대업	8,733	910	1,260	1,232	1,981	3,350
14. 전문, 과학 및 기술 서비스업	29,043	7,697	12,417	5,755	2,610	564
15. 사업시설관리 및 사업지원 서비스업	93,001	17,202	21,068	16,693	19,867	18,171
16. 공공행정, 국방 및 사회보장 행정	6,772	508	1,820	2,263	2,050	131
17. 교육 서비스업	2,341	1,368	411	305	207	50
18. 보건업 및 사회복지 서비스업	159,217	61,609	41,706	28,406	21,321	6,175
19. 예술, 스포츠 및 여가관련 서비스업	7,616	1,655	3,717	1,416	680	148
20. 협회 및 단체,수리 및 기타 개인 서비스업	28,741	3,999	9,744	9,520	4,356	1,122
21. 가사서비스업	8	3	5	-	_	-
22. 국제 및 외국기관	-	-	-	-	-	-

6) 근로자 산업별 및 직력별 실시근로자 현황	6)	근로자	산업별	및	직력별	실시근로자	현황
---------------------------	----	-----	-----	---	-----	-------	----

구 분		2	직 로	휙 별	4	
	계	1년 미만	1 ~ 4년	5 ~ 9년	10 ~ 14년	15년 이상
계	1,722,384	377,418	638,091	266,512	153,914	286,449
1. 농업 및 임업	603	99	192	106	57	149
2. 어업	18	3	15	-	-	-
3. 광업	2,277	269	748	445	268	547
4. 제조업	1,138,559	200,393	424,723	185,536	112,956	214,951
5. 전기, 가스, 증기 및 수도사업	13,628	1,342	3,479	1,951	1,287	5,569
6. 하수.폐기물처리, 원료재생 및 환경복원업	7,308	1,311	2,826	1,388	991	792
7. 건설업	95,323	61,877	18,119	6,508	2,915	5,904
8. 도매 및 소매업	15,259	3,803	5,998	3,105	1,280	1,073
9. 운수업	95,283	15,832	27,971	14,992	10,169	26,319
10. 숙박 및 음식점업	7,771	1,937	3,101	1,122	615	996
11. 통신업	9,786	1,001	2,340	1,326	1,251	3,868
12. 금융 및 보험업	1,097	145	393	184	146	229
13. 부동산업 및 임대업	8,733	2,830	3,733	1,057	446	667
14. 전문, 과학 및 기술 서비스업	29,043	6,553	13,640	4,173	2,066	2,611
15. 사업시설관리 및 사업지원 서비스업	93,001	32,323	41,626	11,548	4,792	2,712
16. 공공행정, 국방 및 사회보장 행정	6,772	740	1,056	989	1,029	2,958
17. 교육 서비스업	2,341	647	1,106	270	145	173
18. 보건업 및 사회복지 서비스업	159,217	40,462	72,389	24,747	9,356	12,263
19. 예술, 스포츠 및 여가관련 서비스업	7,616	858	2,234	2,155	1,757	612
20. 협회 및 단체,수리 및 기타 개인 서비스업	28,741	4,985	12,402	4,910	2,388	4,056
21. 가사서비스업	8	8	-	-	-	-
22. 국제 및 외국기관	_	_	-	-	-	-



		성 별	
구 분		남자	여 자
합 계	1,722,384	1,363,872	358,512
서 울 청(소계)	187,664	137,139	50,525
서 울 청	44,740	34,250	10,490
서 울 강 남	31,946	23,474	8,472
서 울 동 부	30,684	22,749	7,935
서 울 서 부	13,185	8,346	4,839
서 울 남 부	28,373	20,815	7,558
서 울 북 부	13,911	9,266	4,645
서 울 관 악	24,825	18,239	6,586
중 부 청(소계)	447,996	341,490	106,506
중 부 청	47,497	39,301	8,196
인 천 북 부	32,884	26,588	6,296
경 기	109,668	84,728	24,940
부 천	21,617	15,859	5,758
· · · · · · · · · · · · · · · · · · ·	20,503	16,140	4,363
<u>안</u> 산	54,686	44,949	9,737
의 정 부	16,064	12,195	3,869
성남	49,642	31,350	18,292
<u>명</u> 택	37,631	29,642	7,989
<u>고</u> 양	31,227	21,499	9,728
<u>- </u> 강 원	3,781	2,232	1,549
<u>- </u>	6,318	4,606	1,712
<u>원</u> 주	7,752	5,360	2,392
<u>영</u> 월	5,103	3,868	1,235
태 백	3,623	3,173	450
부 산 청(소계)	469,992	405,004	64,988
부 산 청	39,969	29,460	10,509
부산동부	23,774	16,540	7,234
부산북부	38,886	31,684	7,202
창 원	69,899	59,453	10,446
울 산	138,166	128,698	9,468
<u>양</u> 산	47,463	37,172	10,291
진 주	16,562	13,036	3,526
통영	95,273	88,961	6,312
대 구 청(소계)	185,347	140,990	44,357
대 구 청	28,781	19,514	9,267
대 구 서 부	46,030	35,114	10,916
포 항	45,620	40,685	4,935
구 미	55,646	39,358	16,288
영 주	6,082	4,429	1,653
안 동	3,188	1,890	1,298
광 주 청(소계)	195,276	155,648	39,628
광 주 청	48,760	33,365	15,395
전 주	24,878	19,068	5,810
의 산	14,556	10,085	4,471
군 산	19,101	16,609	2,492
목 포	27,395	22,921	4,474
여 수	53,161	48,833	4,328
제 주	7,425	4,767	2,658
대 전 청(소계)	236,109	183,601	52,508
대 전 청	47,251	35,840	11,411
청 주	52,966	38,806	14,160
천 안	89,861	70,694	19,167
충 주	21,776	17,192	4,584
보령	24,255	21,069	3,186

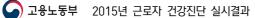
7) 근로자 지방고용노동관서별 및 성별 실시근로자 현황

제3장 특수건강진단 실시결과

☑ 고용노동부

	10-0-3					
구 분			연령		50 50,0	
~ 기	계	30세 미만	30 ~ 39세	40 ~ 49세	50 ~ 59세	<u>60세 이상</u>
합 계 서 울 청(소계)	1,722,384	347,709	506,861	438,181	341,075	88,558
서 울 청	187,664 44,740	40,136 9,192	46,631 11,426	42,220 11,349	41,346 10.062	17,331 2,711
서 울 강 남	· · · · ·	9,192	9,737	5,652	.,	2,711
서 울 동 부	31,946 30,684	5,328	6,745	8,930	4,969	2,300
서 물 송 두 서 울 서 부		,	,	,	6,902	,
서울남부	13,185	2,830	3,036	2,620	3,179 6,457	1,520 3,213
	28,373	5,462	7,203	6,038	,	,
서 울 북 부 서 울 관 악	13,911	2,768	2,345	2,401	4,094	2,303 2,425
	24,825 447,996	5,348	6,139	5,230	5,683	
	1	99,295	140,365	106,027	79,351	22,958
	47,497	7,710	12,907	11,710	10,988	4,182
	32,884	4,906	7,500	8,937	8,301	3,240
	109,668	29,513	41,463	23,920 5,144	12,124	2,648
부 천	21,617	4,137	5,468		4,901	1,967
<u>안</u> 양 안산	20,503	3,565	5,113	4,624	4,919	2,282
	54,686	10,856	17,740	14,459	10,089	1,542
의정부	16,064	2,543	3,669	4,407	4,115	1,330
<u>성 남</u> 평 택	49,642	13,163	16,853	10,342	7,322	1,962
	37,631	7,940	12,206	9,985	6,298	1,202
고양	31,227	10,846	9,971	5,171	4,094	1,145
강 원	3,781	913	983	932	778	175
강 릉	6,318	799	1,777	1,812	1,535	395
원주	7,752	1,535	2,036	2,302	1,623	256
<u>영월</u> 태백	5,103	678	2,049	1,138	925	313
	3,623	191	630	1,144	1,339	319
부산청(소계)	469,992	74,896	129,052	128,764	109,543	27,737
부산청	39,969	6,417	8,297	9,841	10,635	4,779
부산동부 부산북	23,774	3,775	4,714	5,473	6,728	3,084
	38,886	7,354	11,309	8,986	8,265	2,972
장 원	69,899	11,634	18,516	18,568	17,066	4,115
<u>울 산</u> 양 산	138,166	18,293	35,718	39,201	37,282	7,672
	47,463	8,348	13,181	12,726	10,574	2,634
<u>진</u> 주 통영	16,562 95,273	3,575 15,500	4,785 32,532	4,553 29,416	2,985 16,008	664 1,817
대 구 청(소계)	· · · ·	42,331	53,948		,	,
<u>대 구 칭(오게)</u> 대 구 청	185,347 28,781		7,304	46,768 7,853	35,368 6,432	6,932 1,421
대구서부	46,030	5,771 8,377	12,484	13,239	9,580	2,350
포 항	40,030	6,989	12,484	12,112	11,603	1,910
구 미	55,646	19,600	18,746	10,990	5,664	646
<u>영</u> 주	6,082	898	1,645	1,780	1,348	411
<u> 8 두</u> 안 동	3,188	696	763	794	741	194
 광 주 청(소계)	195,276	34,004	58,473	56,709	39,021	7,069
<u>광 주 청</u>	48,760	9,930	14,161	13.607	9,299	1,763
<u>전</u> 주	24,878	4,148	7,694	7,072	4,899	1,065
<u>인</u> · · · · · · · · · · · · · · · · · · ·	14,556	2,667	4,285	3,902	3,024	678
	14,556	2,798	6,350	5,640	3,598	715
<u>군 산</u> 목 포	27,395	4,093	9,001	8,345	5,135	821
<u> </u>	53,161	8,395	14,918	16,340	11,726	1,782
제주	7,425	1,973	2,064	1,803	1,340	245
대전 청(소계)	236,109	57,047	78,392	57,693	36,446	6,531
대 전 정(모게) 대 전 청	47,251	10,125	15,311	12,459	7,925	1,431
<u>내 신 징</u> 청 주	52,966	12,203	17,546	12,459	8,062	1,431
<u> </u>			32,165			1,300
<u>전</u> 안 충 주	89,861	25,776 4,448		18,415 5,799	11,526 4,027	972
	21,776		6,530			
보 령	24,255	4,495	6,840	7,251	4,906	763

8) 근로자 지방고용노동관서별 및 연령별 실시근로자 현황



구 분			직 르	역 별	1	
	계	1년 미만	1 ~ 4년	5 ~ 9년	10 ~ 14년	15년 이상
합 계	1,722,384	377,418	638,091	266,512	153,914	286,449
서 울 청(소계)	187,664	47,906	68,830	26,487	13,432	31,009
서 울 청	44,740	11,373	14,358	5,903	3,200	9,906
서 울 강 남	31,946	9,424	12,236	5,364	2,016	2,906
서 울 동 부	30,684	6,738	9,896	4,053	2,570	7,427
서울서부	13,185	3,407	5,159	1,852	977	1,790
서 울 남 부	28,373	6,946	11,581	3,786	2,143	3,917
서울북부	13,911	3,726	5,719	2,173	1,037	1,256
서 울 관 악	24,825	6,292	9,881	3,356	1,489	3,807
중 부 청(소계)	447,996	83,322	170,990	79,965	47.057	66,662
<u>중</u> 부청	47,497	8,894	18,631	7,759	4,014	8,199
<u>이</u> 전북부	32,884	5,786	12,611	5,023	2,371	7,093
경기	109,668	16,397	40,288	20,887	14,457	17,639
부 천	21,617	4,946	9,436	3,314	1,912	2,009
<u>안</u> 양 안산	20,503	4,483	7,601	2,964	1,565	3,890
	54,686	10,094	23,337	9,167	5,491	6,597
의정부	16,064	4,572	6,525	2,363	1,251	1,353
성 남	49,642	8,999	16,859	10,257	5,738	7,789
명 택 - ·	37,631	8,194	14,520	5,716	3,750	5,451
고양	31,227	5,581	11,920	8,374	2,925	2,427
강원	3,781	903	1,569	596	333	380
강릉	6,318	819	2,382	1,181	635	1,301
원 주	7,752	1,888	2,717	1,084	773	1,290
영 월	5,103	415	1,593	906	1,646	543
태백	3,623	1,351	1,001	374	196	701
부 산 청(소계)	469,992	118,682	159,421	64,117	36,890	90,882
부 산 청	39,969	8,854	14,178	6,014	4,000	6,923
부산동부	23,774	6,314	9,297	3,511	1,623	3,029
부산북부	38,886	7,240	14,960	7,447	4,145	5,094
창 원	69,899	13,961	25,151	9,903	5,123	15,761
울 산	138,166	36,574	38,748	12,531	10,593	39,720
<u>양 산</u>	47,463	10,412	20,710	7,554	4,375	4,412
진 주	16,562	4,061	6,618	2,274	1,361	2,248
통영	95,273	31,266	29,759	14,883	5,670	13,695
대 구 청(소계)	185,347	32,227	73,710	32,341	18,281	28,788
대구청	28,781	5,170	12,946	4,498	2,433	3,734
대 구 서 부	46,030	8,671	19,563	7,272	4,500	6,024
포 항	45,620	7,703	16,102	6,957	3,820	11,038
<u>구 미</u> 영 주	55,646	8,824	21,325	11,987	6,609	6,901
<u>영 후</u> 안 동	6,082	1,163 696	2,484 1,290	989 638	652 267	794 297
· · · · · · · · · · · · · · · ·	3,188					38,530
	195,276	46,609	66,343	28,036	15,758	
<u>광 주 청</u> 전 주	48,760	8,440	17,047	6,586	5,392	11,295
	24,878	5,443	9,639	3,626	1,762	4,408
<u>익 산</u> 군 산	14,556	2,578	6,430	2,439	1,372 1,081	1,737
	19,101	4,795	6,673	3,026		3,526
<u>목 포</u> 여 수	27,395	9,010 14,740	9,650 14,048	4,251 6,786	1,555	2,929
제주	53,161				3,969	13,618
세 주 대 전 청(소계)	7,425	1,603	2,856	1,322	627 22,496	1,017
대 전 정(오계) 대 전 청	236,109	48,672	98,797	35,566	4,647	30,578
<u>내 신 성</u> 청 주	47,251	8,110	18,814	7,909		7,771
<u>장</u> 구 천 안	52,966 80.861	11,478	21,194	8,150	4,957	7,187
	89,861 21,776	18,606	40,740	13,001	8,897	8,617
	/	4,603	9,410	3,602	1,777	2,384
보 령	24,255	5,875	8,639	2,904	2,218	4,619

9) 근로자 지방고용노동관서별 및 직력별 실시근로자 현황

제3장 특수건강진단 실시결과

☑ 고용노동부

		-						- •					
							산	업	별				
구	분	계	농업 임업	어업	광업	제조업	전기 가스 증기 수도사업	하수 폐기물처리 원료재생 환경복원업	건설업	도매 소매업	운수업	숙박 음식점업	통신업
합	계	1.722.384	603	18	2,277	1,138,559	13,628	7,308	95,323	15,259	95.283	7,771	9,786
서	울 청(소계)	187.664	105	-	4	25,435	651	254	14,637	4,988	34,333	4,270	3,959
서	울청	44,740	-	-	2	7,286	24	36	5,564	1,422	5,445	1,793	1,580
서	<u>물</u> 강남	31,946	-	-	-	3,125	368	103	3,024	936	778	970	577
서	울 동 부	30,684	101	-	2	2,486	13	-	2,180	351	9,630	558	62
서	울서부	13,185	-	-	-	647	42	_	939	632	1,381	275	388
서	울 남 부	28,373	_	_	-	3,940	189	90	1,113	736	7,510	610	1,121
서	울북부	13,911	_	_	_	441	-	-	327	539	5,772	11	3
서	울 관 악	24,825	4	_	_	7,510	15	25	1.490	372	3,817	53	228
중	부 청(소계)	447,996	188	-	1.303	302,870	2,986	2,003	21,499	4,207	24,330	1,467	3.444
중	<u>부</u> 청	47,497	-	-	8	27,477	419	212	1,062	73	8,196	408	147
인	천 북 부	32,884	_	_	-	20,585	739	354	902	117	3,012	-	170
- C 경	<u> し </u>	109,668	68	-	21	85,148	116	196	3,420	693	2,251	392	1,681
부	천	21,617	-	-	-	13,624	33	114	1,391	62	1,087	-	51
안	 양	20,503	-	-	-	9,188	56	55	1,110	699	1,765	22	408
안	<u></u>	54,686	-	_	-	47,769	137	425	370	428	1,539	5	42
의	정부	16,064	3	-	195	8,776	107	76	2,080	577	469	50	29
성	<u></u> 남	49,642	1	-	-	29,901	323	169	4,946	556	2,301	80	642
평	 택	37,631	57	-	11	28,881	389	96	2,235	259	1,130	70	13
고	양	31,227	-	-	3	21,842	203	137	774	535	2,101	55	130
강	원	3,781	7	-	24	1,078	73	28	511	60	23	32	76
강	르	6,318	-	-	19	2,356	270	35	424	41	358	219	45
원	주	7,752	48	-	30	4,579	38	37	858	36	29	22	10
영	월	5,103	4	-	312	822	5	19	146	22	26	112	-
태	백	3,623	-	-	680	844	77	50	1,270	49	43	-	-
부	산 청(소계)	469,992	92	18	131	359,677	2,565	2,141	23,427	2,241	23,318	833	688
부	산 청	39,969	43	2	-	12,737	106	620	1,381	264	10,732	175	100
부	산 동 부	23,774	-	-	-	7,594	1,009	374	2,415	471	4,055	389	49
부	산 북 부	38,886	9	8	26	27,898	46	264	1,455	395	4,658	16	132
창	원	69,899	1	-	3	57,266	-	231	2,625	108	796	63	158
울	산	138,166	-	-	45	112,474	558	282	12,706	726	2,009	41	183
양	산	47,463	16	-	27	39,517	195	91	1,199	148	812	54	38
진	주	16,562	17	-	30	11,505	353	101	745	79	85	17	16
통	영	95,273	6	8	-	90,686	298	178	901	50	171	78	12
대	구 청(소계)	185,347	96	-	83	142,563	1,860	733	6,340	1,032	4,291	309	712
대	구청	28,781	54	-	22	17,860	244	105	397	552	261	13	539
대	구서부	46,030	-	-	2	36,192	110	145	551	128	1,876	47	98
<u>포</u>	항	45,620	-	-	19	33,449	1,285	225	3,917	144	1,403	140	14
구		55,646	7	-	3	49,640	96	161	1,193	136	674	107	19
<u>영</u> 안	<u>주</u> 동	6,082	34	-	30 7	4,437 985	105	15 82	225	25 47	77	- 2	15 27
	<u>· · ·</u> 주 청(소계)	3,188	1	-			125 3,231		15 722		4 400		27 544
광	<u>구 정(오게)</u> 주 청	195,276 48,760	77 64		551 270	129,696 29,161	,	1,136 150	15,732 2,306	1,038 151	4,488 975	603 52	307
전	<u>구 성</u> 주	24,878	9	-	210	18.725	1,615 123	77	2,306 772	163	<u>975</u> 55	52 30	307 70
인	 산	14,556	9	_	74	11,459	54	52	352	46	202		/0
군	<u></u> 산	14,550	-	_	6	15,652	282	91	487	40	254	26	_
목	<u></u> 포	27,395	-	_	139	22,253	71	79	357	37	207	20	_
여	<u></u> 수	53,161	-	-	33	31,439	819	514	10,957	388	2,357	53	51
제	<u></u> 주	7,425	-	-	29	1,007	267	173	501	208	438	419	116
대	전 청(소계)	236,109	45	-	205	178,318	2,335	1,041	13,688	1,753	4,523	289	439
대	전청	47,251	4	-	21	30,243	240	235	1,539	466	1,645	56	181
청	<u> </u>	52,966	20	-	8	41,875	100	291	2,103	401	370	56	55
천	안	89,861	1	-	16	72,179	654	284	5,794	555	1,730	127	5
충	<u></u> 주	21,776	13	-	125	18,154	38	171	752	251	205	27	58
보	 령	24,255	7	-	35	15,867	1,303	60	3,500	80	573	23	140
	그 키 스 니 그	,				- , - + .	,						

10) 근로자 지방고용노동관서별 및 산업별 실시근로자 현황



(앞에서 계속)

(앞에서	711-17											
						산	업	별				
_	분	금융	부동산업	저무과하	사업시설	공공행정	교육	보건업	예술	협회단체	가사	국제
구	モ	8	тоцы	전문과학 기술	관리	국방고	- <u>m</u> - m	사회복지	스포츠 여가관련	수리 기타개인		-1 /1
		보험업	임대업	서비스업	사업지원 서비스업	사회보장 행정	서비스업	서비스업	여가판던 서비스업	기타개인 서비스업	서비스업	외국기관
	الد	1.007	0 700	00.040			0.041	150.017			0	
합	<u>계</u>	1,097	8,733	29,043	93,001	6,772	2,341	159,217	7,616	28,741	8	-
서	울 청(소계)	606	4,294	4,437	44,861	617	304	36,522	2,328	5,059	-	-
서	울 청	266	940	1,108	10,591	121	56	7,583	79	844	-	-
서	울 강 남	114	833	1,134	13,417	-	-	4,844	1,299	424	-	-
서	울 동 부	126	634	615	4,662	277	6	6,894	811	1,276	-	-
서	울 서 부	-	166	547	3,228	109	31	4,133	84	583	-	-
서	울 남 부	100	990	198	6,322	100	_	4,499	20	835	-	-
서	울북부	-	387	413	224	-	203	5,062		529	_	_
<u>ل</u> ا	울 관 악	_	344	422	6,417	10	8	3,502	35	568	_	
	부 청(소계)				,			,				
중		110	2,819	8,811	22,995	467	458	36,854	3,336	7,849	-	-
중	부 청	-	165	680	4,389	337	9	2,781	335	799	-	-
인	천 북 부	-	241	475	2,116	-	-	3,611	39	523	-	-
경	フ	33	433	2,738	4,907	16	101	5,507	125	1,822	-	_
부	천	-	126	90	1,134	-	1	3,379	76	449	-	-
안	양	-	1,142	1,025	1,453	-	12	2,936	42	590	-	-
안	<u></u> 산	6	28	429	978	-	25	2,089	-	416	-	-
의	정부	-	4	90	571	_	137	2,247	25	627	_	_
		11		1,938		34	9		85			_
성	남		206		2,977			4,614		849	-	-
평	택	-	70	1,151	1,801	3	3	1,083	6	373	-	-
고	양	3	55	126	1,227	5	-	3,510	43	478	-	-
강	원	48	11	2	120	-	77	1,419	41	151	-	-
강	릉	4	319	33	92	72	1	1,643	40	347	-	-
원	주	4	-	27	179	-	78	1,565	27	185	-	-
영	월	1	19	-	907	-	-	151	2,434	123	-	-
태	백	_	-	7	144	-	5	319	18	117	-	-
 부	산 청(소계)	18	688	7,399	7,221	1,097	387	32,330	553	5,160	8	_
부	산 청	10	150	276	2,619	173	140	9,615	13	823	0	_
					,			,			_	
부	산 동 부	-	214	298	710	114	10	4,960	252	860	-	-
부	산 북 부	-	43	722	189	123	51	2,422	-	429	-	-
창	원	-	21	1,590	1,486	109	-	4,781	81	580	-	-
울	산	-	182	2,424	1,353	278	7	3,179	128	1,591	-	-
양	산	-	2	256	551	163	33	3,922	39	400	-	-
진	주	10	49	435	210	92	96	2,470	8	236	8	-
통	영	8	27	1,398	103	45	50	981	32	241	-	-
대	구 청(소계)	179	193	1,189	4,802	654	329	17,048	313	2,621	_	_
대	구 청	12	130	153	1,072	178	125	6,248	129	816	-	_
대	구서부	6	66	364	1,072	60	12.5	4,407	7	656	_	_
	<u> </u>	0						,			-	_
<u>포</u>		-	77	511	490	381	83	2,788	152	542		-
구	미	21	13	116	1,850	1	9	1,320	3	277	-	-
영	<u>주</u>	102	36	19	88	9	30	938	16	154	-	-
안	동	38	-	26	6	25	63	1,347	6	176	-	-
광	주 청(소계)	58	226	1,265	4,924	1,850	198	24,687	1,039	3,933	-	-
광	주 청	6	24	466	1,083	34	2	11,109	21	964	-	-
전	주	9	113	205	666	36	4	3,219	23	579	-	-
익	산	3	3	15	241	55	127	1,747	1	121	-	_
군	<u></u> 산	9	1	121	592	263	-	1,029	-	243	-	_
목	<u> </u>	20	50	58	342	736	1	2,804	13	245		
0	수 포	8	25	357	1,668	351	45	2,735	34	1,327		
제	주	3	10	43	332	375	19	2,044	947	494	-	-
대	전 청(소계)	126	513	5,942	8,198	2,087	665	11,776	47	4,119	-	-
대	전 청	62	312	2,895	2,445	1,259	365	4,104	7	1,172	-	-
청	주	-	68	648	3,246	248	13	2,812	-	652	-	-
천	안	20	110	1,771	1,705	25	247	2,848	38	1,752	-	-
충	<u>- </u>	15	5	30	403	165	11	1,184	-	169	-	-
보	 령	29	18	598	399	390	29	828	2	374	_	
		 르자 수이	١٥	298	<u> </u>	<u>390</u>	29	028	2	3/4	_	-

▲ 고용노동부

-	구 분		성	별		
-	f e	계	남	자	여	자
계		1,722,384		1,363,872		358,512
	5인 미만	68,113		59,068		9,045
	5 ~ 49인	359,688		311,275		48,413
사업장 규모별	50 ~ 299인	688,605		526,328		162,277
	300 ~ 999인	236,906		175,334		61,572
	1,000인 이상	369,072		291,867		77,205

11) 근로자 사업장규모별 및 성별 실시근로자 현황

註 : 근로자 수는 실 근로자 수임

12) 근로자 사업장규모별 및 연령별 실시근로자 현황

=	고 분			연 량	형 별		
		계	30세 미만	30 ~ 39세	40 ~ 49세	50 ~ 59세	60세 이상
계		1,722,384	347,709	506,861	438,181	341,075	88,558
	5인 미만	68,113	8,751	17,236	18,807	17,553	5,766
	5 ~ 49인	359,688	55,996	98,925	93,318	82,876	28,573
사업장 규모별	50 ~ 299인	688,605	131,540	198,990	180,556	138,529	38,990
	300 ~ 999인	236,906	58,295	72,201	58,987	38,956	8,467
	1,000인 이상	369,072	93,127	119,509	86,513	63,161	6,762

註 : 근로자 수는 실 근로자 수임

13) 근로자 사업장규모별 및 직력별 실시근로자 현황

-	구 분			직 루	녂 별		
	구 분		1년 미만	1 ~ 4년	5 ~ 9년	10 ~ 14년	15년 이상
계		1,722,384	377,418	638,091	266,512	153,914	286,449
	5인 미만	68,113	27,486	22,021	8,204	4,592	5,810
	5 ~ 49인	359,688	106,483	155,136	51,437	23,495	23,137
사업장 규모별	50 ~ 299인	688,605	171,253	284,202	105,550	53,417	74,183
	300 ~ 999인	236,906	42,903	81,108	35,908	23,423	53,564
	1,000인 이상	369,072	29,293	95,624	65,413	48,987	129,755

						산		업발	<u>1</u>				
구	분	계	농업 임업	어업	광업 광	제조업	전기 가스 증기 수도사업	하수 폐기물처리 원료재생 환경 복원업	건설업	도매 소매업	운수업	_ 숙박 음식점업	통신업
	계	1,722,384	603	18	2,277	1,138,559	13,628	7,308	95,323	15,259	95,283	7,771	9,786
	5인 미만	68,113	4	8	50	20,765	95	368	24,141	1,179	1,107	707	1,741
	5 ~ 49인	359,688	354	10	1,087	249,203	1,574	3,482	40,977	4,180	5,509	431	1,472
사업장 규모별	50 ~ 299인	688,605	229	_	443	450,202	6,105	3,437	18,600	5,708	52,480	2,529	3,180
	300 ~ 999인	236,906	16	-	697	139,120	2,763	15	7,644	3,023	11,023	2,492	1,834
	1,000인 이상	369,072	_	_	_	279,269	3,091	6	3,961	1,169	25,164	1,612	1,559

14) 근로자 사업장규모별 및 산업별 실시근로자 현황

						산	업	별				
구	분	금융 보험업	부동산업 임대업	전문과학 기술 서비스업	사업시설 관리 사업지원 서비스업	공공행정 국방 사회보장 행정	교육 서비스업	보건업 사회복지 서비스업	예술 스포츠 여가관련 서비스업	협회단체 수리 기타개인 서비스업	가사 서비스업	국제 외국기관
	계	1,097	8,733	29,043	93,001	6,772	2,341	159,217	7,616	28,741	8	-
	5인 미만	14	497	2,985	7,149	3,098	126	1,161	1,587	1,331	_	_
	5 ~ 49인	347	1,658	6,187	21,817	1,545	176	4,838	218	14,615	8	_
사업장 규모별	50 ~ 299인	197	4,836	10,516	24,969	804	406	90,837	1,843	11,284	I	
	300 ~ 999인	153	1,276	6,721	16,442	95	1,537	39,319	1,771	965	-	_
	1,000인 이상	386	466	2,634	22,624	1,230	96	23,062	2,197	546	_	_



제3장 특수건강진단 실시결과 🕥 고용노동부

	10 0 0					
구 분			사 업 장	규 모 별		
1 E	계	5인 미만	5 ~ 49인	50 ~ 299인	300 ~ 999인	1,000인 이상
합 계	1,722,384	68,113	359,688	688,605	236,906	369,072
서 울 청(소계)	187,664	5,901	25,107	67,296	35,755	53,605
서 울 청	44,740	2,147	6,564	10,892	10.010	15,127
서 울 강 남	31,946	661	4,520	11,966	3,685	11,114
서울동부	30,684	762	4,505	7,547	4,598	13.272
서울서부	13,185	462	1,855	5,526	3,640	1,702
서울남부	28,373	887	3,580	11,313	6,355	6,238
	13,911	192	692	8,204	3,227	1,596
	24,825	790	3,391	11,848	4,240	4,556
중 부 청(소계)	447,996	18,201	96,357	158,215	62,426	112,797
중 부 청	47,497	2,281	11,018	17,014	8,101	9,083
인 천 북 부	32,884	769	8,793	13,026	5,142	5,154
경 기	109,668	3,816	14,574	26,624	14,104	50,550
부 천	21,617	991	9,618	8,509	2,475	24
안 양	20,503	506	3,436	8,519	4,010	4,032
안 산	54,686	1,477	15,163	26,481	10,372	1,193
의 정 부	16,064	1,209	6,027	7,620	1,150	58
성 남	49,642	1,391	8,549	12,262	5,301	22,139
평 택	37,631	1,987	9,295	16,672	5,496	4,181
고양	31,227	713	4,222	10,219	1,808	14,265
강 원	3,781	163	1,004	1,817	205	592
강 릉	6,318	295	1,213	2,975	1,688	147
원 주	7,752	513	1,526	4,462	742	509
영 월	5,103	1,681	761	1,094	699	868
태 백	3,623	409	1,158	921	1,133	2
부 산 청(소계)	469,992	18,685	102,309	205,449	52,365	91,184
부 산 청	39,969	1,694	7,318	19,935	7,218	3,804
부 산 동 부	23,774	1,551	4,353	12,504	4,450	916
부 산 북 부	38,886	1,598	13,042	12,687	3,867	7.692
창 원	69,899	3,567	20,291	25,857	9,458	10,726
울 산	138,166	5,799	25,097	50,755	15,874	40,641
 양 산	47,463	1,942	18,130	19,408	4,677	3,306
· · · · · · · · · · · · · · · · · · ·	16,562	742	4,907	7,006	2,384	1,523
<u>통</u> 영	95,273	1,792	9,171	57.297	4,437	22.576
대 구 청(소계)	185,347	6,775	46,374	67,775	31,389	33,034
대 구 청	28,781	1,100	9,552	11,481	4,765	1,883
대 구 서 부	46,030	1,610	15,448	19,529	6,751	2,692
포 항	45,620	2,317	11,736	16,416	5,707	9.444
구미	55,646	1,385	7,152	17,206	10,987	18,916
· · · · · · · · · · · · · · · · · · ·	6,082	186	1,627	1,819	2,369	81
<u></u> 안동	3,188	177	859	1,324	810	18
광 주 청(소계)	195,276	8,955	38,780	89.112	21,039	37,390
<u>광</u> 주청	48,760	1,561	8,429	20,898	3,714	14,158
<u>정</u> 전 주	24,878	951	4,795	11,887	3,452	3,793
의 산	14,556	435	3,650	7,199	1,739	1,533
<u>군 산</u> 목 포	19,101 27,395	1,039	<u>3,849</u> 4,644	8,811 16,403	<u>1,973</u> 1,611	<u>3,429</u> 3,706
<u>속 포</u> 여 수				,	7,118	,
<u>여 구</u> 제 주	53,161	3,508	11,974	20,805		9,756
	7,425	430	1,439	3,109	1,432	1,015
대전청(소계)	236,109	9,596	50,761	100,758	33,932	41,062
대 전 청	47,251	1,670	10,205	18,909	10,078	6,389
청 주	52,966	1,610	10,365	24,485	7,900	8,606
천 안	89,861	4,166	18,101	35,471	9,916	22,207
충주	21,776	588	6,974	11,859	2,174	181
보 령	24,255	1,562	5,116	10,034	3,864	3,679

15) 근로자 지방고용노동관서별 및 사업장규모별 실시근로자 현황

_	н		성 별	
구	분	계	남 자	여 자
합	계	3,916,604	3,327,417	589,187
소	이미	631,689	562,652	69,037
0	상 기 압	357	332	25
	소 계	511,428	477,917	33,511
	광 물 성	237,341	220,525	16,816
분 진	석 면	12,602	12,219	383
	면	5,475	2,132	3,343
	기 타	256,010	243,041	12,969
Ĥ	기 화 합 물	499,356	394,178	105,178
	소 계	725,874	660,223	65,651
	연	47,257	40,457	6,800
금 속	수 은	3,355	2,696	659
	크 롬	149,853	142,932	6,921
	카 드 뮴	6,853	6,146	707
	기 타	518,556	467,992	50,564
산·알키	h리·가스상물질	284,836	246,629	38,207
진	동	120,386	115,184	5,202
Ĥ	해 광 선	158,923	144,782	14,141
Oţ	간 작 업	784,549	554,651	229,898
7	타	199,206	170,869	28,337

16) 근로자 유해인자별 및 성별 실시근로자 현황

☑ 고용노동부

	ц			연 통	명 별		
구	분	계	30세 미만	30 ~ 39세	40 ~ 49세	50 ~ 59세	60세 이상
합	계	3,916,604	763,648	1,230,014	1,026,410	741,230	155,302
소	이미	631,689	91,607	179,903	184,212	148,794	27,173
0	상 기 압	357	60	135	105	54	3
	소 계	511,428	73,693	151,445	146,896	115,372	24,022
	광 물 성	237,341	35,885	69,582	64,533	53,935	13,406
분 진	석 면	12,602	1,246	2,541	4,689	3,451	675
	면	5,475	643	991	1,832	1,783	226
	기 타	256,010	35,919	78,331	75,842	56,203	9,715
ਜ	기 화 합 물	499,356	118,325	169,755	123,437	76,217	11,622
	소 계	725,874	125,190	241,026	199,222	136,677	23,759
	연	47,257	9,959	16,882	11,977	7,202	1,237
금 속	수 은	3,355	731	1,347	879	373	25
	크 롬	149,853	20,881	46,815	44,387	32,380	5,390
	카 드 뮴	6,853	1,084	2,351	1,794	1,381	243
	기 타	518,556	92,535	173,631	140,185	95,341	16,864
산·알키	카리·가스상물질	284,836	64,397	99,563	70,060	44,186	6,630
진	동	120,386	16,903	38,443	36,218	23,994	4,828
ନ	해 광 선	158,923	29,119	53,526	42,302	29,222	4,754
Oŧ	간 작 업	784,549	198,952	226,715	174,875	135,794	48,213
기	타	199,206	45,402	69,503	49,083	30,920	4,298

17) 근로자 유해인자별 및 연령별 실시근로자 현황

_				직 르	녂 별		
구	분	계	1년 미만	1 ~ 4년	5 ~ 9년	10 ~ 14년	15년 이상
합	계	3,916,604	891,038	1,386,962	599,983	347,769	690,852
소	음	631,689	156,399	220,027	85,498	53,292	116,473
0	상 기 압	357	148	134	34	15	26
	소 계	511,428	141,366	166,145	71,769	39,924	92,224
	광 물 성	237,341	67,869	73,434	33,048	19,321	43,669
분 진	석 면	12,602	4,124	3,800	1,361	298	3,019
	면	5,475	772	2,499	982	553	669
	기 타	256,010	68,601	86,412	36,378	19,752	44,867
유 기	비 화 합 물	499,356	92,984	179,735	84,518	49,769	92,350
	소 계	725,874	161,238	255,178	115,385	63,717	130,356
	연	47,257	7,974	18,314	8,611	4,095	8,263
~ ~	수 은	3,355	393	1,034	669	353	906
금 속	크 롬	149,853	35,134	48,771	22,891	12,270	30,787
	카 드 뮴	6,853	1,233	1,827	1,319	552	1,922
	기 타	518,556	116,504	185,232	81,895	46,447	88,478
산·알카	리·가스상물질	284,836	63,829	93,178	45,969	25,717	56,143
진	동	120,386	40,135	36,545	13,845	9,350	20,511
ਜ 	해 광 선	158,923	42,063	53,171	24,490	13,740	25,459
Oŧ	간 작 업	784,549	157,858	305,548	125,655	72,960	122,528
기	타	199,206	35,018	77,301	32,820	19,285	34,782

18) 근로자 유해인자별 및 직력별 실시근로자 현황

제3장 특수건강진단 실시결과

						산		업	별				
구	분	계	농업 임업	어업	광업	제조업	전기 가스 증기 수도사업	하수 폐기물처리 원료재생 환경복원업	건설업	도매 소매업	운수업	숙박 음식점업	통신업
합	계	3,916,604	942	30	5,410	2,950,788	26,423	13,394	226,516	23,643	137,577	9,769	14,064
소	미	631,689	224	10	1,930	525,300	6,627	2,165	48,946	2,195	13,231	389	1,152
0	상 기 압	357	-	-	_	33	5	-	174	3	-	-	12
	소 계	511,428	195	7	1,920	381,390	3,270	3,074	61,941	2,581	16,000	764	889
	광 물 성	237,341	90	7	1,758	154,006	2,688	1,751	42,886	1,421	10,347	252	530
분 진	석 면	12,602	1	-	2	1,885	-	941	5,369	160	2,634	69	32
	면	5,475	I		-	4,909	-	-	4	29	17	28	-
	기 타	256,010	104	-	160	220,590	582	382	13,682	971	3,002	415	327
유 기	화 합 물	499,356	167	8	56	385,165	1,896	1,071	30,460	4,050	8,044	673	1,404
	소 계	725,874	37	-	283	611,627	1,855	2,422	29,105	3,367	15,461	536	1,507
	연	47,257	1		20	36,666	10	325	1,402	396	1,637	24	194
금속	수 은	3,355	3	-	-	1,775	46	68	260	3	32	-	61
	크 롬	149,853	10	-	11	130,886	364	431	6,664	398	2,690	155	138
	카 드 뮴	6,853	3		15	4,305	4	151	740	5	345	7	55
	기 타	518,556	20	_	237	437,995	1,431	1,447	20,039	2,565	10,757	350	1,059
산·알카	산·알카리·가스상물질		86	5	527	227,700	2,295	1,328	19,596	1,496	2,014	272	931
진 동		120,386	6	_	105	108,553		66	3,255	379	1,094	103	19
유 해 광 선		158,923	8	-	98	139,349		178	7,767	429	737	259	64
	간 작 업	784,549 199,206	208	-	226	412,608	· · ·	2,886	18,249	8,188	79,619	6,710	7,551
フ	기 타		11	—	265	159,063	283	204	7,023	955	1,377	63	535

19) 근로자 유해인자별 및 산업별 실시근로자 현황

註 : 근로자 수는 연 근로자 수임

						산	업	별				
구	분	금융 보험업	부동산업 임대업	전문과학 기술 서비스업	사업시설 관리 사업지원 서비스업	공공행정 국방 사회보장 행정	교육 서비스업	보건업 사회복지 서비스업	예술 스포츠 여가관련 서비스업	협회단체 수리 기타개인 서비스업	가사 서비스업	국제 외국기관
합	계	1,525	11,562	79,358	134,426	10,684	4,034	182,854	9,130	74,463	12	_
소	미이	122	818	7,553	10,281	1,799	48	2,043	259	6,597	-	I
0	상 기 압	-	1	101	3	11	1	5	1	7	-	_
	소 계	96	741	10,980	8,716	960	128	1,727	584	15,465	-	-
	광 물 성	20	377	6,275	5,854	618	39	834	231	7,357	-	-
분 진	석 면	2	13	734	233	46	7	60	2	412	-	-
	면	-	-	48	94	9	5	177	6	149	-	-
	기 타	74	351	3,923	2,535	287	77	656	345	7,547	-	-
유 기	화 합 물	353	576	17,058	14,111	1,067	1,624	20,365	313	10,895	-	-
	소 계	181	840	16,998	10,899	968	519	4,668	586	24,007	8	-
	연	14	87	2,298	1,901	84	66	749	84	1,299	-	-
금 속	수 은	12	11	596	58	61	12	350	-	7	-	-
	크 롬	8	147	2,118	1,336	137	45	647	109	3,559	-	-
	카 드 뮴	9	24	609	79	60	8	318	62	54	-	-
	기 타	138	571	11,377	7,525	626	388	2,604	331	19,088	8	-
산·알카	리·가스상물질	61	344	7,938	6,820	961	879	9,099	195	2,289	-	-
진	아	1	37	1,192	392	27	1	23	141	4,957	-	_
유	해 광 선	34	285	1,852	1,471	91	151	432	144	5,430	-	-
0ţ -	간 작 업	667	7,727	7,255	77,914	4,629	354	130,114	6,857	2,774	-	-
フ	타	10	193	8,431	3,819	171	329	14,378	50	2,042	4	-

註 : 근로자 수는 연 근로자 수임

☑ 고용노동부

		10 0								
_					유 해	인	자 별			
구	분	합 계	소음	이상			분 진			유기화합물
				기압	계	광물성	석면	면	기타	
합	계	3,916,604	631,689	357	511,428	237,341	12,602	5,475	256,010	499,356
서 울 청	(소계)	280,326	20,320	47	28,383	17,565	3,040	772	7,006	36,368
서 울	청	67,469	6,181	32	7,765	4,532	1,282	73	1,878	10,335
서 울 강	· 남	43,552	2,620	1	3,395	1,990	84	2	1,319	4,752
서 울 동		45,263	2,699	6	6,081	4,469	522	140	950	4,105
서 울 서		18,578	1,186	_	1,558	834	60	81	583	2,290
서 울 남		44,321	3,423	-	4,686	2,460	521	425	1,280	6,284
서울북		17,064	471	2	752	328	135	13	276	1,591
서 울 관		44,079	3.740	6	4,146	2,952	436	38	720	7.011
	. ㅋ (소계)	881,536		29	,	59,730	2,457			154.118
			107,503	29	95,222	,		430	32,605	/
중부	청	96,582	15,973	-	11,079	7,064	288	28	3,699	11,322
인 천 북		61,154	11,173	-	7,666	3,638	223	6	3,799	9,324
경	フ	219,363	15,690	2	21,174	14,152	207	141	6,674	45,348
부	천	38,568	5,761	6	5,257	2,953	79	5	2,220	6,294
안	양	30,844	3,203	-	2,513	1,264	177	13	1,059	6,203
안	산	105,567	16,103	-	8,635	4,067	62	131	4,375	18,368
의 정	부	25,197	5,999	-	4,406	2,894	203	45	1,264	3,620
성	남	136,745	7,900	2	14,058	10,233	157	26	3,642	24,738
평	택	70.042	12,397	1	8,109	5,006	62	16	3,025	13,242
<u> </u>	양	52,116	3,954	3	3,354	2,098	436	2	818	12,231
 강	<u>원</u>	5,704	774	2	1,124	642	136	3	343	795
<u></u> 강	루	12,268	2.500	13	1,124	1,195	109	5	576	670
<u>8</u> 원	<u>ㅎ</u> 주		,	13				10		
		13,304	2,412	-	2,107	1,164	171	13	759	1,687
영	월	6,487	904	-	1,077	909	93	1	74	134
태	백	7,595	2,760	-	2,783	2,451	54	-	278	142
	(소계)	1,334,662	247,055	133	206,328	60,134	1,976	451	143,767	110,501
부 산	청	67,278	9,798	63	6,705	2,595	199	38	3,873	5,639
부산동		38,201	6,361	13	3,717	1,946	233	175	1,363	3,834
부 산 북	¦ 부	80,395	13,994	-	8,874	4,517	164	54	4,139	11,870
창	원	183,660	37,750	3	23,737	10,642	287	-	12,808	16,763
울	산	446,138	78,205	31	64,079	28,009	722	76	35,272	48,064
양	 산	96,461	23,202	-	12,696	5,087	134	106	7,369	10,387
<u>진</u>	<u>-</u> 주	37,207	8,869	6	4,581	2,271	211	2	2,097	4,480
<u></u> 통	- 영	385,322	68,876	17	81,939	5,067	26	_	76,846	9,464
	<u>。</u> (소계)	369,760	66,352	28	38,128	21,400	739	246	15,743	50,034
				20						
대구	청	46,885	12,090	-	4,805	1,498	131	80	3,096	4,200
대 구 서		81,021	17,787	2	8,210	4,740	117	81	3,272	9,410
<u>포</u>	항 -	117,393	22,647	19	17,923	10,461	221	43	7,198	7,236
구		105,874	9,867	2	4,723	3,192	85	32	1,414	27,489
영	주	13,523	2,925	-	1,802	1,239	61	10	492	1,219
안	동	5,064	1,036	5	665	270	124	-	271	480
광 주 청	(소계)	477,988	93,077	59	66,600	30,831	1,518	2,160	32,091	60,230
광 주	청	94,268	17,980	10	10,629	5,417	335	1,053	3,824	13,605
전	주	51,954	12,181	1	5,638	1,970	188	721	2,759	7,128
익	산	28,957	7,736	3	3,265	1,191	81	186	1,807	3,352
군	산	46,947	11,752	4	6,431	1,940	120		4,371	3,794
목	포	85,261	17,577	5	17.305	5,004	183	141	11,977	2,939
여	<u>포</u> 수		24,192	12	22,044	14,718	332	59	6,935	28,074
제	주	159,723						- 59		
		10,878	1,659	24	1,288	591	279		418	1,338
	(소계)	572,332	97,382	61	76,767	47,681	2,872	1,416	24,798	88,105
대 전	청	98,675	16,565	54	11,238	6,467	421	469	3,881	19,169
청	주	119,714	18,653	-	13,618	9,129	370	356	3,763	22,550
천	안	250,387	38,942	-	38,597	23,210	1,879	203	13,305	30,117
충	주	43,506	10,466	-	6,449	4,101	114	146	2,088	5,993
보	령	60,050	12,756	7	6,865	4,774	88	242	1,761	10,276
註 : 근로자 숙			_,0		.,				.,	,_,_,

20) 근로자 지방고용노동관서별 및 유해인자별 실시근로자 현황

제3장 특수건강진단 실시결과

☑ 고용노동부

M € 8 6.79 29.750 29.72 341 3428 420 2.268 16.292 2.661 16.07 19.02 10.01 10.02 10.02 10.01 10.02 10.01 10.01 10.02 10.02 10.01 10.02 10.01 10.02 10.02 10.01 10.02 10.02 10.02 10.01 10.02	(앞에서 계속)											
水 日 水 日 水 日 水 日 水 日 1						해	인 자	나 별				
H A 7 7 F A P1 P2 P2 P1 P2 P2 P1 P2	구 분				4			산, 알카리	지도	으체과서	아기자어	
H B Str.20 2.9.750 2.9.72 3.41 3.428 4.200 2.2.828 1.2.922 2.6.81 4.002 1.9.44 H B 5.787 766 2.2.81 1.644 2.565 4.400 2.5.81 1.644 2.565 4.400 2.5.81 1.644 2.565 4.400 1.7.91 1.68 7.1.7 1.022 3.026 7.4.37 1.68 7.1.61 6.3.35 5.0.61 6.3.35 5.0.61 6.3.35 1.68 7.4.3 1.7.85 9.6.7 M E # 1.7.461 1.7.9 2.2.3 3.11 6.56 1.9.30 1.7.96 1.7.255 6.9 7.3.3 7.1.33 2.2.7.3 3.2.01 6.4.7 1.5.66 7.2.057 1.7.255 6.9 7.3.3 7.1.33 2.2.7.3 3.2.02 6.4.7 1.6.66 2.2.7.6 2.5.657 5.4.7.0 K # 8 0.107 1.9.14 2.2.835 2.2.83 3.2.203 2.4.42 3.5.557			연	수은	크롬	카드뮴	기타		0	11 01 01 2	vru – u	74
+4 ■ ■ 5789 5543 119 761 761 592 1228 1244 225 440 2564 901 106 +4 ■ ±4 5787 66 25 629 31 5016 633 566 944 2373 99 +4 ±4 ±1 -4423 378 28 528 66 3005 2.421 184 1161 102 101 62 806 3305 2.423 103 100 102 1038				,	<i>.</i>	,		/	,	<i>,</i>	,	199,206
H B 2 1 1.044 255 4.29 3.1 5.016 8.33 5.65 4.49 2.377 9.69 H B H F 1.778 66 2.55 6.29 3.1 5.016 8.33 5.65 4.49 2.377 9.69 H B H F 1.161 6.22 3.86 3.905 2.432 1.80 1.002 1.971 1.88 H B H F 1.616 6.22 3.80 7.43 3.20 5.67 5.67 5.67 5.67 5.67 5.67 5.70 3.85 3.83 6.43 1.401 1.42.85 5.67 5.70 5.75						420			2,651	4,067		9,163
H B F 5787 66 25 629 31 5.016 638 565 344 24 23.737 69 H B H 1.66 172 23.311 65.11 1.68 772 385 366 2740 59 H B B H C 23.311 65.01 22.28 H 1.65 1.22 1.161 65 2.22 8 H 2.66 2.23 1.166 72.33 1.002 1.003 3.003 3.033 3.033 3.035 2.0434 3.030 3.035 2.0434 3.030 2.0434 3.030 2.0434 3.030 1.016 6.034 3.030 1.016 3.036 1.011 1.016 2.0232 9.056 <th></th> <th></th> <th></th> <th></th> <th></th> <th></th> <th></th> <th>· · · · · ·</th> <th></th> <th>,</th> <th></th> <th>1,949</th>								· · · · · ·		,		1,949
H B H F 1,746 179 23 311 665 1,168 727 386 97,40 99 H B H F 41,151 62 500 101 62 886 743 176 236 11,235 69 M B H F 61,651 950 950 637 41 5,043 7,738 1028 541 1,646 1,226 512 10,647 6,126 951 1,944 2,513 6,661 1,944 2,513 6,43 1,410 1,244 355 C F 8 1,691 1,233 664 37 2,969 1,339 797 488 10,157 1,40 Q C 1,716 1,489 1,333 78 1,916 8,56 104 426 6,222 1,03 B B Q 2,533 1,421 3,330 1,411 1,402 1,224 </th <th></th> <th></th> <th></th> <th></th> <th></th> <th></th> <th>,</th> <th>ć</th> <th></th> <th></th> <th></th> <th>1,062</th>							,	ć				1,062
H B H H 4.923 378 26 528 866 3.905 2.432 180 1.002 19.711 1.68 M B H B H B H B H B 17.33 17.34 17.33 17.34 17.33 17.34 19.96 17.33 17.36 19.94 17.33 17.35 17.35 17.35 17.35 17.35 17.35 17.35 17.35		· · · ·					,				/	961
4H 2 9 6.651 950 101 662 886 74.3 17.6 12.85 623 4H 2 3 3 2 2 2 2 3 4 1 6.651 950 2 1 3 6.661 1 2 2 3 1 1 2 1 2 3 6.664 1 3 1 2 1 2 3 1 2 2 2 3 3 1 2 2 3 3 1 2 2 3 3 1 2 2 3 3 1 2 2 3 3 1 2 2 3 3 1 2 2 3 3 3 1		<i>(</i>					,				(590
H B H SOA3 T 1 SOA3 278 320 547 1661 222 B H 8 17,961 2,423 512 10,647 6,126 331 1,944 2,135 6,470 B H 8 17,961 2,423 512 10,647 6,126 331 1,944 3,55 B H 8 8,89 1,069 14 2,063 2,044 5,539 3,355 647.47 6,103 3,350 24,745 6,487 7,103 4,363 1,244 B 4 6,554 555 16 1,059 50 4,874 1,586 849 1,035 1,035 1,030 1,014 426 6,222 9,353 1,014 1,908 1,430 1,111 1,462 2,222 9,353 1,111 1,366 19,271 3,753 B 4,1472 6,431 1,225 32 1,226 1,333 1,		, ,					,			,	/	· · · · ·
★ ★ ★ ★ ★ ★ 1 142.810 12.241 15.48 2.783 100.730 71.865 10.38 2.976 12.557 54.70 ★ ♥ Ø 17.961 2.423 51 4.328 5.53 2.92 3.556 643 1.101 14.243 3.95 ≥ 2 ± 4 6.64 5.651 16 10.59 500 4.874 1.566 643 1.101 14.243 3.93 8.105 2.80 ± ± 4 6.64 565 16 10.59 500 4.874 1.398 8.101 2.803 8.101.77 1.40 ± ± 4.664 531 1.393 2.977 4.88 10.157 1.40 ± ± ± 5.53 2.773 9.77 4.88 10.167 1.40 ± ± ± 4.126 4.50 2.9 500 2.253 2.773 <th></th> <th>· · · ·</th> <th></th> <th></th> <th></th> <th></th> <th></th> <th></th> <th></th> <th></th> <th>,</th> <th>697</th>		· · · ·									,	697
★ ♥ 割 17.961 2.423 51 4.328 512 10.647 6.128 531 1.994 25.131 6.64 21 24 71 41.607 1.917 288 5.553 269 3.580 2.474 6.487 7.103 44.333 1.244 Ψ 45 6.564 565 16 1.059 50 4.874 1.586 849 1.333 8.105 7.40 21 2.48 44 4.33 3.296 112 12.086 8.624 100 2.024 26.223 8.35 9 4 2.533 1.44 3.337 78 1.916 866 104 426 6.202 1.050 21 2.333 1.24 14 333 79 1.356 19.271 3.75 21 4.16 4.21 2.48 5.51 1.90 2.71 3.75 2.75 21 4.12 3.112 3.38											(/
별 전 북 부 8,889 1,069 14 2,063 2,244 5,539 3,855 6,437 7,103 44,243 3,95 명 전 41,607 1,917 288 5,553 269 33,580 24,745 6,437 7,103 44,363 12,84 면 전 44,664 991 23 664 37 2,969 13,39 797 488 10,157 1,40 만 U 17,126 1.489 913 23,296 112 1206 86,624 100 2,202 28,53 명 전 25,835 2,443 947 2,383 1,014 19,048 14,330 411 11,164 28,292 9,66 명 전 41,26 450 29 500 254 2,833 5,678 14 1,472 19,109 2,17 3,75 교 41,426 665 31 122 32 1,430 311 1,430 39,77 교 41,426 633				,							/	,
형 기 19.17 288 5.553 269 33.560 24.745 6.487 7.103 44.363 12.44 부 20 4.6.564 565 16 1.059 50 4.674 1.586 649 1.339 8.105 2.900 21 4.664 991 2.3 664 37 2.969 1.399 797 488 10.175 1.448 10.0 2.024 2.622 9.85 21 3.4 4.2533 1.42 14.43 3.837 7.914 14.426 6.202 1.00 426 6.202 1.00 2.024 2.893 5.678 1.41 1.472 19.109 2.17 3.93 1.675 2.20 2.83 5.678 1.41 1.472 19.109 2.17 3.5 3.0 1.57 2.40 3.3 3.01 1.22 3.27 3.9 1.67 2.60 1.472 1.9.10 2.175 1.255 3.01 1.2.00 3.135 3.01		/	(,					1		
単 割 6.564 565 16 1.059 500 4.874 1.586 849 1.339 8.105 2.80 2! 2! 4.684 991 23 664 37 2.969 1.399 797 488 10.157 1.40 2! 2! 1.726 1.449 143 3.296 112 12.068 6.8624 100 2.024 26.229 8.35 3! 3! 4.866 531 6 1.044 422 6.643 3.369 79 1.366 19.271 3.75 2! 4.126 450 29 500 254 2.833 5.678 14 1.472 19.1057 2.6 2! 4! 4.50 2.9 1.02 8.4 612 2.53 2.77 39 1.675 2.6 2! 4! 1.428 567 1.252 3.2 3.2 1.2 3.3 4.014 1.775 2.5 3.		· · · ·	(· · · · ·				
안 9 4.684 991 23 664 37 2.969 1.399 797 488 10.157 1.409 안 산 17.126 1.489 143 3.296 112 12.086 8.624 100 2.024 28.232 9.96 성 \overline 25.835 2.443 947 2.383 1.014 19.045 14.33.369 791 1.356 19.217 3.369 791 1.356 19.217 3.369 791 3.369 791 3.369 791 3.369 795 1.356 1.9217 3.75 27 39 1.675 2.62 2 2 2.266 6.99 3 19.51 4.41 1.242 1.83 64 340 3.739 57 2 3 2.266 6.99 3 19.51 4.41 1.245 1.233 6.61 1.12 388 4.014 7.77 3 3.01 1 1.62			(<i>.</i>	
일 산 17,126 1,439 143 3,296 112 12,086 8,624 100 2,024 26,229 8,33 의 3 7 2,533 142 14 383 78 1,916 886 104 42,66 1,014 19,048 14,380 411 11,1164 28,292 9,96 행 44 26,633 2,343 1,014 19,048 14,380 411 1,167 26 행 44,126 450 29 12 68 33 66,78 144 1,245 183 64 340 3,759 57 일 7 1,428 85 1 252 32 1,058 431 112 338 4,014 77 14 24 84 71 - 533 102 1,123 64 34,014 77 28 210 7 - 530 102 1,123 103,03 730<		· · · · ·			,		,	ć		,	<i>(</i>	
의 정 부 2,533 1,42 1,4 383 78 1,916 88 104 42,66 6,202 1,05 성 백 8,466 531 6 1,044 42 6,843 3,369 79 1,356 19,271 3,75 고 84 41,26 450 29 500 254 2,833 5,678 14 1,472 19,109 2,175 29 1,256 29 1,252 32 2,733 1,675 26 37 9 7 1,428 85 1 252 32 1,058 431 112 333 4,014 77 38 9 210 7 - 58 - 145 71 - 53 39,71 66 4 45 11,284 567 54 2,600 101 7,962 1,210 2,733 2,301 7,302 1,601 2,125 4,934 2,33 1,104 83 <th></th> <td>· · · ·</td> <td></td> <td></td> <td></td> <td></td> <td>,</td> <td><i>.</i></td> <td></td> <td></td> <td></td> <td></td>		· · · ·					,	<i>.</i>				
성 남 25,835 2,443 947 2,383 1,014 19,048 14,380 411 11,164 28,282 9,96 명 8,466 531 6 1,044 42 6,843 3,369 79 1,356 19,271 3,75 2 98 4,126 450 29 500 224 2,838 5,678 14 1,472 19,109 2,17 2 98 755 29 12 68 34 612 253 27 39 1,675 26 2 94 71 72 88 71 12 33 3,71 6 91 94 54 1,284 567 54 2,600 101 7,952 2,101 1,010 2,125 3,397 160 92 34 1,284 567 54 2,600 101 7,925 2,177 1,258 40,1472 1,900 4,1672 1,900	의정부		(
병 택 8,466 531 6 1,044 42 6,843 3,369 79 1,356 19,271 3,75 교 9 4,126 450 29 500 254 2,833 5,678 14 1,472 19,109 2,17 2 9 1,478 450 12 253 21 253 21 253 21 33 414 1,245 183 64 340 3,759 57 21 7 - 58 - 144 1,245 183 64 340 3,759 57 21 7 - 58 - 145 71 - 53 3,971 66 41 94 340 1 162 1 275 53 144 1,224 2,303 1,045 8 4 42 567 54 2,001 1,700 2,170 1,505 731 2,305 1,00												
교 양 4,126 450 29 500 254 2,893 5,678 14 1,472 19,109 2,17 길 응 2,226 6.69 3 195 1144 1,245 183 64 30 37,59 57 실 주 1,428 855 1 252 32 1,058 431 112 338 4,014 77 별 4 2,107 7 - 53 - 145 77 - 53 3,971 66 태 44 540 11 252 325 1277 280 - 160 1,045 8 부 453(±71) 306,379 9,990 308 79,021 1,730 21,023 2,770 1,601 2,22 2,454 2,33 4 45 411 42,026 2,53 840 22 3,351 300 7,311 2,392 1,403 3,392 <th></th> <td></td> <td></td> <td></td> <td></td> <td>,</td> <td></td> <td></td> <td></td> <td></td> <td></td> <td></td>						,						
공 가ਨ5 29 12 68 34 612 253 27 39 1,675 26 공 755 29 12 68 34 612 253 27 39 1,675 26 공 1,428 85 1 252 32 1,058 431 112 338 4,014 77 명 30 210 7 - 56 - 1,45 71 - 53 3,971 6 비 14 340 11 162 1 275 280 - 160 1,045 8 1 284 210 7 - 536 19 3,226 1,271 1,455 135,627 517 12 44 16,953 840 22 385 30 12,210 2,778 2,821 12,009 14,672 1,909 14 16,953 840,026 2,289 49								· · · · ·				
분 2.286 6.99 3 195 144 1.245 183 64 340 3,759 57 원 주 1.428 85 1 252 32 1.058 431 112 338 4.014 77 명 1 1 62 1 275 780 160 1.045 83 371 66 태 1 1 62 1 275 780 160 1.045 83 87 4 44 306,37 9.990 308 79.021 1.730 215,30 106,320 99.050 71.495 135,627 51.77 7 4 45 7 4.253 840 22.71 4.735 13.503 73.11 23.821 14.900 13.009 76.07 12.164 2.532 2.213 3.325 19.045 7.03 8 42 16.024 984 2.776 72 12.16												260
원 주 1,428 85 1 252 32 1,058 431 112 338 4,014 77 명 월 210 7 - 58 - 145 71 - 53 3,971 66 택 44 84(-24) 306,379 9,990 308 79,021 1,730 215,330 106,320 99,050 71,495 135,627 51,77 부 42 84 11,284 567 54 2,600 101 7,962 2,170 1,601 2,125 24,954 23,93 부 44 61,953 840 22 380 30 7,211 1,258 900 1,672 1,900 21 4 40,026 2,859 49 9,495 673 26,950 5,978 13,503 7,311 23,982 14,600 22 4 10,014 2,719 817 7,448 44,118 12,00 33,234											<i>(</i>	573
영 월 210 7 - 58 - 145 71 - 53 3.971 6 태 백 340 1 1 62 1 275 280 - 160 1.045 8 부 산 8 11.284 567 54 2.600 101 7.962 2.170 1.601 2.125 24.954 2.933 부 산 % 4 4.271 475 15 536 19 3.261 2.710 1.528 900 14.672 1.90 분 산 % 4 4.0.026 2.859 49 9.495 673 26.950 5.978 13.503 7.311 23.982 14.50 % 산 16.024 984 28 2.776 72 12.164 2.532 2.213 3.325 19.045 7.33 3.982 4.50 % 41.6124 984 28 2.010 1												775
태 백 340 1 1 62 1 275 280 - 160 1,045 8 부 산 왕(소개) 306,379 9,990 308 79,021 1,730 215,330 106,320 99,050 71,495 13,5627 51,77 부 산 황 11,284 567 54 2,600 101 7,962 2,170 1,601 2,125 24,954 2,33 부 산 통 부 16,953 840 22 3,851 30 12,210 2,738 2,821 2,530 13,009 7,60 홍 산 16,024 984 28 2,776 72 12,164 2,532 2,213 3,325 19,045 7,03 전 주 6,406 166 - 777 16 5,447 1,050 1,320 3322 6,133 3,98 5 10,425 369 - 30,995 2 72,864 6,46,43 3,51,34 31,588 6,467 1,12 11 7 8 6,744 262 794 36 <th></th> <th>· · · · ·</th> <th></th> <th>-</th> <th></th> <th>-</th> <th></th> <th></th> <th>-</th> <th></th> <th></th> <th>67</th>		· · · · ·		-		-			-			67
부 산 황(소개) 306,379 9,990 308 79,021 1,730 215,330 106,320 99,050 71,495 135,627 51,77 부 산 통 부 4,271 475 15 536 19 3,226 1,271 1,218 900 14,672 1,900 부 산 통 부 16,953 840 22 3,851 30 12,210 2,738 2,821 2,303 7,311 23,982 14,60 호 40,026 2,859 49 9,495 673 26,950 5,978 13,503 7,311 23,982 14,60 호 40,026 2,859 49 9,495 673 26,950 5,978 13,503 7,311 23,982 14,60 호 4 107,163 3,730 140 27,991 817 74,485 44,118 41,200 23,334 27,365 12,57 20 6,406 166 777 16 5,447 1,050 1,320 382 6,133 398 5 9 16,473 3,192 90 11,50 13,26<		-		1		1			-		<i>.</i>	85
	부 산 청(소계)	306.379	9.990	308	79.021	1.730	215.330	106.320	99.050	71.495		51,774
中 小 小 1 536 19 3,226 1,271 1,258 900 14,672 1,90 中 · <	부 산 청	11,284	567	54	2,600	101	7,962	2,170	1,601		24,954	2,939
참 원 40,026 2,859 49 9,495 673 26,950 5,978 13,503 7,311 23,982 14,60 움 산 107,163 3,730 140 27,991 817 74,485 44,118 41,200 23,334 27,365 12,57 양 산 16,024 984 2 7,77 72 12,164 2,532 2,213 3,325 19,045 7,033 진 주 6,406 166 - 777 72 12,164 2,532 2,213 3,325 19,045 7,033 진 주 6,404 166 - 777 72 12,164 2,532 2,2687 9,621 100,285 22,38 대 구 청 6,744 262 - 794 36 5,652 1,424 145 22,59 13,684 3,55 대 구 8 28,220 751 32 17,42 9 19,686		4,271	475	15	536	19	3,226	1,271	1,258	900	14,672	1,904
응 산 107,163 3,730 140 27,991 817 74,485 44,118 41,200 23,334 27,365 12,57 양 산 16,024 984 28 2,776 72 12,164 2,532 2,213 3,325 19,045 7,03 전 주 6,406 166 - 777 16 5,447 1,050 1,320 382 6,133 3,98 통 9 104,252 369 - 30,995 2 72,886 46,463 35,134 31,588 6,674 1,12 대 7 8 6,744 262 - 794 36 5,652 1,424 145 235 13,684 3,55 대 7 4 11,873 488 23 1,812 45 9,505 2,542 83 871 22,709 7,53 % 28,220 751 32 7,742 9 19,686 4,602 <t< th=""><th></th><th>16,953</th><th>840</th><th>22</th><th>3,851</th><th>30</th><th>12,210</th><th>2,738</th><th>2,821</th><th>2,530</th><th>13,009</th><th>7,606</th></t<>		16,953	840	22	3,851	30	12,210	2,738	2,821	2,530	13,009	7,606
양 산 16,024 984 28 2,776 72 12,164 2,532 2,213 3,325 19,045 7,03 전 주 6,406 166 - 777 16 5,447 1,050 1,320 382 6,133 3,98 통 명 104,252 369 - 30,95 2 72,886 46,463 35,134 31,588 6,647 1,12 대 7 Å 6,744 262 - 774 36 5,552 1,424 145 535 13,684 3,55 대 7 M 11,873 488 23 1,812 45 9,505 2,542 83 871 22,709 7,53 포 28,220 751 32 7,742 9 19,686 4,602 2,231 6,443 22,095 5,97 구 미 12,199 1,444 24 950 22 9,753 321 6,443		40,026	2,859	49	9,495	673	26,950	5,978	13,503	7,311	23,982	14,607
전주6,406166-777165,4471,0501,3203826,1333,98통영104,252369-30,995272,88646,46335,13431,5886,4671,12대구 청(61,4733,1929011,54019246,45918,7722,6879,621100,28522,38대구 청6,744262-794365,6521,42414523513,6843,558대구 서 부11,873488231,812459,5052,5428387122,7097,53포환28,220751327,742919,6864,6022,2316,44322,0955,97구미12,1991,44424950229,7599,062261,90136,3714,23영주2,054234-220771,5239145613,66587안동38313112233342281971101,76119광주 \$(3,0181,723671,960869,1824,4515462,3962,5052,502전주7,788819251,398175,5292,3663282,10910,8033,533약449.02338233175,5292,3663282,1					27,991							12,579
통영104,252369-30,995272,88646,46335,13431,5886,4671,12대구 청(소계)61,4733,1929011,54019246,45918,7722,6879,621100,28522,38대구 청6,744262-794365,6521,42414523513,6843,55대구 서 부11,873488231,812459,5052,5428387122,7097,53포항28,2207751327,742919,6864,6022,2316,44322,0955,97구미12,1991,44424950229,7599,062261,90136,3714,23영주2,054233112233342281011101,76119관동38313112233342281011,76119행주813,0181,7236771,80566467,41136,0015,53321,34880,65923,20행주813,0181,7236771,960869,1824,4515462,39625,9585,67전주7,788819251,398175,5292,3663282,10910,8003,53덕주8192513,38233,0501,2822		16,024	984	28	,	72	12,164	· · · · ·				7,037
대구 청(소계)61,4733,1929011,54019246,45918,7722,6879,621100,28522,38대구 청6,744262-794365,6521,42414523513,6843,55대구 서 부11,873488231,812459,5052,5428387122,7097,53포양28,220751327,742919,6864,6022,2316,44322,0955,97구미12,1991,44424950229,7599,062261,90136,3714,23영주2,054234-220771,539145613,66587안동38313112233342281971101,761197평주 \$(\$\pm\)91,2764,51063718,65466467,41136,0015,53321,34880,65923,20평주 \$(\$\pm\)91,2764,51063718,96869,1824,4515462,39625,9585,67전주819251,398175,5292,3663282,10910,803,5394 $- 24,042$ 3233,610-1,760238,4883,0452282,9317,7727,88849811.3321.3081.760238,488				-								3,980
대 구 청 6,744 262 - 794 36 5,652 1,424 145 235 13,684 3,55 대 구 서 부 11,873 488 23 1,812 45 9,505 2,542 83 871 22,709 7,53 포 12,199 1,444 24 950 22 9,759 9,062 26 1,01 36,371 4,23 영 주 2,054 234 - 220 77 1,53 914 5 61 3,665 87 양 5 33 13 11 22 3 334 228 197 110 1,761 19 광 주 \$(\$\Left\$) 91,276 4,510 637 18,054 664 67,411 36,01 5,533 21,348 80,659 23,20 2 7 81,018 1,723 67 1,996 86 9,182 4,451 546 2,396 2,598 5,67 2 7 81,018 1,723 67 1,996 86 9,182		-						í.				1,122
대 구 세 부 11,873 488 23 1,812 45 9,505 2,542 83 871 22,709 7,53 포 항 28,220 751 32 7,742 9 19,686 4,602 2,231 6,443 22,095 5,97 구 미 12,199 1,444 24 950 22 9,759 9,062 26 1,901 36,371 4,23 영 주 2,054 234 - 220 77 1,523 914 5 61 3,665 87 안 통 383 13 11 22 3 334 228 197 110 1,761 19 관 주 청(91,276 4,510 637 18,054 664 67,411 36,001 5,533 21,348 80,659 23,20 관 주 청(3,018 1,723 67 1,960 86 9,182 4,451 546 2,396 25,676 전 7,788 819 25 1,398 17 5,529 <th< th=""><th></th><th>· · · · ·</th><th></th><th></th><th></th><th></th><th></th><th></th><th></th><th></th><th></th><th>22,380</th></th<>		· · · · ·										22,380
포항28,220751327,742919,6864,6022,2316,44322,0955,97구미12,1991,44424950229,7599,062261,90136,3714,23영주2,054234-220771,5239145613,66587안동38313112233342281971101,76119광주 청(소계)91,2764,51063718,05466467,41136,0015,53321,34880,65923,20광주 청13,0181,723671,960869,1824,4515462,39625,9585,67전주7,788819251,398175,5292,3663282,10910,8803,53익산3,6902203538233,0501,282211,0437,2071,35군산10,604310231,760238,4883,0452282,9317,37278목포24,0423234,301-19,7067,3282,0717,9185,50756여수31,1531,3934528,11352220,67316,9342,2664,66819,24611,14제주981133214013783595832834,48		· · · · ·					,	ć				ć
구 미 12,199 1,444 24 950 22 9,759 9,062 26 1,901 36,371 4,23 명 주 2,054 234 - 220 77 1,523 914 5 61 3,665 87 안 동 383 13 11 22 3 334 228 197 110 1,761 19 광 주 청(소계) 91,276 4,510 637 18,054 664 67,411 36,001 5,533 21,348 80,659 23,20 광 주 청 13,018 1,723 67 1,960 86 9,182 4,451 546 2,396 25,598 5,67 전 주 7,788 819 25 1,398 17 5,529 2,366 328 2,109 10,880 3,53 덕 4 3,690 220 35 382 3 30,50 1,282 21 1,043 <							- ,	,				7,534
영<주					,							
안 동 383 13 11 22 3 334 228 197 110 1,761 19 광 주 청(소계) 91,276 4,510 637 18,054 664 67,411 36,001 5,533 21,348 80,659 23,20 광 주 청 13,018 1,723 67 1,960 86 9,182 4,451 546 2,396 25,558 5,67 전 주 7,788 819 25 1,398 17 5,529 2,366 328 2,109 10,880 3,53 역 산 3,690 220 35 382 3 3,050 1,282 21 1,043 7,207 1,35 군 산 10,604 310 23 1,760 23 8,488 3,045 228 2,931 7,372 78 목 포 24,042 32 3 4,301 - 19,706 7,328 2,071 7,918 5,507 56 </th <th></th> <th>· · · · ·</th> <th></th> <th>24</th> <th></th> <th></th> <th></th> <th></th> <th></th> <th></th> <th></th> <th></th>		· · · · ·		24								
광 주 청(소계) 91,276 4,510 637 18,054 664 67,411 36,001 5,533 21,348 80,659 23,20 광 주 청 13,018 1,723 67 1,960 86 9,182 4,451 546 2,396 25,958 5,67 전 주 7,788 819 25 1,398 17 5,529 2,366 328 2,109 10,880 3,53 역 산 3,690 220 35 382 3 3,050 1,282 21 1,043 7,207 1,35 군 10,604 310 23 1,760 23 8,488 3,045 228 2,931 7,372 78 목 포 24,042 32 3 4,301 - 19,706 7,328 2,071 7,918 5,507 56 여 주 31,153 1,393 452 8,113 522 20,673 16,934 2,256 4,668 19,246 11,14 제 주 981 13 32 140 13 783 595<				- 11								
공 주 청 13,018 1,723 67 1,960 86 9,182 4,451 546 2,396 25,558 5,67 전 주 7,788 819 25 1,398 17 5,529 2,366 328 2,109 10,880 3,53 역 산 3,690 220 35 382 3 3,050 1,282 21 1,043 7,207 1,35 군 산 10,604 310 23 1,760 23 8,488 3,045 228 2,931 7,372 78 목 포 24,042 32 3 4,301 - 19,706 7,328 2,071 7,918 5,507 56 여 수 31,153 1,393 452 8,113 522 20,673 16,934 2,256 4,668 19,246 11,14 제 주 981 13 32 140 13 783 595 83 <											(
전 주 7,788 819 25 1,398 17 5,529 2,366 328 2,109 10,880 3,53 익 산 3,690 220 35 382 3 3,050 1,282 21 1,043 7,207 1,355 군 산 10,604 310 23 1,760 23 8,488 3,045 228 2,931 7,372 78 목 포 24,042 32 3 4,301 - 19,706 7,328 2,071 7,918 5,507 56 여 수 31,153 1,393 452 8,113 522 20,673 16,934 2,256 4,668 19,246 11,14 제 주 981 13 32 140 13 783 595 83 283 4,489 13 대 전 청(소계) 94,186 13,752 431 15,902 1,064 63,037 39,515 427 22,686 115,226 37,97 대 전 3,694 2,189 <					,		,	,,	,			
익 산 3,690 220 35 382 3 3,050 1,282 21 1,043 7,207 1,355 군 산 10,604 310 23 1,760 23 8,488 3,045 228 2,931 7,372 78 목 포 24,042 32 3 4,301 - 19,706 7,328 2,071 7,918 5,507 56 여 수 31,153 1,333 452 8,113 522 20,673 16,934 2,256 4,668 19,246 11,14 제 주 981 13 32 140 13 783 595 83 283 4,489 13 대 전 청(소계) 94,186 13,752 431 15,902 1,064 63,037 39,515 427 22,68 115,226 37,97 대 전 청(소계) 9,486 13,752 431 15,902 1,064 63,037 <th< th=""><th></th><th>· · · ·</th><th>ć</th><th></th><th>1</th><th></th><th></th><th>,</th><th></th><th>,</th><th></th><th></th></th<>		· · · ·	ć		1			,		,		
군 산 10,604 310 23 1,760 23 8,488 3,045 228 2,931 7,372 78 목 포 24,042 32 3 4,301 - 19,706 7,328 2,071 7,918 5,507 56 여 수 31,153 1,393 452 8,113 522 20,673 16,934 2,256 4,668 19,246 11,14 제 주 981 13 32 140 13 783 595 83 283 4,489 13 대 전 청(소계) 94,186 13,752 431 15,902 1,064 63,037 39,515 427 22,686 115,226 37,97 대 전 청(소계) 94,186 13,752 431 15,902 1,064 63,037 39,515 427 22,686 115,226 37,97 대 전 청(소계) 1,290 82 2,654 273 13,314 <th></th>												
목 포 24,042 32 3 4,301 - 19,706 7,328 2,071 7,918 5,507 56 여 수 31,153 1,393 452 8,113 522 20,673 16,934 2,256 4,668 19,246 11,14 제 주 981 13 32 140 13 783 595 83 283 4,489 13 대 전 청(소계) 94,186 13,752 431 15,902 1,064 63,037 39,515 427 22,686 115,226 37,97 대 전 청(소계) 94,186 13,752 431 15,902 1,064 63,037 39,515 427 22,686 115,226 37,97 대 전 청(소계) 1,290 82 2,654 273 13,314 10,376 81 3,041 27,903 5,87 철 9,245 147 9,182 500 28,823 16,306	군사											786
여 수 31,153 1,393 452 8,113 522 20,673 16,934 2,256 4,668 19,246 11,14 제 주 981 13 32 140 13 783 595 83 283 4,489 13 대 전 청(소계) 94,186 13,752 431 15,902 1,064 63,037 39,515 427 22,686 115,226 37,97 대 전 청(소계) 94,186 13,752 431 15,902 1,064 63,037 39,515 427 22,686 115,226 37,97 대 전 청 13,694 2,189 116 1,879 129 9,381 7,002 176 1,735 23,278 5,76 철 주 17,613 1,290 82 2,654 273 13,314 10,376 81 3,041 27,903 5,87 천 9,245 147 9,182 500 28,823	목포	· · · · ·										569
제 주 981 13 32 140 13 783 595 83 283 4,489 13 대 전 청(소계) 94,186 13,752 431 15,902 1,064 63,037 39,515 427 22,686 115,226 37,97 대 전 청 13,694 2,189 116 1,879 129 9,381 7,002 176 1,735 23,278 5,76 청 주 17,613 1,290 82 2,654 273 13,314 10,376 81 3,041 27,903 5,87 천 2 47,897 9,245 147 9,182 500 28,823 16,306 65 15,836 43,717 18,91 출 주 6,563 903 19 1,239 133 4,269 1,678 57 854 9,203 2,24		<i>(</i>				522				,		11,144
대 전 청(소계) 94,186 13,752 431 15,902 1,064 63,037 39,515 427 22,686 115,226 37,97 대 전 청 13,694 2,189 116 1,879 129 9,381 7,002 176 1,735 23,278 5,76 청 주 17,613 1,290 82 2,654 273 13,314 10,376 81 3,041 27,903 5,87 천 안 47,897 9,245 147 9,182 500 28,823 16,306 65 15,836 43,717 18,91 충 주 6,563 903 19 1,239 133 4,269 1,678 57 854 9,203 2,24												138
대 전 청 13,694 2,189 116 1,879 129 9,381 7,002 176 1,735 23,278 5,76 청 주 17,613 1,290 82 2,654 273 13,314 10,376 81 3,041 27,903 5,87 천 안 47,897 9,245 147 9,182 500 28,823 16,306 65 15,836 43,717 18,91 총 주 6,563 903 19 1,239 133 4,269 1,678 57 854 9,203 2,24												37,977
청 주 17,613 1,290 82 2,654 273 13,314 10,376 81 3,041 27,903 5,87 천 안 47,897 9,245 147 9,182 500 28,823 16,306 65 15,836 43,717 18,91 충 주 6,563 903 19 1,239 133 4,269 1,678 57 854 9,203 2,24		· · · · ·										5,764
천 안 47,897 9,245 147 9,182 500 28,823 16,306 65 15,836 43,717 18,91 총 주 6,563 903 19 1,239 133 4,269 1,678 57 854 9,203 2,24		· · · ·					,	,		,		5,879
<u>총 주</u> 6,563 903 19 1,239 133 4,269 1,678 57 854 9,203 2,24												18,910
											1	2,243
보 령 8,419 125 67 948 29 7,250 4,153 48 1,220 11,125 5,18		<i>,</i>			(ć			<i>(</i>	5,181

구 분			사	업 장	규모	별	
Ť	분	계	5인 미만	5 ~ 49인	50 ~ 299인	300 ~ 999인	1,000인 이상
합 계		3,916,604	147,544	788,019	1,570,230	496,498	914,313
소	음	631,689	26,508	171,964	269,199	70,704	93,314
0	상 기 압	357	44	166	43	60	44
	소 계	511,428	30,580	135,571	195,782	46,031	103,464
	광 물 성	237,341	16,070	67,236	78,578	26,174	49,283
분 진	석 면	12,602	4,340	3,360	1,898	131	2,873
	면	5,475	32	1,126	3,449	703	165
	기 타	256,010	10,138	63,849	111,857	19,023	51,143
유 기	기 화 합 물	499,356	17,194	101,281	166,623	75,710	138,548
	소 계	725,874	24,960	165,535	281,302	73,801	180,276
	연	47,257	2,349	8,552	17,062	9,501	9,793
7 4	수 은	3,355	108	525	807	1,073	842
금 속	크 롬	149,853	4,976	32,149	62,397	13,201	37,130
	카 드 뮴	6,853	239	1,341	1,482	1,682	2,109
	기 타	518,556	17,288	122,968	199,554	48,344	130,402
산·알카	·리·가스상물질	284,836	9,478	43,291	98,868	35,136	98,063
진	동	120,386	3,137	22,702	59,394	8,246	26,907
Ĥ	해 광 선	158,923	5,550	34,021	61,381	9,126	48,845
Oţ	간 작 업	784,549	22,607	62,364	365,237	148,182	186,159
7	Eł	199,206	7,486	51,124	72,401	29,502	38,693

21) 근로자 유해인자별 및 사업장규모별 실시근로자 현황

💪 고용노동부

2. 특수건강진단 실시결과

가. 일반질병 요관찰자(C2) 발생현황

1) 일반질병 요관찰자(C₂)의 성별 및 연령별 발생현황

구	분			연 량	명 별		
т	亡	계	30세 미만	30 ~ 39세	40 ~ 49세	50 ~ 59세	60세 이상
	계	223,055	35,625	70,116	61,008	46,182	10,124
성 별	남 자	199,133	28,525	64,987	55,568	40,849	9,204
	여 자	23,922	7,100	5,129	5,440	5,333	920

註 : 요관찰자 수는 실 근로자 수임

2) 일반질병 요관찰자(C₂)의 성별 및 직력별 발생현황

7	분			직 루	역 별		
т	亡	계	1년 미만	1 ~ 4년	5 ~ 9년	10 ~ 14년	15년 이상
	계	223,055	50,431	77,164	34,287	19,658	41,515
성 별	남 자	199,133	45,924	67,264	29,553	16,878	39,514
	여 자	23,922	4,507	9,900	4,734	2,780	2,001

註 : 요관찰자 수는 실 근로자 수임

3) 일반질병 요관찰자(C₂)의 연령별 및 직력별 발생현황

구	분			직 르	녂 별		
т	군	계	1년 미만	1 ~ 4년	5 ~ 9년	10 ~ 14년	15년 이상
	계	223,055	50,431	77,164	34,287	19,658	41,515
	30세 미만	35,625	12,138	20,219	2,865	395	8
연 령 별	30 ~ 39세	70,116	14,051	27,859	16,599	8,873	2,734
252	40 ~ 49세	61,008	11,973	15,440	7,788	6,144	19,663
	50 ~ 59세	46,182	9,297	10,178	5,451	3,485	17,771
	60세 이상	10,124	2,972	3,468	1,584	761	1,339

구 분		성 별	
	계	남 자	여 자
계	223,055	199,133	23,922
1. 농업 및 임업	86	64	22
2. 어업	2	1	1
3. 광업	522	499	23
4. 제조업	176,523	157,613	18,910
5. 전기, 가스 증기 및 수도사업	927	885	42
6. 하수,폐기물처리,원료재생및환경복원업	902	867	35
7. 건설업	16,877	16,355	522
8. 도매 및 소매업	1,528	1,356	172
9. 운수업	4,326	4,227	99
10. 숙박 및 음식점업	233	195	38
11. 통신업	664	635	29
12. 금융 및 보험업	109	102	7
13. 부동산업 및 임대업	229	209	20
14. 전문,과학 및 기술서비스업	5,336	4,651	685
15. 사업시설관리 및 사업지원서비스업	4,390	3,199	1,191
16. 공공행정, 국방 및 사회보장 행정	471	380	91
17. 교육 서비스업	261	145	116
18. 보건업 및 사회복지 서비스업	3,010	1,249	1,761
19. 예술,스포츠 및 여가관련 서비스업	152	138	14
20. 협회 및 단체, 수리 및 개인서비스업	6,505	6,361	144
21. 가사서비스업	2	2	-
22. 국제 및 외국기관	-	-	-

4) 일반질병 요관찰자(C₂)의 산업별 및 성별 발생현황

註 : 요관찰자 수는 실 근로자 수임

5) 일반질병 요관찰자(C₂)의 산업별 및 연령별 발생현황

구 분			연 령	별		
	계	30세 미만	30 ~ 39세	40 ~ 49세	50 ~ 59세	60세 이상
계	223,055	35,625	70,116	61,008	46,182	10,124
1. 농업 및 임업	86	14	13	17	38	4
2. 어업	2	1	-	-	1	-
3. 광업	522	8	48	136	252	78
4. 제조업	176,523	29,796	57,597	47,423	34,873	6,834
5. 전기, 가스 증기 및 수도사업	927	129	251	280	236	31
6. 하수,폐기물처리,원료재생및환경복원업	902	50	205	283	258	106
7. 건설업	16,877	1,165	3,159	4,902	5,732	1,919
8. 도매 및 소매업	1,528	235	587	370	247	89
9. 운수업	4,326	220	889	1,879	1,120	218
10. 숙박 및 음식점업	233	46	59	58	59	11
11. 통신업	664	52	124	247	234	7
12. 금융 및 보험업	109	25	27	37	16	4
13. 부동산업 및 임대업	229	32	56	79	51	11
14. 전문,과학 및 기술서비스업	5,336	1,241	2,450	1,097	457	91
15. 사업시설관리 및 사업지원서비스업	4,390	764	1,099	1,028	1,061	438
16. 공공행정, 국방 및 사회보장 행정	471	35	77	176	167	16
17. 교육 서비스업	261	183	42	21	14	1
18. 보건업 및 사회복지 서비스업	3,010	720	972	823	427	68
19. 예술,스포츠 및 여가관련 서비스업	152	13	49	62	23	5
20. 협회 및 단체, 수리 및 개인서비스업	6,505	894	2,412	2,090	916	193
21. 가사서비스업	2	2	-	I	-	_
22. 국제 및 외국기관	-	-	-	-	_	-
註 : 요광찰자 수는 실 근로자 수임						

제3장 특수건강진단 실시결과

▲ 고용노동부

			직 르	有 별		
구 분	계	1년 미만	1 ~ 4년	5 ~ 9년	10 ~ 14년	15년 이상
계	223,055	50,431	77,164	34,287	19,658	41,515
1. 농업 및 임업	86	14	23	12	8	29
2. 어업	2	1	1	-	I	I
3. 광업	522	62	176	99	67	118
4. 제조업	176,523	33,489	63,010	28,607	16,796	34,621
5. 전기, 가스 증기 및 수도사업	927	99	263	131	60	374
6. 하수,폐기물처리,원료재생및환경복원업	902	181	349	187	105	80
7. 건설업	16,877	11,342	2,890	1,039	443	1,163
8. 도매 및 소매업	1,528	383	622	300	115	108
9. 운수업	4,326	410	834	564	428	2,090
10. 숙박 및 음식점업	233	41	89	40	21	42
11. 통신업	664	61	86	64	95	358
12. 금융 및 보험업	109	11	33	23	12	30
13. 부동산업 및 임대업	229	55	79	20	13	62
14. 전문,과학 및 기술서비스업	5,336	1,269	2,533	785	338	411
15. 사업시설관리 및 사업지원서비스업	4,390	1,334	2,021	610	234	191
16. 공공행정, 국방 및 사회보장 행정	471	46	76	33	55	261
17. 교육 서비스업	261	87	128	29	5	12
18. 보건업 및 사회복지 서비스업	3,010	486	988	524	295	717
19. 예술,스포츠 및 여가관련 서비스업	152	39	38	44	16	15
20. 협회 및 단체, 수리 및 개인서비스업	6,505	1,019	2,925	1,176	552	833
21. 가사서비스업	2	2	_	_	_	_
22. 국제 및 외국기관	_	_	_	_	_	_

6) 일반질병 요관찰자(C₂)의 산업별 및 직력별 발생현황

		성 별	
구 분	계	남 자	여 자
합 계	223,055	199,133	23,922
서 울 청(소계)	12,175	10,200	1,975
서 울 청	2,824	2,404	420
서 울 강 남	1,320	1,055	265
서 울 동 부	2,274	2,087	187
서 울 서 부	694	601	93
서 울 남 부	1,963	1,449	514
서 울 남 부 서 울 북 부	511	397	114
서 울 관 악	2,589	2,207	382
중 부 청(소계)	52,504	43,978	8,526
중 부 청	5,701	4,905	796
인 천 북 부	4,107	3,665	442
경 기	13,668	11,861	1,807
부 천	2,640	2,249	391
안 양	2,072	1,779	293
안 산	5,879	5,327	552
의 정 부	836	748	88
성 남	9,794	6,496	3,298
평 택	3,641	3,227	414
고양	1,434	1,269	165
강 원	302	263	39
강 릉	899	825	74
원 주	708	611	97
영 월	273	247	26
태백	550	506	44
부 산 청(소계)	85,012	79,678	5,334
부 산 청	3,508	3,133	375
부 산 동 부	2,140	1,794	346
부 산 북 부	6,003	5,261	742
창 원	10,921	10,093	828
울 산	22,430	21,448	982
양산	6,159	5,348	811
진주	2,033	1,839	194
통 영	31,818	30,762	1,056
대 구 청(소계) 대 구 청	14,855	13,107	1,748
	1,374 3,324		210 459
<u>대 구 서 부</u> 포 항	3,324 5,449	2,865	344
구 미	3,850	3,210	640
<u> </u>	654		72
<u> </u>	204		23
관 · · · · · · · · · · · · · · · · · · ·	26,974	24,717	2,257
	4,891	4,099	792
<u>전</u> 주	3,103	2,855	248
<u> </u>	1,558	1,393	165
군산	2,579	2,443	136
목 포	4,726	4,263	463
여 수	9,495	9,158	337
제 주	622	506	116
대 전 청(소계)	31,535	27,453	4,082
대 전 청	5,099	4,378	721
청 주	7,051	5,697	1,354
<u>천</u> 안	12,359	11,054	1,305
<u> </u>	2,946	2,607	339
보 령	4,080	3,717	363
· · · · · · · · · · · · · · · · · · ·		3,11	

7) 일반질병 요관찰자(C₂)의 지방고용노동관서별 및 성별 발생현황



0/2020.		1 10-	0 ㅗ 0 긘 세 홈		2010	
_ H			연 령	별		
구 분	계	30세 미만	30 ~ 39세	40 ~ 49세	50 ~ 59세	60세 이상
합 계	223,055	35,625	70,116	61,008	46,182	10,124
서 울 청(소계)	12,175	1,742	3,427	3,711	2,813	482
서 울 청	2,824	361	691	914	744	114
서 울 강 남	1,320	239	434	335	263	49
서 울 동 부	2,274	155	499	972	559	89
서울서부	694	85	243	181	149	36
서 울 남 부	1,963	342	585	502	440	94
서울북부	511	129	161	134	75	12
서 울 관 악	2,589	431	814	673	583	88
중 부 청(소계)	52,504	9,988	17,932	13,403	9,298	1,883
중 부 청	5,701	862	1,644	1,515	1,428	252
인 천 북 부	4,107	436	947	1,396	1,080	248
<u>경</u> 기	13,668	3,033	5,517	3,386	1,493	239
부천	2,640	388	660	712	689	191
· · · · · · · · · · · · · · · · · · ·	2,072	283	665	552	493	79
<u>안</u> 산	5,879	996	1,863	1,658	1,175	187
의정부	836	145	1,000	193	250	55
성남	9,794	2,672	4,160	1,868	931	163
<u>명</u> 택	3,641	684	1,211	948	692	100
고양	1,434	257	473	399	248	57
<u>각</u> 8 강 원	302	62	70	64	76	30
강 릉	899	59	224	278	262	76
<u>8</u> 원 주	708	89	200	215	161	43
· · · · · · · · · · · · · · · · · · ·	273	3	36	48	103	83
태백	550	19	69	171	217	74
부 산 청(소계)	85,012	11,068	25,099	24,219	19,782	4,844
부 산 청	3,508	359	789	862	1,112	386
부산동부	2,140	251	521	555	574	239
부산북부	6,003	954	1,678	1,363	1,421	587
장 원	10,921	1,554	2,740	2,788	3,159	680
<u>울</u> 산	22,430	1,961	5,609	6,262	6,833	1,765
<u> </u>	6,159	1,001	1,646	1,408	1,548	556
<u>진</u> 주	2,033	513	625	484	312	99
<u>통</u> 영	31,818	4,475	11,491	10,497	4,823	532
대 구 청(소계)	14,855	2,388	4,696	3,707	3,327	737
대 구 청	1,374	213	384	365	348	64
대 구 서 부	3,324	591	966	830	755	182
포항	5,449	544	1,621	1,444	1,525	315
구미	3,850	948	1,514	833	487	68
영 주	654	67	172	174	151	90
<u>안</u> 동	204	25	39	61	61	18
광 주 청(소계)	26,974	3,592	8,155	8,364	5,837	1,026
광 주 청	4,891	787	1,368	1,540	1,045	151
전 주	3,103	480	1,085	861	588	89
의 산	1,558	287	517	417	259	78
군 산	2,579	320	803	781	529	146
목 포	4,726	604	1,607	1,528	871	116
여 수	9,495	1,024	2,627	3,068	2,387	389
제 주	622	90	148	169	158	57
대 전 청(소계)	31,535	6,847	10,807	7,604	5,125	1,152
대 전 청	5,099	1,026	1,803	1,236	879	155
청 주	7,051	1,601	2,386	1,728	1,086	250
<u>천</u> 안	12,359	2,985	4,561	2,736	1,723	354
<u>충</u> 주	2,946	604	885	666	562	229
보령	4,080	631	1,172	1,238	875	164
	기 그 지 수 이	001	1,176	1,200	0,0	101

8) 일반질병 요관찰자(C₂)의 지방고용노동관서별 및 연령별 발생현황

			직 로	역 별		
구 분	계	1년 미만	1 ~ 4년	5 ~ 9년	10 ~ 14년	15년 이상
합 계	223,055	50,431	77,164	34,287	19,658	41,515
서 울 청(소계)	12,175	2,347	4,122	1,791	964	2,951
서 울 청	2,824	583	845	340	197	859
서 울 강 남	1,320	298	445	237	118	222
서 울 동 부	2,274	348	549	368	188	821
서 울 서 부	694	101	264	124	62	143
서 울 남 부	1,963	429	821	228	158	327
서 울 북 부	511	105	214	66	37	89
서 울 관 악	2,589	483	984	428	204	490
중 부 청(소계)	52,504	7,478	18,603	9,781	6,110	10,532
중 부 청	5,701	963	2,230	942	476	1,090
인 천 북 부	4,107	547	1,349	656	338	1,217
경기	13,668	1,641	4,898	2,445	1,810	2,874
부 천	2,640	506	1,214	417	208	295
안 양	2,072	302	788	345	186	451
안 산	5,879	931	2,272	1,008	744	924
의 정 부	836	197	390	107	52	90
성 남	9,794	996	2,705	2,462	1,476	2,155
평 택	3,641	725	1,380	570	360	606
고양	1,434	176	449	369	163	277
강 원	302	107	112	35	18	30
강 릉	899	97	290	189	96	227
원 주	708	152	231	109	92	124
영 월	273	35	124	52	33	29
태 백	550	103	171	75	58	143
부 산 청(소계)	85,012	23,643	27,560	11,850	6,136	15,823
부 산 청	3,508	764	1,181	543	298	722
부산동부	2,140	615	703	287	164	371
부산북부	6,003	1,140	2,335	1,172	573	783
창 원	10,921	1,850	3,723	1,599	815	2,934
울 산	22,430	6,717	5,871	2,136	1,634	6,072
<u>양</u> 산	6,159	1,314	2,708	994	590	553
진 주	2,033	598	881	233	126	195
<u>통</u> 영	31,818	10,645	10,158	4,886	1,936	4,193
대 구 청(소계)	14,855	2,363	5,783	2,636	1,567	2,506
대 구 청	1,374	246	662	199	111	156
대 구 서 부	3,324	636	1,524	513	293	358
포항	5,449	864	1,990	864	476	1,255
구미	3,850	452	1,273	903	595	627
영 주	654	116	258	125	72	83
안 동	204	49	76	32	20	27
광 주 청(소계)	26,974	7,826	7,965	3,457	2,112	5,614
광 주 청	4,891	649	1,577	577	632	1,456
전주	3,103	574	1,045	467	252	765
의 산	1,558	279	667	255	131	226
군 산	2,579	594	869	359	175	582
<u>목 포</u> 여 수	4,726	1,687	1,592	716	244	487
	9,495	3,912	2,010	968	614	1,991
	622	131	205	115	64	107
대 전 청(소계) 대 전 청	31,535	6,774	13,131	4,772	2,769	4,089
	5,099	799	1,893	889	533	985
	7,051	1,420	2,793	1,053	708	1,077
천 안	12,359	2,703	5,764	1,929	884	1,079
<u>충</u> 주 보령	2,946	529	1,387	494	221	315
보 덩 註: 요과착자 수는 식 근	4,080	1,323	1,294	407	423	633

9) 일반질병 요관찰자(C₂)의 지방고용노동관서별 및 직력별 발생현황

제3장 특수건강진단 실시결과 🕥 고용노동부

						ł	<u> </u>	업	별				
구	분	계	농업 임업	어업	광업	제조업	전기 가스 증기 수도사업	하수 폐기물처리 원료재생 환경복원업	건설업	도매 소매업	운수업	숙박 음식점업	통신업
합	계	223,055	86	2	522	176,523	927	902	16,877	1,528	4,326	233	664
서	울 청(소계)	12,175	22	-	2	3,610	36	7	1,253	419	1,788	77	198
서	울 청	2,824	-	-	1	1,002	-	1	368	93	341	27	116
서	울 강 남	1,320	-	-	-	447	32	-	224	100	7	36	33
서	울동부	2,274	20	-	1	375	-	-	249	25	855	9	2
서	울서부	694	-	-	-	81	-	-	111	59	9	3	29
서	울 남 부	1,963	-	-	-	477	4	2	161	48	306	1	5
서	울북부	511	-	-	-	19	-	-	57	42	23	-	1
서	울 관 악 부 청(소계)	2,589	2	-	-	1,209	-	4	83	52	247	1	12
중	1 01 17	52,504	32	-	279	42,395	226	311	2,804	338	805	72	280
<u>중</u> 인	부 청 천 북 부	5,701 4,107	-	_	_	4,618 3,382	9 52	43 69	212 152	5 25	383 48	36	14
· 건 경	기	13,668	16	_	6	11,741	52	28	451	72	16	1	124
(0 부	 천	2,640	-	_		2,215	-	20	161	18	22	-	4
안	<u>연</u> 양	2,040	-	-	_	1,427	3	7	187	18		-	11
안	<u>····</u> 산	5,879	-	_	-	5,446	8	65	50	42	4	-	1
의	정 부	836	-	_	11	592	1	6	80		-	-	11
성	<u></u> 남	9,794	-	-	-	7,778	15	23	764	84	14	3	98
평	<u> </u>	3,641	4	-	-	2,963	64	15	233	19	46	-	1
고	양	1,434	-	-	1	960	9	8	78	6	201	-	6
강	원	302	-	-	2	109	1	2	91	1	1	6	2
강	릉	899	-	-	-	467	29	7	68	18	49	21	-
원	주	708	10	-	3	416	-	-	167	3	-	2	8
영	월	273	2	-	67	141	1	1	12	8	5	3	-
태	백	550	-	-	189	140	27	15	98	11	16	-	-
부	산 청(소계)	85,012	3	2	27	74,656	160	222	5,029	311	787	19	45
부	산 청	3,508	-	-	-	2,450	11	27	279	28	211	1	2
부	산 동 부	2,140	-	-	-	1,231	64	18	426	26	8	4	7
부	산 북 부	6,003	-	1	9	4,869	7	11	372	78	242	1	1
창	원	10,921	-	-	1	9,885	-	39	276	12	65	8	1
울	<u>산</u>	22,430	-	-	7	17,809	36	53	3,045	132	229	1	29
양	<u>산</u>	6,159	1	-	7	5,482	14	25	259	19	9	4	-
진 통	<u>주</u>	2,033	2	-	3	1,714	15	17	107	9	6	-	3
동	<u>영</u> 구 청(소계)	31,818	-	1	10	31,216	13	32 74	265	7	17 145		2 26
내	<u> </u>	14,855 1,374	9 8	-	18	<u>12,224</u> 1,072	100	- /4	1,026	84 22	3	<u>10</u> –	15
대	구서부	3,324	-	-	-	2,839	10	6	97	9	26	-	- 13
포	<u> 이 ㅜ</u> 항	5,449	-	-	3	4,258	78	42	632	21	105	9	-
<u>구</u>	<u> </u>	3,850	1	-	-	3,438	6	12	202	19	105	-	4
· 영	주	654	-	-	13	548	-	6	6	4	10	-	4
· 안	<u></u>	204	-	-	2	69	6	8	45	9	-	1	3
광	주 청(소계)	26,974	15	-	160	19,628	157	155	4,164	148	325	46	55
광	주 청	4,891	13	-	91	3,756	10	29	360	19	58	-	36
전	주	3,103	2	-	-	2,695	10	12	81	39	7	-	-
익	산	1,558	-	-	14	1,327	12	3	51	9	26	-	-
군	산	2,579	-	-	2	2,295	13	8		7	39	2	-
목	포	4,726	-	-	35	4,433	1	15		11	2		-
여	<u> </u>	9,495	-	-	7	5,032	80	79	,	57	171	1	5
제	주	622	-	-	11	90	31	9		6	22	43	14
대	전 청(소계)	31,535	5	-	36	24,010	248	133		228	476	9	60
대	전청	5,099	-	-	3	3,569	6	25	255	29	111	-	25
청	주	7,051	2	-	-	5,805	2	50		73	17	2	10
천	<u>안</u> 조	12,359	-	-	1	9,536	101	20		78	248	5	1
충	주	2,946	2	-	27	2,629	3	31		19	24	2	2
보	경취되 수도 사	4,080	1	-	5	2,471	136	7	1,020	29	76	-	22

10) 일반질병 요관찰자(C₂)의 지방고용노동관서별 및 산업별 발생현황



(앞에서 계속)

R R	(앞에서	/ m /											
TWBo $2 J J J J J J J J J $								업	별				
111 <th< td=""><td>구</td><td><u> </u></td><td>금윶</td><td>부동산언</td><td>전문과한</td><td>사업시설</td><td>공공행정</td><td>교육</td><td>보건언</td><td>예술</td><td>협회단체</td><td>가사</td><td>국제</td></th<>	구	<u> </u>	금윶	부동산언	전문과한	사업시설	공공행정	교육	보건언	예술	협회단체	가사	국제
Let u Hole u Note u<	1	E.			기술	관리 사어지의	- 국방 시하보자		사회복지	스포츠 이 가과려	수리		
한 개 109 220 5,336 4,330 471 261 3,010 152 6,605 2 서 8 81 11 37 7743 1,914 47 44 675 10 1,280 - 서 8 5 4 15 2217 22 7 161 2 226 - 서 8 5 F - 15 117 114 18 3 127 - 66 - 117 - - 102 1 222 - 116 - 117 - - 102 - - 30 66 - 157 - - 30 66 - 157 - - 30 44 10 128 - - 30 66 - 157 - - 105 - 105 - 105 - 105 10 10			보험업	임대업	서비스업	서비스업	해정	서비스업	서비스업	서비스업	서비스업	서비스업	외국기관
H § §($\simeq \lambda$) 13 37 743 1.914 47 44 675 10 1.280 M § Z H 1 4 921 217 22 7 161 2 226 M § Z H 1 4 922 167 116 61 M § M H - 121 158 7 2 58 7 149 M § \leq H - 121 58 7 149 M § \leq H - 100 7 - 30 66 - 157 - M § \leq H - 144 729 2 2 45 1.768 - M § \leq H - 8 75 101 5 101 - 101 - 101 - 101 - 101 - <th< td=""><td>합</td><td>계</td><td>109</td><td>229</td><td>5.336</td><td></td><td></td><td>261</td><td>3.010</td><td></td><td></td><td>2</td><td>-</td></th<>	합	계	109	229	5.336			261	3.010			2	-
M g d 1 4 92 167 $ 1161$ 2 226 $ M$ g g 117 1117 1111 118 3 1277 $ 317$ $ M$ g M r r 117 1117 1111 118 3 1277 $ 317$ $ M$ g M r r 110 7 $ 30$ 66 $ 177$ $ M$ g M T 23 399 550 7 7 22 344 659 45 17.666 $ Q$ Z Z 346 11 7 75 122 $ 58$ 11 1101 $ 799$ 11 556 $ 799$ 11 556 $ 717$ $ 256$ 1762 22 346 $ 1152$						· · · · ·							_
M B 2° 1° 3° 2° 3° 2° 3° 2° 3° 2° 3° <th< td=""><td>· · · ·</td><td></td><td></td><td></td><td></td><td></td><td></td><td></td><td></td><td></td><td></td><td>-</td><td>_</td></th<>	· · · ·											-	_
M $g \in F$ $ 117$ 141 18 3 127 $ 317$ $ M$ $g \perp F$ $ 121$ 58 7 2 58 7 149 $ M$ $g \perp F$ $ 100$ 7 $ 30$ 66 $ 157$ $ M$ $g \perp F$ $ 100$ 7 $ 30$ 66 $ 157$ $ M$ $g \perp F$ 0 $ 100$ 5 44 $ 136$ $ G$ $P \leq (x_M)$ 23 99 1550 762 22 34 659 45 1.766 $ Q$ $Z =$ 460 10 5 444 $ 136$ $ 100$ 2 462 $ 100$ 2 116 5 $ 70$ 1 152 20 1 152 10 1												_	
\mathcal{A} \mathcal{B} \mathcal{A} \mathcal{A} \mathcal{B} \mathcal{A}													_
H B I 1				10									
H 2 4 - - 109 7 - 30 66 - 157 - K 2 2 4 72 - 2 455 - 158 - G 4 36 - 123 762 22 34 659 45 1.768 - Q 2 4 6 136 - 136 - 136 - Q 2 2 463 14 12 89 - 42 - Q 2 463 146 4 12 89 - 442 - Q 2 463 11 - - 66 1 100 - Q 30 - 155 10 19 1 74 - Q 30 - 155 - 10 19 1 74 - Q 30 - 16 5 - 52 16 24 -				-								_	
\mathcal{M} $\widehat{\mathbf{g}}$ $\widehat{\mathbf{q}}$ \mathbf{q} 1 <t< td=""><td></td><td></td><td></td><td></td><td></td><td></td><td></td><td></td><td></td><td></td><td></td><td></td><td>-</td></t<>													-
종 부 황 $ 92$ 108 10 5 44 $ 136$ $ 2$ 2 2 4 4 $ 58$ 1 101 $ 2$ 2 463 146 4 12 28 $ 462$ $ 2$ 2° 2° 1 152 20 $ 56$ $ 462$ $ 2^{\circ}$ 2° $ 1$ 152 20 $ 56$ $ 66$ $ 66$ $ 66$ $ 77$ $ 77$ $ 77$ $ 77$ $ 77$ $ 77$ $ 77$ $ 77$ $ 77$ $ 77$ $ 77$ $ 77$ $ 77$ $ 77$ $ 77$													-
第 부 ð - 92 108 10 5 44 - 136 - 인 천 복 + - 8 75 122 - - 58 1 101 - 경 71 8 22 463 146 4 12 89 - 462 - 부 천 - 7 20 11 - - 66 1 90 - - 66 - - 66 - - 66 - - 66 - - 66 - - 66 - - 66 - - 66 - 77 - 77 - 77 - 77 - 77 - 77 - 77 - 77 - 77 - 77 - 77 - 77 - 77 - 77 <												-	-
2 $\lambda \neq \psi$ - 8 75 122 - - 58 1 101 - 3 71 8 22 463 146 4 12 89 - 462 - ψ Δt - 7 20 11 - - 69 1 90 - ψ Δt - 2 52 87 - - 56 - 66 - ψ Δt - 2 55 116 5 - 52 16 249 - - d d - 3 20 55 116 5 - 52 16 249 - d d - 3 20 5 116 5 - 52 16 249 - - 77 - - 77 - - 77 - - 77 - - 3 20 8 40 - 177 -											,	-	-
경 기 8 22 463 146 4 12 89 - 462 - 부 선 - 7 20 111 - - 69 1 90 - 알 公 - 1 152 20 - - 79 11 156 - 알 산 - 2 52 87 - - 56 - 66 - 의 정 부 - 1 7 15 - 10 19 1 74 - 성 범 2 20 555 116 5 - 52 16 249 - - 77 - - 77 - - 77 - - 3 20 8 40 - - - 77 - - 3 28 - 66 - -													-
부 천 - 7 20 11 - - 69 1 90 - 안 ϑ - 1 152 20 - - 79 11 156 - 안 ϑ - 2 52 87 - - 56 - 66 - 의 정 부 - 1 7 15 - 10 19 1 74 - 성 내 2 20 555 116 5 - 52 16 249 - 건 ·										1		-	-
안 $\cdot \cdot$ $\cdot \cdot \cdot \cdot \cdot \cdot \cdot \cdot$ $\cdot \cdot \cdot$ $\cdot \cdot $	경		8	22	463	146	4	12	89	-	462	-	-
				7		11			69	1	90	-	
의 전 - 10 19 1 74 - 성 날 2 20 555 116 5 - 52 116 249 - 명 택 - 2 116 66 - - 24 - 88 - 고 양 - 5 7 17 - - 59 - 77 - - 759 4 119 - 감 면 2 - 4 - 3 20 8 40 - 감 9 - 1 - 19 - - 3 20 8 40 - 일 2 - 1 16 - 3 28 - 66 - 행 4 - 2 66 37 2 28 194 - 170 - 약 산 5 174 5 16 6 86 - 120 - <td></td> <td></td> <td>-</td> <td>1</td> <td>152</td> <td>20</td> <td>-</td> <td>-</td> <td>79</td> <td>11</td> <td>156</td> <td>-</td> <td>-</td>			-	1	152	20	-	-	79	11	156	-	-
성 남 2 20 555 116 5 - 52 16 249 - 평 택 - 2 116 66 - - 24 - 88 - 고 양 - 5 7 17 - - 59 - 77 - 강 응 3 28 8 20 3 - 55 4 119 - 일 주 - - 2 - - 3 28 - 66 - 명 월 - 1 - 19 - - 1 3 9 - 명 월 - 1345 399 60 44 709 29 1,137 2 부 산 5 174 5 16 6 86 - 120 - * 산 *	안	산	-	2	52	87	-	-	56	-	66	-	-
성 남 2 20 555 116 5 - 52 16 249 - 평 택 - 2 116 66 - - 24 - 88 - 고 양 - 5 7 17 - - 59 - 77 - 강 응 3 28 8 20 3 - 55 4 119 - 일 주 - - 2 - - 3 28 - 66 - 명 월 - 1 - 19 - - 1 3 9 - 명 월 - 1345 399 60 44 709 29 1,137 2 부 산 5 174 5 16 6 86 - 120 - * 산 *	의	정 부	-	1	7	15	-	10	19	1	74	-	-
평 택 - 2 116 66 - - 24 - 88 - 고 양 - 5 7 17 - - 59 - 77 - 강 원 10 2 - 4 - 3 20 8 40 - 강 응 3 28 8 20 3 - 55 4 119 - 월 - 1 - 19 - - 1 3 9 - 명 4 - 10 - 16 - 35 - 명 4 - 26 1345 399 60 44 709 29 1,137 2 부 산 8 - 2 66 37 2 28 10 - 10 11 113 1 165 - -	성		2	20			5			16	249	-	-
고 양 - 5 7 17 - - 59 - 77 - 강 원 10 2 - 4 - 3 20 8 40 - 강 응 3 20 3 - 55 4 119 - 원 주 - 2 - - 3 28 - 66 - 영 월 - 1 - 19 - - 13 39 - 태 - - 1 11 - 1 6 - 35 - · · - 2 66 37 2 28 194 - 170 - · · 2 66 37 2 28 194 - 170 - · · 5 174 5 16 6								-				-	-
$\vec{2}$ $\vec{2}$ $\vec{10}$ 2 $ 4$ $ 3$ 20 8 40 $ \vec{2}$ $\vec{3}$ 28 8 20 3 $ 55$ 4 119 $ \vec{8}$ $\vec{7}$ $ 28$ $ 66$ $ \vec{9}$ $\vec{2}$ $ 1$ $ 1$ 3 9 $ \vec{9}$ $\vec{2}$ $ 1$ $ 1$ 3 9 $ \vec{11}$ $\vec{11}$ $ 1$ 1 $ 1$ 3 9 $ \vec{11}$ $\vec{11}$ $ 2$ 66 37 2 28 194 $ 170$ $ \vec{11}$ $\vec{11}$ <th< td=""><td></td><td></td><td>_</td><td></td><td></td><td></td><td>-</td><td>_</td><td></td><td>_</td><td></td><td>-</td><td>-</td></th<>			_				-	_		_		-	-
강 등 3 28 8 20 3 55 4 119 - 원 주 2 3 28 66 영 월 1 1 3 9 대 백 1 1 1 3 9 부 산 청(2개) - 26 1,345 399 60 44 709 29 1,137 2 부 산 청(2개) - 266 37 2 28 194 - 170 - 부 산 청 - 2 66 37 2 28 194 - 170 - 부 산 청 - - 5 174 5 16 6 86 - 120 - <td< td=""><td></td><td></td><td>10</td><td></td><td></td><td></td><td>-</td><td>3</td><td></td><td>8</td><td></td><td>-</td><td>-</td></td<>			10				-	3		8		-	-
원 주 - 2 - - 3 28 - 66 - 영 월 - 1 - 19 - - 11 3 9 - 대 백 - - 11 - 1 66 - 35 - 부 산 청(소개) - 26 1,345 399 60 44 709 29 1,137 2 부 산 청(소개) - 26 1,345 399 60 44 709 29 1,137 2 부 산 청 - 2 66 37 2 28 194 - 170 - 부 산 청 - 2 66 37 2 28 10 113 1 165 - 부 산 청 - - 5 174 5 16 6 86 - 100 - 5 9 -					8							_	_
영 월 - 1 - 19 - - 1 3 9 - 태 백 - - 1 11 - 1 6 - 35 - 부 산 청(소게) - 26 1,345 399 60 44 709 29 1,137 2 부 산 청 - 2 66 37 2 28 194 - 170 - 부 산 청 - 2 66 37 2 28 194 - 170 - 부 산 통 부 - 8 40 27 1 1 113 1 165 - * ·<		<u> </u>										_	_
태 백 - - 1 11 - 1 6 - 35 - 부 산 청(소계) - 26 1,345 399 60 44 709 29 1,137 2 부 산 청 - 2 66 37 2 28 194 - 170 - 부 산 동 부 - 8 40 27 1 1 113 1 165 - 부 산 북 부 - 5 174 5 16 6 86 - 120 - 장 원 - - 297 54 24 - 95 17 147 - 일 신 - - 6 513 182 5 - 42 9 332 - 전 주 - - 56 71 10 2 116 1 83 - 전 주 - 2													_
부 산 청(소계) - 26 1,345 399 60 44 709 29 1,137 2 부 산 청 - 2 66 37 2 28 194 - 170 - 부 산 동 부 - 8 40 27 1 1 113 1 165 - 부 산 북 부 - 5 174 5 16 6 86 - 120 - 장 원 - - 297 54 24 - 95 17 147 - 알 산 - 6 513 182 5 - 42 9 332 - 안 산 - - 56 71 10 2 116 1 83 - 진 - - 56 71 10 2 116 1 83 - 진 - 2 168 12 2 - 18 1 62 - 명 - 2 168										3			
부 산 청 - 2 66 37 2 28 194 - 170 - 부 산 동 부 - 8 40 27 1 1 113 1 165 - 부 산 북 부 - 5 174 5 16 6 86 - 120 - 창 원 - - 297 54 24 - 95 17 147 - 양 산 - 6 513 182 5 - 42 9 332 - 양 산 - - 56 71 10 2 116 1 83 - 진 주 - 3 31 11 - 7 45 - 58 2 통 영 - 2 168 12 2 - 18 1 62 - 대 구 ঠ 3 - 188 10 7 6 49 1 116 -										-			-
부 산 동 부 - 8 40 27 1 1 113 1 165 - 부 산 북 부 - 5 174 5 16 6 86 - 120 - 창 원 - - 297 54 24 - 95 17 147 - 운 산 - 6 513 182 5 - 42 9 332 - 양 산 - - 56 71 10 2 116 1 83 - 진 주 - 3 31 11 - 7 45 - 58 2 통 6 - 2 168 12 2 - 18 1 62 - 대 7 ঠ(소계) 37 31 142 199 25 25 194 18 468 - 대 7 Å 3 - 18 10 7 6 49 1 </td <td></td> <td>-</td>													-
부 산 북 부 - 5 174 5 16 6 86 - 120 - 창 원 - - 297 54 24 - 95 17 147 - 울 산 - 6 513 182 5 - 42 9 332 - 양 산 - - 56 71 10 2 116 1 83 - 전 주 - 3 31 11 - 7 45 - 58 2 통 9 - 2 18 10 7 45 - 58 2 F 9 - 18 10 7 45 - 58 2 - 대 7 8(47) 3 - 188 10 7 64 9 1 166 - 대 7 4 1 3 37 52 6 4 72 3 159													-
창 원 - - 297 54 24 - 95 17 147 - 울 산 - 6 513 182 5 - 42 9 332 - 양 산 - - 56 71 10 2 116 1 83 - 진 주 - 3 31 11 - 7 45 - 58 2 통 영 - 2 168 12 2 - 18 1 62 - 대 구 청(公계) 37 31 142 199 25 25 194 18 468 - 대 구 청(公계) 37 31 142 199 25 25 194 18 468 - 대 구 청 3 - 18 10 7 6 49 <t< td=""><td></td><td></td><td></td><td></td><td></td><td></td><td></td><td></td><td></td><td></td><td></td><td></td><td>-</td></t<>													-
울 산 - 6 513 182 5 - 42 9 332 - 양 산 - - 56 71 10 2 116 1 83 - 진 주 - 3 31 11 - 7 45 - 58 2 통 영 - 2 168 12 2 - 18 1 62 - 대 구 청(소계) 37 31 142 199 25 25 194 18 468 - 대 구 청(소계) 37 31 142 199 25 25 194 18 468 - 대 구 청(3 - 18 10 7 6 49 1 16 - 대 구 성(소계) 1 3 37 52 6 4 72			-					6				-	-
양 산 - - 56 71 10 2 116 1 83 - 전 주 - 3 31 11 - 7 45 - 58 2 통 9 - 2 168 12 2 - 18 1 62 - 대 구 청(소계) 37 31 142 199 25 25 194 18 468 - 대 구 청 3 - 18 10 7 6 49 1 116 - 대 구 성 3 - 18 10 7 6 49 1 116 - 대 구 성 3 37 52 6 4 72 3 159 - 포 항 - 18 73 41 10 10 42 10 97 - 구 미 6 5 7 92 - - 10 47 -								-					-
진 주 - 3 31 11 - 7 45 - 58 2 통 영 - 2 168 12 2 - 18 1 62 - 대 구 청(소계) 37 31 142 199 25 25 194 18 468 - 대 구 청 3 - 18 10 7 6 49 1 116 - 대 구 청 3 - 18 10 7 6 49 1 116 - 대 구 성 3 37 52 6 4 72 3 159 - 포 항 - 18 73 41 10 10 42 10 97 - 것 미 6 5 7 92 - - 10 47			-	6								-	-
통 영 - 2 168 12 2 - 18 1 62 - 대 구 청(소계) 37 31 142 199 25 25 194 18 468 - 대 구 청 3 - 118 10 7 6 49 1 116 - 대 구 청 3 - 118 10 7 6 49 1 116 - 대 구 성 3 - 18 10 7 6 49 1 116 - 표 ở - 18 73 41 10 10 42 10 97 - 문 이 6 5 7 92 - - 10 - 47 - 영 주 17 5 1 4 - 2 11			-	-	56	71	10		116	1	83	-	-
대 구 청(소계) 37 31 142 199 25 25 194 18 468 - 대 구 청 3 - 18 10 7 6 49 1 116 - 대 구 성 부 1 3 37 52 6 4 72 3 159 - 포 · · - 18 73 41 10 10 42 10 97 - ·			-		31		-	7	45	-	58	2	-
대 구 청 3 - 18 10 7 6 49 1 116 - 대 구 서 부 1 3 37 52 6 4 72 3 159 - 포 항 - 18 73 41 10 10 42 10 97 - 구 미 6 5 7 92 - - 10 - 47 - 영 주 17 5 1 4 - 2 11 2 21 - 안 동 10 - 6 - 2 3 10 2 28 - 광 주 청(소계) 7 10 277 392 87 18 467 23 840 -	통	영	-	2	168	12	2	-	18	1	62	-	-
대 구 서 부 1 3 37 52 6 4 72 3 159 - 포 항 - 18 73 41 10 10 42 10 97 - 구 미 6 5 7 92 - - 10 - 47 - 영 주 17 5 1 4 - 2 11 2 21 - 안 동 10 - 6 - 2 3 10 2 28 - 관 동 10 277 392 87 18 467 23 840 -	대	구 청(소계)	37	31	142	199	25	25	194	18	468	-	-
포 항 - 18 73 41 10 10 42 10 97 - 구 미 6 5 7 92 - - 10 - 47 - 영 주 17 5 1 4 - 2 11 2 21 - 안 동 10 - 6 - 2 3 10 2 28 - 광 주 청(소계) 7 10 277 392 87 18 467 23 840 -	대	구 청	3	-	18	10	7	6	49	1	116	-	-
포 항 - 18 73 41 10 10 42 10 97 - 구 미 6 5 7 92 - - 10 - 47 - 영 주 17 5 1 4 - 2 11 2 21 - 안 동 10 - 6 - 2 3 10 2 28 - 광 주 청(소계) 7 10 277 392 87 18 467 23 840 -	대	구 서 부	1	3	37	52	6	4	72	3	159	-	-
구 미 6 5 7 92 - - 10 - 47 - 영 주 17 5 1 4 - 2 11 2 21 - 안 동 10 - 6 - 2 3 10 2 28 - 광 주 청(소계) 7 10 277 392 87 18 467 23 840 -	포		-		73	41	10	10	42	10		-	-
영 주 17 5 1 4 - 2 11 2 21 - 안 동 10 - 6 - 2 3 10 2 28 - 광 주 청(소계) 7 10 277 392 87 18 467 23 840 -	구						-			-	47	-	-
안 동 10 - 6 - 2 3 10 2 28 - 광 주 청(소계) 7 10 277 392 87 18 467 23 840 -		주					-	2		2		-	-
<u>광 주 청(소계)</u> 7 10 277 392 87 18 467 23 840 -							2					-	-
						392						_	_
· 광 수 정 118 48 12 - 211 - 130 - 1	<u></u> 광	주 청	-		118	48	12		211		130	-	_
전 주 - 6 39 41 1 1 31 3 135 -				A				1		2			
역 산 2 30 - 16 37 - 31 -				- 0								_	
			_	_			-			_		-	_
												_	
												-	-
여 수 - 3 72 165 1 - 53 5 298 -		⊤ 											-
제 주 - 1 7 43 30 1 67 12 121 -													-
<u>대 전 청(소계) 29 26 1,279 724 230 96 306 27 1,012 -</u>													-
대 전 청 10 11 378 158 154 47 88 1 229 -		선 청											-
<u>청 주</u> - 13 123 307 42 2 87 - 119 -												-	-
<u>천</u> 안7160916294010126563 -										26		-	-
<u> </u>				1						-		-	-
<mark>보 령 8 - 167 69 10 2 2 - 55 -</mark> 타 : 요과찰자 수는 실 근로자 수의					167	69	10	2	2		55		

	구 분		성	별		
	Г с	계	남	자	여	자
	계	223,055		199,133		23,922
	5인 미만	9,339		8,707		632
	5 ~ 49인	57,219		52,325		4,894
사업장 규모별	50 ~ 299인	85,993		76,918		9,075
	300 ~ 999인	22,606		19,891		2,715
	1,000인 이상	47,898		41,292		6,606

11) 일반질병 요관찰자(C₂)의 사업장규모별 및 성별 발생현황

註 : 요관찰자 수는 실 근로자 수임

12) 일반질병 요관찰자(C₂)의 사업장규모별 및 연령별 발생현황

-	구 분		연 령 별								
	і <u>с</u>	계	30세 미만	30 ~ 39세	40 ~ 49세	50 ~ 59세	60세 이상				
계		223,055	35,625	70,116	61,008	46,182	10,124				
	5인 미만	9,339	1,051	2,125	2,670	2,591	902				
	5 ~ 49인	57,219	8,372	15,563	14,260	13,834	5,190				
사업장 규모별	50 ~ 299인	85,993	14,291	28,659	24,266	15,859	2,918				
	300 ~ 999인	22,606	3,744	7,257	6,532	4,620	453				
	1,000인 이상	47,898	8,167	16,512	13,280	9,278	661				

註 : 요관찰자 수는 실 근로자 수임

13) 일반질병 요관찰자(C₂)의 사업장규모별 및 직력별 발생현황

	구 분		직 력 별								
-	Г с	계	1년 미만	1 ~ 4년	5 ~ 9년	10 ~ 14년	15년 이상				
	계	223,055	50,431	77,164	34,287	19,658	41,515				
	5인 미만	9,339	4,127	3,073	1,040	460	639				
	5 ~ 49인	57,219	17,550	24,513	8,026	3,516	3,614				
사업장 규모별	50 ~ 299인	85,993	22,980	34,199	12,928	6,514	9,372				
	300 ~ 999인	22,606	3,754	6,503	3,419	2,428	6,502				
	1,000인 이상	47,898	2,020	8,876	8,874	6,740	21,388				

						산	c	업	렬				
구	분	계	농업 임업	어업	광업	제조업	전기 가스 증기 수도사업	하수 폐기물처리 원료 재생 환경 복원업	건설업	도매 소매업	운수업	숙박 음식점업	통신업
	계	223,055	86	2	522	176,523	927	902	16,877	1,528	4,326	233	664
	5인 미만	9,339	-	1	11	3,378	6	48	3,913	199	49	44	108
	5 ~ 49인	57,219	52	1	214	40,546	146	526	7,587	784	713	31	125
사업장 규모별	50 ~ 299인	85,993	33	-	96	72,571	502	320	3,315	403	970	86	332
	300 ~ 999인	22,606	1	-	201	16,690	161	6	1,495	107	483	53	82
	1,000인 이상	47,898	-	_	_	43,338	112	2	567	35	2,111	19	17

14) 일반질병 요관찰자(C₂)의 사업장규모별 및 산업별 발생현황

註 : 요관찰자 수는 실 근로자 수임

						산	업	별				
구	분	금융 보험업	부동산업 임대업	전문과학 기술 서비스업	사업시설 관리 사업지원 서비스업	공공행정 국방 사회보장 행정	교육 서비스업	보건업 사회복지 서비스업	예술 스포츠 여가관련 서비스업	협회단체 수리 기타개인 서비스업	가사 서비스업	국제 외국기관
	계	109	229	5,336	4,390	471	261	3,010	152	6,505	2	-
	5인 미만	4	12	776	390	102	2	28	3	265	-	_
	5 ~ 49인	59	58	1,229	1,431	189	25	219	29	3,253	2	_
사업장 규모별	50 ~ 299인	33	93	1,659	1,435	43	27	1,448	102	2,525	_	_
	300 ~ 999인	_	29	1,222	738	1	197	812	18	310	_	_
	1,000인 이상	13	37	450	396	136	10	503	_	152	-	_

제3장 특수건강진단 실시결과 🕥 고용노동부

				사 업 장	규 모 별		
구	분		5인 미만			200 00001	1,000인 이상
÷.	계	계 223,055			<u>50 ~ 299인</u> 85.993	<u>300 ~ 999인</u> 22.606	<u>1,000인 이상</u> 47,898
<u>합</u> 서		12,175	9,339 340	57,219 3,230	3,989	1,902	2,714
서	울 청	2,824	114	739	840	575	556
서	<u> </u>	1,320	11	406	628	160	115
서	<u>물</u> 동부	2,274	81	788	348	164	893
서	울서부	694	17	242	324	61	50
서	울남부	1,963	73	389	478	533	490
서	울북부	511	11	135	168	51	146
서	울 관 악	2,589	33	531	1,203	358	464
중	부 청(소계)	52,504	1,891	13,998	14,032	5,860	16,723
중	부 청	5,701	235	2,008	1,550	538	1,370
인	천 북 부	4,107	129	1,394	1,224	366	994
경	기	13,668	410	2,212	2,562	1,559	6,925
부	천	2,640	182	1,619	671	159	9
안	양	2,072	54	653	691	428	246
안	산	5,879	201	1,855	2,779	953	91
의	정부	836	84	487	232	32	1
성	남	9,794	238	1,361	1,306	787	6,102
평	택	3,641	131	1,082	1,651	373	404
고	양	1,434	35	424	337	162	476
강	<u>원</u>	302	19	84	164	10	25
강	릉	899	45	280	295	251	28
원	주	708	60	200	348	48	52
영	월	273	12	163	95	3	-
태	백	550	56	176	127	191	-
부 부	<u>산 청(소계)</u> 산 청	85,012	3,229	19,983	38,926	6,319	16,555
부	<u>산 정</u> 산 동 부	3,508 2,140	192 234	1,480 769	1,326 736	353 332	157 69
 早	<u>전 등 두</u> 산 북 부	6,003	404	2,826	1,542	283	948
<u></u>	<u> 년 국 두</u> 원	10,921	404	3,545	3,386	1,179	2,355
8 8	<u></u> 산	22,430	1,068	5,162	8,103	2,378	5,719
 양	<u></u> 산	6,159	325	2,913	2,284	451	186
<u>진</u>	<u></u> 주	2,033	121	819	732	202	159
통	<u>영</u>	31,818	429	2,469	20,817	1,141	6,962
대		14,855	779	5,090	5,164	1,893	1,929
대	구 청	1,374	104	602	508	143	17
대	구 서 부	3,324	154	1,482	1,357	294	37
포	항	5,449	307	1,831	2,059	602	650
구		3,850	178	790	1,038	640	1,204
영	주	654	20	283	155	184	12
안	동	204	16	102	47	30	9
광	주 청(소계)	26,974	1,319	7,208	10,748	2,787	4,912
광	<u>주청</u>	4,891	194	1,139	1,595	446	1,517
전	주	3,103	119	700	1,096	386	802
익	<u>산</u>	1,558	53	544	813	103	45
군	<u>산</u>	2,579	101	633	1,077	120	648
목	<u> </u>	4,726	71	881	2,910	162	702
여	<u>수</u> 주	9,495	734	3,059	3,082	1,505	1,115
제		622	47	252	175	65	83
대 대	전 청(소계) 전 청	31,535 5,099	1,781 185	7,710 1,374	13,134 1,761	3,845 1,005	<u>5,065</u> 774
<u>내</u> 청	<u>신 정</u> 주	5,099	205	1,374	3,019	874	1,269
<u>정</u> 천	<u></u> 안	12,359	983	2,473	5,294	1,251	2,358
<u>신</u> 충	<u></u> 주	2,946		1,177	1,465	219	2,336
<u>- </u>	 령	4,080	338	1,002	1,405	496	649
	고차지 스노 시	- 4,000		1,002	1,090	490	049

15) 일반질병 요관찰자(C₂)의 지방고용노동관서별 및 사업장규모별 발생현황

		성 별	
구 분	계	남 자	여 자
계	330,898	298,178	32,720
A. 특정감염성질환	361	325	36
B. 바이러스및기생충성질환	108	100	8
C. 악성신생물	3	2	1
D. 양성신생물및혈액질환과면역장해	21,759	17,246	4,513
E. 내분비,영양및대사질환	38,891	36,770	2,121
G. 신경계의질환	5,773	5,685	88
H. 눈,눈부속기와귀및유양돌기의질환	10,579	9,281	1,298
l. 순환기계의질환	12,195	11,052	1,143
J. 호흡기계의질환	152,942	140,474	12,468
K. 소화기계의질환	60,509	57,445	3,064
L. 피부및피하조직의질환	696	641	55
M. 근골격계및결합조직의질환	2,789	2,016	773
N. 비뇨생식기계의질환	14,798	8,761	6,037
O. 임신,출산및산욕	8	1	7
P. 주산기에 기원한 특정병태	5	4	1
Q. 선천성기형,변형및염색체이상	1	1	-
R. 기타증상징후와임상검사의이상소견†	8,097	7,133	964
S. 손상	45	42	3
V. 운수사고	1	1	-
W. 불의의손상등기타원인	15	12	3
Z. 건강상태에영향을주는원인	1,323	1,186	137

16) 일반질병 요관찰자(C₂)의 질환별 및 성별 발생현황

註 : 요관찰자 수는 연 근로자 수임

* : 일반질병 이외 질환은 기타로 분류함

제3장 특수건강진단 실시결과

▲ 고용노동부

			성 별	
구	분	계	남 자	여 자
합	계	330,898	298,178	32,720
소	이미	10,400	9,119	1,281
0	상 기 압	20	20	-
	소 계	58,218	54,487	3,731
	광 물 성	28,497	26,300	2,197
분 진	석 면	1,752	1,702	50
	면	-	_	-
	기 타	27,969	26,485	1,484
유 🏹	기 화 합 물	76,876	65,690	11,186
	소 계	104,325	94,871	9,454
	연	5,782	4,216	1,566
금 속	수 은	197	100	97
	크 롬	16,967	16,289	678
	카 드 뮴	1,204	1,030	174
	기 타	80,175	73,236	6,939
산·알키	·리·가스상물질	57,268	53,423	3,845
진	ᅜ	912	851	61
유	해 광 선	171	162	9
7	타	22,708	19,555	3,153

17) 일반질병 요관찰자(C₂)의 유해인자별 및 성별 발생현황

			연 통	명 별	[
구 분	계	30세 미만	30 ~ 39세	40 ~ 49세	50 ~ 59세	60세 이상
계	330,898	53,090	105,129	89,335	68,067	15,277
A. 특정감염성 질환	361	43	119	128	61	10
B. 바이러스 및 기생충성 질환	108	18	37	29	23	1
C. 악성신생물	3	1	1	-	1	-
D. 양성신생물 및 혈액질환과 면역장해	21,759	4,033	8,001	6,337	2,973	415
E. 내분비, 영양 및 대사질환	38,891	3,887	13,619	13,023	7,441	921
G. 신경계의 질환	5,773	1,023	2,294	1,749	652	55
H. 눈, 눈부속기와 귀 및 유양돌기의 질환	10,579	649	1,661	2,979	4,261	1,029
I. 순환기계의 질환	12,195	1,419	3,029	3,304	3,532	911
J. 호흡기계의 질환	152,942	29,725	43,849	35,977	33,692	9,699
K. 소화기계의 질환	60,509	7,074	24,345	18,345	9,605	1,140
L. 피부 및 피하조직의 질환	696	220	285	126	55	10
M. 근골격계 및 결합조직의 질환	2,789	809	1,360	484	104	32
N. 비뇨생식기계의 질환	14,798	2,672	3,923	4,311	3,269	623
O. 임신, 출산 및 산욕	8	2	5	1	-	-
P. 주산기에 기원한 특정병태	5	-	1	2	1	1
Q. 선천성기형, 변형 및 염색체 이상	1	-	-	1	-	-
R. 기타 증상·징후와 임상검사의 이상소견 ⁺	8,097	1,296	2,169	2,130	2,134	368
S. 손 상	45	18	22	4	1	_
V. 운수사고	1	-	_	-	1	-
W. 불의의 손상의 기타 외인	15	1	-	6	5	3
Z. 건강상태에 영향을 주는 원인	1,323	200	409	399	256	59

18) 일반질병 요관찰자(C₂)의 질환별 및 연령별 발생현황

註 : 요관찰자 수는 연 근로자 수임

* : 일반질병 이외 질환은 기타로 분류함

제3장 특수건강진단 실시결과

▲ 고용노동부

		_	ㅋ ㅠ에진ㅈ	연 형			
구	분	계	30세 미만	30 ~ 39세	40 ~ 49세	50 ~ 59세	60세 이상
합	계	330,898	53,090	105,129	89,335	68,067	15,277
소	<u>0</u>	10,400	510	1,555	2,969	4,309	1,057
0	상 기 압	20	1	7	9	3	-
	소 계	58,218	9,872	15,050	13,975	14,643	4,678
	광 물 성	28,497	5,088	7,222	6,383	7,126	2,678
분 진	석 면	1,752	166	295	580	542	169
	면	-	-	_	-	_	_
	기 타	27,969	4,618	7,533	7,012	6,975	1,831
유 기	이 화 합 물	76,876	10,680	25,733	22,421	15,359	2,683
	소 계	104,325	18,761	34,169	26,378	20,218	4,799
	연	5,782	1,016	1,732	1,707	1,136	191
금 속	수 은	197	53	64	56	23	1
	크 롬	16,967	2,805	4,955	4,260	3,955	992
	카 드 뮴	1,204	184	358	320	280	62
	기 타	80,175	14,703	27,060	20,035	14,824	3,553
산·알카	리·가스상물질	57,268	7,624	20,726	18,084	9,532	1,302
진	동	912	70	168	302	321	51
ρ _Π		171	49	67	32	20	3
0‡		-	-	-	-	-	-
7	타	22,708	5,523	7,654	5,165	3,662	704

19) 일반질병 요관찰자(C₂)의 유해인자별 및 연령별 발생현황

		Z	익 르	별		
구 분	계	1년 미만	1 ~ 4년	5 ~ 9년	10 ~ 14년	15년 이상
계	330,898	75,311	114,126	51,199	28,936	61,326
A. 특정감염성 질환	361	94	101	68	22	76
B. 바이러스 및 기생충성 질환	108	24	41	13	16	14
C. 악성신생물	3	2	-	_	-	1
D. 양성신생물 및 혈액질환과 면역장해	21,759	5,847	7,216	3,524	1,967	3,205
E. 내분비, 영양 및 대사질환	38,891	9,270	11,138	6,153	3,482	8,848
G. 신경계의 질환	5,773	2,303	1,960	738	204	568
H. 눈, 눈부속기와 귀 및 유양돌기의 질환	10,579	2,626	3,422	1,369	797	2,365
I. 순환기계의 질환	12,195	2,479	3,654	1,783	1,088	3,191
J. 호흡기계의 질환	152,942	36,196	58,174	22,204	11,770	24,598
K. 소화기계의 질환	60,509	11,003	18,646	10,854	6,963	13,043
L. 피부 및 피하조직의 질환	696	164	415	63	29	25
M. 근골격계 및 결합조직의 질환	2,789	203	850	731	433	572
N. 비뇨생식기계의 질환	14,798	3,109	5,331	2,409	1,356	2,593
O. 임신, 출산 및 산욕	8	-	1	7	-	-
P. 주산기에 기원한 특정병태	5	-	-	2	-	3
Q. 선천성기형, 변형 및 염색체 이상	1	-	1	-	-	-
R. 기타 증상·징후와 임상검사의 이상소견 [†]	8,097	1,710	2,703	1,054	710	1,920
S. 손 상	45	13	24	8	_	-
V. 운수사고	1	_	1	-	-	-
W. 불의의 손상의 기타 외인	15	5	6	1	2	1
Z. 건강상태에 영향을 주는 원인	1,323	263	442	218	97	303

20) 일반질병 요관찰자(C₂)의 질환별 및 직력별 발생현황

註 : 요관찰자 수는 연 근로자 수임

* : 일반질병 이외 질환은 기타로 분류함

제3장 특수건강진단 실시결과 🕥 고용노동부

217	할만절명 요		의 비에는?	사업 및 식탁	1월 월생연	0	
구	분			직 르	역 별		
'	Ľ	계	1년 미만	1 ~ 4년	5 ~ 9년	10 ~ 14년	15년 이상
합	계	330,898	75,311	114,126	51,199	28,936	61,326
소	음	10,400	2,565	3,283	1,333	822	2,397
0	상 기 압	20	9	10	1	-	-
	소 계	58,218	15,502	20,705	7,910	4,158	9,943
	광 물 성	28,497	7,646	9,841	3,939	2,147	4,924
분 진	석 면	1,752	624	579	195	40	314
	면	-	_	-	-	_	-
	기 타	27,969	7,232	10,285	3,776	1,971	4,705
유 기	비 화 합 물	76,876	14,982	25,019	12,770	8,037	16,068
	소 계	104,325	21,740	38,550	16,943	9,182	17,910
	연	5,782	942	2,210	1,047	499	1,084
7 4	수 은	197	23	82	36	17	39
금 속	크 롬	16,967	3,949	6,022	2,565	1,286	3,145
	카 드 뮴	1,204	206	314	211	85	388
	기 타	80,175	16,620	29,922	13,084	7,295	13,254
산·알카	리·가스상물질	57,268	15,287	17,181	8,810	4,781	11,209
진	당이	912	219	188	110	66	329
ਸ	해 광 선	171	37	102	17	10	5
Oŧ	간 작 업	_	_	_	_	_	_
7	타	22,708	4,970	9,088	3,305	1,880	3,465

21) 일반질	병 요관찰자(C	₂)의 유해인		직력별	발생현황
---------	----------	---------------------	--	-----	------

					산	업		별				
구 분	계	농업 임업	어업	광업	제조업	전기 가스 증기 수도시업	하수 폐기물 처리원료 재생환경 복원업	건설업	도매 소매업	운수업	숙박 음식 점업	통신업
계	330,898	98	2	623	262,603	1,193	1,223	24,262	1,958	6,263	326	833
A. 특정감염성 질환	361	-	-	1	288	=	3	3	1	1	-	_
B. 바이러스 및 기생충성 질환	108	-	-	I	75	1	1	1	1	-	-	-
C. 악성신생물	3	-	-	-	2	-	-	-	_	-	-	-
D. 양성신생물 및 혈액질환과 면역장해	21,759	2	-	4	17,647	29	36	1,270	133	124	21	20
E. 내분비, 영양 및 대사질환	38,891	2	I	189	31,266	221	71	3,351	132	317	9	201
G. 신경계의 질환	5,773	-	Ι	3	5,605	1	I	86	1	6	12	3
H. 눈, 눈부속기와 귀 및 유앙돌기의 질환	10,579	10	-	23	8,566	69	54	1,074	68	179	4	14
l. 순환기계의 질환	12,195	2	-	49	9,452	90	49	1,041	84	166	10	73
J. 호흡기계의 질환	152,942	43	1	346	123,305	451	709	10,524	764	3,141	173	230
K. 소화기계의 질환	60,509	20	-	6	45,746	182	164	5,242	502	1,618	66	186
L. 피부 및 피하조직의 질환	696	-	-	I	487	-	4	60	6	12	-	-
M. 근골격계 및 결합조직의 질환	2,789	-	-	I	2,453	-	1	28	3	9	-	-
N. 비뇨생식기계의 질환	14,798	14	1	1	10,663	38	61	991	191	372	23	64
O. 임신, 출산 및 산욕	8	-	l	-	7		I	-	I	_	-	-
P. 주산기에 기원한 특정병태	5	-	-	I	-	-	-	-	-	3	-	-
Q. 선천성기형, 변형 및 염색체 이상	1	-	-	I	1	-	-	-	-	_	-	
R. 기타 증상·징후와 임상검사의 이상소견 [†]	8,097	5	-	1	6,058	109	49	556	62	160	8	39
S. 손 상	45	_	_	_	39	_		-	_	_	_	_
V. 운수사고	1	_	_	_	1			-	_	_	_	_
W. 불의의 손상의 기타 외인	15	_	_	_	12	_	_	-	_	1	-	_
Z. 건강상태에 영향을 주는 원인	1,323	-	-	-	930	2	21	35	10	154	-	3

22) 일반질병 요관찰자(C₂)의 질환별 및 산업별 발생현황

註 : 요관찰자 수는 연 근로자 수임

* : 일반질병 이외 질환은 기타로 분류함

제3장 특수건강진단 실시결과 🕥 고용노동부

				산		업	별				
구 분	금융 보험업	부동산업 임대업	전문과학 기술 서비스업	사업시설 관리 사업지원 서비스업	공공행정 국방 사회보장 행정	육 비업 교 국식	보건업 사회복지 서비스업	예술 스포츠 여가관련 서비스업	협회단체 수리 기타개인 서비스업	가사 서비 스업	국제 외국 기관
Й	135	328	8,735	7,750	658	315	3,590	255	9,746	2	-
A. 특정감염성 질환	-	-	14	9	-	3	34	-	4	-	-
B. 바이러스 및 기생충성 질환	-	-	6	5	1	1	4	-	12	-	-
C. 악성신생물	-	-	-	-	-	-	1	-	-	-	-
D. 양성신생물 및 혈액질환과 면역장해	7	10	454	589	21	35	1,133	14	210	=	-
E. 내분비, 영양 및 대사질환	3	8	1,234	1,079	77	30	158	17	526	-	-
G. 신경계의 질환	-	1	9	10	-	2	2	1	31	-	-
H. 눈, 눈부속기와 귀 및 유양돌기의 질환	5	12	132	198	31	8	30	10	92	I	-
I. 순환기계의 질환	5	21	271	492	51	9	161	7	162	-	-
J. 호흡기계의 질환	39	187	3,377	2,604	238	91	715	128	5,874	2	-
K. 소화기계의 질환	58	45	2,145	1,436	122	65	640	58	2,208	I	-
L. 피부 및 피하조직의 질환	-	-	46	22	-	1	6	-	52	I	-
M. 근골격계 및 결합조직의 질환	-	8	169	61	22	5	6	-	24	I	-
N. 비뇨생식기계의 질환	15	18	644	899	41	58	345	6	353	-	-
O. 임신, 출산 및 산욕	-	-	-	-	-	1	1	-	-	-	-
P. 주산기에 기원한 특정병태	I	-	-	-	-	I	2	-	-	-	-
Q. 선천성기형, 변형 및 염색체 이상	I	-	-	-	-	I	-	-	-	-	-
R. 기타 증상·징후와 임상검사의 이상소견 [†]	3	18	184	302	49	7	310	10	167	I	-
S. 손 상	_	-	5	_	1	-	_	-	_	_	-
V. 운수사고	_	_	_	_	_	_	_	_	_	_	_
W. 불의의 손상의 기타 외인	_	-	-	-	-	-	-	2	-	-	-

건강상태에 영향을 주는 원인
 註: 요관찰자 수는 연 근로자 수임

(앞에서 계속)

註 : 요관찰자 수는 연 근로자 수임 † : 일반질병 이외 질환은 기타로 분류함 45

44

4

_

_

_

42

2

31

_

							산	업	별				
구	분	계	농업 임업	어업	광업	제조업	전기 가스 증기 수도사업	하수 폐기물처리 원료재생 환경복원업	건설업	도매 소매업	운수업	- 숙박 음식점업	통신업
합	계	330,898	98	2	623	262,603	1,193	1,223	24,262	1,958	6,263	326	833
소	미이	10,400	10	-	23	8,484	68	54	1,057	67	187	4	23
0	상 기 압	20	-	-	-	2	1	-	11	-	-	-	-
	소 계	58,218	38	1	324	43,083	242	436	6,906	315	1,758	85	100
	광 물 성	28,497	21	1	298	18,875	211	259	4,700	164	1,173	31	64
분 진	석 면	1,752	-	-	-	353	-	122	764	18	269	8	5
	면	27,969	17	-	26	23,855	31	55	1,442	133	316	46	31
	기 타	76,876	36	1	12	56,863	431	223	7,310	696	1,492	140	272
유 🤇	기 화 합 물	104,325	2	-	37	86,265	164	344	3,928	599	2,444	57	156
	소 계	5,782	-	-	2	4,500	1	48	101	96	194	. –	23
	연	197	-	-	-	76	4	6	21	1	2		3
금속	수 은	16,967	-	-	-	14,751	28	51	750	39	266	16	11
	크 롬	1,204	-	-	1	768	-	35	125	-	64	1	3
	카 드 뮴	80,175	2	-	34	66,170	131	204	2,931	463	1,918	40	116
	기 타	57,268	9	-	218	49,141	243	134	2,977	171	246	17	262
산·알카	·리·가스상물질	912	-	_	-	745	-	_	69	_	7	14	-
진	동	171	-	-	-	122	-	1	14	-	1	-	-
유	해 광 선	22,708	3	-	9	17,898	44	31	1,990	110	128	9	20
기	타	22,708	3	_	9	17,898	44	31	1,990	110	128	9	20

23) 일반질병 요관찰자(C₂)의 유해인자별 및 산업별 발생현황

註 : 요관찰자 수는 연 근로자 수임

						산	업	별				
구	분	금융 보험업	부동산업 임대업	전문과학 기술 서비스업	사업시설 관리 사업지원 서비스업	공공행정 국방 사회보장 행정	교육 서비스업	보건업 사회복지 서비스업	예술 스포츠 여가관련 서비스업	협회단체 수리 기타개인 서비스업	가사 서비스업	국제 외국기관
합	계	135	328	8,735	7,750	658	315	3,590	255	9,746	2	-
소	음	5	9	81	196	27	1	21	3	80	-	-
0	상 기 압	-	-	4	-	2	-	-	-	-	-	-
	소 계	14	94	1,267	1,151	107	16	164	57	2,060	-	-
	광 물 성	1	49	771	754	70	2	81	27	945	-	-
분 진	석 면	1	4	85	37	5	2	8	-	71	-	-
	면	12	41	411	360	32	12	75	30	1,044	-	-
	기 타	87	78	3,123	2,488	249	187	1,133	64	1,991	-	-
유	기 화 합 물	26	102	2,569	2,172	132	60	466	86	4,716	-	-
	소 계	1	15	220	380	13	4	91	9	84	-	-
	연	-	-	24	11	1	1	47	-	-	-	-
금속	수 은	1	21	263	192	19	9	60	8	482	-	-
금 속	크 롬	2	-	131	11	5	2	33	14	9	-	-
	카 드 뮴	22	66	1,931	1,578	94	44	235	55	4,141	-	-
	기 타	2	32	1,077	1,186	117	25	858	37	516	-	-
산·알키	▶리·가스상물질	-	-	6	-	-	-	-	2	69	-	-
진	동	-	-	15	1	-	-	1	1	15	-	_
٩	해 광 선	1	13	593	556	24	26	947	5	299	2	-
2	타	1	13	593	556	24	26	947	5	299	2	-

제3장 특수건강진단 실시결과

▲ 고용노동부

T T<					· · -					
Less of Association Less of Association <thless association<="" of="" th=""> Less of Association</thless>						세부		별		
H = 8 (2 - 2) 18(22) 12 2 - 977 1.054 - 200 $H = 8 = 1$ 3.227 2 - - 210 376 - 166 $H = 8 = 1$ 3.227 - - - 55 121 - 3 $H = 8 = 1$ 3.227 - - - 2.09 3.70 - - $H = 8 = 1$ 3.00 3 - - 2.09 3.70 - - $H = 8 = 1$ 3.40 4 - - 2.53 6.61 - - $H = 8 = 1$ 3.40 A - - 1 3.77 1.042 - 3.30 $U = 1 = 1 = 1 = 1 = 1 = 1 = 1 = 1 = 1 =$	구	분	계	특정 감염성질환	바이러스 및 기생충성질환	악성신생물	양성신생물 및 혈액질환과 면역장해		정신 및 행동장해	신경계의 질환
H = 8 (2 - 2) 18(22) 12 2 - 977 1.054 - 200 $H = 8 = 1$ 3.227 2 - - 210 376 - 166 $H = 8 = 1$ 3.227 - - - 55 121 - 3 $H = 8 = 1$ 3.227 - - - 2.09 3.70 - - $H = 8 = 1$ 3.00 3 - - 2.09 3.70 - - $H = 8 = 1$ 3.40 4 - - 2.53 6.61 - - $H = 8 = 1$ 3.40 A - - 1 3.77 1.042 - 3.30 $U = 1 = 1 = 1 = 1 = 1 = 1 = 1 = 1 = 1 =$	합	계	330.898	361	108	3	21,759	38.891	-	5,773
\mathcal{H} \mathcal{B} </th <th></th> <th></th> <th>,</th> <th></th> <th></th> <th></th> <th></th> <th>,</th> <th>_</th> <th>,</th>			,					,	_	,
$\mathbf{M} \in 2$ \mathbf{M}						-			-	
$M \ \begin{tabular}{ c c c c c c c c c c c c c c c c c c c$					-	-			-	
AI 8 H F 921 1 2 46 69 AI 8 H 9300 3 203 370 AI 8 2 4.139 4 233 66 AI 8.21 7.08 38 19 1 4.307 10.02 2.33 2 8 5.55 5 1 3.47 10.02 2.23 2.24 2.23 2.24 2.33 3.30 1.1 3.43 <th< th=""><th></th><th></th><th>,</th><th></th><th></th><th></th><th></th><th></th><th></th><th></th></th<>			,							
H B H P 3.400 3 200 370 H B H 1.83 4 58 66 S H 80 4 253 666 S H 88 85.75 5 1 3.47 1.042 3.3 U U H 88 85.75 5 1 3.47 1.042 3.3 U U H 88 6 5 150 22.3 2.2<										
H Q H P TOB -	· · ·									
H B H H - 2 2 2 3 3 4 - 6 6 - 2 2 2 2 1 1 4 - - - 1 1 3 3 1 - - 1 2 2 2 1 - 1 1 - - 1 1 1 - - 2 1 1 1 - - 2 1 1 1 - - 1 1 1 1 1 1 1 1 1 1			,			_				
★ ★ 8 8,575 5 - 1 4,130 8,111 - 199 ★ ± 8 6,575 5 - 1 347 1,102 - 33 2 ± ± 5,499 5 6 - 276 702 - 2 2 ± 2 6.66 - 150 223 2.42 - 2.2 2 ± 2 2.008 - 2.2 - 123 2.42 - 2.2 2 ± 2.008 - - 2 123 2.42 - - - 123 2.42 - - - 1.2 2.7 7.60 0 - - - 123 2.42 - - - - 1.2 2.33 6.66 - - - 1.1 - - - - - - - - - - - - - - - - - -				1	-	-			-	-
8 9 8 8675 6 - 1 347 1,042 - 33 2 2 7 19,848 7 4 - 761 2,077 - 4 4 - 761 2,077 - - 4 - - 7 2 9 2,068 - 2 - 123 242 -			· · · · ·	· · ·	19	1			-	19
••• •• •• •• ··<		1 0 10	,				,	,	_	
별 기 1 - 761 2077 - 4 부 천 3,564 6 5 - 150 223 - - 보 산 7,360 1 - - 127 580 - - 보 산 7,360 1 - - 127 580 - - 보 산 7,360 1 - - 83 66 - 1 성 남 1 - - 2076 2632 - - 고 2 1 - - 53 67 - - - 369 - - - - - - 369 - - - - - 11 - 14 14 82 320 21 - 10 - - - - - - - - -			,		6			,	-	
# 8 3.84 6 5 - 150 223 - - 2! 2! 2.068 - 2 - 123 2.42 - 2. 2! 2! 1.058 5 1 - - 123 2.42 - 2. 2! 2! 1.058 5 1 - - 3.56 - - - 3! 4! 1.058 5 - - - 2.076 2.832 - 6 2! 1.1 - - - 53 67 -			,							
반 왕 2608 - 2 - 123 242 - 2 일 산 7,360 1 - - 127 580 - - 의 8 Ψ 1058 5 1 - 35 66 - 11 성 Ψ 4450 1 - - 87 299 - - 2 2 1,814 5 - - 33 67 - - 2 3 86 2 1 - 82 32 - - 2 3 30 - - 2 11 - - 389 - - - - - 30 021 - 10 - - - 11 - - - 11 - - - - - - 10 1 - - <t< th=""><th></th><th></th><th>,</th><th></th><th></th><th></th><th></th><th></th><th></th><th></th></t<>			,							
안 산 7,860 1 - 127 580 - 의 정보 1,058 5 1 - 35 65 - 1 성 내 16,504 - - - 2,076 2,632 - 6 생 대 4,450 1 - - 53 67 - - 값 1 1 - - 53 67 - - 값 1 1 - - 53 67 - - 값 1 1 - - 3 80 - - 값 1 1 - - 30 40 - 1 내 1671 - - - 389 - - - 1 내 1671 - - 320 16 2 - 320 1 1 -										
의 정 부 1.068 5 1 - 35 66 - 11 성 내 18,504 - - - 2.076 2.632 - 6 고 양 1814 5 - - 53 67 - - 고 양 1814 5 - - 53 67 - - 감 원 386 2 1 - 8 20 - - 감 9 386 2 1 - - 30 40 - 1 10 - - - 33 8 - - - 38 9 - - - 300 40 - - - 300 221 - 10 - - 100 + 4 53 3 - - 11 - 6 33 - 11 - - 11 -										
성 H 15,504 2,076 2,632 6 8 H 4,450 1 87 289 2 9 1,814 5 83 67 2 8 1,191 1 30 40 11 9 8 320 - - 30 40 11 9 8 320 - - 33 89 - 4 5209 16 2 - 300 21 - 10 4 4 5209 16 2 - 320 21 - 110 4 4 541 19 8 - 231 171 - 111 5 16,44 192 - 730 1,41 -										
평 택 4.450 1 87 289 \mathbf{Z} 9 1.814 5 53 67 \mathbf{Z} 8 336 2 1 8 20 \mathbf{Z} \mathbf{R} 840 - 30 40 - 11 \mathbf{S} \mathbf{S} \mathbf{S} \mathbf{S} \mathbf{S} \mathbf{S} - 3 89 - \mathbf{H} \mathbf{M} \mathbf{G} - - 3 89 - - \mathbf{H} \mathbf{M} \mathbf{S}			,							
고 양 1,814 5 - - 53 67 - - 강 응 1 - 8 20 - - 강 응 1,191 1 - - 30 40 - 11 영 월 320 - - - 2 11 - - 범 671 - - - 3 89 - - 부 산 성(2개) 127,741 200 33 - 11,285 18,806 - 5,561 부 산 청 5,209 16 2 - 320 221 - 10 상 19 8 - 231 171 - 14 용 10 12 - 720 1,44 533 - 174 용 16,349 10 12 - 703 10.113 - 5319							,			
강 월 386 2 1 - 8 20 - - 강 종 119 1 - - 52 32 - - 빙 주 840 - - - 30 40 - - 택 월 320 - - - 3 89 - - 택 월 320 - - - 3 89 - - 택 월 127,741 200 33 - 1325 18,866 - 5551 부 산 8 52.99 6 2 - 302 21 - 114 참 월 163.49 10 12 - 700 13.47 - 111 출 산 8.33 21 5 - 8.763 10,113 - 5319 전 주 2.420 </th <th></th> <th></th> <th>· · ·</th> <th></th> <th></th> <th></th> <th></th> <th></th> <th></th> <th></th>			· · ·							
$2 \cdot = 6$ 1,191 1 52 32 $2 \cdot = 7$ 840 3 40 1 $3 \cdot = 7$ 3 89 3 89 $4 \cdot = 4 \cdot 8$ 5,209 16 2 - 320 221 - 101 $4 \cdot 4 \cdot 8 \cdot 8$ 5,209 16 2 - 320 221 - 101 $4 \cdot 4 \cdot 8 \cdot 8$ 6,541 19 8 - 231 171 - 14 $3 \cdot 2 \cdot 2$ 29 - - 720 1,347 - 111 $8 \cdot 4 \cdot 3,372$ 29 - - 795 6,448 - 97 $3 \cdot 4 \cdot 3,372$ 29 - - 795 6,448 - 97 $3 \cdot 4 \cdot 3,372$ 240 1 - - 705 6,448 - 97 $4 \cdot 4 \cdot 3,37$										-
원 $\widehat{+}$ 840 $$ $$ $$ 33 40 $$ 11 명 \mathbb{M} 671 $$ $$ 2 11 $$ $$ \mathbb{P} \mathcal{U} $\mathcal{S}(23)$ $127,741$ 200 33 $$ $11,265$ $18,806$ $$ $5,561$ \mathbb{P} \mathcal{U} \mathcal{S} $2,799$ $$ $$ 146 192 $$ 533 \mathbb{P} \mathcal{U} \mathcal{S} $4,541$ 19 8 $$ 114 \mathbb{P} \mathcal{U} \mathcal{S} $3,722$ 29 $$ -750 $6,448$ $$ 97 \mathbb{P} \mathcal{U} $33,722$ 29 $$ -756 $6,448$ $$ 97 \mathbb{P} $24,20$ 12 1 $$ 6611 73 $$ 71 33 7 44 $36,323$ 21 $$ 726 726 $ 726$ 726 726 726 726						-			-	-
영 월 320 2 11 대 백 671 3 89 부 산 36/21 27,741 200 33 11,285 18,806 5561 부 산 초 5,209 16 2 320 221 100 부 산 초 5,541 19 8 - 231 171 114 볼 8,541 19 8 - 231 171 141 볼 16,349 10 12 720 1,347 11 출 2 16,349 10 12 720 1,347 11 출 2 2,420 12 1 86 73 4 % 93 5 8,763 10,113 5319 대< 구									-	1
태 백 671 3 89 부 $\&$ $\&$ $27,741$ 200 33 1,285 18,806 5,561 부 $\&$ $\&$ $5,209$ 16 2 322 1 - 100 부 $\&$ E $2,799$ - - 146 192 - 53 부 $\&$ E $16,349$ 10 12 - 720 $1,347$ - 111 a d $33,722$ 29 - - 795 $6,448$ - 97 b d $33,722$ 29 - - 724 241 - 53 a d $3,722$ 39 5 - 866 70 - 4 b $8,323$ 21 1 - $8,736$ 101 3									-	-
부 산 청(소계)127,74120033-11,28518,806-5,561부 산 청 $5,209$ 162-320221-10부 산 청 $5,209$ 146192-53부 산 북 부 $8,541$ 198-231171-14청월16,3491012-7201,347-11출 4 33,722297956,448-97양산8,323215-224241-53전2,420121-8673-4통950,378935-8,76310,113-5,319대 구 청(λ 개)19,8954539-611726-58대 구 치1,70836-4474대 구 서 부4,3572230-10068-7포황8,052127711명 $\overline{7}$ 1757711명 $\overline{7}$ 183-170171명 $\overline{7}$ 399127711명 $\overline{7}$ 39911113-2명 $\overline{7}$ <										-
부 산 형5,209162-320221-10부 산 통 부2,799146192-53부 산 북 부8,541198-231171-14항216,3491012-7201,347-111\$ 40 33,722297266,448-97양 4 8,323215-224241-53진 7 2,420121-8673-4통935-8,76310,113-5,319대 7 $31,708$ 36-4474 \mathbf{T} \mathbf{A} 4,3572230-10068-7 \mathbf{Z} \mathbf{A} 4,3572230-10068-7 \mathbf{Z} \mathbf{A} \mathbf{A} 259399-15 \mathbf{T} \mathbf{A} 4,3572230-10068-7 \mathbf{Z} \mathbf{A} \mathbf{A} 259399-15 \mathbf{T} \mathbf{A} 4,3572230-10068-7 \mathbf{Z} \mathbf{A} \mathbf{A} 259399-15 \mathbf{T} \mathbf{A} \mathbf{A} 205907-10<										5 561
			· · ·				,	,		,
			,							
창 원 16,349 10 12 - 720 1,347 - 111 물 산 33,722 29 - - 795 6,448 - 977 양 산 8,323 21 5 - 224 241 - 533 진 주 2,420 12 1 - 866 73 - 44 통 영 50,376 93 5 - 8,763 10,113 - 5,319 대 구 청 1,708 3 6 - 44 74 - - 대 구 성 8,052 1 - - 259 399 - 115 구 미 4,795 18 3 - 170 171 - - 열 주 752 - - 2 2012 5954 - 33 광 8,370			,	19		_			-	
물 산 33,722 29 - - 795 6,448 - 97 양 산 8,323 21 5 - 224 241 - 53 전 주 2,420 12 1 - 86 73 - 44 통 9 5,0378 93 5 - 8,763 10,113 - 5,319 대 7 & 8(Δn) 19,995 45 39 - 611 726 - 58 대 7 & 8 1,708 3 6 - 44 74 - - ए 4,957 22 30 - 100 68 - 7 ए 4,955 18 3 - 170 171 - - ए 52 - - - 27 11 - 33 한 주 8(6,183 - 2			,			-			-	
양 산 8,323 21 5 - 224 241 - 533 진 주 2,420 12 1 - 86 73 - 44 통 명 50,378 93 5 - 8,763 10,113 - 5,319 대 구 청 1,708 3 6 - 44 74 - - 대 구 청 1,708 3 6 - 444 74 - - 대 구 청 8,052 1 - - 259 399 - 115 구 미 4,795 18 3 - 170 171 - - 영 주 752 - - - 27 111 - 34 안 동 231 1 - - 11 3 - 22 양 505 907 - 100 34 - - - - - <th></th> <th></th> <th></th> <th></th> <th></th> <th>-</th> <th></th> <th>,</th> <th>-</th> <th></th>						-		,	-	
전 주 2,420 12 1 - 86 73 - 4 통 영 50,378 93 5 - 8,763 10,113 - 5,319 대 구 8(±A) 19,895 45 39 - 611 726 - 5319 대 구 8 1,708 3 6 - 44 74 - - 대 구 8 1,708 3 6 - 444 74 - - 대 7 8 8,357 22 30 - 100 68 - 7 또 8 8,052 1 - - 259 399 - 115 구 미 4,795 18 3 - 2012 5954 - 33 중 8 6,183 - 2 2012 5954 - 30 33 </th <th></th> <th></th> <th>/</th> <th></th> <th>5</th> <th>-</th> <th></th> <th></th> <th>-</th> <th></th>			/		5	-			-	
통 영 50,378 93 5 8,763 10,113 5,319 대 구 청 1,708 3 6 611 726 58 대 구 청 1,708 3 6 44 74 대 구 서 부 4,357 22 30 100 68 7 포 항 8,052 1 -259 399 15 구 미 4,795 18 3 - 170 171 영 주 752 - - 27 111 - 34 안 동 231 1 - - 111 3 - 2 광 첫 ঠ(소계) 38,370 45 15 2 2,012 5,954 - 33 광 주 ঠ(소계) 38,370						-			-	
대 구 청(소계) 19,895 45 39 - 611 726 - 58 대 구 청 1,708 3 6 - 44 74 - - 대 구 성 4,357 22 30 - 100 68 - 7 포 항 8,052 1 - - 259 399 - 115 구 미 4,795 18 3 - 170 171 - - 영 주 752 - - - 27 11 - 34 안 통 231 1 - - 27 11 - 34 안 통 231 1 - - 11 3 - 2 광 주 청 6,183 - 2 - 505 907 - 10 전 주 3,991 - - - 172 152 - - 국 산 3,684 - - 114 316 - - 덕 산 청(소계) 50,161					5	-			-	5.319
대 구 청 1,708 3 6 - 44 74 - - 대 구 세 부 4,357 22 30 - 100 68 - 7 포 항 8,052 1 - - 259 399 - 15 구 미 4,795 18 3 - 170 171 - - 영 주 752 - - - 27 11 - 34 안 동 231 1 - - 11 3 - 2 광 주 청(소계) 38,370 45 15 2 2,012 5,954 - 33 광 주 청 6,183 - 2 - 505 907 - 10 전 3,991 - - - 225 302 - - 역 4 2,226 - - - 172 152 - - 문 포 7,038 - - </th <th></th> <th></th> <th><i>'</i></th> <th></th> <th></th> <th>-</th> <th>,</th> <th>,</th> <th>-</th> <th>,</th>			<i>'</i>			-	,	,	-	,
대 구 세 부 4,357 22 30 100 68 7 포 항 8,052 1 259 399 15 구 미 4,795 18 3 170 171 영 주 752 27 111 34 안 통 231 1 111 3 22 광 주 청(소계) 38,370 45 15 2 2,012 5,954 33 광 주 청 6,183 2 505 907 10 전 주 3,991 - 225 302 익 산 2,226 - 112 152 건 4,333 45 13 786 2,279 - 6 적 915 -			1			-			-	
포 항 8,052 1 259 399 115 구 미 4,795 18 3 - 170 171 영 주 752 - - 27 11 34 안 동 231 1 - - 111 3 - 22 광 주 청(소게) 38,370 45 15 2 2,012 5,954 - 33 광 주 청 6,183 - 2 - 505 907 - 10 전 주 3,991 - - - 225 302 - - 익 산 2,226 - - 1772 152 - - 국 표 7,038 - - 2 95 1,899 - - 덕 산 3,684 - -<	대		· · ·			-	100	68	-	7
영<주	포		8,052	1	-	-	259	399	-	15
안 동 231 1 11 3 2 광 주 청(소계) 38,370 45 15 2 2,012 5,954 33 광 주 청 6,183 2 - 505 907 10 전 주 3,991 - 225 302 익 산 2,226 - 172 152 건 4 3,684 114 316 로 포 7,038 2 95 1,899 여 수 14,333 45 13 786 2,279 6 제 주 915 - 115 99 - 17 대 전 6,950 - - 2	구		4,795	18	3	-	170	171	-	-
광 주 청(소계) 38,370 45 15 2 2,012 5,954 33 광 주 청 6,183 - 2 - 505 907 - 10 전 주 3,991 - - 225 302 - 익 산 2,226 - - 172 152 군 산 3,684 - - 114 316 목 포 7,038 - 2 95 1,899 덕 수 14,333 45 13 - 786 2,279 6 제 주 915 - - - 2,744 3,640 82 대 전 50,161 21 - - 2,744 3,640 82 대 전 50,161 21 - - 2,777 585 - - 전 6,950	영	주	752	-	-	-	27	11	-	34
공 주 성 6,183 - 2 - 505 907 - 10 전 주 8 6,183 - 2 - 505 907 - 10 전 주 8 6,183 - 2 - 505 907 - 10 전 주 8 6,183 - - - 225 302 - - 익 산 2,226 - - - 1114 316 - - 군 산 3,684 - - - 114 316 - - 국 포 7,038 - - 2 95 1,899 - - 역 수 14,333 45 13 - 786 2,279 - 6 제 주 915 - - - 115 99 - 17 대	안	동	231	1	-	-	11	3	-	2
광 주 청 6,183 - 2 - 505 907 - 10 전 주 3,991 - - - 225 302 - - 익 산 2,226 - - - 172 152 - - 군 산 3,684 - - - 114 316 - - 목 포 7,038 - - 2 95 1,899 - - 여 수 14,333 45 13 - 786 2,279 - 6 제 주 915 - - - 115 99 - 17 대 전 청(소계) 50,161 21 - - 2,744 3,640 - 82 대 전 청(소계) 50,161 21 - - 2,744 3,640 - 3 - - - - - - - - - - -	광	주 청(소계)	38,370	45	15	2	2,012	5,954	-	33
전 주 3,991 225 302 익 산 2,226 172 152 군 산 3,684 114 316 목 포 7,038 2 95 1,899 여 수 14,333 45 13 786 2,279 6 제 주 915 - 115 99 17 대 전 성(소계) 50,161 21 - - 2,744 3,640 - 82 대 전 청 6,950 - - 277 585 - - 청 주 10,169 5 - - 878 697 - 99 친 안 23,204 16 - -<	광		6,183	-		-	505	907	-	10
익 산 2,226 172 152 군 산 3,684 114 316 목 포 7,038 2 95 1,899 여 수 14,333 45 133 706 2,279 66 제 주 915 115 99 177 대 전 \$(<)	전	주	3,991	-	-	-	225	302	-	-
목 포 7,038 - - 2 95 1,899 - - 여 수 14,333 45 13 - 786 2,279 - 6 제 주 915 - - - 115 99 - 17 대 전 \$\delta(\pm\) 50,161 21 - - 2,744 3,640 - 82 대 전 \$\delta(\pm\) 6,950 - - 2,744 3,640 - 82 대 전 \$\delta(\pm\) 6,950 - - 2,744 3,640 - 82 대 전 \$\delta(\pm\) 10,169 5 - - 2,774 585 - - 청 주 10,169 5 - - 878 697 - 99 천 안 23,204 16 - - 846 1,660 - 71 출 주	익		2,226	-	-	-	172	152	_	-
여 수 14,333 45 13 - 786 2,279 - 66 제 주 915 - - - 115 99 - 17 대 전 청(소계) 50,161 21 - - 2,744 3,640 - 82 대 전 청(소계) 50,161 21 - - 2,744 3,640 - 82 대 전 청 6,950 - - - 2,777 585 - - 청 주 10,169 55 - - 878 697 - 99 친 안 23,204 16 - - 876 1,660 - 70 충 주 3,923 - - - 263 239 - 1 보 형 5,915 - - - 480 459 - 2 <th></th> <th></th> <th>3,684</th> <th>-</th> <th>-</th> <th></th> <th></th> <th>316</th> <th>-</th> <th>-</th>			3,684	-	-			316	-	-
제 주 915 - - - 115 99 - 17 대 전 ঠ(소계) 50,161 21 - - 2,744 3,640 - 82 대 전 ঠ 6,950 - - 277 585 - - 청 주 10,169 55 - - 878 697 - 9 천 안 23,204 16 - - 846 1,660 - 70 충 주 3,923 - - - 263 239 - 1 보 형 5,915 - - - 480 459 - 2										
대 전 청(소계) 50,161 21 - 2,744 3,640 - 82 대 전 청 6,950 - - - 277 585 - - 청 주 10,169 5 - - 878 697 - 9 천 안 23,204 16 - - 846 1,660 - 70 충 주 3,923 - - - 263 239 - 1 보 형 5,915 - - - 480 459 - 2				45	13	-			-	
대 전 청 6,950 - - 277 585 - - 청 주 10,169 5 - - 878 697 - 9 천 안 23,204 16 - - 846 1,660 - 70 충 주 3,923 - - - 263 239 - 1 보 형 5,915 - - - 480 459 - 2						-			-	
청 주 10,169 5 - - 878 697 - 9 천 안 23,204 16 - - 846 1,660 - 70 충 주 3,923 - - - 263 239 - 1 보 령 5,915 - - - 480 459 - 2										
천 안 23,204 16 - - 846 1,660 - 70 총 주 3,923 - - - 263 239 - 1 보 형 5,915 - - - 480 459 - 2										
총 주 3,923 - - 263 239 - 1 보 령 5,915 - - - 480 459 - 2		주								
<mark>보 령</mark> 5,915 480 459 - 2		안								
					-	-	480	459	-	2

24) 일반질병 요관찰자(C₂)의 지방고용노동관서별 및 질환별 발생현황



<u>(앞에서 계속)</u>

(코에지	,				세 부	질 힘	바 별			
구	분	눈, 눈부속기와	스하기페이	÷ ㅎ 기 게 이		피부 및	- <u>-</u> 근골격계 및		이시 초시	주산기에기
· · ·	폰	귀 및 유양	순환기계의 질환	호흡기계의 질환	소화기계의 질환	피하조직의	결합조직의	비뇨생식기 계의 질환	임신, 출산 및 산욕	원한
	70	돌기의 질환				질환	질환 0.700			특정병태
합	계 울 청(소계)	10,579	12,195	152,942	60,509	696	2,789	14,798	8	5
서서	울 청(소계) 울 청	336 85	878 124	7,003	4,495 940	16 7	109 49	1,831 425	2	2
서	<u> </u>	37	51	696	329	-	49	225	_	<u>_</u>
서	<u>-</u> 8 동 부	50	153	1,538	945	1	5	201	1	1
서	울서부	22	27	384	254	1	-	84	-	-
서	<u>-</u> 울 남 부	76	180	1,298	719	1	37	406	1	-
서	울북부	4	30	260	160	3	6	78	-	-
서	울 관 악	62	313	1,247	1,148	3	7	412	-	2
중	부 청(소계)	2,066	2,899	30,772	18,558	46	2,060	4,873	1	-
중	부 청	155	343	4,125	1,317	13	10	714	-	-
인	천 북 부	165	256	2,246	984	7	6	517	-	-
경	7	246	640	8,095	6,710	9	9	899	-	-
부	천	124	320	1,509	688	2	35	323	-	-
안	양	66	106	1,087	620	4	6	190	-	-
안	산	432	513	2,556	1,786	-	61	453	1	-
의	정부	77	31	566	160	-	-	41	-	-
성	남	109	433	5,861	4,132	1	1,930	1,143	-	-
평	택	520	89	1,908	1,054	10	-	305	-	-
고	향	67	50	595	698	-	-	181	-	-
강	원	17	10	250	46	-	-	9	-	-
강	릉 ㅈ	10 38	9	875	102	-	2	38 58	-	
원	<u>주</u> 월	38	14	412	224 20	-	1	28	-	-
<u>영</u> 태	면	29	64 21	211 476	17		-	2	-	_
부	- 산 청(소계)	3,514	4,162	61,382	15,948	104	106	3,374	-	_
 早	산 청	167	112	3,153	618	25	3	231	-	_
부	<u>신</u> 동 부	35	38	1,824	332	2	-	98	-	-
· 부	산 북 부	201	259	5,464	1,091	30	3	493	-	-
· 장	원	539	858	9,450	2,426	7	58	756	-	-
울	 산	1,442	1,298	15,106	6,526	-	7	966	-	-
양	산	343	227	5,431	1,139	32	16	368	-	-
진	주	82	34	1,653	375	3	4	75	-	-
통	명	705	1,336	19,301	3,441	5	15	387	-	-
대	구 청(소계)	1,131	1,188	10,809	3,864	11	10	946	-	-
대	구 청	121	32	831	412	-	1	93	-	-
대	구 서 부	215	126	2,560	746	5	5	290	-	-
포	· ·	320	841	5,141	729	4	4	221	-	-
구	미	297	132	1,924	1,774	1	-	301	-	-
영	주 드	154	32	236	172	1	-	34	-	-
안	동 전(소계)	24	25	117	31	-	-	1 405	-	-
광	주 청(소계)	1,247	1,293	16,676	8,821	22	16	1,495	-	-
<u>광</u> 전	<u>주청</u>	281	274	2,569	1,277 999	4	2	273 232	-	-
신 의	<u>주</u> 산	109 68	143 19	1,832	491	3	1	100	-	-
로	<u>····</u> 산 산	166	21	2,340	491 546	2	-	138		
목	<u></u> 포	297	79	3,500	935			214		
여	<u>포</u> 수	297	79	4,690	4,488	6	12	530	_	
제	<u>·</u> 주	31	17	541	4,400	-	1	8	-	-
대	전 청(소계)	2,285	1,775	26,300	8,823	497	488	2,279	5	-
대	전청	206	264	3,720	1,314		33	365	-	-
청	<u>- </u> 주	374	626	4,831	1,642	5	342	705	3	-
천	· 안	1,189	473	13,348	3,430	484	7	892	2	-
충	<u></u> 주	224	338	1,953	599	-	106	173	-	-
보	령	292	74	2,448	1,838	8	-	144	-	-
	·과착자 수는 여		, , ,	,.10	.,	<u> </u>	1		1	1



제3장 특수건강진단 실시결과

(앞에서	계속)					T 1	- u			
						질	환 별			
구	분	선천성 기형, 변형 및 염색체 이상	기타증상 징후와 임상검사의 이상소견	손상	다발성 및 기타 손상, 중독 및 그 결과	운수 사고	불의의 손상등 기타원인	고온장해 및 자해	가해, 치료의 합병증 및 후유증	건강상태에 영향을 주는 원인
합	계	1	8,097	45	-	1	15	-	-	1,323
서	울 청(소계)	-	574	9	_	-	1	_	_	99
서	을 (도세) 울 청	_	109	-	_	-	1	-	_	25
서	울강남	-	69	7	-	-	-	-	-	22
서	울 동 부	-	125	-	-	-	-	-	-	28
서	울 서 부	-	31	-	-	-	-	-	-	-
서	울 남 부	-	93	2	-	-	-	-	-	5
서	울 북 부	-	27	-	-	-	-	-	-	17
서	울 관 악	-	120	-	-	-	-	-	-	2
중	부 청(소계)	-	2,758	1	-	-	-	-	-	356
중	부 청	-	343	-	-	-	-	-	-	157
인	천 북 부	-	318	-	-	-	-	_	-	9
경	기	_	332	-	_	-	-	_	-	55
부	 천	-	198	-	_	-	-	-	_	1
- 안	<u>신</u> 양		198			_		_		17
		_				-	-	_	_	
안	전 전		827	1						22
의	정부	-	63	-	-	-	-	-	-	13
성	남	-	178	-	-	-	-	-	-	3
평	택	-	176	-	-	-	-	-	-	11
고	양	-	56	-	-	-	-	-	-	42
강	원	-	1	-	-	-	-	-	-	22
강	릉	-	70	-	-	-	-	-	-	-
원	주	-	19	-	-	-	-	-	-	3
- 영	월	_	-	-	-	-	-	-	-	1
태	백	-	34	-	_	-	-	-	-	-
부	 산 청(소계)	-			-	_		_	_	627
		-	2,610	5	_	_	- 14			637
부	산 청		173	5						153
부	산 동 부	-	77	-	-	-	-	-	-	2
부	산 북 부	-	199	-	-	-	-	-	-	358
창	원	-	148	-	-	-	-	-	-	7
울	산	-	991	-	-	-	14	-	-	3
양	산	-	124	-	-	-	-	-	-	99
진	주	-	3	-	-	-	-	-	-	15
통	영	-	895	-	-	-	-	-	-	-
대	구 청(소계)	-	306	5	-	-	-	-	-	146
대	구 청	-	82	-	-	-	-	-	-	9
대	구서부	-	97	_	-	-	-	_	_	86
포	<u> </u>	-	108	5	_	-	-	_	_	5
포 구	 		3			_	_			
	the second s									1
영	<u> </u>	-	6	-		-	-	-	-	45
안	<u>동</u>	-	10	-	-	-	-	-	-	-
광	주 청(소계)	-	660	-	-	-	-	-	-	79
광	주 청	-	20	-	-	-	-	-	-	59
전	주	-	141		-		-	_	_	
익	산	-	17	-	-	-	-	-	-	-
군	산	-	41	-	-	-	-	-	-	-
목	<u>포</u>	-	16	-	-	-	-	-	-	1
여	<u>~</u> 수	-	424	-	=	-	-	-	_	19
제	· · · · · · · · · · · · · · · · · · ·	-	424	-	-	_	-	_	_	-
대		1	1,189	25	-	1	-	-	-	6
대	전청	-	185	-	-	-	-	-	-	1
청	주	-	50	-	-	-	-	-	-	2
천	안	1	758	25	-	1	-	-	-	2
충	주	-	27	-	-	-	-	-	-	-
보	령	-	169	-	-	-	-	-	-	1
	그고차지 스트 이									

				유 하	인	자 별			
구 분			alu	11 0	<u> </u>				
T E	합계	소음	이상	- 11		분진		-1-1	유기화합물
			기압	계	광물성	석면	면	기타	
합 계	330,898	10,400	20	58,218	28,497	1,752	-	27,969	76,876
서 울 청(소계)	18,023	320	4	3,340	2,159	320	-	861	6,060
서 울 청	3,851	76	4	810	509	100	-	201	1,555
서 울 강 남	1,727	38	-	346	223	6	-	117	524
서 울 동 부	3,227	48	-	832	637	58	-	137	884
서 울 서 부	921	17	-	166	96	8	-	62	373
서 울 남 부	3,400	76	-	601	310	68	-	223	1,019
서 울 북 부	708	3	-	72	28	13	-	31	240
서 울 관 악	4,189	62	-	513	356	67	-	90	1,465
중 부 청(소계)	76,708	2,101	1	11,784	7,526	309	-	3,949	23,671
중 부 청	8,575	155	-	1,265	818	25	-	422	2,189
인 천 북 부	5,499	168	-	956	461	32	_	463	2,243
<u>경</u> 기	19,848	241	-	2,517	1,621	27	-	869	5,857
<u>8</u> 기 부 천	3,584	125	-	576	344	9	_	223	1,475
<u> </u>	,	61		416	227	36	_	153	1,475
	2,608		-				-		,
안 산	7,360	433	-	971	528	6	-	437	2,689
의정부	1,058	79		284	145	19		120	249
성남	18,504	132	-	2,362	1,805	19	-	538	4,921
평 택	4,450	532	-	746	396	4	-	346	1,494
고양	1,814	65	1	261	137	54	-	70	870
<u>강 원</u>	386	17	-	151	92	17	-	42	77
강 릉	1,191	14	-	432	289	21	-	122	150
원 주	840	38	-	227	156	12	-	59	273
영 영	320	11	-	225	206	10	-	9	17
태 백	671	30	-	395	301	18	-	76	18
부 산 청(소계)	127,741	3,524	8	22,023	7,039	268	-	14,716	19,473
부 산 청	5,209	151	2	1,088	436	32	-	620	1,053
부 산 동 부	2,799	58	1	790	467	60	-	263	737
부 산 북 부	8,541	201	-	1,587	853	40	-	694	2,091
장 원	16,349	539	_	3,015	1,484	43	-	1,488	2,964
<u>울</u> 산	33,722	1,433	5	5,252	2,337	69	-	2,846	8,284
<u>양</u> 산	8,323	354	-	1,959	944	21	-	994	1,917
<u>진</u> 주	2,420	81	_	258	93	3		162	218
<u>진 ㅜ</u> 통 영	50,378	707	_	8.074	425	-	_	7.649	2,209
	· · · · ·								
대 구 청(소계)	19,895	1,268	5	3,561	1,931	103	-	1,527	4,964
대구청	1,708	167	-	333	89	10	-	234	440
대구서부	4,357	280	1	759	460	20	-	279	1,107
포항	8,052	314	3	1,891	1,027	41	-	823	1,276
구미	4,795	297	1	401	262	12	-	127	1,941
<u>영</u> 주	752	184	-	103	62	7	-	34	144
<u>안 동</u>	231	26	-	74	31	13	-	30	56
광 주 청(소계)	38,370	1,238	1	6,435	2,814	224	-	3,397	10,764
광 주 청	6,183	280	-	982	334	58	-	590	1,859
전 주	3,991	110	-	640	240	29	-	371	1,321
의 산	2,226	66	-	466	176	8	-	282	667
군 산	3,684	165	-	793	227	15	-	551	683
목 포	7,038	297	-	1,581	663	29	-	889	712
<u>여</u> 수	14,333	289	1	1,726	1,059	30	-	637	5,216
제주	915	31	-	247	115	55	-	77	306
대 전 청(소계)	50,161	1,949	1	11,075	7,028	528	-	3,519	11,944
대 전 청	6,950	206	1	1,640	1,002	54	_	584	2,245
<u>네 신 성</u> 청 주			-			72	-		
	10,169	278	-	2,143	1,433		_	638	3,010
천 안	23,204	950		5,523	3,360	387		1,776	3,744
충주	3,923	218	-	1,024	716	8	-	300	982
보 령	5,915	297	-	745	517	7	-	221	1,963
註 : 요관찰자 수는 연	근로자 수의								

25) 일반질병 요관찰자(C₂)의 지방고용노동관서별 및 유해인자별 발생현황

제3장 특수건강진단 실시결과

☑ 고용노동부

(보네)	서 계속)											
					2	유 해	인	자 별				
구	분			금:	<u>속</u>			산, 알카리		유해	야간	
	-	계	연	수은	크롬	카드뮴	기타	는, 날카리 가스상물질	진동	광선	작업	기타
합	계	104,325	5,782	197	16,967	1,204	80,175	57,268	912	171	-	22,708
서	울 청(소계)	5,471	571	34	424	75	4,367	1,824	20	6	-	978
서	울 청	919	101	13	111	9	685	326	5	1	-	155
서	울 강 남	608	215	3	51	3	336	140	5	-	-	66
서	울 동 부	1.225	23	5	102	8	1.087	130	2	1	-	105
서	울 서 부	259	10	2	40	15	192	66	-	3	-	37
서	울 남 부	923	38	-	47	21	817	486	2	1	-	292
서	울 북 부	237	12	5	11	11	198	79	4	-	-	73
서	울 관 악	1,300	172	6	62	8	1,052	597	2	-	-	250
중	부 청(소계)	23,142	1,628	67	2,637	542	18,268	10,323	142	12	-	5,532
중	부 청	3,210	426	3	610	105	2,066	1,086	6	1	-	663
인	천 북 부	1,235	180	-	243	41	771	541	2	-	-	354
<u>-</u> 경	기	7,106	177	19	645	53	6,212	2,628	86	5	-	1,408
부	천	891	92	1	116	10	672	235	34	-	-	248
안	 양	693	111	2	72	8	500	110	2	-	-	177
<u></u> 안	<u></u>	1,985	156	13	278	5	1,533	518	1	1	-	762
의	정 부	242	9	-	35	13	185	111	-	-	-	93
성	<u></u> 남	5,122	207	22	386	197	4,310	4,622	5	4	-	1,336
<u>명</u>	<u></u> 택	1,230	76	-	115	10	1,029	143	1	-	-	304
고	양	514	96	6	40	43	329	44	2	1	-	56
 강	<u>원</u>	113	2	1	12	.0	90	7	-	-	-	21
<u></u> 강	량	480	86	-	46	48	300	67	2	-	-	46
<u>원</u>	<u></u> 주	203	9	-	15	1	178	50	1	_	-	48
영		42	-	-	12	-	30	18	-	-	-	7
태	백	76	1	-	12	-	63	143	-	_	-	9
	산 청(소계)	40,995	1,053	20	8,673	258	30,991	34,616	654	18	_	6,430
· 부	산청	1,961	80	8	435	19	1,419	631	4	4	-	315
부	<u>신</u> 동부	814	59	1	86	3	665	158	12	-	-	229
부	산북부				00	Ŷ	000	100				
창		3 333	119	1	730	4	2 479	415	20	9	-	885
		3,333 6,402	119 434	1	730	4 136	2,479 4,626	415	20 242	9	-	885 1.619
	원	6,402	434	5	1,201	136	4,626	1,567	242	9 1 -	-	1,619
울	<u>원</u> 산	6,402 11,316	434 195	5 4	1,201 2,027	136 80	4,626 9,010	1,567 6,146	242 187	1		1,619 1,099
울 양	원 산 산	6,402 11,316 2,749	434 195 128	5 4 1	1,201 2,027 413	136 80 16	4,626 9,010 2,191	1,567 6,146 301	242 187 29	1 - 4	-	1,619 1,099 1,010
울 양 진	원 원 산 산 주	6,402 11,316 2,749 605	434 195 128 6	5 4	1,201 2,027 413 45	136 80	4,626 9,010 2,191 554	1,567 6,146 301 100	242 187 29 7	1	-	1,619 1,099 1,010 1,151
울 양 진 통	원 산 산 주 영	6,402 11,316 2,749 605 13,815	434 195 128 6 32	5 4 1 - -	1,201 2,027 413 45 3,736	136 80 16 –	4,626 9,010 2,191 554 10,047	1,567 6,146 301 100 25,298	242 187 29 7 153	1 - 4 - -	- - - -	1,619 1,099 1,010 1,151 122
울 양 진 통 대	원 산 산 주 영 구 청(소계)	6,402 11,316 2,749 605 13,815 7,039	434 195 128 6 32 464	5 4 1 -	1,201 2,027 413 45 3,736 932	136 80 16 - - 21	4,626 9,010 2,191 554 10,047 5,614	1,567 6,146 301 100 25,298 1,171	242 187 29 7 153 32	1 - 4 - - 3	- - - -	1,619 1,099 1,010 1,151 122 1,852
울 양 진 통 대 대	원 산 산 주 영 구 청(소계) 구 청	6,402 11,316 2,749 605 13,815 7,039 523	434 195 128 6 32 464 32	5 4 1 - - 8 -	1,201 2,027 413 45 3,736 932 35	136 80 16 - - 21 2	4,626 9,010 2,191 554 10,047 5,614 454	1,567 6,146 301 100 25,298 1,171 60	242 187 29 7 153	1 - 4 - -		1,619 1,099 1,010 1,151 122 1,852 183
울 양 진 통 대	원 산 산 주 영 구 청(소계)	6,402 11,316 2,749 605 13,815 7,039 523 1,308	434 195 128 6 32 464	5 4 1 - - 8	1,201 2,027 413 45 3,736 932	136 80 16 - - 21	4,626 9,010 2,191 554 10,047 5,614	1,567 6,146 301 100 25,298 1,171	242 187 29 7 153 32 1	1 - 4 - - 3 1		1,619 1,099 1,010 1,151 122 1,852
울 양 진 통 대 대 포	원 산 산 주 주 영 구 청(소계) 구 청(소계) 구 청	6,402 11,316 2,749 605 13,815 7,039 523 1,308 3,347	434 195 128 6 32 464 32 77 75	5 4 1 - - 8 - 3	1,201 2,027 413 45 3,736 932 35 151 639	136 80 16 - - 21 2 9	4,626 9,010 2,191 554 10,047 5,614 454 1,068 2,627	1,567 6,146 301 100 25,298 1,171 60 112 650	242 187 29 7 153 32 1 -	1 - - - - 3 1 -		1,619 1,099 1,010 1,151 122 1,852 183 790 539
응 진 통 대 대 포 구	····································	6,402 11,316 2,749 605 13,815 7,039 523 1,308 3,347 1,612	434 195 128 6 32 464 32 77 75 243	5 4 1 - - 8 - 3 5	1,201 2,027 413 45 3,736 932 35 151	136 80 16 - 21 2 9 1 1 -	4,626 9,010 2,191 554 10,047 5,614 454 1,068 2,627 1,265	1,567 6,146 301 100 25,298 1,171 60 112 650 253	242 187 29 7 153 32 1 1 - 30	1 - - 3 1 - 2		1,619 1,099 1,010 1,151 122 1,852 183 790
율 층 진 통 대 대 자 ····································	원 산 주 주 중 (소계) 구 구 성 (소계) 구 구 성 (소계) 구 구 성 (소계) 구 고 8 (소 미) 주 구 조 (고 미) 주 주 (고 () (- 7) (- - (- - (- - - - (- - - (- - (- - (- - - - (- - (- - (- - (- - - (- (- - (- - - (- (- - (- - (- - (- - (- (- - (- - (- - (- - (- (- - ())) (- (-	6,402 11,316 2,749 605 13,815 7,039 523 1,308 3,347 1,612 200	434 195 128 6 32 464 32 77 75	5 4 1 - - 8 - 3 5 -	1,201 2,027 413 45 3,736 932 35 151 639 104	136 80 16 - - 21 2 9 1	4,626 9,010 2,191 554 10,047 5,614 454 1,068 2,627 1,265 154	1,567 6,146 301 100 25,298 1,171 60 112 650 253 80	242 187 29 7 153 32 1 1 - 30 - -	1 - - - - 3 1 - - 2 -		1,619 1,099 1,010 1,151 122 1,852 183 790 539 290
울 향 진 통 대 대 대 포 우 영 안	원 산 주 역 구 청(소계) 구 청 구 저 부 구 저 당 미 주 동	6,402 11,316 2,749 605 13,815 7,039 523 1,308 3,347 1,612 200 49	434 195 128 6 32 464 32 77 75 243 36 1	5 4 1 - - 8 - 3 5 - - - -	1,201 2,027 413 45 3,736 932 35 151 639 104 1 2	136 80 16 - 21 2 9 1 - 9 9 -	4,626 9,010 2,191 554 10,047 5,614 454 1,068 2,627 1,265 154 46	1,567 6,146 301 100 25,298 1,171 60 112 650 253 80 16	242 187 29 7 153 32 1 - 30 -	1 - - - - - - - - -		1,619 1,099 1,010 1,151 122 1,852 183 790 539 290 41 9
월 향 진 통 대 대 면 면 구 형 한 광	원 산 주 역 구 청(소계) 구 청 구 서 부 구 서 부 등 미 주 동 주 청(소계)	6,402 11,316 2,749 605 13,815 7,039 523 1,308 3,347 1,612 200 49 11,269	434 195 128 6 32 464 32 77 75 243 36 1 660	5 4 1 - - 3 5 5 - - - - 44	1,201 2,027 413 45 3,736 932 35 151 639 104 1 2 1,657	136 80 16 - 21 2 9 1 1 - 9 9	4,626 9,010 2,191 554 10,047 5,614 454 1,068 2,627 1,265 154 46 8,786	1,567 6,146 301 100 25,298 1,171 60 112 650 253 80 16 5,309	242 187 29 7 153 32 1 - 30 - - 1	1 3 1 - 2 		1,619 1,099 1,010 1,151 122 1,852 183 790 539 290 41 9 3,291
월 향 진 통 담 담 품 품 구 영 한 광 광	문 문 문 문 문 문 문 문 문 문 문 문 문 문	6,402 11,316 2,749 605 13,815 7,039 523 1,308 3,347 1,612 200 49 11,269 1,888	434 195 128 6 32 464 32 77 75 243 36 1 1 660 328	5 4 1 - - 3 5 - - - - - -	1,201 2,027 413 45 3,736 932 35 151 639 1051 1039 104 11 2 2 1,657 157	136 80 16 - 21 2 9 9 1 - - 9 9 - - 122 11	4,626 9,010 2,191 554 10,047 5,614 4,068 2,627 1,265 154 4,6 8,786 1,381	1,567 6,146 301 100 25,298 1,171 60 112 650 253 80 16 5,309 810	242 187 29 7 153 32 1 - - 30 - - 1 61 9	1 3 1 		1,619 1,099 1,010 1,151 122 1,852 183 790 539 290 41 9 3,291 355
울	· · · · · · · · · · · · · · · · · · ·	6,402 11,316 2,749 605 13,815 7,039 523 1,308 3,347 1,612 200 49 11,269 1,888 1,098	434 195 128 6 32 464 32 77 75 243 6 1 1 660 328 100	5 4 1 - - 3 5 5 - - - - - - 44 11	1,201 2,027 413 45 3,736 932 35 151 639 104 1 1 2 1,657 157 93	136 80 16 - 21 2 9 1 1 - 9 9 - 122	4,626 9,010 2,191 554 10,047 5,614 454 1,068 2,627 1,265 154 46 8,786 1,381 899	1,567 6,146 301 100 25,298 1,171 60 112 650 253 80 16 5,309 810 258	242 187 29 7 153 32 1 - - - - 1 61	1 - 3 1 - - - - - - 2		1,619 1,099 1,010 1,151 122 1,852 183 790 539 290 41 9 3,291 355 562
울	·····································	6,402 11,316 2,749 605 13,815 7,039 523 1,308 3,347 1,612 200 49 11,269 1,888 1,098 729	434 195 128 6 32 464 32 77 75 243 366 1 1 660 328 100 26	5 4 1 - - 3 3 5 - - - - - - - 44 11 - 2	1,201 2,027 413 45 3,736 932 35 151 639 104 1 1 2 1,657 157 93 58	136 80 16 - 21 2 9 9 1 - 9 9 - 122 11 6 -	4,626 9,010 2,191 554 10,047 5,614 454 1,068 2,627 1,265 154 46 8,786 1,381 899 643	1,567 6,146 301 100 25,298 1,171 60 112 650 253 80 16 5,309 810 258 79	242 187 29 7 153 32 1 - - - 1 61 9 1 -	1 - - - - - - - - - - - - - - - - -		1,619 1,099 1,010 1,151 122 1,852 183 790 539 290 41 9 3,291 355 562 219
울	·····································	6,402 11,316 2,749 605 13,815 7,039 523 1,308 3,347 1,612 200 49 11,269 1,888 1,098 729 1,626	434 195 128 6 32 464 32 77 75 243 366 1 660 328 100 26 51	5 4 1 - - 3 5 5 - - - - - 44 11 - 2 1	1,201 2,027 413 45 3,736 932 35 151 639 104 1 1 2 1,657 157 93 58 252	136 80 16 - 21 2 9 9 - - 9 - - 9 - - 122 11 6	4,626 9,010 2,191 554 10,047 5,614 454 1,068 2,627 1,265 154 46 8,786 1,381 899 643 1,312	1,567 6,146 301 100 25,298 1,171 60 112 650 253 80 16 5,309 810 258 79 306	242 187 29 7 153 32 1 - 30 - 1 61 9 1	1 1 		1,619 1,099 1,010 1,151 122 1,852 183 790 539 290 41 355 562 219 102
8 8 전 8 7 7 8 7 8 3 8 7 8 8 8 8 8 8 8 8 8 8 8	····································	6,402 11,316 2,749 605 13,815 7,039 523 1,308 3,347 1,612 200 49 11,269 1,888 1,098 729 1,626 2,462	434 195 128 6 32 464 32 77 75 243 36 1 660 328 100 328 100 266 51 11	5 4 1 - - 3 5 - - - - - - 44 11 - - 2 1 1	1,201 2,027 413 45 3,736 932 35 151 639 104 1 1 2 1,657 157 93 58 252 343	136 80 16 - 21 2 9 9 1 1 - - 9 9 - 1 2 1 9 9 - 1 - 1 2 9 1 - - 1 2 9 - 1 - - - 2 1 - - - - - - - - - - - - -	4,626 9,010 2,191 554 10,047 5,614 4,564 1,068 2,627 1,265 1,54 4,66 8,786 1,381 8,99 6,43 1,312 2,107	1,567 6,146 301 100 25,298 1,171 60 112 650 253 80 16 5,309 810 258 79 306 1,959	242 187 29 7 153 32 1 - 30 - 1 61 9 1 - 9 1 - 9 - -	1 - - - - - - - - - - - - - - - - -		1,619 1,099 1,010 1,151 122 1,852 183 790 539 290 41 355 562 219 325 562 219 102 27
월 ⁸ 진 통 꿈 꿈 꿈 구 영 한 광 광 전 可 권 목 정	문	6,402 11,316 2,749 605 13,815 7,039 523 1,308 3,347 1,612 200 49 11,269 1,888 1,098 7,29 1,626 2,462 3,273	434 195 128 6 32 464 32 77 75 243 36 1 660 328 100 26 51 11 11	5 4 1 - - 3 5 5 - - - - - 4 4 11 - 2 1 1 22	1,201 2,027 413 45 3,736 932 935 151 639 104 1 1 639 104 1 2 1,657 157 93 58 252 343 732	136 80 16 - 21 2 9 9 1 1 - 9 9 - 1 2 2 9 1 1 - - 1 2 1 0 - - 1 2 1 0 - - - - - - - - - - - - - - - - - -	4,626 9,010 2,191 554 10,047 5,614 4,568 2,627 1,265 1,54 4,66 8,786 1,381 8,993 6,43 1,312 2,107 2,287	1,567 6,146 301 100 25,298 1,171 60 112 650 253 80 16 5,309 810 258 810 258 79 306 1,959 1,802	242 187 29 7 153 32 1 - - 30 - - 1 61 9 9 - - 24	1 1 		1,619 1,099 1,010 1,151 122 1,852 183 790 539 290 41 9 3,291 355 562 219 102 27 2,001
율 향 진 통 대 대 포 구 영 안 광 광 전 이 군 목 여 제	문	6,402 11,316 2,749 605 13,815 7,039 523 1,308 3,347 1,612 200 49 11,269 1,888 1,098 7,29 1,626 2,462 3,273 193	434 195 128 6 32 464 32 77 77 75 243 36 1 660 328 100 260 51 11 11 110 4	5 4 1 - - 3 3 5 - - - - 4 4 11 - 2 1 1 1 22 7	1,201 2,027 413 45 3,736 932 355 151 151 151 163 9 104 1 2 1,657 157 93 558 252 2343 732 22	136 80 16 - 21 2 9 9 1 1 - - 9 9 1 2 9 9 1 1 - - 122 11 6 0 - - 10 0 - - 3 3	4,626 9,010 2,191 554 10,047 5,614 4,068 2,627 1,265 1,54 4,6 8,786 1,381 899 6,43 1,312 2,107 2,287 157	1,567 6,146 301 100 25,298 1,171 60 112 650 253 80 16 5,309 810 258 810 258 79 306 1,959 1,802 95	242 187 29 7 153 32 1 - - 30 - - 1 61 9 9 - 9 - 24 18	1 		1,619 1,099 1,010 1,151 122 1,852 183 790 539 290 41 9 3,291 355 562 219 102 27 2,001 25
울 양 진 통 대 대 포 구 영 안 광 광 진 약 구 명 찌 대	····································	6,402 11,316 2,749 605 13,815 7,039 523 1,308 3,347 1,612 200 49 11,269 1,888 1,098 729 1,626 2,462 3,273 193 16,409	434 195 128 6 32 464 32 77 75 243 36 1 660 328 100 261 51 11 11 110 4 4	5 4 1 - - 3 3 5 - - - - 4 4 11 - - 2 1 1 1 22 7 7 24	1,201 2,027 413 45 3,736 932 35 151 151 151 151 151 151 151 157 93 104 1 2 1,657 157 93 58 252 2343 732 22 22 2,644	136 80 16 - 21 2 9 9 1 1 - - 9 9 - 122 11 6 6 - 10 0 - 10 0 - 3 3 186	4,626 9,010 2,191 554 10,047 5,614 454 1,068 2,627 1,265 154 46 8,786 1,381 899 643 1,312 899 643 1,312 2,107 2,287 157 12,149	1,567 6,146 301 100 25,298 1,171 60 112 650 253 80 16 5,309 810 258 810 258 810 258 810 258 810 258 9 306 1,959 1,802 95 4,025	242 187 29 7 153 32 1 - - 30 - - 1 61 9 9 1 - 9 - 24 18 3	1 4 - 2 - - - - - - - - - - - -		1,619 1,099 1,010 1,151 122 1,852 183 790 539 290 41 9 3,291 355 562 219 102 27 2,001 25 4,625
월 향 진 통 품 품 품 부 구 영 한 광 광 진 약 군 목 융 둝 품 품 품 품 품 품 구 영 한 광 광 진 약 군 목 융 둝 품	· · · · · · · · · · · · · · · · · · ·	6,402 11,316 2,749 605 13,815 7,039 523 1,308 3,347 1,612 200 49 11,269 1,888 1,098 729 1,626 2,462 3,273 193 16,409 2,070	434 195 128 6 32 464 32 77 75 243 36 1 1 660 328 100 26 51 111 11 111 140 4 4 1,406 256	5 4 1 - - - - - - - - - - - - - - - - - -	1,201 2,027 413 45 3,736 932 35 151 153 104 1 1 2 1,657 157 93 58 252 33 732 252 252 3732 222 2,644 233	136 80 16 - 21 2 9 9 1 1 - 9 9 - 122 111 6 - - 100 - - 92 3 3 186 19	4,626 9,010 2,191 554 10,047 5,614 454 1,068 2,627 1,265 154 46 8,786 1,381 899 643 1,312 2,107 1,312 2,287 1,57 12,149 1,559	1,567 6,146 301 100 25,298 1,171 60 112 650 253 80 16 5,309 810 258 79 306 1,959 1,802 95 4,025 263	242 187 29 7 153 32 1 - 30 - - 1 61 9 1 - 1 - 1 - 24 18 3 3 3 3 3 3 3 3 3 3 3 3 3	1 4 - 2 - - - - - - - - - - - -		1,619 1,099 1,010 1,151 122 1,852 183 790 539 290 41 9 3,291 355 562 219 102 27 2,001 25 4,625 522
울 향 진 통 품 품 표 포 구 영 안 광 광 진 약 군 목 여 듒 품 품 품 정	····································	6,402 11,316 2,749 605 13,815 7,039 523 1,308 3,347 1,612 200 49 11,269 1,888 1,098 729 1,626 2,462 2,462 3,273 193 16,409 2,070 3,037	434 195 128 6 32 464 32 77 75 243 36 1 1 660 328 100 26 51 111 140 4 4 1,406 256 209	5 4 1 - - - - - - - - - - - - - - - - - -	1,201 2,027 413 45 3,736 932 35 151 153 104 1 1 2 1,657 157 93 58 252 343 252 3432 222 2,644 233 409	136 80 16 - 21 2 9 9 1 - - 9 9 - - 122 11 1 6 - - 122 11 6 - - 9 2 3 3 186 19 55	4,626 9,010 2,191 554 10,047 5,614 454 1,068 2,627 1,265 154 46 8,786 1,381 899 643 1,312 2,107 2,287 157 12,149 1,559 2,358	1,567 6,146 301 100 25,298 1,171 60 112 650 253 80 16 5,309 810 258 79 306 1,959 1,802 95 4,025 263 1,022	242 187 29 7 153 32 1 - - 30 - - 1 61 9 9 1 - 9 - 24 18 3	1 4 - 2 - - - - - - - - - - - -		1,619 1,099 1,010 1,151 122 1,852 183 790 539 290 41 9 3,291 355 562 219 102 27 2,001 25 4,625 522 678
울 양 진 통 급 급 포 구 영 안 광 광 전 약 군 목 여 兩 급 급 정 천	·····································	6,402 11,316 2,749 605 13,815 7,039 523 1,308 3,347 1,612 200 49 11,269 1,888 1,098 729 1,626 2,462 3,273 193 16,200 2,070 3,037 8,524	434 195 128 6 32 464 32 77 75 243 36 1 660 328 100 26 51 11 140 4 4 1,406 256 209 764	5 4 1 - - 3 5 5 - - - - 4 4 11 - 2 2 1 1 1 2 2 7 7 2 4 3 6 15	1,201 2,027 413 45 3,736 932 35 151 639 104 1 1 2 1,657 157 93 58 252 343 732 252 343 732 22 2,644 233 409 1,700	136 80 16 - 21 2 9 9 - 7 - 122 11 11 6 - 10 - 10 - 2 3 3 186 19 55 82	4,626 9,010 2,191 554 10,047 5,614 4,564 1,068 2,627 1,265 154 4,6 8,786 1,381 8,99 6,43 1,312 2,107 2,287 157 12,149 1,559 2,358 5,963	1,567 6,146 301 100 25,298 1,171 60 112 650 253 80 16 5,309 810 258 79 306 1,959 1,802 95 4,025 263 1,022 2,067	242 187 29 7 153 32 1 - 30 - - 1 61 9 1 - 1 - 9 - 1 - 1 - - - - 1 30 - - - - - - - - - - - - -	1 4 - 2 - - - - - - - - - - - -		1,619 1,099 1,010 1,151 122 1,852 183 790 539 290 41 9 3,291 355 562 219 102 27 2,001 25 4,625 522 678 2,269
울 향 진 통 품 품 표 포 구 영 안 광 광 진 약 군 목 여 ⊼ 품 품 품 정	····································	6,402 11,316 2,749 605 13,815 7,039 523 1,308 3,347 1,612 200 49 11,269 1,888 1,098 729 1,626 2,462 2,462 3,273 193 16,409 2,070 3,037	434 195 128 6 32 464 32 77 75 243 36 1 1 660 328 100 26 51 111 140 4 4 1,406 256 209	5 4 1 - - - - - - - - - - - - - - - - - -	1,201 2,027 413 45 3,736 932 35 151 153 104 1 1 2 1,657 157 93 58 252 343 252 3432 222 2,644 233 409	136 80 16 - 21 2 9 9 1 - - 9 9 - - 122 11 1 6 6 - - 122 11 6 0 - 9 2 3 3 186 19 55	4,626 9,010 2,191 554 10,047 5,614 454 1,068 2,627 1,265 154 46 8,786 1,381 899 643 1,312 2,107 2,287 157 12,149 1,559 2,358	1,567 6,146 301 100 25,298 1,171 60 112 650 253 80 16 5,309 810 258 79 306 1,959 1,802 95 4,025 263 1,022	242 187 29 7 153 32 1 - 30 - - 1 61 9 1 - 1 - 1 - 24 1 - - - 1 - - - - - - - - - - - - -	1 - - - - - - - - - - - - - - - - -		1,619 1,099 1,010 1,151 122 1,852 183 790 539 290 41 9 3,291 355 562 219 102 27 2,001 25 4,625 522 678

구 분		사	업 장	규 모	별	
	계	5인 미만	5 ~ 49인	50 ~ 299인	300 ~ 999인	1,000인 이상
계	330,898	13,765	81,571	128,099	33,161	74,302
A. 특정감염성 질환	361	5	53	155	61	87
B. 바이러스 및 기생충성 질환	108	5	53	30	14	6
C. 악성신생물	3	-	-	2	_	1
D. 양성신생물 및 혈액질환과 면역장해	21,759	474	2,749	10,733	2,387	5,416
E. 내분비, 영양 및 대사질환	38,891	1,161	6,590	16,398	4,201	10,541
G. 신경계의 질환	5,773	129	421	3,979	114	1,130
H. 눈, 눈부속기와 귀 및 유양돌기의 질환	10,579	546	3,441	4,326	935	1,331
I. 순환기계의 질환	12,195	424	3,251	4,015	1,358	3,147
J. 호흡기계의 질환	152,942	7,527	44,433	60,037	12,816	28,129
K. 소화기계의 질환	60,509	2,496	13,857	18,809	7,291	18,056
L. 피부 및 피하조직의 질환	696	62	163	408	44	19
M. 근골격계 및 결합조직의 질환	2,789	8	205	385	371	1,820
N. 비뇨생식기계의 질환	14,798	549	3,821	5,319	2,188	2,921
O. 임신, 출산 및 산욕	8	-	1	1	5	1
P. 주산기에 기원한 특정병태	5	-	1	-	2	2
Q. 선천성기형, 변형 및 염색체 이상	1	-	1	-	-	-
R. 기타 증상·징후와 임상검사의 이상소견 [†]	8,097	335	2,082	3,076	1,236	1,368
S. 손 상	45	1	6	19	19	_
V. 운수사고	1	-	1	_	_	-
W. 불의의 손상의 기타 외인	15	1	10	1	2	1
Z. 건강상태에 영향을 주는 원인	1,323	42	432	406	117	326

26) 일반질병 요관찰자(C₂)의 질환별 및 사업장규모별 발생현황

註 : 요관찰자 수는 연 근로자 수임 † : 일반질병 이외 질환은 기타로 분류함

제3장 특수건강진단 실시결과 🕥 고용노동부

,			의 ㅠ애인/		입경파포털	EOEO	
구	분		,	나 업 장	규 모	별	
	<u>ب</u>	계	5인 미만	5 ~ 49인	50 ~ 299인	300 ~ 999인	1,000인 이상
합	계	330,898	13,765	81,571	128,099	33,161	74,302
소	이미	10,400	515	3,484	4,151	913	1,337
0	상 기 압	20	_	13	3	1	3
	소 계	58,218	3,713	17,461	22,149	4,636	10,259
	광 물 성	28,497	1,908	8,765	9,702	2,695	5,427
분 진	석 면	1,752	600	471	364	15	302
	면	_	_	_	-	-	-
	기 타	27,969	1,205	8,225	12,083	1,926	4,530
유 기	화 합 물	76,876	3,253	20,215	26,813	10,467	16,128
	소 계	104,325	3,811	26,129	39,340	9,880	25,165
	연	5,782	225	1,160	2,285	1,196	916
금 속	수은	197	14	41	53	50	39
	크 롬	16,967	606	4,241	7,274	1,230	3,616
	카 드 뮴	1,204	46	217	280	270	391
	기 타	80,175	2,920	20,470	29,448	7,134	20,203
산·알카	리·가스상물질	57,268	1,311	7,431	26,783	4,426	17,317
진	동	912	21	226	229	75	361
ĥ	해 광 선	171	22	41	90	12	6
Oţ	간 작 업	-	_	_	_	-	-
7	타	22,708	1,119	6,571	8,541	2,751	3,726

27) 일반질병 요관찰자(C₂)의 유해인자별 및 사업장규모별 발생현황

			성 별	
	구 분	계	남 자	여 자
	계	330,898	298,178	32,720
	필 요 없 음	6,409	5,751	658
	건 강 상 담	53,295	47,097	6,198
	보 호 구 착 용	105,251	96,921	8,330
사 후	추적검사	116,651	105,703	10,948
관 리	근 무 중 치 료	10,370	7,753	2,617
조 치	근 로 시 간 단 축	11	11	-
	작 업 전 환	26	20	6
	근로금지 및 제한	16	16	-
	기 타	38,869	34,906	3,963

28) 일반질병 요관찰자(C₂)의 사후관리 조치내역별 및 성별 발생현황

註 : 요관찰자 수는 연 근로자 수임

29) 일반질병 요관찰자(C₂)의 사후관리 조치내역별 및 연령별 발생현황

	구분			연 량	형 별		
	т e	계	30세 미만	30 ~ 39세	40 ~ 49세	50 ~ 59세	60세 이상
	계	330,898	53,090	105,129	89,335	68,067	15,277
	필 요 없 음	6,409	852	2,083	1,645	1,589	240
	건 강 상 담	53,295	9,765	18,347	14,536	9,405	1,242
	보 호 구 착 용	105,251	17,199	33,255	27,416	21,391	5,990
사 후	추적검사	116,651	18,076	35,576	32,757	24,986	5,256
관 리	근 무 중 치 료	10,370	1,989	4,043	2,450	1,563	325
조 치	근 로 시 간 단 축	11	-	2	7	2	-
	작 업 전 환	26	6	15	4	1	-
	근로금지 및 제한	16	5	2	-	9	-
	기 타	38,869	5,198	11,806	10,520	9,121	2,224

제3장 특수건강진단 실시결과 🕥 고용노동부

	구 분			직 릭	有 별		
	T E	계	1년 미만	1 ~ 4년	5 ~ 9년	10 ~ 14년	15년 이상
	계	330,898	75,311	114,126	51,199	28,936	61,326
	필 요 없 음	6,409	860	1,710	1,104	764	1,971
	건 강 상 담	53,295	10,935	16,671	8,780	5,925	10,984
	보 호 구 착 용	105,251	26,284	38,001	15,812	8,006	17,148
사 후	추적검사	116,651	26,895	41,576	17,705	9,593	20,882
관 리	근 무 중 치 료	10,370	1,722	3,197	2,115	1,324	2,012
조치	근 로 시 간 단 축	11	2	3	2	1	3
	작 업 전 환	26	9	6	10	1	-
	근로금지 및 제한	16	1	8	2	-	5
	기 타	38,869	8,603	12,954	5,669	3,322	8,321

30) 일반질병 요관찰자(C₂)의 사후관리 조치내역별 및 직력별 발생현황

註 : 요관찰자 수는 연 근로자 수임

	31)	일반질병	요관찰자(C ₂)의	사후관리	조치내역별	및	산업별	발생현황
--	-----	------	------------------------	------	-------	---	-----	------

						산	61	별					
	구 분	계	농업 임업	어업	광업	제조업	전기 가스 증기 수도사업	하수 폐기물 처리원료 재생환경 복원업	건 설 업	도매 소매업	운수업	숙박 음식점업	통신업
	계	330,898	98	2	623	262,603	1,193	1,223	24,262	1,958	6,263	326	833
	필 요 없 음	6,409	I	-	1	5,239	19	15	472	21	326	3	15
	건 강 상 담	53,295	14	1	12	43,375	155	190	4,725	186	731	29	172
	보 호 구 착 용	105,251	21	-	83	88,185	360	449	6,110	490	1,598	71	82
사 후	추적검사	116,651	28	-	475	89,035	373	376	8,013	949	2,416	172	403
관 리	근 무 중 치 료	10,370	3	1	3	8,227	9	56	598	97	188	18	29
조 치	근 로 시 간 단 축	11	-	-	-	11	-	-	-	-	-	-	-
	작 업 전 환	26	-	-	-	23	-	-	2	-	-	-	-
	근로금지 및 제한	16	-	-	-	16	-	-	-	-	-	-	-
	기 타	38,869	32	_	49	28,492	277	137	4,342	215	1,004	33	132



(앞에서	계속)
(표 에 지	21 J J

							산	업	별				
	구 분		금융 보험업	부동산업 임대업	전문과학 기술 서비스업	사업시설 관리 사업지원 서비스업	공공행정 국방 사회보장 행정	교육 서비스업	보건업 사회복지 서비스업	예술 스포츠 여가관련 서비스업	협회단체 수리 기타개인 서비스업	가사 서비스업	국제 외국기관
	계		135	328	8,735	7,750	658	315	3,590	255	9,746	2	I
	필 요 없	ᅃ	2	4	28	89	18	1	74	1	81	-	_
	건 강 상	담	22	22	963	1,160	62	96	716	21	643	-	-
사	보 호 구 착	영	41	94	3,211	1,336	126	54	653	54	2,233	-	I
후	추 적 검	사	60	161	3,000	3,621	379	92	1,545	98	5,453	2	-
관 리	근 무 중 치	료	3	7	429	384	14	1	119	10	174	-	-
조	근 로 시 간 딘	축	-	I	-	I	-	-	-	-	-	-	-
치	작 업 전	환	-	_	1	-	-	-	-	-	-	-	-
	근로금지 및 기	데한	-	_	-	_	-	-	-	-	-	-	-
	7	타	7	40	1,103	1,160	59	71	483	71	1,162	-	_

제3장 특수건강진단 실시결과 🕥 고용노동부

	-,		- 1.02						! 니 ㅗ?		
					사 후	관	리 조	치			
구	분		필요	건강	보호구	추적	근무중	근로	작업	근로	
	-	계	으ᅭ 없음	상담	고 오 I 착용	구 검사	치료	시간	ㄱ ㅂ 전환	금지 및	기타
								단축	1	제한	
합	계	330,898	6,409	53,295	105,251	116,651	10,370	11	26	16	38,869
서	울 청(소계)	18,023	277	2,834	3,457	8,038	825	-	-	-	2,592
서	울 청	3,851	29	463	871	1,698	86	-	-	-	704
서	울 강 남	1,727	37	232	423	796	78	-	-	-	161
서	울 동 부	3,227	78	557	677	1,029	148	-	-	-	738
서	울 서 부	921	40	55	125	580	29	-	-	-	92
서	울 남 부	3,400	50	753	612	1,483	215	-	-	-	287
서	울북부	708	-	18	168	359	61	-	-	-	102
서	울 관 악	4,189	43	756	581	2,093	208	-	-	-	508
중	부 청(소계)	76,708	1,341	14,457	20,328	26,188	5,673	1	9	3	8,708
중	<u>부 청</u>	8,575	130	987	3,019	2,212	389	-	2	-	1,836
인	천 북 부	5,499	61	456	1,709	1,575	225	-	-	-	1,473
<u>경</u>	기	19,848	774	8,518	2,090	7,486	348	-	4	3	625
부 안	<u>천</u> 양	3,584	148 12	168	980 251	<u>1,534</u> 1,089	213	1	1		539 494
<u>안</u> 안	<u>망</u> 산	2,608 7,360		716 1,887	2,161	1,089	46 257	-		-	1,157
의	<u>산</u> 정 부	1,058	7	1,887	2,161	468	<u>257</u> 96	-	-	-	23
의성	<u> </u>	18,504	3 99	762	8,492	3,153	3,872	-	2		23
· · · · · · · · · · · · · · · · · · ·	<u> </u>	4,450	99 85	123	<u>0,492</u> 616	3,346	<u>3,672</u> 98	-	-	-	2,124
교		1,814	- 00	528	269	<u> </u>	71	_			139
강	<u></u> 원	386	_	17	<u>209</u> 96	267	1	-	-	-	5
<u></u> 강		1,191	2	19	13	1,134	5	_	_	_	18
- 0 원	<u> </u>	840	3	81	237	470	36	-	_	-	13
영	월	320	-	3	96	131	14	-	-	-	76
태	백	671	17	16	7	625	2	-	-	-	4
부	산 청(소계)	127,741	2,332	18,068	58,507	34,231	1,771	1	-	5	12,826
부	<u>산</u> 청	5,209	90	498	3,353	822	32	-	-	-	414
부	<u>-</u> 0 산 동 부	2,799	7	31	1,310	349	14	-	-	-	1,088
부	산 북 부	8,541	517	1,249	5,034	1,121	31	1	-	3	585
창	원	16,349	489	3,116	6,255	4,988	289	-	-	2	1,210
울	산	33,722	668	1,185	17,414	5,947	362	-	-	-	8,146
양	산	8,323	283	439	4,905	1,507	116	-	-	-	1,073
진	주	2,420	54	192	422	1,681	17	-	-	-	54
통	영	50,378	224	11,358	19,814	17,816	910	-	-	-	256
대	구 청(소계)	19,895	1,439	1,367	3,663	9,292	306	9	1	2	3,816
대	구 청	1,708	10	25	105	1,000	13	1	-	2	552
대	구 서 부	4,357	18	279	192	3,616	77	8	1	-	166
포	항	8,052	457	211	2,797	3,137	66	-	-	-	1,384
구		4,795	930	694	358	1,026	135	-	-	-	1,652
영	주	752	22	117	140	423	14	-	-	-	36
안	동	231	2	41	71	90	1	-	-	-	26
광	주 청(소계)	38,370	408	9,819	4,655	20,212	388	_	_	2	2,886
광	<u>주 청</u>	6,183	4	2,280	748	3,038	20	-	-	-	93
전	<u>주</u>	3,991	1	917	283	2,712	26	-	-	-	52
익	<u>산</u>	2,226	-	159	207	1,824	3	-	-	2	31
<u>군</u> 목	<u>산</u>	3,684	-	70	149	3,331	119	-	-	-	15
목	<u>포</u> 수	7,038		442 5 05 1	2,871	3,041	69	-	-	-	615
어제		14,333	403	5,951	385	5,380	150	-	-		2,064
제대	주 전 청(소계)	915	610	6 750	14 641	18 600	1 1 1 1 1 1 1 1 1 1 1 1 1 1 1 1 1 1 1 1				16
내		50,161	612	6,750	14,641	18,690	1,407	-	16	4	8,041
	<u>전 청</u> 주	6,950	62	1 101	1,143	4,669	110	-	-	-	165
청 천	<u> </u>	10,169	19	1,191	2,398	4,099	864	-	4	4	1,594
	<u>안</u> 주	23,204	430	2,498 233	<u>7,407</u> 1,549	7,374	200	-	10	4	5,381
충		3,923	61			1,259		-		-	621
보		<u>5,915</u>	40	2,027	2,144	1,289	133	-	2	-	280

32) 일반질병 요관찰자(C₂)의 지방고용노동관서별 및 사후관리 조치내역

	구 분		٨	ト 업 장	규 모 팀	별	
	구 분	계	5인 미만	5 ~ 49인	50 ~ 299인	300 ~ 999인	1,000인 이상
	계	330,898	13,765	81,571	128,099	33,161	74,302
	필 요 없 음	6,409	242	1,228	1,015	495	3,429
	건 강 상 담	53,295	1,465	8,420	17,588	6,295	19,527
사	보 호 구 착 용	105,251	4,198	27,240	44,394	9,589	19,830
후	추적검사	116,651	5,325	32,762	48,527	11,139	18,898
관 리	근 무 중 치 료	10,370	253	2,176	2,487	1,073	4,381
조	근 로 시 간 단 축	11	-	6	2	3	I
치	작 업 전 환	26	_	16	5	4	1
	근로금지 및 제한	16	-	2	12	-	2
	기 타	38,869	2,282	9,721	14,069	4,563	8,234

33) 일반질병 요관찰자(C₂)의 사후관리 조치내역별 및 사업장규모별 발생현황

註 : 요관찰자 수는 연 근로자 수임

34) 일반질병 요관찰자(C₂)의 질환별 및 사후관리 조치내역

			사	Ŷ	관 리	니 조	치	별		
구 분	계	필요 없음	건강 상담	보호구 착용	추적 검사	근무중 치료	근로 시간 단축	작업 전환	근로금지 및 제한	기타
계	330,898	6,409	53,295	105,251	116,651	10,370	11	26	16	38,869
A. 특정감염성 질환	361	15	111	4	191	23	-	-	-	17
B. 바이러스 및 기생충성 질환	108	21	1	-	60	2	-	-	-	24
C. 악성신생물	3	-	2	-	-	-	-	-	-	1
D. 양성신생물 및 혈액질환과 면역장해	21,759	370	3,308	10,218	5,003	717	-	-	2	2,141
E. 내분비, 영양 및 대사질환	38,891	135	5,669	12,206	12,531	662	-	2	-	7,686
G. 신경계의 질환	5,773	1	38	122	5,056	423	-	-	-	133
H. 눈, 눈부속기와 귀 및 유양돌기의 질환	10,579	1,073	302	4,630	3,267	733	1	1	-	572
I. 순환기계의 질환	12,195	790	2,121	1,695	4,256	270	-	1	1	3,061
J. 호흡기계의 질환	152,942	992	21,921	64,721	53,124	1,267	6	10	12	10,889
K. 소화기계의 질환	60,509	2,530	15,052	8,564	22,486	1,928	4	3	-	9,942
L. 피부 및 피하조직의 질환	696	1	12	104	29	25	-	-	-	525
M. 근골격계 및 결합조직의 질환	2,789	2	304	317	52	1,966	-	-	-	148
N. 비뇨생식기계의 질환	14,798	308	2,933	1,023	6,392	1,743	-	-	-	2,399
O. 임신, 출산 및 산욕	8	-	-	1	4	-	-	3	-	-
P. 주산기에 기원한 특정병태	5	-	-	-	-	-	-	-	-	5
Q. 선천성기형, 변형 및 염색체 이상	1	-	-	-	1	-	-	-	-	-
R. 기타 증상·징후와 임상검사의 이상소견 [†]	8,097	61	1,209	1,283	3,705	605	-	6	1	1,227
S. 손 상	45	-	5	3	36	1	-	-	-	_
V. 운수사고	1	-	-	-	1	-	-	-	-	-
W. 불의의 손상의 기타 외인	15	-	-	-	1	-	-	-	-	14
Z. 건강상태에 영향을 주는 원인	1,323	110	307	360	456	5	-	-	-	85

註 : 요관찰자 수는 연 근로자 수임

* : 일반질병 이외 질환은 기타로 분류함

▲ 고용노동부

					사	र् <u>न</u> स	관 리	별			
7	분	계	필요 없음	건강 상담	보호구 착용	추적 검사	근무중 치료	근로시간 단축	작업 전환	근로금지 및 제한	기타
합	계	330,898	6,409	53,295	105,251	116,651	10,370	11	26	16	38,869
소	미	10,400	1,085	246	4,591	3,425	731	1	1	_	320
0	상 기 압	20	-	2	12	4	-	_	-	_	2
	소 계	58,218	383	7,281	24,320	21,289	453	1	3	4	4,484
	광 물 성	28,497	287	2,223	12,878	10,125	252	1	2	2	2,727
분 진	석 면	1,752	1	83	726	640	41	-	_	_	261
	면	-	-	-	_	_	_	_	_	_	-
	기 타	27,969	95	4,975	10,716	10,524	160	_	1	2	1,496
በ 2	기 화 합 물	76,876	2,297	16,751	10,922	30,068	3,190	4	10	5	13,629
	소 계	104,325	1,307	19,042	35,961	36,042	1,494	2	10	5	10,462
	연	5,782	49	1,013	332	2,778	282	_	1	_	1,327
금 속	수 은	197	1	57	16	73	28	_	_	_	22
	크 롬	16,967	123	3,776	6,917	4,922	95	_	1	_	1,133
	카 드 뮴	1,204	24	173	545	336	55	_	-	_	71
	기 타	80,175	1,110	14,023	28,151	27,933	1,034	2	8	5	7,909
산·알키	·리·가스상물질	57,268	972	6,347	21,184	17,759	3,990	_		1	7,015
진	동	912	127	137	108	364	22	-	-	_	154
ਜ	해 광 선	171	1	5	16	8	4	_	_	_	137
Oŧ	간 작 업	-	-	-	=	-	-	_	-	-	-
7	타	22,708	237	3,484	8,137	7,692	486	3	2	1	2,666

35) 일반질병 요관찰자(C₂)의 유해인자별 및 사후관리 조치내역

나. 직업병 요관찰자(C1)의 발생현황

1) 직업병 요관찰자(C1)의 성별 및 연령별 발생현황

구	분						
т т		계	30세 미만	30 ~ 39세	40 ~ 49세	50 ~ 59세	60세 이상
	계	139,120	3,597	16,783	43,047	60,763	14,930
성 별	남 자	132,034	3,392	16,517	41,391	56,828	13,906
	여 자	7,086	205	266	1,656	3,935	1,024

註 : 요관찰자 수는 실 근로자 수임

2) 직업병 요관찰자(C1)의 성별 및 직력별 발생현황

구	ы						
구 분 		계	1년 미만	1 ~ 4년	5 ~ 9년	10 ~ 14년	15년 이상
	계	139,120	28,629	38,855	18,595	12,317	40,724
성 별	남 자	132,034	27,489	35,949	17,141	11,454	40,001
	여 자	7,086	1,140	2,906	1,454	863	723

註 : 요관찰자 수는 실 근로자 수임

3) 직업병 요관찰자(C1)의 연령별 및 직력별 발생현황

7	분	직 력 별							
т	正	계	1년 미만	1 ~ 4년	5 ~ 9년	10 ~ 14년	15년 이상		
연 령 별	계	139,120	28,629	38,855	18,595	12,317	40,724		
	30세 미만	3,597	1,276	2,184	129	8	-		
	30 ~ 39세	16,783	3,790	7,157	3,288	2,053	495		
	40 ~ 49세	43,047	8,036	11,056	5,675	4,509	13,771		
	50 ~ 59세	60,763	11,419	13,166	7,110	4,599	24,469		
	60세 이상	14,930	4,108	5,292	2,393	1,148	1,989		

▲ 고용노동부

구 분	성 별						
구 분	계	남 자	여 자				
계	139,120	132,034	7,086				
1. 농업 및 임업	76	71	5				
2. 어업	3	2	1				
3. 광업	708	692	16				
4. 제조업	112,660	106,190	6,470				
5. 전기, 가스 증기 및 수도사업	986	980	6				
6. 하수,폐기물처리,원료재생및환경복원업	571	545	26				
7. 건설업	14,490	14,355	135				
8. 도매 및 소매업	467	431	36				
9. 운수업	2,844	2,816	28				
10. 숙박 및 음식점업	50	46	4				
11. 통신업	326	321	5				
12. 금융 및 보험업	26	24	2				
13. 부동산업 및 임대업	170	164	6				
14. 전문,과학 및 기술서비스업	1,151	1,133	18				
15. 사업시설관리 및 사업지원서비스업	1,817	1,636	181				
16. 공공행정, 국방 및 사회보장 행정	399	397	2				
17. 교육 서비스업	9	7	2				
18. 보건업 및 사회복지 서비스업	297	170	127				
19. 예술,스포츠 및 여가관련 서비스업	99	97	2				
20. 협회 및 단체, 수리 및 개인서비스업	1,971	1,957	14				
21. 가사서비스업	-	-	-				
22. 국제 및 외국기관	-	-	-				

4) 직업병 요관찰자(C1)의 산업별 및 성별 발생현황

註 : 요관찰자 수는 실 근로자 수임

5) 직업병 요관찰자(C1)의 산업별 및 연령별 발생현황

구 분	연 령 별						
て 一 一 一	계	30세 미만	30 ~ 39세	40 ~ 49세	50 ~ 59세	60세 이상	
계	139,120	28,629	38,855	18,595	12,317	40,724	
1. 농업 및 임업	76	2	16	10	10	38	
2. 어업	3	1	2	-	-	-	
3. 광업	708	67	221	148	88	184	
4. 제조업	112,660	16,792	33,460	16,333	10,788	35,287	
5. 전기, 가스 증기 및 수도사업	986	61	128	114	92	591	
6. 하수,폐기물처리,원료재생및환경복원업	571	80	245	127	66	53	
7. 건설업	14,490	10,184	2,131	597	417	1,161	
8. 도매 및 소매업	467	130	176	89	39	33	
9. 운수업	2,844	213	497	299	266	1,569	
10. 숙박 및 음식점업	50	3	11	6	5	25	
11. 통신업	326	24	31	19	44	208	
12. 금융 및 보험업	26	3	6	9	5	3	
13. 부동산업 및 임대업	170	42	38	4	14	72	
14. 전문,과학 및 기술서비스업	1,151	291	457	136	84	183	
15. 사업시설관리 및 사업지원서비스업	1,817	428	799	306	138	146	
16. 공공행정, 국방 및 사회보장 행정	399	32	21	26	34	286	
17. 교육 서비스업	9	2	2	2	1	2	
18. 보건업 및 사회복지 서비스업	297	22	59	32	36	148	
19. 예술,스포츠 및 여가관련 서비스업	99	47	14	16	12	10	
20. 협회 및 단체, 수리 및 개인서비스업	1,971	205	541	322	178	725	
21. 가사서비스업	-	-	_	_	-	-	
22. 국제 및 외국기관	-	-	_	-	-	-	
註 : 요관찰자 수는 십 근로자 수임							

6) 직업병 요관찰자(C1)의 산업별 및 직력별 발생현황

7 8	직 력 별						
구 분	계	1년 미만	1 ~ 4년	5 ~ 9년	10 ~ 14년	15년 이상	
계	139,120	28,629	38,855	18,595	12,317	40,724	
1. 농업 및 임업	76	2	16	10	10	38	
2. 어업	3	1	2	-	-	-	
3. 광업	708	67	221	148	88	184	
4. 제조업	112,660	16,792	33,460	16,333	10,788	35,287	
5. 전기, 가스 증기 및 수도사업	986	61	128	114	92	591	
6. 하수,폐기물처리,원료재생및환경복원업	571	80	245	127	66	53	
7. 건설업	14,490	10,184	2,131	597	417	1,161	
8. 도매 및 소매업	467	130	176	89	39	33	
9. 운수업	2,844	213	497	299	266	1,569	
10. 숙박 및 음식점업	50	3	11	6	5	25	
11. 통신업	326	24	31	19	44	208	
12. 금융 및 보험업	26	3	6	9	5	3	
13. 부동산업 및 임대업	170	42	38	4	14	72	
14. 전문,과학 및 기술서비스업	1,151	291	457	136	84	183	
15. 사업시설관리 및 사업지원서비스업	1,817	428	799	306	138	146	
16. 공공행정, 국방 및 사회보장 행정	399	32	21	26	34	286	
17. 교육 서비스업	9	2	2	2	1	2	
18. 보건업 및 사회복지 서비스업	297	22	59	32	36	148	
19. 예술,스포츠 및 여가관련 서비스업	99	47	14	16	12	10	
20. 협회 및 단체, 수리 및 개인서비스업	1,971	205	541	322	178	725	
21. 가사서비스업	-	-	-	-	-	-	
22. 국제 및 외국기관	-	-	-	-	-	-	



제3장 특수건강진단 실시결과 🕥 고용노동부

r e n $rac rac rac<$			성 별	
	구 분	 합 계		여자
서 또 청(८개) 4.640 4.564 276 서 또 창 나 961 943 84 서 또 창 나 961 943 84 서 또 창 나 961 943 84 서 또 한 나 961 943 84 서 또 한 나 966 801 44 서 또 한 나 770 649 73 서 또 한 부 21767 2631 117 지 또 한 사 2773 2833 1449 경 기 3371 3368 183 전 기 770 58 177 한 한 한 4322 4393 167 전 1772 188 77 155 한 한 4322 4393 169 의 값 1722 2232 2247 155 이 나 1324 1,57 73 전 1,52 1,57 73 18 대 ※ 9,57 57 18 전 ※ 1,56 2,66 99 한 約	 한 계			
H B B B B B B H B C B B B B B H B <th></th> <th></th> <th></th> <th></th>				
M B U 561 553 18 M B H 976 352 24 M B H 771 646 73 M E F 112 101 111 M E E 8 8 770 56 S V 8 177 363 1175 S V 2767 263 2631 1176 S V 13371 388 133 165 77 U U V 4.422 4.033 169 165 U U 4.422 4.033 169 165 77 U U 1.364 1.77 92 92 93 165 93 165 173 165 173 165 173 165 173 165 173 165 165 140 163 161 164 163 165 164 163 163 164 163 165 164 165 <t< th=""><th></th><th></th><th></th><th></th></t<>				
ABBBBBBAAABHH7716.6473ABHP11210111ABH22.2377058BAB2.2712.6311.167BHB2.2782.8301.162CAH2.2782.8301.48C3.5713.5881.33FD2.37713.5881.77CB42.2522.2471.65CL4.0522.2471.65CL1.3641.2729.25CB2.3522.2471.65CB1.1521.0797.37CB2.652.569.9CB6726294.3CB9.043.682.07CB9.043.692.07CB9.043.692.07CB9.043.692.07CB9.043.692.07CB9.043.692.07CB9.043.692.07CB9.043.692.07CB9.043.692.07CB9.043.692.07CB9.043.692.07CB9.043.032.07 <tr< th=""><th></th><th></th><th></th><th></th></tr<>				
H B H P 770 648 730 H B H 112 101 111 H B H 112 101 111 H B H 112 101 111 H B H I 21478 26311 1112 B H S 2978 2330 1148 B H S 1762 1865 777 D S 1762 1865 777 P S 4 1762 1865 777 D S 1772 1865 777 D S 1772 1865 777 S H 2.352 2.247 105 S H 2.351	서 울 동 부			
H 8 F 112 101 111 H 8 P 828 770 58 S F 8 3,91 3,739 102 U U U 4 F 2,978 2,830 148 U U U 4,978 2,830 1,83 133 F T 1,762 1,655 777 165 2,77 U U 4,962 4,933 169 2,832 2,247 165 U U 4,962 2,336 8,44 1,272 9,2 2,247 165 U U 1,524 1,079 73 3,36 8,44 3,37 3,36 8,44 3,37 9,2 3,36 8,44 3,37 3,36 8,44 3,37 3,36 3,43 <td< th=""><th>서 울 서 부</th><th>376</th><th>352</th><th>24</th></td<>	서 울 서 부	376	352	24
H 8 F 112 101 111 H 8 P 828 770 58 S F 8 3,91 3,739 102 U U U 4 F 2,978 2,830 148 U U U 4,978 2,830 1,83 133 F T 1,762 1,655 777 165 2,77 U U 4,962 4,933 169 2,832 2,247 165 U U 4,962 2,336 8,44 1,272 9,2 2,247 165 U U 1,524 1,079 73 3,36 8,44 3,37 3,36 8,44 3,37 9,2 3,36 8,44 3,37 3,36 8,44 3,37 3,36 3,43 <td< th=""><th>서 울 남 부</th><th>721</th><th>648</th><th>73</th></td<>	서 울 남 부	721	648	73
H P P S P S P S S P S 1167 S P S 3.901 3.799 112 Q N P 2.978 2.830 148 P E 3.871 3.688 183 P E 1.762 1.685 77 D S 633 667 226 D C 4.282 4.083 169 S P 2.352 2.247 105 S P 1.152 1.079 73 S P 1.152 1.079 73 S P 1.152 1.079 73 S P 672 629 43 S S 575 557 18 S S 3.038 2.872 166 P V S 3.0302 2.007 P <t< th=""><th>서 울 북 부</th><th>112</th><th>101</th><th>11</th></t<>	서 울 북 부	112	101	11
응 부 왕 3301 3799 102 인 전 북 부 2,978 2,850 148 명 3,871 3,686 183 부 전 1,762 1,685 77 안 산 4,262 4,033 169 의 전 부 2,352 2,247 105 성 범 1,344 1,272 92 평 막 2,420 2,336 84 고 양 1,152 1079 73 강 왕 22 65 256 9 강 왕 1,152 1079 73 강 왕 23 67 575 557 18 9 317 299 18 백 백< 904 884 20 부 산 황(3,038 2,872 166 19 9,191 8,995 2,966 황 19 1,155 1,490 105 부 산 황(1,793 17,663 330 양 (1,127) 1,645 127	서 울 관 악	828	770	58
인 전 북 부 2.978 2.830 1.48 ਕ 기 3.871 3.683 183 부 전 1.762 1.685 77 안 산 4.262 4.033 1199 의 정 부 2.352 2.247 105 성 남 1.364 1.272 92 명 9 2.420 2.336 84 고 9 1.152 1.079 73 감 명 2.66 2.266 9 감 동 672 623 43 명 9 317 299 18 대< प 964 884 200 가 산 왕($\Delta x 1.059$ 551 18 2077 부 $\Delta 3.038$ 2.872 166 부 산 황 부 4.055 3.789 2.266 양 1.172 1.645 1127 용 1.172 1.645 126 양		27,478	26,311	1,167
철 기 3871 3688 183 복 천 1,762 1,685 77 L 2 663 667 26 L 4 4,262 4,093 1169 J 3 H 2,362 2,247 105 J 3 H 2,362 2,247 105 J S H 2,363 34 1,772 92 J H 2,420 2,336 34 34 34 J P 5,75 5,57 18 33 34 33 J P 5,75 5,57 18 36 2,077 J H 904 884 20 2,077 J K K N 3,032 2,077 J K K N 1,055 1,490 105 J P 1,555 1,490 105 3,303 2,07	중 부 청	3,901	3,799	
부 천 1.782 1.885 77. 으 산 4.262 4.093 1.169 의 정 부 2.352 2.247 1.05 성 납 1.364 1.272 .92 명 목 2.420 2.336 .84 고 9 1.152 1.079 .73 경 목 .265 .256 .99 강 등 .672 .629 .43 고 9 .91 .757 .557 .81 명 雪 .317 .999 .18 명 雪 .303 .2077 .77 부 산 .303 .2672 .106 부 산 .303 .262 .2077 부 .45(21) .5199 .53032 .2077 부 .45(21) .303 .266 .303 .266 2 .45(21) .5193 .5408 .405 .333 2 .4 .1793 .1662 .11270		2,978	2,830	
안 상 663 667 26 의 정부 2,352 2,247 105 성····································	경 기			
	부 천			
P $\overline{\nabla}$ \overline{P} 2.352 2.247 105 B H 1,364 1.72 92 B H 2.420 2.366 84 D 2.35 2.56 2.56 99 D B 2.55 2.57 1.67 1.68 D P A 3.77 2.99 1.81 D P A 3.77 2.99 1.81 D P A 3.017 2.99 1.81 D P A 3.038 2.872 1.66 P A A 3.038 2.872 1.66 P A A 3.038 2.872 1.66 P A A 3.038 2.872 1.65 D 1.555 1.490 1.055 3.799 2.266 B P A A.055 3.799 2.266 B P 1.555 1.490 1.055 3.300 D F A 3.030 <	안 양			
성 남 1,364 1,272 92 평 2,420 2,36 84 고 92 1,152 1,079 73 강 명 265 256 99 강 종 672 623 43 월 9 317 299 18 명 9 3303 2,872 166 부 ½ 5,109 53,032 2,077 부 ½ 5 1,490 105 부 ½ 5 1,490 105 부 ½ 1,712 1,645 2,207 분 ½ 1,911 8,855 2,866 8 월 9,191 8,855 2,866 8 1,772 1,645 12,77 5 9 1,772 1,645 12,77 5 9 1,772 1,645 2,035 대 7 3,330 2,800 5,8	<u>안</u> 산			
	의 정 부			
교 양 1,152 1,079 73 건 원 265 256 9 건 등 672 629 43 원 주 575 557 18 명 월 317 299 18 대 백 904 884 20 부 산 청(소계) 55,109 53,032 2,077 부 산 동 부 1,555 1,990 105 부 산 동 부 1,555 1,990 105 통 신 17,933 17,663 330 26 산 17,933 17,663 330 29 산 5,813 5,408 405 조 11,772 11,645 127 통 11,652 11,270 382 대 구 청(소계) 16,733 14,698 2,005 대 구 청(소계) 16,733 14,698 2,005 대 구 청(소계) 16,733 14,698 109 전 주 2,00				
강 원 265 256 9 강 등 672 629 43 명 주 575 557 18 명 월 317 299 18 명 월 317 299 18 명 월 303 2,872 166 부 산 황/소계) 55109 53032 2077 부 산 황/소계) 5505 3789 266 황 월 9,191 8,895 296 황 월 9,191 8,895 296 양 산 5,813 5,408 405 전 7 1,772 1,645 127 등 명 11,652 11270 382 대 구 청(소계) 16,733 14698 2035 대 구 청(소계) 16,733 14698 2035 대 구 청(소계) 17,29 1,653 139 모 황 4,988 4,866 162 구 미				
관 등 672 629 43 연 주 575 557 18 명 월 317 299 18 태 백 904 884 20 부 산 청(太) 5519 53032 2077 부 산 청(太) 3038 2,372 166 부 산 청 부 4055 3,789 286 양 월 9,191 8,895 296 양 산 북 부 4055 3,789 286 양 산 1,793 17,633 330 양 산 5,813 5,408 405 2 주 1,772 1,645 127 통 8 1,622 11270 382 대 7 청(소) 16,733 14,698 2,005 대 7 성(소) 162 127 333 대 7 성(소) 162 139 330 2 623 109 330 <td< th=""><th></th><th></th><th></th><th>/3</th></td<>				/3
원 주 575 557 18 명 월 317 299 18 대 백 994 884 200 부 산 청(太河) 55109 53.032 2.077 부 산 청(太河) 30.08 2.872 166 부 산 북 부 1.595 1.490 105 부 산 북 부 4.055 3.799 266 장 원 9.191 8.895 296 양 산 5.103 5.408 4055 전 북 환 9.191 8.895 296 양 산 5.133 5.408 405 전 주 1.772 1.645 127 등 명 11.623 11.270 382 대 국 청(소河) 16,733 2.000 .939 포 항 4.948 4.305 839 모 전 (2.01) 1.6533 7.00 .930 양 주 청(소河) 7.72 623 .939 포 성 4.948 4.264 .920 양 주 청(소河)	- 강 원			
영<	상 등			
Image: Image	전 언			
부 산 청(소계) 55,109 53,032 2,077 부 산 통 부 3,038 2,872 166 부 산 통 부 1,595 1,490 105 부 산 북 부 4,055 3,789 266 황 원 9,191 8,895 296 활 산 5,813 5,408 405 진 주 1,772 1,645 127 통 영 11,652 11,270 382 대 구 청(소계) 16,733 14,698 2,035 대 구 청 3,393 2,800 593 대 구 서 부 5,144 4,305 639 포 황 4,988 4,826 162 구 미 2,200 1,900 300 영 주 732 623 109 안 동 2,766 2,44 32 광 주 청(소계) 17,289 16,553 736 광 주 청(소계) 17,289 16,553 736 광 주 청(소),3,586 3,429 157 57 목 포 2,985 2,821				
부 산 청 3,038 2,872 166 부 산 동 부 1,595 1,490 105 상 전 9,191 8,895 296 상 전 9,191 8,895 296 오 0,191 8,895 296 상 전 17,993 17,663 330 양 산 5,813 5,408 405 진 주 1,772 1,645 127 통 영 11,652 11,270 382 대 구 청(소개) 16,733 14,698 2,035 대 구 청(소개) 5,144 4,305 839 포 양 4,988 4,826 162 구 미 2,200 1,900 300 양 주 청 3,586 3,429 157 전 주 2,005 1,890 115 의 산 1,500 1,405 185 군 校 2,052 1,995 57 동 정 (스개) 17,289 16,533 736 양 7 청 3,586 3				
부 산 동 부1,5951,490105부 산 북 부4,0553,789266장원9,1918,895296동산17,93317,663330양산5,8135,408405진주1,7721,645127통명11,65211,270382대 구 청(소개)16,73314,6982,035대 구 청3,3932,800593대 구 성3,3932,800593도 항4,9884,826162구 미2,2001,900300양 주 청(소개)17,28916,553736장 주 청(소개)17,29014,05185국 산2,0521,99557목 포2,9852,821164여 수4,7434,69944제 주3,3203,032191청 주 P3,3203,032191청 주 P2,0211,92398				
부 산 북 부 4,055 3,789 266 장 원 9,191 8,895 296 울 산 17,993 17,663 330 양 산 5,813 5,408 405 전 1,772 1,645 127 통 영 11,652 11,270 382 대 구 청(소계) 16,733 14,698 2,035 대 구 청(소계) 16,733 14,698 3,030 양 4,988 4,262 162 가 미 2,200 1,900 300 양 주 청(소계) 17,289 16,553 양 주 청(소계) 17,291 16,553 양 주 3,566 3,429 157 전 주 2,052 1,				
창 원 9,191 8,895 296 물 산 17,993 17,663 330 양 산 5,813 5,408 405 진 주 1,772 1,645 127 통 영 11,652 11,270 382 대 구 청 3,393 2,800 593 대 구 청 3,393 2,800 593 포 항 4,988 4,826 162 구 미 2,200 1,900 300 명 주 3,586 3,429 109 안 동 276 244 32 광 주 청 3,586 3,429 157 전 주 3,586 3,429 157 전 주 3,586 3,429 157 전 주 2,055 1,890 141 역 수 2,052 1,995 57 로 또	부사부부			
물 산 17,993 17,663 330 양 산 5,813 5,408 405 진 주 1,772 1,645 127 통 영 11,652 11,270 382 대 구 청(소개) 16,733 14,698 2,035 대 구 청 3,393 2,800 593 대 구 청 3,393 2,800 593 대 구 청 3,393 2,800 593 도 항 4,988 4,826 162 구 미 2,200 1,900 300 영 주 776 244 32 광 주 청(소개) 17,289 16,553 736 광 주 청 3,586 3,429 157 전 주 2,005 1,890 115 역 산 2,052 1,985 75 로 포 2,985 2,821 164 여				
양산5,8135,408405진주1,7721,645127통영11,65211,270382대 구 청(소계)16,73314,6982,035대 구 청3,3932,800593대 구 서 부5,1444,305839포 항4,9884,826162구 미2,2001,900300영 주732623109안 통27624432광 주 청(소계)17,28916,553736광 주 청(소계)17,28916,553736강 주 청(소계)17,28916,553736강 주 청(소계)17,28916,553736강 주 청(소계)17,28916,553736강 주 청(소계)17,28916,553736강 주 청3,5863,429157전 주2,0051,890115더 수1,5901,405185군 산2,0521,99557로 포2,9852,821164여 수4,7434,69944제 주32831414대 전 청(소계)17,67116,876795대 전 청(소계)3,2233,032191청 주3,3203,992228친 안6,8646,674190총 주2,0211,92398	<u> </u>			
진주1,7721,645127통영11,65211,270382대구 청(소계)16,73314,6982,035대구 청3,3932,800593대구 서 부5,1444,305839포항4,9884,826162T미2,2001,900300영주17,289623109안동2,760244432대주 청(소계)17,28916,533736관주 청3,5863,429157전주 <b th="">2,0051,890115덕신1,5901,405185이수4,7434,69944대주 청(소계)17,67116,876795대전 전3,2233,032191청주3,2233,032191청주3,2233,032192청주3,2241,9233,032전주3,2233,032191청주3,2203,032191청주3,2203,032191청주3,2233,032191청주3,2233,032191청주3,2233,032191청주3,2233,032191청주3,2233,032191청주3,2233,032191청주2,2011,92398<				
통<	진 주			
대 구 청(소계)16,73314,6982,035대 구 청3,3932,800593대 구 서 부5,1444,3056,839포 항4,9884,826162구 미2,2001,900300영 주77623109안 도27624432공 주 청(소계)17,28966,553736평 주 청3,5863,429157전 주2,0051,890115역 산2,0521,99557도 산2,0521,99557도 산2,0521,99516,57다 전 청(소계)17,67116,876795대 전 청(소계)17,67116,876795대 전 청(소계)17,67116,876795대 전 청(소계)3,3203,032191청 주3,3203,092228친 안6,8646,674190충 주2,0211,92398	통영		11,270	382
내 구 서 부5,1444,305839포 항4,9884,826162구 미2,2001,900300영 주732623109안 동27624432광 주 청(소계)17,28916,553736광 주 청3,5863,429157전 주2,0051,890115익 산1,5901,405185군 산2,0521,99557목 포2,9852,821164여 수4,7434,69944제 주32831414대 전 청(소계)17,67116,876795대 전 청3,2233,032191청 주3,3203,092228천 안6,8646,674190총 주2,0211,92398			14,698	2,035
포황4,9884,826162구미2,2001,900300영주732623109안동27624432광 주 청(소계)17,28916,553736광 주 청3,5863,429157전주2,0051,890115익산2,0051,890115マ산2,0521,99557로 산2,9852,821164여주3,22331414제주32831414대 전 청(소계)17,67116,876795대 전 청3,2233,032191청 주3,3203,092228천안6,8646,674190총주2,0211,92398		3,393		
구미2,2001,900300영주732623109안동27624432광 주 청(소계)17,28916,553736광 주 청3,5863,429157전주2,0051,890115익산2,0521,89016,553군산2,0521,99557목포2,9852,821164여주3,22331414제주328314191형주3,3203,032191형주3,3203,092228천안6,8646,674190총주2,0211,92398				
영<				
안 통 276 244 32 광 주 청(소계) 17,289 16,553 736 광 주 청 3,586 3,429 157 전 주 6 3,586 3,429 157 전 주 0 2,005 1,890 115 역 산 0 1,590 1,405 185 군 산 2,052 1,995 57 목 포 2,985 2,821 164 여 수 4,743 4,699 44 제 주 328 314 14 대 전 청(소계) 17,671 16,876 795 대 전 청 3,223 3,032 191 청 주 3,320 3,092 228 천 안 6,864 6,674 190 충 주 2,021 1,923 98				
관 주 청(소계)17,28916,553736광 주 청3,5863,429157전 주2,0051,890115역 산1,5901,405185군 산2,0521,99557목 포2,9852,821164여 수4,7434,69944제 주32831414대 전 청(소계)17,67116,876795대 전 청3,2233,032191청 주3,3203,092228천 안6,8646,674190충 주2,0211,92398	<u>영</u> 주			
공 주 청 3,586 3,429 157 전 주 2,005 1,890 115 역 산 1,590 1,405 185 군 산 2,052 1,995 57 목 포 2,985 2,821 164 여 수 4,743 4,699 44 제 주 328 314 14 대 전 \$(<\Delta) 17,671 16,876 795 대 전 \$ 3,320 3,032 191 청 주 3,320 3,092 228 천 안 6,864 6,674 190 총 주 2,021 1,923 98				
전 주 2,005 1,890 115 익 산 1,590 1,405 185 군 산 2,052 1,995 57 목 포 2,985 2,821 164 여 수 4,743 4,699 44 제 주 328 314 14 대 전 청(소계) 17,671 16,876 795 대 전 3,223 3,032 191 청 주 3,320 3,092 228 천 안 6,864 6,674 190 충 주 2,021 1,923 98				
익 산 1,590 1,405 185 군 산 2,052 1,995 57 목 포 2,985 2,821 164 여 수 4,743 4,699 44 제 주 328 314 14 대 전 청(소계) 17,671 16,876 795 대 전 청 3,223 3,032 191 청 주 3,220 3,092 228 천 안 6,864 6,674 190 충 주 2,021 1,923 98				
군 산 2,052 1,995 57 목 포 2,985 2,821 164 여 수 4,743 4,699 44 제 주 328 314 14 대 전 성(소계) 17,671 16,876 795 대 전 청 3,223 3,032 191 청 주 3,220 3,092 228 전 전 6,864 6,674 190 충 주 2,021 1,923 98				
목 포 2,985 2,821 164 여 수 4,743 4,699 44 제 주 328 314 14 대 전 청(소계) 17,671 16,876 795 대 전 청 주 3,223 3,032 191 청 주 3,320 3,092 228 천 안 6,864 6,674 190 충 주 2,021 1,923 98	그 적 선			
여수4,7434,69944제주32831414대 전 청(소계)17,67116,876795대 전 청3,2233,032191청주3,3203,092228천안6,8646,674190충주2,0211,92398				
제 주 328 314 14 대 전 청(소계) 17,671 16,876 795 대 전 청 3,223 3,032 191 청 주 3,320 3,092 228 천 안 6,864 6,674 190 충 주 2,021 1,923 98				
대 전 청(소계) 17,671 16,876 795 대 전 청 3,223 3,032 191 청 주 3,320 3,092 228 천 안 6,864 6,674 190 충 주 2,021 1,923 98	제주			
대전청 3,223 3,032 191 청주 3,320 3,092 228 천<안	대 전 청(소계)			
청주3,3203,092228천안6,8646,674190충주2,0211,92398				
천 안 6,864 6,674 190 충 주 2,021 1,923 98	청 주			
<u>총 주 2,021 1,923 98</u>	전 안			
	보령	2,243	2,155	88

7) 직업병 요관찰자(C1)의 지방고용노동관서별 및 성별 발생현황

			연 링	명 별		
구 분	계	30세 미만	30 ~ 39세	40 ~ 49세	50 ~ 59세	60세 이상
합 계	139,120	3,597	16,783	43,047	60,763	14,930
서 울 청(소계)	4,840	122	420	1,489	2,353	456
서 울 청	1,397	19	118	483	653	124
서 울 강 남	561	15	48	183	256	59
서 울 동 부	845	8	68	258	422	89
서 울 서 부	376	8	35	111	181	41
서 울 남 부	721	20	62	185	370	84
서 울 북 부	112	3	9	48	45	7
서 울 관 악	828	49	80	221	426	52
중 부 청(소계)	27,478	991	3,401	8,132	11,871	3,083
중 부 청	3,901	100	431	1,021	1,888	461
인 천 북 부	2,978	84	278	979	1,294	343
경 기	3,871	229	698	1,204	1,398	342
부 천	1,762	47	189	497	801	228
· 안 양	683	11	50	182	388	52
안 산	4,262	276	683	1,385	1,637	281
의 정 부	2,352	74	278	653	1,007	340
성 남	1,364	55	172	442	541	154
평 택	2,420	53	274	781	1,058	254
고양	1,152	42	179	338	471	122
강 원	265	4	17	59	142	43
강 릉	672	4	40	175	328	125
원 주	575	11	73	148	263	80
영 월	317	1	12	49	141	114
태 백	904		27	219	514	144
부 산 청(소계)	55,109	1,085	6,272	15,932	25,418	6,402
부 산 청	3,038	27	222	686	1,550	553
부산동부	1,595	29	143	418	762	243
부산북부	4,055	142	556	1,054	1,692	611
창 원	9,191	168	919	2,663	4,395	1,046
<u>울</u> 산	17,993	211	1,693	4,754	9,133	2,202
양 산	5,813	183	757	1,629	2,442	802
<u>진</u> 주	1,772	45	222	612	704	189
통 영	11,652	280	1,760	4,116	4,740	756
대 구 청(소계)	16,733	536	2,036	5,410	6,994	1,757
대 구 청	3,393	142	356	1,031	1,488	376
대 구 서 부	5,144	203	680	1,680	2,054	527
포항	4,988	106	653	1,440	2,258	531
구미	2,200	55	228	940	829	148
영 주	732	21	95	246	240	130
안 동	276	9	24	73	125	45
광 주 청(소계)	17,289	495	2,325	6,124	6,865	1,480
광 주 청	3,586	174	459	1,269	1,421	263
전주	2,005	85	288	726	765	141
역 산	1,590	37	215	501	657	180
군 산	2,052	43	309	716	777	207
목 포	2,985	67	462	1,118	1,153	185
여수	4,743	82	561	1,675	1,970	455
제 주	328	7	31	119	122	49
대전청(소계)	17,671	368	2,329	5,960	7,262	1,752
대 전 청 청 주	3,223	55	381	1,141	1,377	269
	3,320	57	374	1,161	1,372	356
천 안	6,864	147	1,055	2,338	2,732	592
충 주 H 러	2,021	38	237	572	873	301
보 령 註:요관찰자 수는 실 등	<u>2,243</u> 그로자 수임	71	282	748	908	234

8) 직업병 요관찰자(C1)의 지방고용노동관서별 및 연령별 발생현황



제3장 특수건강진단 실시결과 🕥 고용노동부

			직 루	벽 별		
구 분	계	1년 미만	1 ~ 4년	5 ~ 9년	10 ~ 14년	15년 이상
합 계	139,120	28,629	38,855	18,595	12,317	40,724
서 울 청(소계)	4,840	1,393	1,006	393	354	1,694
서 울 청	1,397	458	249	85	95	510
서 울 강 남	561	177	160	34	34	156
서 울 동 부	845	238	204	93	72	238
서 울 서 부	376	95	81	36	22	142
서 울 남 부	721	268	125	42	49	237
서 울 북 부	112	23	17	9	13	50
서 울 관 악	828	134	170	94	69	361
중 부 청(소계)	27,478	5,542	7,860	3,976	2,605	7,495
중 부 청	3,901	510	1,053	560	323	1,455
인 천 북 부	2,978	309	747	400	244	1,278
경 기	3,871	833	1,130	626	425	857
부 천	1,762	370	640	272	188	292
안 양	683	69	134	59	54	367
안 산	4,262	519	1,419	784	478	1,062
의 정 부	2,352	879	686	298	211	278
성 남	1,364	262	359	201	151	391
평 택	2,420	710	528	287	170	725
고 양	1,152	291	386	191	112	172
강 원	265	126	48	11	24	56
강 릉	672	66	233	91	85	197
원 주	575	149	156	77	58	135
영 월	317	34	159	50	36	38
태 백	904	415	182	69	46	192
부 산 청(소계)	55,109	11,290	14,843	6,756	4,327	17,893
부 산 청	3,038	671	802	357	290	918
부 산 동 부	1,595	362	428	176	114	515
부 산 북 부	4,055	843	1,389	715	374	734
창 원	9,191	1,290	2,576	1,235	811	3,279
울 산	17,993	3,338	4,040	1,464	1,162	7,989
양 산	5,813	1,110	2,126	1,042	657	878
진 주	1,772	333	576	248	156	459
통 영	11,652	3,343	2,906	1,519	763	3,121
대 구 청(소계)	16,733	2,446	5,793	2,782	1,772	3,940
대 구 청	3,393	392	1,345	616	387	653
대 구 서 부	5,144	687	1,913	949	641	954
포 항	4,988	858	1,633	724	428	1,345
구미	2,200	362	576	319	208	735
영 주	732	86	234	122	84	206
안 동	276	61	92	52	24	47
광 주 청(소계)	17,289	4,224	4,397	2,195	1,389	5,084
광 주 청	3,586	477	870	393	394	1,452
전 주	2,005	331	530	250	163	731
익 산	1,590	244	629	241	166	310
군 산	2,052	388	608	297	130	629
목 포	2,985	899	863	387	152	684
여 수	4,743	1,831	832	559	348	1,173
제 주	328	54	65	68	36	105
대 전 청(소계)	17,671	3,734	4,956	2,493	1,870	4,618
대 전 청	3,223	384	791	492	396	1,160
청 주	3,320	719	943	476	324	858
천 안	6,864	1,844	1,965	883	696	1,476
충 주	2,021	296	713	376	179	457
보 령	2,243	491	544	266	275	667

9) 직업병 요관찰자(C1)의 지방고용노동관서별 및 직력별 발생현황

						신	<u>+</u>	업	별				
_	ц		농업				전기	하수		도매			
구	분	계	0 1	어업	광업	제조업	가스	폐기물처리	건설업	그에	운수업	숙박 음식점업	통신업
		2.0	임업		0 1	- 11 - - - -	~ 즐기	원료재생		소매업		음식섬업	011
							수도사업	환경복원업					
합	계	139,120	76	3	708	112,660	986	571	14,490	467	2,844	50	326
서	울 청(소계)	4,840	30	-	-	1,376	25	20	1,537	38	645	16	123
서	울 청	1,397	-	-	-	373	-	3	568	5	197	15	92
서	울 강 남	561	-	-	_	208	20	17	202	14	-	1	1
	<u> </u>	845	30			220	20	17	283	8	94		
			30	_			-						-
서	울 서 부	376	-	-	-	51	3	-	156	2	2	-	8
서	울 남 부	721	-	-	-	156	2	-	211	4	185	-	6
서	울 북 부	112	-	-	-	14	-	-	32	1	3	-	-
서	울 관 악	828	-	-	-	354	-	-	85	4	164	-	16
중	부 청(소계)	27,478	18	-	377	20,844	266	148	3,820	107	625	17	41
중	부청	3,901	-	-	_	3,106	19	2	149	2	422	16	_
	천 북 부	2,978		_	_	2,536	99	36	89	6	32	-	10
		,	-		-	,							
경	기	3,871	5	-	-	2,963	5	16	628	9	22	-	1
부	천	1,762	-	-	-	1,442	3	4	268	2	-	-	2
안	향	683	-		-	522	5	-	104	2	-		4
안	산	4,262	-	-	-	4,040	-	19	90	28	-	-	2
의	정 부	2,352	-	-	91	1,451	-	17	725	2	9	-	2
성	남	1,364	_	-		896	16	6	255	13	23	1	6
	<u> </u>	'											
평 -		2,420	9	-	-	1,749	58	17	521	11	27	-	1
고	양	1,152	-	-	-	839	22	22	182	4	40	-	5
강	원	265	-	-	1	102	3	-	148	3	-	-	6
강	릉	672	-	-	-	445	35	3	56	1	32	-	-
원	주	575	3	-	11	390	-	-	162	-	-	-	2
영	월	317	1	-	80	164	_	_	13	9	10	_	
태	백	904		-	194	199	1	6	430	15	8	_	
			-										47
	산 청(소계)	55,109	1	3	33	49,534	201	120	3,082	109	645	9	17
부	산 청	3,038	-	-	-	2,252	24	3	400	30	222	1	5
부	산 동 부	1,595	-	-	-	1,095	68	2	342	17	8	-	-
부	산 북 부	4,055	-	-	7	3,447	-	3	354	26	126	-	-
창	원	9,191	-	-	1	8,555	-	43	381	11	43	4	3
울	 산	17,993	_	-	8	16,101	55	23	1,003	6	190	_	3
<u></u> 양	<u></u> 산	5,813	1	-	8	5,291	11	11	386	13	11	4	6
													0
진	주	1,772	-	-	9	1,522	29	5	102	4	17	-	-
통	영	11,652	-	3	-	11,271	14	30	114	2	28	-	-
대	구 청(소계)	16,733	16	-	21	14,528	61	64	1,142	59	255	3	95
대	구 청	3,393	16	-	6	3,115	-	31	34	6	1	-	95
대	구 서 부	5,144	-	-	-	4,804	6	7	107	8	122	-	-
포	항	4,988	-	-	4	3,775	27	23	828	16	106	2	-
<u>구</u>	<u> </u>	2,200	-	_	1	1,979	13	1	132	10	2	-	_
							10	1	102	14			
영	<u>주</u>	732	-	-	10	659	-		-	-	24	-	-
안	<u>동</u>	276	-	-	-	196	15	1	41	15	-	1	-
	주 청(소계)	17,289	4	-	208	13,158	188	123	2,402	65	332	-	10
광	주 청	3,586	2		110	2,838	15	23	395	5	49		2
전	주	2,005	-	-	-	1,758	18	6	130	13	5	-	-
익	산	1,590	2	_	39	1,365	4	8	100	10	23	_	-
군	<u></u> 산	2,052	-	-	1	1,902	22		16	1	19	-	_
목	<u></u> 포				32	2,800	15	13	39	6			
		2,985	-	-								-	-
여	수 -	4,743	-	-	13	2,387	79		1,681	24	157	-	3
제	주	328	-	-	13	108	35	6	41	6		-	5
대	전 청(소계)	17,671	7	-	69	13,220	245	96	2,507	89	342	5	40
대	전 청	3,223	2	-	9	2,475	13	39	138	7	134	2	-
청	<u>주</u>	3,320	4	-	-	2,708	14		420	21	14	-	1
천	안	6,864	-	-	-	4,914	32	13	1,440	28	75	3	
충	<u>고</u> 주		1		42			24	,	33		-	
		2,021		-		1,798	-		76				-
보	령	2,243	-	-	18	1,325	186	3	433	-	106	-	39
註 · 03	관찰자 수는 실	근로자 수	인										

10) 직업병 요관찰자(C1)의 지방고용노동관서별 및 산업별 발생현황

제3장 특수건강진단 실시결과

☑ 고용노동부

표에서	계속)											
						산	업	별				
구	분	금융	부동산업	전문과학 기술	사업시설 관리	공공행정 국방 사회보장	교육	보건업 사회복지	예술 스포츠 여기과려	협회단체 수리 기타개의	가사	국제
		보험업	임대업	서비스업	사업지원 서비스업	사외도 8 행정	서비스업	서비스업	여가관련 서비스업	기타개인 서비스업	서비스업	외국기관
한미	계	26	170	1,151	1,817	399	9	297	99	1,971	-	
서	울 청(소계)	-	37	108	396	12	1	103	6	367	-	
서	울청	-	24	35	38	11	-	28	-	8	-	
서	울 강 남	-	-	40	51	-	-	4	-	3	-	
서	울 동 부	-	13	6	20	-	-	31	3	137	-	
서	울 서 부	-	-	12	73	-	1	13	3	52	-	
서	울 남 부	-	-	5	86	1	-	7	-	58	-	
서	울북부	-	-	7	-	-	-	7	-	48	-	
	울관 악	-	-	3	128	-	-	13	-	61	-	
중 조	부 청(소계)	1	58	207	422	2	-	77	5	443	-	
<u>중</u>	부 청 천 북 부	-	- 20	33	86 48	2	-	3	- 1	61	-	
<u>인</u> 경	천 북 부 기	- 1	20	19 38	48	-	-	31	1	77 63		
<u>경</u> 부	기 천	-	12	38	5	_		- 31		17	_	
<u>-</u> 안	<u>신</u> 양	-	- 12	17	4	_	-	5	-	20	_	
<u></u> 안	<u></u>		4	6	38			5		20		
<u>의</u>	정부	-	-	10	21	-	_	5	2	17	_	
<u></u> 성	<u>·</u> · ·	_	1	69	53	_	_	10	1	14	_	
<u>- </u>	 택	-	2	1	20	-	-	10	-	3	-	
<u></u> 고	 양	-	-	6	18	_	-	9	-	5	-	
 강	<u>원</u>	-	1	-	1	-	-	-	-	-	-	
 강	 릉	-	11	-	2	-	-	-	-	87	-	
<u>원</u>	<u></u> 주	-	-	-	-	-	-	1	-	6	-	
<u>명</u>	월	-	-	-	36	-	-	-	-	4	-	
태	백	-	-	1	9	-	-	-	-	41	-	
부	산 청(소계)	1	20	472	309	35	1	50	32	435	-	
부	산 청	-	3	2	17	-	1	26	-	52	-	
부	산 동 부	-	-	49	5	-	-	6	-	3	-	
부	산 북 부	-	-	20	1	8	-	2	-	61	1	
창	원	-	6	39	45	-	-	8	5	47	-	
울	산	-	8	194	160	19	-	7	24	192	-	
양	산	-	-	9	44	3	-	1	-	14	-	
진	주	-	1	46	22	-	-	-	-	15	-	
통	영	1	2	113	15	5	-	-	3	51	-	
대	구 청(소계)	19	17	42	147	39	2	15	47	161	-	
대	구 청	-	-	6	12	3	-	4	-	64	-	
대	구서부	-	1	7	61	-	-	7	-	14	-	
<u>포</u> ㄱ	<u></u>	-	2	21	31	35	-	2	47	69	-	
구	<u>미</u> 주	- 10	4	6	42	1	-	- 1	-	5	-	
<u>영</u> 안	<u> </u>	18 1	10	2		-	2	1	-	6	-	
<u>안</u> 광	<u>ㅎ</u> 주 청(소계)	2	- 5	66	253	93	<u> </u>	29	7	339	-	
<u>- </u> 광	<u> </u>	<u> </u>		14	233	- 90		29	-	84	_	
<u>전</u>	<u> </u>	_	5		-	_	-	20	-	15	_	
<u> </u>	 산	_	-	-	24	_	-	3	1	11	_	
군	<u></u> 산	-	-	9		13	-	-	-	21	-	
목	<u> </u>	-	-	-	7	59	-	1	3		-	
여	 수	1	-	36		20	3		-	181	-	
제	주	1	-	2	7	1	2	2	3	24	-	
대	전 청(소계)	3	33		290	218	-	23	2	226	-	
대	전 청	1	33		52	181	-	10	-	80	-	
청	주	-	-	4	74	19	-	11	-	13	-	
천	안	-	-	145	88	-	-	1	2	123		
충	주	-	-	-	25	3	-	1	-	5	-	
보	령	2	-	60	51	15	-	-	-	5	-	

 エ
 8
 2

 註:요관찰자 수는 실 근로자 수임

	구 분		성 별	
	т с	계	남 자	여 자
	계	139,120	132,034	7,086
	5인 미만	7,074	6,824	250
	5 ~ 49인	45,828	42,732	3,096
사업장 규모별	50 ~ 299인	51,762	48,690	3,072
	300 ~ 999인	13,684	13,256	428
	1,000인 이상	20,772	20,532	240

11) 직업병 요관찰자(C1)의 사업장규모별 및 성별 발생현황

註 : 요관찰자 수는 실 근로자 수임

12) 직업병 요관찰자(C1)의 사업장규모별 및 연령별 발생현황

	구 분		연 령 별									
		계	30세 미만	30 ~ 39세	40 ~ 49세	50 ~ 59세	60세 이상					
	계	139,120	3,597	16,783	43,047	60,763	14,930					
	5인 미만	7,074	117	639	1,911	3,254	1,153					
	5 ~ 49인	45,828	1,346	5,194	12,296	19,413	7,579					
사업장 규모별	50 ~ 299인	51,762	1,567	7,502	17,646	20,327	4,720					
	300 ~ 999인	13,684	336	1,819	5,051	5,916	562					
	1,000인 이상	20,772	231	1,629	6,143	11,853	916					

註 : 요관찰자 수는 실 근로자 수임

13) 직업병 요관찰자(C1)의 사업장규모별 및 직력별 발생현황

	구 분			직 르	녂 별		
		계	1년 미만	1 ~ 4년	5 ~ 9년	10 ~ 14년	15년 이상
계		139,120	28,629	38,855	18,595	12,317	40,724
	5인 미만	7,074	3,241	1,952	773	407	701
	5 ~ 49인	45,828	12,633	17,973	7,412	3,734	4,076
사업장 규모별	50 ~ 299인	51,762	10,336	16,051	8,192	5,525	11,658
	300 ~ 999인	13,684	1,711	2,005	1,370	1,406	7,192
	1,000인 이상	20,772	708	874	848	1,245	17,097

제3장 특수건강진단 실시결과

						산		업	当				
구	분	계	농업 임업	어업	광업	제조업	전기 가스 증기 수도사업	하수 폐기물처리 원료 재생 환경 복원업	건설업	도매 소매업	운수업	숙박 음식점업	통신업
	계	139,120	76	3	708	112,660	986	571	14,490	467	2,844	50	326
	5인 미만	7,074	_	_	14	2,966	8	16	3,111	52	37	19	9
	5 ~ 49인	45,828	51	3	328	35,693	149	362	6,615	272	450	5	28
사업장 규모별	50 ~ 299인	51,762	24	_	141	44,781	557	191	2,787	128	730	13	143
	300 ~ 999인	13,684	1	ļ	225	10,839	228	_	1,301	13	417	11	145
	1,000인 이상	20,772	-		-	18,381	44	2	676	2	1,210	2	1

14) 직업병 요관찰자(C1)의 사업장규모별 및 산업별 발생현황

註 : 요관찰자 수는 실 근로자 수임

(앞에서 계속)

						산	ц	별				
구	분	금융 보험업	부동산업 임대업	전문과학 기술 서비스업	사업시설 관리 사업지원 서비스업	공공행정 국방 사회보장 행정	교육 서비스업	보건업 사회복지 서비스업	예술 스포츠 여가관련 서비스업	협회단체 수리 기타개인 서비스업	가사 서비스업	국제 외국기관
	계	26	170	1,151	1,817	399	9	297	99	1,971	_	_
	5인 미만	1	14	267	315	152	5	4	1	83	l	_
	5 ~ 49인	22	43	277	671	68	_	5	8	778	-	_
사업장 규모별	50 ~ 299인	3	35	364	628	10	2	127	63	1,035	Ι	_
	300 ~ 999인	_	59	145	98	_	_	105	24	73	_	_
	1,000인 이상	-	19	98	105	169	2	56	3	2	l	_

註 : 요관찰자 수는 실 근로자 수임

☑ 고용노동부

			사 업 장	규 모 별		
구 분	계	5인 미만	5 ~ 49인	50 ~ 299인	300 ~ 999인	1,000인 이상
합 계	139,120	7,074	45,828	51,762	13,684	20,772
서 울 청(소계)	4,840	403	1,350	1,673	622	792
서 울 청	1,397	191	330	381	318	177
서 울 강 남	561	20	178	305	22	36
서 울 동 부	845	31	344	200	20	250
서 울 서 부	376	23	86	184	34	49
서 울 남 부	721	108	216	185	114	98
서 울 북 부	112	15	22	50	17	8
서 울 관 악	828	15	174	368	97	174
중 부 청(소계)	27,478	1,559	10,801	9,104	2,854	3,160
중 부 청	3,901	211	1,166	1,097	322	1,105
<u>인천북부</u> 경기	2,978	72	1,068	779 1,410	184 464	875 537
<u>경</u> 기 부 천	3,871 1,762	112	1,083	414	128	- 557
<u>- 전</u> 안 양	683	31	178	194	67	213
<u> </u>	4,262	135	1,549	1,958	537	83
<u></u> 의 정 부	2,352	313	1,343	638	169	3
성남	1,364	78	512	421	223	130
<u>명</u> 택	2,420	186	978	834	294	128
고양	1,152	95	629	370	42	16
강 원	265	2	63	194	-	6
강 릉	672	21	248	308	94	1
원 주	575	62	180	253	17	63
영 월	317	8	218	90	1	-
태 백	904	96	352	144	312	-
부 산 청(소계)	55,109	2,294	15,345	20,837	4,634	11,999
부 산 청	3,038	149	1,292	1,116	305	176
부산동부	1,595	153	551	581	283	27
부산북부	4,055	303	2,018	1,270	340	124
창 원	9,191	514	3,066	3,129	1,083	1,399
<u>울 산</u> 양 산	17,993 5,813	492 338	3,172 2,953	5,811 2,092	1,712 317	6,806 113
<u>진</u> 진주	1,772	86	733	612	156	185
<u>통</u> 영	11,652	259	1,560	6,226	438	3,169
대 구 청(소계)	16,733	800	7,541	5,670	1,973	749
대 구 청	3,393	160	1,826	994	396	17
대 구 서 부	5,144	260	2,477	1,829	387	191
포 항	4,988	255	2,092	1,837	403	401
구미	2,200	90	757	746	499	108
영 주	732	25	282	137	259	29
<u>안</u> 동	276	10	107	127	29	3
광 주 청(소계)	17,289	918	4,893	7,015	1,516	2,947
광주청	3,586	170	893	1,153	263	1,107
전주	2,005	123	465	766	418	233
의 산	1,590	59	601	683	105	142
군 산	2,052	83	580	864	128	397
<u>목 포</u> 여 수	2,985	91	587	1,636	52	619
<u>여 수</u> 제 주	4,743 328	379 13	1,635 132	1,799 114	525 25	405 44
제 구 대 전 청(소계)	17,671	1,100	5,898	7,463	2,085	1,125
대 전 청	3,223	167	1,031	1,193	555	277
청 주	3,320	165	1,142	1,135	399	99
<u>천</u> 안	6,864	515	2,215	2,806	660	668
충주	2,021	55	905	953	104	4
보령	2,243	198	605	996	367	77
註 : 요과착자 수는 식					/	

15) 직업병 요관찰자(C1)의 지방고용노동관서별 및 사업장규모별 발생현황

▲ 고용노동부

	Ц		성 별	
구	분	계	남 자	여 자
합	계	144,646	137,203	7,443
소	음	128,948	123,225	5,723
0	상 기 압	43	43	-
	소 계	3,306	3,087	219
	광 물 성	1,920	1,795	125
분 진	석 면	106	106	-
	면	-		
	기 타	1,280	1,186	94
유 :	기 화 합 물	5,008	3,950	1,058
	소 계	3,854	3,608	246
	연	246	230	16
금 속	수 은	2	2	-
	크 롬	635	613	22
	카 드 뮴	56	53	3
	기 타	2,915	2,710	205
산·알키	리·가스상물질	1,941	1,829	112
진 동		317	314	3
ਜ	해 광 선	19	18	1
Oţ	간 작 업	-	-	-
7	타	1,210	1,129	81

16) 직업병 요관찰자(C₁)의 유해인자별 및 성별 발생현황

註 : 요관찰자 수는 연 근로자 수임

17) 직업병 요관찰자(C1)의 유해인자별 및 연령별 발생현황

7	н			연 링	명 별		
구	분	계	30세 미만	30 ~ 39세	40 ~ 49세	50 ~ 59세	60세 이상
합	계	144,646	4,251	18,119	44,520	62,274	15,482
소	임	128,948	1,961	13,921	40,237	58,493	14,336
0	상 기 압	43	2	9	19	13	-
	소 계	3,306	457	626	786	1,016	421
	광 물 성	1,920	226	359	454	580	301
분 진	석 면	106	2	10	31	55	8
	면	-	-	_	-	_	-
	기 타	1,280	229	257	301	381	112
유 🔎	기 화 합 물	5,008	625	1,448	1,478	1,191	266
	소 계	3,854	631	983	947	959	334
	연	246	45	64	67	53	17
금 속	수 은	2	1	-	1	-	-
	크 롬	635	81	146	173	186	49
	카 드 뮴	56	6	17	14	14	5
	기 타	2,915	498	756	692	706	263
산·알키	리·가스상물질	1,941	258	671	605	337	70
진	동	317	6	91	153	55	12
Ĥ	해 광 선	19	4	7	5	2	1
Oţ	간 작 업	-	_	_	-	_	-
7	타	1,210	307	363	290	208	42

				직 르	녂 별		
구	분	계	1년 미만	1 ~ 4년	5 ~ 9년	10 ~ 14년	15년 이상
합	계	144,646	29,613	40,954	19,430	12,854	41,795
소	음	128,948	26,413	34,714	17,229	11,513	39,079
0	상 기 압	43	12	13	9	1	8
	소 계	3,306	748	1,205	398	289	666
	광 물 성	1,920	486	623	230	162	419
분 진	석 면	106	10	16	9	3	68
	면	-	_	_	_	_	-
	기 타	1,280	252	566	159	124	179
유 기	기 화 합 물	5,008	1,033	2,049	705	458	763
	소 계	3,854	627	1,669	574	321	663
	연	246	61	116	31	9	29
금 속	수 은	2	1	-	1	-	-
	크 롬	635	95	242	92	61	145
	카 드 뮴	56	8	13	13	8	14
	기 타	2,915	462	1,298	437	243	475
산·알카	리·가스상물질	1,941	544	676	314	118	289
진	ᅜ	317	22	33	16	87	159
ቶ	해 광 선	19	3	8	4	1	3
oŧ	간 작 업	_	_	_	_	_	_
7	타	1,210	211	587	181	66	165

18) 직업병 요관찰자(C1)의 유해인자별 및 직력별 발생현황

▲ 고용노동부

							산	업	별				
구	분	계	전 전	어업	광업	제조업	전기 가스 증기 수도사업	하수 폐기물처리 원료재생 환경복원업	건설업	도매 소매업	운수업	_ 숙박 음식점업	통신업
합	계	144,646	86	3	729	117,113	996	582	14,798	491	3,086	61	333
소	음	128,948	69	3	674	104,085	950	549	13,963	397	2,619	43	289
이 성	황 기 압	43	-	-	-	9	1	-	18	1	-	-	1
	소 계	3,306	8	-	40	2,372	28	16	435	24	209	9	5
	광 물 성	1,920	3	-	37	1,252	24	15	341	20	141	2	3
분 진	석 면	106	-	-	-	9	-	1	27	1	60	2	2
	면	-	-	-	-	-	-	-	-	-	-	-	-
	기 타	1,280	5	-	3	1,111	4	-	67	3	8	5	-
유 기	화 합 물	5,008	7	-	-	4,371	3	-	143	25	36	6	9
	소 계	3,854	2	-	4	3,259	4	10	121	14	201	3	15
	연	246	-	-	-	234	-	-	6	-		-	-
금속	수 은	2	-	-	-	-	-	-	2	-	-	-	-
	크 롬	635	1	-	-	532	-	2	13	2	37	1	-
	카 드 뮴	56	-	-	-	38	-	1	4	-	8	-	-
	기 타	2,915	1	-	4	2,455	4	7	96	12	156	2	15
산·알카리	비·가스상물질	1,941	-	-	1	1,617	10	5	108	19	12	-	13
진	동	317	-	-	7	238	-	-	6	3	1	-	-
유 히		19	-	-	-	15	-	-	-	-	-	-	-
	산 작 업	-	-	-	-	-	-	-	-	-	-	-	-
フ	타	1,210	-	-	3	1,147	-	2	4	8	8	-	1

19) 직업병 요관찰자(C1)의 유해인자별 및 산업별 발생현황

註 : 요관찰자 수는 연 근로자 수임

(앞에서 계속)

						산	업	별				
구	분	금융 보험업	부동산업 임대업	전문과학 기술 서비스업	사업시설 관리 사업지원 서비스업	공공행정 국방 사회보장 행정	교육 서비스업	보건업 사회복지 서비스업	예술 스포츠 여가관련 서비스업	협회단체 수리 기타개인 서비스업	가사 서비스업	국제 외국기관
합	계	30	171	1,272	1,937	400	9	315	107	2,127	-	-
소	아미	17	164	1,023	1,612	393	6	226	89	1,777	-	-
이 성	상 기 압	-	-	4	-	4	-	-	1	4	-	-
	소 계	-	1	38	40	-	-	6	9	66	-	-
	광 물 성	-	1	19	28	-	-	4	1	29	-	-
분 진	석 면	-	-	4	-	-	-	-	-	-	-	-
	면	-	-	-	-	-	-	-	-	-	-	-
	기 타	-	-	15	12	-	-	2	8	37	-	-
유 기	화 합 물	13	6	75	138	3	1	43	4	125	-	-
	소 계	-	-	81	50	-	-	12	2	76	-	-
	연	-	-	1	4	-	-	-	-	1	-	-
금속	수 은	-	-	-	-	-	-	-	-	-	-	-
	크 롬	-	-	21	7	-	-	-	-	19	-	-
	카 드 뮴	-	-	3	-	-	-	2	-	-	-	-
	기 타	-	-	56	39	-	-	10	2	56	-	-
	믜·가스상물질	-	-	45	84	-	1	13	2	11	-	-
진	동	-	-	-	-	-	-	-	-	62	-	-
	해광선	-	-	-	-	-	-	-	-	4	-	-
	<u>간 작 업</u>	-	-	-	-	-	-	-	-	-	-	-
7	<u>타</u>	-	-	6	13	-	1	15	-	2	-	-

				유 해	인	자 별			
구 분	합계	소음	이상			분진			유기화합물
	E/1		기압	계	광물성	석면	면	기타	표시되답을
합 계	144,646	128,948	43	3,306	1,920	106	-	1,280	5,008
서 울 청(소계)	5,235	4,151	3	385	247	62	-	76	303
서 울 청	1,484	1,190	1	113	82	12	-	19	127
서 울 강 남	597	524	1	30	23	3	-	4	11
서 울 동 부	958	721	1	107	83	11	-	13	26
서 울 서 부	448	308	-	15	14	-	-	1	96
서 울 남 부	751	642	-	57	4	19	-	34	16
서울북부	117	85	-	13	7	4	-	2	-
서 울 관 악	880	681	-	50	34	13	-	3	27
중 부 청(소계)	30,136	23,637	7	1,399	835	30	-	534	2,157
중 부 청	4,384	3,492	-	225	145	10	-	70	139
인천북부	3,307	2,626	-	165	99	2	-	64	156
경기	4,284	3,098	-	255	138	2	-	115	341
부 천	1,910	1,600	2	58	28	1	-	29	117
<u>안</u> 양	736	647	-	17	2	1	-	14	20
<u>안 산</u> 의 정 부	4,681	3,325		267	147	- 1	-	120	349
	2,707	1,846		193	149	1		43	490
<u>성 남</u> 평 택	1,461	1,164	- 1	22	13	-	-	9	125
<u>평</u> 택 고양	2,482	2,303	1	46	13 50	2	-	31	58
<u>고 양</u> 강 원	1,384 266	881 259	1	80 3	<u> </u>	8	-		339
<u>강</u> 강 릉	<u>∠00</u> 697		3		19	- 1	-		3
<u>8</u> 전 원 주	604	642 543		31 19	19	1	-	11 6	2 18
<u>전</u> 영월	323	312	_	7	7		_	-	- 10
태 백	910	899		11	10	- 1	_		
- 대 · 덕 부 산 청(소계)	55,886	52,814	22	233	79	6	_	148	1,244
<u> </u>	3,069	2.977	6	5	- 19	1	-	4	54
부산동부	1,610	1,562	3	21	-	2	-	19	5
<u>부산북부</u>	4,193	3,503		23	11	1	-	11	536
<u>- </u>	9,281	8,930	-	9	9	-	-	-	86
<u> </u>	18,149	17,668	7	31	10	-	-	21	173
<u>양</u> 산	6,059	5,472		137	45	1	-	91	150
<u>진</u> 주	1,775	1,734	3	3	2	1	-	-	15
<u>통</u> 영	11,750	10,968	3	4	2		-	2	225
대 구 청(소계)	17,789	14,637	6	692	387	3	-	302	824
대 구 청	3,692	2,915	-	226	88	3	-	135	75
대 구 서 부	5,575	4,427	2	266	170	-	-	96	229
포 항	5,182	4,698	4	132	79	-	-	53	23
구미	2,231	1,772	-	0	-	-	-	-	443
영 주	833	563	-	64	48	-	-	16	48
· · · · · · · · · · · · · · · · · · ·	276	262	-	4	2	-	-	2	6
광 주 청(소계)	17,657	16,410	5	435	277	4	-	154	223
광 주 청	3,832	3,177	-	365	250	2	-	113	18
전 주	2,023	1,938	-	12	6	-	-	6	21
의 산	1,616	1,562	1	25	11	-	-	14	1
군산	2,064	1,994	-	1		-	-	1	7
목 포	3,034	2,754	-	21	5	1	_	15	121
여 수	4,746	4,672	2	2	1	-	-	1	52
제 주	342	313	2	9	4	1	-	4	3
대 전 청(소계)	17,943	17,299	-	162	95	1	-	66	257
대 전 청	3,289	3,168	-	53	34	1	-	18	21
청 주	3,381	3,241	-	22	13	_	-	9	88
천 안	6,917	6,751	-	35	19	-	-	16	50
충 주	2,058	1,951	-	20	12	-	-	8	63
보 령	2,298	2,188	-	32	17	-	-	15	35
註 : 요관찰자 수는 연									

20) 직업병 요관찰자(C1)의 지방고용노동관서별 및 유해인자별 발생현황

제3장 특수건강진단 실시결과

☑ 고용노동부

(앞에	서 계속)											
					유	해	인	자 별				
구	분	711	od	금			716	산, 알카리 가스상물질	진동	유해 광선	야간 작업	기타
하나	계	계	연 246	수은	크롬	카드뮴	기타		317		- п -	1,210
합 서	 울 청(소계)	3,854 234	<u>4</u>	2	635 29	56 4	2,915 197	1,941 97	40	19 4		1,210
서	<u>물 정</u>	33	2	-	6	-	25	7	7	+ -	-	6
서	<u></u> 울강남	23	2	_	2	3	16	5	-	_	_	3
서	<u> </u>	94	-	-	6	-	88	2	7	-	-	-
서	울 서 부	15	-	-	-	-	15	9	-	-	-	5
서	울 남 부	22	-	-	2	-	20	8	1	4	-	1
서	울 북 부	5	-	-	-	1	4	1	10	-	-	3
서	울 관 악	42	-	-	13	-	29	65	15	-	-	-
중	부 청(소계)	1,733	77	-	293	40	1,323	436	218	10	-	539
중	부 청	372	4	-	82	15	271	60	-	2	-	94
인	천 북 부	208	2	-	35	2	169	89	3	3	-	57
<u>경</u>	<u></u>	263	3	-	55	-	205	52	178	1	-	96
부	<u>천</u>	96	7	-	5	2	82	-	18	-	-	19
<u>안</u>	<u>양</u> 사	33 454	1	-	14	- 4	18	14	2	- 1	-	219
<u>안</u> 의	<u>산</u> 정 부	454 99	49 5	-	69 7	4	332 81	66 59	1	-	-	218 12
의성	<u> </u>	99 70	3	-	7	1	59	70	3	2	-	5
<u>·</u> 평	<u> </u>	36	1	-	2	-	33	13	-	-	-	25
<u>- </u> 고	 양	71	2	-	10	8	51	7	-	_	_	6
 강	<u>원</u>	0	-	-	-	-	-	-	-	-	-	-
- 강		14	-	-	4	2	8	-	5	-	-	-
원	<u>주</u>	15	-	-	3	-	12	4	-	1	-	4
영	월	2	-	-	-	-	2	2	-	-	-	-
태	백	0	-	-	-	-	-	-	-	-	-	-
부	산 청(소계)	409	71	-	56	5	277	1,001	49	3	-	111
부	산 청	16	-	-	4	-	12	5	3	1	-	2
부	산 동 부	19	3	-	2	-	14	-	-	-	-	-
부	산 북 부	45	12	-	9	1	23	32	12	2	-	40
창	원	24	7	-	3	2	12	214	8	-	-	10
울	<u>산</u>	78	42	-	4	2	30	177	5	-	-	10
양 진	<u>산</u> 주	219 2	7	-	- 34	-	178 2	27 18	5	_	-	49 -
통	<u> </u>	6	_	_	_		6	528	16	_		_
대		1,005	23	_	144	5	833	207	3	-	-	415
대	<u>구</u> 청	322	4	-	35	-	283	207	2	-	-	130
대	<u>- </u>	411	1	-	58	2	350	15	-	-	-	225
포		212	7	-	45	1	159	82	1	-	-	30
구	0	13	10	-	-	-	3	2	-	-	-	1
영	주	46	1	-	6	2	37	83	-	-	-	29
안	동	1	-	-	-	-	1	3	-	-	-	-
광	주 청(소계)	366	62	2	93	-	209	123	6	-	-	89
광	<u>주청</u>	219	14	-	70	-	135	3	1	-	-	49
전	<u>주</u>	14	-	-	-	-	14	4	2	-	-	32
익	<u>산</u>	23	1	-	5	-	17	-	-	-	-	4
군	<u>산</u>	55	46	2	2	-	5	7	-	-	-	-
목	<u>포</u>	44	-	-	- 14	-	30	91	3	-	-	-
여	수 ㅈ	1	1	-		-	-	13	-	-	-	4
제	<u>주</u> 전 청(소계)	10		-	2	-	8	5	-	- 0	-	
대 대	전 정(오계) 전 청	107 33	9	-	20 7	2	76 24	77 10	1	2	-	<u>38</u> 4
 청	<u>신 정</u> 주	12	1	-	1	-	10	10	_	- 1	_	6
· 전	<u></u> 안	22	5		4		13	44	_	-	-	15
충	<u>- </u> 주	11	2	-	1	1	7	5	1	1	-	6
보	 령	29	-	-	7	-	22	7	-	-	-	7
	고 과차지 스느 여		-									

구	ц		٨	· 업 장	규모	렬	
+	분	계	5인 미만	5 ~ 49인	50 ~ 299인	300 ~ 999인	1,000인 이상
한	계	144,646	7,363	48,069	53,568	14,130	21,516
소	임	128,948	6,655	41,783	48,004	12,821	19,685
0	상 기 압	43	10	22	1	1	9
	소 계	3,306	217	1,430	915	210	534
	광 물 성	1,920	137	759	508	134	382
분 진	석 면	106	23	8	3	5	67
	면	-	-	-	-	-	-
	기 타	1,280	57	663	404	71	85
유 기	시 화 합 물 	5,008	189	1,917	2,139	554	209
	소 계	3,854	171	1,701	1,200	277	505
	연	246	3	84	136	13	10
금 속	수은	2	-	-	2	-	-
	크 롬	635	27	261	194	39	114
	카 드 뮴	56	-	12	16	11	17
	기 타	2,915	141	1,344	852	214	364
산·알카	리·가스상물질	1,941	87	572	809	161	312
진	ᅜ	317	2	28	103	1	183
Ĥ	해 광 선	19	-	9	7	-	3
Oŧ	간 작 업	_	-	_	_	_	-
	타	1,210	32	607	390	105	76

21) 직업병 요관찰자(C1)의 유해인자별 및 사업장규모별 발생현황



	구 분		성 별	
	구 분	계	남 자	여 자
	계	144,646	137,203	7,443
	필 요 없 음	10,471	10,092	379
	건 강 상 담	3,320	3,184	136
사	보 호 구 착 용	101,995	97,041	4,954
후	추적검사	27,592	25,734	1,858
관 리	근 무 중 치 료	760	694	66
도	근 로 시 간 단 축	28	25	3
치	작 업 전 환	74	59	15
	근로금지 및 제한	10	10	_
	기 타	396	364	32

22) 직업병 요관찰자(C1)의 사후관리 조치내역별 및 성별 발생현황

註 : 요관찰자 수는 연 근로자 수임

23) 직업병 요관찰자(C1)의 사후관리 조치내역별 및 연령별 발생현황

	구 분			연 량	명 별		
	구 분	계	30세 미만	30 ~ 39세	40 ~ 49세	50 ~ 59세	60세 이상
	계	144,646	4,251	18,119	44,520	62,274	15,482
	필 요 없 음	10,471	184	1,161	3,063	4,912	1,151
	건 강 상 담	3,320	149	478	936	1,295	462
사	보 호 구 착 용	101,995	2,624	12,309	31,602	44,685	10,775
후	추적검사	27,592	1,160	3,839	8,578	11,038	2,977
관 리	근 무 중 치 료	760	64	238	204	187	67
고	근 로 시 간 단 축	28	4	6	8	8	2
ネ	작 업 전 환	74	19	13	14	16	12
	근로금지 및 제한	10	1	2	3	4	-
	기 타	396	46	73	112	129	36

註 : 요관찰자 수는 연 근로자 수임

24) 직업병 요관찰자(C1)의 사후관리 조치내역별 및 직력별 발생현황

	구분			직 르	벽 별		
	T E	계	1년 미만	1 ~ 4년	5 ~ 9년	10 ~ 14년	15년 이상
	계	144,646	29,613	40,954	19,430	12,854	41,795
	필 요 없	10,471	2,728	2,516	1,264	744	3,219
	건 강 상 담	3,320	1,328	946	417	266	363
사	보 호 구 착 용	101,995	19,509	28,891	13,541	9,112	30,942
후 관	추적검사	27,592	5,836	8,124	3,982	2,607	7,043
관리	근 무 중 치 료	760	125	285	129	79	142
고	근 로 시 간 단 축	28	5	13	4	2	4
치	작 업 전 환	74	18	33	9	7	7
	근로금지 및 제한	10	2	3	2	1	2
	기 타	396	62	143	82	36	73

					산	o ⊨		ġ				
	구 분	계 계 임업	어업	광업	제조업	전기 가스 증기 수도사업	하수 폐기물처리 원료재생 환경복원업	건설업	도매 소매업	운수업	숙박 음식점업	통신업
	계	144,646 86	3 3	729	117,113	996	582	14,798	491	3,086	61	333
	필 요 없 음	10,471 -		14	8,460	88	34	1,424	48	184	5	2
	건 강 상 담	3,320 -		74	1,981	1	29	1,091	5	10	-	1
사	보 호 구 착 용	101,995 72	- 2	577	83,305	807	407	9,246	295	2,534	36	198
亨	추적검사	27,592 14	I З	63	22,325	92	107	2,981	139	338	11	129
관 리	근 무 중 치 료	760 -		_	579	4	5	41	4	13	9	1
조 치	근 로 시 간 단 축	28 -		_	26	-	-	_	-	2	-	_
	작 업 전 환	74 -		1	66	_	_		_	-	_	1
	근로금지 및 제한	10 -			10	_	-		_		_	_
	기 타	396 -		_	361	4	-	15	_	5	_	1

25) 직업병 요관찰자(C1)의 사후관리 조치내역별 및 산업별 발생현황

註 : 요관찰자 수는 연 근로자 수임

<u>(</u>앞에서 계속)

(12 - 1 - 1						산	업	별				
	구 분	금융 보험업	부동산업 임대업	전문과학 기술 서비스업	사업시설 관리 사업지원 서비스업	공공행정 국방 사회보장 행정	교육 서비스업	보건업 사회복지 서비스업	예술 스포츠 여가관련 서비스업	협회단체 수리 기타개인 서비스업	가사 서비스업	국제 외국기관
	계	30	171	1,272	1,937	400	9	315	107	2,127	-	-
	필 요 없 음	_	28	38	69	5	-	13	-	59	-	_
	건 강 상 담	_	2	27	22	-		21	4	52	-	_
	보 호 구 착 용	20	103	888	1,362	273	8	156	92	1,616	_	_
사 후	추 적 검 사	7	35	310	436	122	1	113	9	357		_
관 리	근 무 중 치 료	3	3	7	43	_	I	7	-	41	l	_
조 치	근 로 시 간 단 축	_	-	l	l	_	l	I	-	l	l	_
	작 업 전 환	-	-	2	2	-	I	2	-	-	-	_
	근로금지 및 제한	-	-	_	-	-	_	-	-	_	_	_
	기 타	-	_	_	3	_	-	3	2	2	_	_

제3장 특수건강진단 실시결과

▲ 고용노동부

$ \begin{array}{c c c c c c c c c c c c c c c c c c c $												
가 것값						사	후 관	리 조	치			
1 1 1 44 6 10 7 28 7 10 9 1 1 1 10 13 20 10 10 10 22 760 28 74 10 9 1 1 1 1 1 10 10 10 10 28 74 10 9 1 1 1 523 10 10 27 11 4 2 1 8 1 988 4 46 666 236 115 - - - - 1 8 1 7 44 2 1 243 160 41 - - - - - - - - - - 2 - - - - - - - - - - - - - - - - -	구	분	الح	필요	건강	보호구	추적	근무중	근로시간	작업	근로금지	
H N Sign 140 162 3720 1070 107 2 4 2 H Sign 1,484 44 126 1,030 247 31 - 4 - H Sign 37 - 423 134 -			71	없음	상담	착용	검사	치료	단축	전환	및 제한	기타
H 8 8(± Am) 5,235 140 182 3,720 1,070 107 2 4 2 M 8 2 1 1 44 126 1,030 247 31 - 4 - - - - - 2 M 8 4 46 656 236 15 -	합	계	144.646	10,471	3.320	101.995	27.592	760	28	74	10	396
\mathbf{A} \mathbf{g} 1 444 126 $1,030$ 247 31 $ 4$ \mathbf{a} 37 $ 423$ 134 $ -$			-	<i>(</i>		· · · · · ·	/					8
H 9 2 H 97 97 - 423 1134 - - - 2 H 9 8 4 46 656 236 15 -	서											2
$ \begin{array}{c c c c c c c c c c c c c c c c c c c $					-			-	-	-	2	1
$M \approx M \neq W$ 448 2 1 243 160 41 $ M \approx W$ W 880 12 2 694 163 7 2 $ M \approx W$ 880 12 2 694 163 7 2 $ K \approx W$ 880 12 2 694 163 7 2 $ W \approx W$ 830 12 2 695 390 12 26 $ U \approx W \approx W$ 30.136 1.983 287 8 $ 2$ $ 664$ 633 5 $ 66$ 633 55 $ -$					46			15	-	-		1
H g H 7 587 106 11 $ H$ g H 117 1 $ 87$ 24 2 $ g$ H 300 12 2 694 163 7 2 $ g$ H 300 12 26 $ 33$ 4 1 $ g$ H 3307 197 37 2.478 522 37 1 66 $ 4$ H 4.161 107 29 1088 287 8 $ 2$ $ H$ 4.481 15 61 3.249 1.110 175 3 $ H$ 2.482 166 55 1.333 1.119 3 $ -$ </th <th></th> <th></th> <th></th> <th></th> <th></th> <th></th> <th></th> <th></th> <th>-</th> <th>_</th> <th>_</th> <th>1</th>									-	_	_	1
M g ξ 117 1 $ 87$ 24 2 $ M$ g g M $M30$ 128 298 1633 7 2 $ g$ M 4330 2983 18162 6365 390 12 26 $ g$ M $4,384$ 576 70 $2,2988$ 714 33 4 1 $ 66$ g M $4,284$ 180 70 $2,516$ $1,389$ 664 $ 6$ $ 2$ $ 2$ $ -$ <									_	_	_	-
M B A <th></th> <th></th> <th></th> <th></th> <th></th> <th></th> <th></th> <th></th> <th>_</th> <th>_</th> <th>_</th> <th>3</th>									_	_	_	3
\overline{s} \overline{v} \overline{s} \overline{v} \overline{s} \overline{v} \overline{s} \overline{v} \overline{s} \overline{v} \overline{s}	· · · ·									_		
3 + 1 + 2 $33 + 4$ $1 - 1$ $33 + 4$ $1 - 1$ $1 - 1$ $1 - 2$ $2 + 3 + 4$ $33 - 1$ $1 - 1$	· · · ·									26	_	305
인 천 북 부 3,307 197 37 2,478 522 37 1 6 - 17 경 71 4,284 180 70 2,516 1,389 64 - 6 - 2 - - - 6 - 2 - - - - 6 6 3 5 -<												88
Ξ γ 4.284 180 70 2.516 1.389 64 $ 6$ $ 5$ Ξ Ξ 1.910 479 29 1.088 287 8 $ 2$ $ \Xi$ Δ 4.681 15 61 3.249 1.110 175 3 5 $ \Xi$ Δ 2.707 7 1.915 663 86 27 3 $ \Xi$ Ξ 2.707 7 1.915 663 86 27 3 $ \Xi$ Ξ 2.482 165 55 1.133 1.119 3 $ -$												29
부 천 1,910 479 29 1,088 287 8 2 안 3 5 664 63 5 약 3 7 1,915 663 86 27 3 8 H 1,461 34 16 1,012 372 16 1 1 3 H 2,482 165 55 1,133 1.19 3			<i>(</i>									59
			,									<u>59</u> 17
한 4 $4,681$ 15 61 $3,249$ $1,110$ 175 3 5 $ 663$ 역 4 $2,707$ 7 $1,915$ 663 86 27 3 $ 4$ 1.461 344 16 $1,012$ 372 16 1 $ 2$ 9 $1,364$ 12 728 545 56 18 $ 2$ $ 2$ 2^{2} 8 266 $ 214$ 51 1 $ -$ <			/	4/9	29					2	_	4
의 정 부 $2,707$ 7 $1,915$ 663 86 27 3 $ -$ 성 범 $1,461$ 34 16 $1,012$ 372 16 1 1 $ 2$ 92 $2,482$ 165 55 $1,133$ $1,119$ 3 $ 2$ 92 2466 $ 214$ 51 1 $ 2^{\circ}$ 90 2266 $ 214$ 51 1 $ 2^{\circ}$ 90 223 $ 233$ $ 2^{\circ}$ 3009 546 $ 2,249$ 165 9 $ -$ <t< th=""><th>-</th><th></th><th></th><th>10</th><th>- C1</th><th></th><th></th><th></th><th></th><th>-</th><th>-</th><th>63</th></t<>	-			10	- C1					-	-	63
성 남 1,461 34 16 1,012 372 16 1 1 권 양 1,384 12 728 545 56 18 - 2 - 72 감 양 1,384 12 728 545 56 18 - 2 - 72 감 9 1,384 12 728 545 56 18 - 2 - 72 감 9 1,384 12 728 545 56 18 - - - - - 7 7 감 9 1,323 - - 678 16 3 - <t< th=""><th></th><th></th><th>,</th><th></th><th></th><th>,</th><th><i>.</i></th><th></th><th></th><th></th><th></th><th></th></t<>			,			,	<i>.</i>					
평 택 2.482 165 55 1,133 1,119 3 -											_	6
$\begin{array}{c c c c c c c c c c c c c c c c c c c $			ć						1	1	-	9
강 원 266 - - 214 51 1 - </th <th></th> <th></th> <td></td> <td></td> <td></td> <td></td> <td></td> <td></td> <td>-</td> <td>-</td> <td>-</td> <td>7</td>									-	-	-	7
강 등 697 - - 678 16 3 - </th <th></th> <th></th> <td></td> <td></td> <td></td> <td></td> <td></td> <td></td> <td></td> <td></td> <td>-</td> <td>23</td>											-	23
원 주 604 4 2 323 275 -<												
영 월 323 $ 238$ 82 $ 3$ $-$ 태 백 910 224 $ 463$ 223 $ -$ </th <th></th> <th></th> <th></th> <th></th> <th></th> <th></th> <th></th> <th></th> <th></th> <th>-</th> <th></th> <th>-</th>										-		-
태 백 910 224 - 463 223 -									-	-		-
부 산 청(소계) 55,886 5,841 50 43,276 6,598 73 1 20 7 2 부 산 청 3,069 546 - 2,349 165 9 -									-			-
$\begin{array}{c c c c c c c c c c c c c c c c c c c $												-
$ \begin{array}{c c c c c c c c c c c c c c c c c c c $												20
부 산 북 부 4,193 851 2 2,589 740 8 - 1 - 창 원 9,281 2,120 - 5,351 1,787 7 - 4 2 7 울 산 18,149 314 3 17,613 216 2 - - - - 양 산 6,059 989 1 4,361 668 16 - 15 3 진 주 1,775 82 17 469 1,207 - - - - 통 9 11,750 922 27 9,011 1,758 31 1 - - 대 7 8 310 1 - - - - 대 7 8 3,692 6 5 2,680 955 30 2 1 - 대 7 8 314 2 3,279 1,566 11 - 2 - 대 7 8										-		-
창 원 9,281 2,120 - 5,351 1,787 7 - 4 2 울 산 18,149 314 3 17,613 216 2 - <										-		1
물 산 18,149 314 3 17,613 216 2 -	-		<i>'</i>									2
양 산 6,059 989 1 4,361 668 16 - 15 3 전 주 1,775 82 17 469 1,207 -			ć	,		,						10
진 주 1,775 82 17 469 1,207 -												1
통 영 11,750 922 27 9,011 1,758 31 1 - - 대 구 청(소계) 17,789 640 27 11,258 5,668 150 13 8 - 2 대 구 청 3,692 6 5 2,680 955 30 2 1 - - 대 구 청 3,692 6 5 2,680 955 30 2 1 - - 대 구 서 부 5,575 21 10 2,761 2,686 79 11 4 - 포 항 5,182 314 2 3,279 1,566 11 - 2 - 구 미 2,231 282 2 1,684 263 - - - - - - - - - - - - - - <	양					,		16	-	15	3	6
대 구 청(소계) 17,789 640 27 11,258 5,668 150 13 8 - 2 대 구 청 3,692 6 5 2,680 955 30 2 1 - <								-	-	-	-	-
대 구 청 3,692 6 5 2,680 955 30 2 1 - 대 구 서 부 5,575 21 10 2,761 2,686 79 11 4 - 포 항 5,182 314 2 3,279 1,566 11 - 2 - 구 미 2,231 282 2 1,684 263 - - - - 영 주 833 15 5 599 183 29 - 1 - 안 동 276 2 3 255 15 1 - - - 광 주 청(소계) 17,657 488 59 13,346 3,744 17 - 2 - 광 주 청 3,832 14 2 3,390 420 5 - - - 전 주 2,023 - 33 1,898 89 1 - 2 - 역 산 1,616 - <t< th=""><th></th><th></th><th></th><th></th><th></th><th></th><th><i>.</i></th><th></th><th></th><th></th><th></th><th>-</th></t<>							<i>.</i>					-
대 구 서 부 5,575 21 10 2,761 2,686 79 11 4 - 포 항 5,182 314 2 3,279 1,566 11 - 2 - 구 미 2,231 282 2 1,684 263 - - - - 영 주 833 15 5 599 183 29 - 1 - 안 동 276 2 3 255 15 1 - - - 광 주 청(3,32) 14 2 3,390 420 5 - - - 전 주 2,023 - 33 1,898 89 1 - 2 - 전 주 2,023 - 33 1,898 89 1 - 2 - 역 산 1,616 - 3 1,496 116 1 - - - 건 산 2,064 -			1				· · · · ·					25
포 항 5,182 314 2 3,279 1,566 11 - 2 - 구 미 2,231 282 2 1,684 263 - - - - 영 주 833 15 5 599 183 29 - 1 - 안 동 276 2 3 255 15 1 - - - 관 주 청(소계) 17,657 488 59 13,346 3,744 17 - 2 - 관 주 청 3,832 14 2 3,390 420 5 - - - 관 주 2,023 - 33 1,898 89 1 - 2 - 액 산 1,616 - 3 1,496 116 1 - - 관 2,064 - - 1,677 381 6 - - -			/									13
구 미 2,231 282 2 1,684 263 -												3
영 주 833 15 5 599 183 29 - 1 - 안 동 276 2 3 255 15 1 - - - 광 주 청(소계) 17,657 488 59 13,346 3,744 17 - 2 - 광 주 청 3,832 14 2 3,390 420 5 - - - 전 주 2,023 - 33 1,898 89 1 - 2 - 익 산 1,616 - 3 1,496 116 1 - - 군 산 2,064 - - 1,677 381 6 - - -												8
안 동 276 2 3 255 15 1 <th></th> <th></th> <th>ć</th> <th></th> <th></th> <th>,</th> <th></th> <th></th> <th></th> <th></th> <th></th> <th>-</th>			ć			,						-
광 주 청(소계) 17,657 488 59 13,346 3,744 17 - 2 - 광 주 청 3,832 14 2 3,390 420 5 - - - 전 주 2,023 - 33 1,898 89 1 - 2 - 익 산 1,616 - 3 1,496 116 1 - - 군 산 2,064 - - 1,677 381 6 - -												1
광 주 청 3,832 14 2 3,390 420 5 -												-
전 주 2,023 - 33 1,898 89 1 - 2 - 익 산 1,616 - 3 1,496 116 1 - - - 군 산 2,064 - - 1,677 381 6 - - -							· · · · ·			2	-	1
익 산 1,616 - 3 1,496 116 1 - - - 군 산 2,064 - - 1,677 381 6 - - -			ć			,			-	-	-	1
군 산 2,064 1,677 381 6						,			-	2	-	-
				-	3				-	-	-	-
				-	-				-	-	-	-
목 포 3,034 - 1 1,460 1,571 2				-					-	-		-
여 수 4,746 474 20 3,101 1,149 2		<u>수</u>			20				-	-	-	-
제 주 342 324 18					-				-	_	_	-
					19			23	-	14		37
대전청 3,289 2 8 1,961 1,312 1					8			-	-	-	1	5
청 주 3,381 76 1 2,120 1,170 10 - 4 -					1	2,120		10	-		-	-
	천	안	6,917	1,257	-	4,874		2	-	6		28
<u>총</u> 주 2,058 75 2 1,438 532 7 - 4 -	충	주	2,058	75	2	1,438	532	7	-	4	-	-
	보	령	2,298	59	8	1,840	383	4	-	-	-	4

26) 직업병 요관찰자(C1)의 지방고용노동관서별 및 사후관리 조치내역

	구 분		사	업 장	규 모	별	
		계	5인 미만	5 ~ 49인	50 ~ 299인	300 ~ 999인	1,000인 이상
계		144,646	7,363	48,069	53,568	14,130	21,516
	필 요 없 음	10,471	592	3,903	3,039	1,298	1,639
	건 강 상 담	3,320	562	1,642	885	183	48
사	보 호 구 착 용	101,995	4,792	31,775	38,816	9,901	16,711
후	추 적 검 사	27,592	1,375	10,221	10,287	2,644	3,065
관 리	근 무 중 치 료	760	22	281	373	48	36
조	근 로 시 간 단 축	28	-	19	6	_	3
치	작 업 전 환	74	4	36	27	5	2
	근로금지 및 제한	10	_	3	7	_	-
	기 타	396	16	189	128	51	12

27) 직업병 요관찰자(C1)의 사후관리 조치내역별 및 사업장규모별 발생현황

註 : 요관찰자 수는 연 근로자 수임

28) 직업병 요관찰자(C1)의 유해인자별 및 사후관리 조치내역

					사 흑	후 관	리	조 치			
구	분	계	필요 없음	건강 상담	보호구 착용	추적 검사	근무중 치료	근로시간 단축	작업 전환	근로금지 및 제한	기타
합	계	144,646	10,471	3,320	101,995	27,592	760	28	74	10	396
소	미이	128,948	10,172	1,913	95,218	21,280	125	7	26	1	206
0	상 기 압	43	6	-	27	8	2	-	1	-	I
	소 계	3,306	62	278	1,655	1,219	61	-	6	-	25
	광 물 성	1,920	24	208	802	826	37	-	3	-	20
분 진	석 면	106	-	1	83	21		-	1	_	1
	면	1	-	-	-	-	I	-	1	-	I
	기 타	1,280	38	69	770	372	24	-	3	-	4
ਜ	기 화 합 물	5,008	43	802	1,608	2,066	361	19	31	3	75
	소 계	3,854	124	154	2,008	1,430	80	1	9	6	42
	연	246	7	9	60	154	6	-	-	6	4
금 속	수 은	2	-	-	_	2	-	-	_	-	_
	크 롬	635	30	10	372	205	13	-	1	-	4
	카 드 뮴	56	_	6	38	10	1	1	1	-	-
	기 타	2,915	87	129	1,538	1,059	60	-	8	_	34
산·알키	▶리·가스상물질	1,941	11	128	933	770	65	-	1	-	34
진	동	317	-	14	77	197	25	1	1	_	2
ਜ	해 광 선	19	-	1	6	6	6	-	-	_	-
Oţ	간 작 업	-	-	-	-	-	-	-	-	_	-
2	타	1,210	53	30	463	616	35	-	1	-	12

💪 고용노동부

다. 일반질병 유소견자(D₂) 발생현황

1) 일반질병 유소견자(D₂)의 성별 및 연령별 발생현황

7	Ц			연 루	명 별		
т	분	계	30세 미만	30 ~ 39세	40 ~ 49세	50 ~ 59세	60세 이상
	계	41,129	3,198	10,308	11,944	12,375	3,304
성 별	남 자	36,663	2,710	9,609	10,722	10,674	2,948
	여 자	4,466	488	699	1,222	1,701	356

註 : 유소견자 수는 실 근로자 수임

2) 일반질병 유소견자(D₂)의 성별 및 직력별 발생현황

구	분			직 루	역 별		
T	正	계	1년 미만	1 ~ 4년	5 ~ 9년	10 ~ 14년	15년 이상
	계	41,129	8,221	13,001	6,384	4,060	9,463
성 별	남 자	36,663	7,456	11,205	5,540	3,458	9,004
	여 자	4,466	765	1,796	844	602	459

註 : 유소견자 수는 실 근로자 수임

3) 일반질병 유소견자(D₂)의 연령별 및 직력별 발생현황

구	분		직 력 별								
Ť	亡	계	1년 미만	1 ~ 4년	5 ~ 9년	10 ~ 14년	15년 이상				
	계	41,129	8,221	13,001	6,384	4,060	9,463				
	30세 미만	3,198	994	1,878	279	47	-				
연 령 별	30 ~ 39세	10,308	1,855	4,093	2,540	1,380	440				
2 5 2	40 ~ 49세	11,944	2,141	3,021	1,538	1,295	3,949				
	50 ~ 59세	12,375	2,321	2,865	1,513	1,049	4,627				
	60세 이상	3,304	910	1,144	514	289	447				



4) 일반질병 유소견자(D₂)의 산업별 및 성별 발생현황

구 분		성 별	
	계	남 자	여 자
계	41,129	36,663	4,466
1. 농업 및 임업	28	25	3
2. 어업	-	-	-
3. 광업	129	123	6
4. 제조업	32,020	28,407	3,613
5. 전기, 가스, 증기 및 수도사업	207	204	3
6. 하수.폐기물처리, 원료재생 및 환경복원업	159	147	12
7. 건설업	3,834	3,718	116
8. 도매 및 소매업	215	1 97	18
9. 운수업	683	663	20
10. 숙박 및 음식점업	46	40	6
11. 통신업	109	103	6
12. 금융 및 보험업	14	10	4
13. 부동산업 및 임대업	53	52	1
14. 전문, 과학 및 기술 서비스업	1,042	965	77
15. 사업시설관리 및 사업지원 서비스업	1,032	741	291
16. 공공행정, 국방 및 사회보장 행정	90	79	11
17. 교육 서비스업	28	18	10
18. 보건업 및 사회복지 서비스업	435	182	253
19. 예술, 스포츠 및 여가관련 서비스업	23	21	2
20. 협회및단체,수리및기타개인서비스업	980	966	14
21. 가사서비스업	2	2	-
22. 국제및외국기관	-	_	-
註 : 유소견자 수는 실 근로자 수임			

5) 일반질병 유소견자(D₂)의 산업별 및 연령별 발생현황

구 부			연 택	형 별		
구 분	계	30세 미만	30 ~ 39세	40 ~ 49세	50 ~ 59세	60세 이상
계	41,129	3,198	10,308	11,944	12,375	3,304
1. 농업 및 임업	28	2	2	3	16	5
2. 어업	-	-	-	-	-	-
3. 광업	129	-	6	31	72	20
4. 제조업	32,020	2,528	8,237	9,281	9,606	2,368
5. 전기, 가스, 증기 및 수도사업	207	17	43	70	64	13
6. 하수.폐기물처리, 원료재생 및 환경복원업	159	7	32	34	49	37
7. 건설업	3,834	137	591	1,054	1,507	545
8. 도매 및 소매업	215	30	80	41	46	18
9. 운수업	683	13	105	289	214	62
10. 숙박 및 음식점업	46	3	15	14	11	3
11. 통신업	109	8	20	49	31	1
12. 금융 및 보험업	14	2	4	6	2	-
13. 부동산업 및 임대업	53	2	14	10	22	5
14. 전문, 과학 및 기술 서비스업	1,042	176	492	242	100	32
15. 사업시설관리 및 사업지원 서비스업	1,032	116	205	260	324	127
16. 공공행정, 국방 및 사회보장 행정	90	10	15	30	32	3
17. 교육 서비스업	28	11	10	3	3	1
18. 보건업 및 사회복지 서비스업	435	62	124	154	80	15
19. 예술, 스포츠 및 여가관련 서비스업	23	-	6	6	10	1
20. 협회및단체,수리및기타개인서비스업	980	73	306	367	186	48
21. 가사서비스업	2	1	1	-	-	-
22. 국제및외국기관	-	-	-	1	-	-
註 유소경자 수는 십 근리자 수인						

註 : 유소견자 수는 실 근로자 수임

- 122 -

- H			직 로	휘 별		
구 분	계	1년 미만	1 ~ 4년	5 ~ 9년	10 ~ 14년	15년 이상
계	41,129	8,221	13,001	6,384	4,060	9,463
1. 농업 및 임업	28	4	7	5	5	7
2. 어업	-	-	-	-	-	-
3. 광업	129	16	40	25	15	33
4. 제조업	32,020	4,727	10,386	5,321	3,529	8,057
5. 전기, 가스, 중기 및 수도사업	207	20	42	27	13	105
6. 하수.폐기물처리, 원료재생 및 환경복원업	159	20	73	29	26	11
7. 건설업	3,834	2,577	595	215	100	347
8. 도매 및 소매업	215	39	103	41	10	22
9. 운수업	683	62	140	90	74	317
10. 숙박 및 음식점업	46	7	17	10	3	9
11. 통신업	109	7	15	9	20	58
12. 금융 및 보험업	14	1	7	3	1	2
13. 부동산업 및 임대업	53	13	21	4	2	13
14. 전문, 과학 및 기술 서비스업	1,042	211	493	175	62	101
15. 사업시설관리 및 사업지원 서비스업	1,032	295	453	183	59	42
16. 공공행정, 국방 및 사회보장 행정	90	12	15	12	8	43
17. 교육 서비스업	28	5	12	7	1	3
18. 보건업 및 사회복지 서비스업	435	55	129	64	53	134
19. 예술, 스포츠 및 여가관련 서비스업	23	4	5	6	4	4
20. 협회및단체,수리및기타개인서비스업	980	144	448	158	75	155
21. 가사서비스업	2	2	_	_	_	_
22. 국제및외국기관 타 · 유소격과 수는 실 근로자 수익	_	_	_	_	_	_

註 : 유소견자 수는 실 근로자 수임

- 123 -

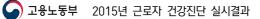
		성 별	
구 분	계	남 자	여 자
합 계	41,129	36,663	4,466
서 울 청(소계)	2,223	1,816	407
서 울 청	507	425	82
서 울 강 남	238	208	30
서 울 동 부	370	331	39
서 울 서 부	116	109	7
서 울 남 부	335	228	107
서울북부	96	80	16
서 울 관 악	561	435	126
중 부 청(소계)	10,137	8,919	1,218
중 부 청	1,200	1,096	104
 인천북부	1,020	880	140
<u>경</u> 기	1,940	1,732	208
<u> </u>	788	687	101
<u></u> 안 양	487	415	72
<u>만</u> 장 안 산	1,395	1,249	146
<u> </u>	297	266	31
<u>의 정 구</u> 성 남	1,374	1,120	254
<u>- 8</u> 편	731	661	70
고양	405	369	36
<u>- 고 8</u> 강 원	405	40	6
<u>친</u> 강 릉			
<u>· 상</u> 등 원 주	115	94	21
<u>전</u>	160		
<u>명</u> 태백	57	54	3
	122	114	8
부산청(소계)	14,052	12,976	1,076
부산청	664	595	69
부 산 동 부 부 산 북 부	439	371	68
	987	843	144
창 원	2,327	2,116	211
울산	4,266	4,062	204
<u>양 산</u>	1,277	1,089	188
진 주	488	421	67
통영	3,604	3,479	125
대 구 청(소계)	3,144	2,697	447
대구청	441	359	82
대 구 서 부	978	792	186
포 항	959	881	78
구미	518	459	59
영주	171	142	29
안 동	77	64	13
광 주 청(소계)	5,778	5,240	538
광 주 청	1,515	1,333	182
전주	637	552	85
의 산	325	217	108
군산	387	362	25
목 포	616	564	52
여수	2,160	2,087	73
제주	138	125	13
대 전 청(소계)	5,795	5,015	780
대전청	1,005	894	111
청 주	1,416	1,052	364
천 안	2,082	1,962	120
충주	636	509	127
<mark>보 령</mark> 註:유소견자 수는 실 근로자 수	656	598	58

7) 일반질병 유소견자(D₂)의 지방고용노동관서별 및 성별 발생현황



····································	0 公 3,304 141 33 12 35 4 24 5 28 783 124
합 계 41,129 3,198 10,308 11,944 12,375 서 울 청(소계) 2,223 223 545 695 619 서 울 청 507 35 126 158 155 서 울 강 남 238 31 66 67 62 서 울 당 남 370 23 55 159 98 서 울 도 부 370 23 55 159 98 서 울 도 부 370 23 55 159 98 서 울 남 부 335 28 92 95 96 서 울 남 부 96 14 27 32 18	3,304 141 33 12 35 4 24 5 28 28 783 124
서 울 청(소계) 2,223 223 545 695 619 서 울 청 507 35 126 158 155 서 울 강 남 238 31 66 67 62 서 울 동 부 370 23 55 159 98 서 울 서 부 116 14 37 27 34 서 울 남 부 335 28 92 95 96 서 울 북 부 96 14 27 32 18	141 33 12 35 4 24 5 28 783 124
서 울 청 507 35 126 158 155 서 울 강 남 238 31 66 67 62 서 울 당 370 23 55 159 98 서 울 K 116 14 37 27 34 서 울 남 335 28 92 95 96 서 울 복 96 14 27 32 18	33 12 35 4 24 5 28 783 124
서 울 강 남 238 31 66 67 62 서 울 동 부 370 23 55 159 98 서 울 서 부 116 14 37 27 34 서 울 남 부 335 28 92 95 96 서 울 북 부 96 14 27 32 18	12 35 4 24 5 28 783 124
서울동부 370 23 55 159 98 서울서부 116 14 37 27 34 서울남부 335 28 92 95 96 서울북부 96 14 27 32 18	35 4 24 5 28 783 124
서울서부 116 14 37 27 34 서울남부 335 28 92 95 96 서울북부 96 14 27 32 18	4 24 5 28 783 124
서울남부 335 28 92 95 96 서울북부 96 14 27 32 18	24 5 28 783 124
<u>서울북부 96 14 27 32 18</u>	5 28 783 124
	28 783 124
	783 124
<u>중 부 청(소계)</u> 10,137 892 2,816 2,857 2,789	124
중 부 청 1,200 51 248 332 445	
인 천 북 부 1,020 44 186 354 330	106
경 기 1,940 254 725 542 334	85
부 천 788 63 150 207 279	89
<u>안 양</u> 487 31 129 150 149	28
<u>안 산</u> 1,395 120 354 414 406	101
<u>의 정 부</u> 297 19 43 68 116	51
<u>성</u> 남 1,374 164 571 360 225	54
평 택 731 57 197 195 232	50
고양 405 58 132 103 91	21
<u>강원</u> 46 4 6 12 15	9
<u>강</u> 릉 115 13 23 27 43	9
<u>원</u> 주 160 13 40 43 51	13
8 10 13 40 40 40 51 8 2 57 5 7 19	26
· · · · · · · · · · · · · · · · · · ·	17
····································	1,362
<u>부산청</u> 664 33 104 180 233	114
부산동부 439 27 73 110 163	66
부산북부 987 78 214 217 330	148
<u>창원</u> 2,327 150 398 648 910	221
<u>울산</u> 4,266 157 835 1,147 1,637	490
양 산 1,277 83 215 354 453	172
<u>진 주</u> 488 36 94 150 156	52
통 영 3,604 269 1,203 1,251 782	99
대 구 청(소계) 3,144 209 617 884 1,098	336
대 구 청 441 26 71 137 161	46
대구서부 978 63 143 287 380	105
포 항 959 33 170 257 378	121
구 미 518 70 192 144 90	22
영 <u>주</u> 171 11 30 43 53	34
<u>안 동</u> 77 6 11 16 36	8
<u>광 주 청(소계)</u> 5,778 343 1,424 1,939 1,742	330
광 주 청 1,515 104 358 531 454	68
전 주 637 34 170 233 182	18
역 산 325 20 63 81 128	33
<mark>군 산</mark> 387 21 84 126 120	36
목 포 616 25 167 207 194	23
여 수 2,160 133 551 712 623	141
제 주 138 6 31 49 41	11
대 전 청(소계) 5,795 698 1,770 1,512 1,463	352
대 전 청 1,005 95 282 279 287	62
<u>청 주</u> 1,416 204 483 343 310	76
<u>천</u> 안 2,082 246 667 536 510	123
· · · · · · · · · · · · · · · · · · ·	53
보 령 656 60 184 200 174	38

8) 일반질병 유소견자(D₂)의 지방고용노동관서별 및 연령별 발생현황



- н			직 릭	후 별		
구 분	계	1년미만	1 ~ 4년	5 ~ 9년	10 ~ 14년	15년 이상
합 계	41,129	8,221	13,001	6,384	4,060	9,463
서 울 청(소계)	2,223	450	744	323	197	509
서 울 청	507	106	174	57	41	129
서 울 강 남	238	47	66	44	28	53
서 울 동 부	370	56	93	56	31	134
서 울 서 부	116	21	36	18	12	29
서 울 남 부	335	81	119	53	29	53
서 울 북 부	96	15	29	17	6	29
서 울 관 악	561	124	227	78	50	82
중 부 청(소계)	10,137	1,469	3,272	1,770	1,200	2,426
중 부 청	1,200	170	404	195	101	330
인 천 북 부	1,020	130	327	163	118	282
경 기	1,940	222	618	360	281	459
부 천	788	140	333	127	84	104
· · · · · · · · · · · · · · · · · · ·	487	49	150	75	63	150
<u>안</u> 산	1,395	190	487	268	189	261
의정부	297	79	123	37	19	39
성남	1,374	187	293	292	183	419
<u>명</u> 택	731	147	205	92	69	218
고양	405	43	156	97	52	57
· · · · · · · · · · · · · · · · · · ·	46	12	20	6	-	8
 강 릉	115	12	47	13	9	34
<u>원</u> 주	160	31	50	16	23	40
·····································	57	9	23	15	4	6
태백	122	48	36	14	5	19
부 산 청(소계)	14,052	3,300	4,205	2,007	1,150	3,390
부 산 청	664	131	236	83	74	140
부산동부	439	100	129	66	37	107
부산북부	987	184	362	211	106	124
창 원	2,327	323	719	360	230	695
<u>응</u> 산	4,266	1,160	1,082	425	277	1,322
<u>양</u> 산	1,277	252	517	195	142	171
<u>진</u> 주	488	137	180	63	47	61
<u>통</u> 영	3,604	1,013	980	604	237	770
대 구 청(소계)	3,144	457	1,149	558	368	612
대구청	441	52	171	83	56	79
대구서부	978	139	397	178	118	146
포항	959	159	316	135	96	253
구미	518	63	156	121	79	99
· · · · · · · · · · · · · · · · · · ·	171	27	77	28	15	24
<u>안</u> 동	77	17	32	13	4	11
광 주 청(소계)	5,778	1,524	1,416	743	543	1,552
광 주 청	1,515	150	378	207	211	569
<u>전</u> 주	637	89	177	87	68	216
<u></u> 익 산	325	37	125	53	40	70
군산	387	70	111	59	32	115
목포	616	190	203	73	29	121
· · · · · · · · · · · · · · · · · · ·	2,160	971	385	238	148	418
제 주	138	17	37	26	15	43
대 전 청(소계)	5,795	1,021	2,215	983	602	974
대 전 청	1,005	118	352	178	104	253
청 주	1,416	215	490	245	194	272
천 안	2,082	424	895	354	167	242
충주	636	90	292	117	58	79
보 령	656	174	186	89	79	128
<u>포</u> · · · · · · · · · · · · · · · · · · ·		174	100	09	13	120

9) 일반질병 유소견자(D₂)의 지방고용노동관서별 및 직력별 발생현황

제3장 특수건강진단 실시결과 🕥 고용노동부

		산				ł	업별					
구 분	계	농업 임업	어업	광업	제조업	전기가스 증기 수도사업	하수 폐기물처리 원료 재생환 경복원업	건설업	도매 소매업	운수업	_ 숙박 음식점업	통신업
합 계	41,129	28	-	129	32,020	207	159	3,834	215	683	46	109
서 울 청(소계)	2,223	6	-	1	719	7	2	252	57	225	11	23
서 울 청	507	-	-	-	171	-	1	75	22	58	6	8
서 울 강 남	238	-	-	-	83	6	-	41	13	1	3	7
서 울 동 부	370	6	-	1	98	-	-	48	4	104	1	-
서 울 서 부	116	-	-	-	24	-	-	32	8	1	1	1
서 울 남 부	335	-	-	-	99	1	1	25	3	35	-	1
서 울 북 부	96	-	-	-	12	-	-	11	4	6	-	-
서 울 관 악	561	-	-	-	232	-	-	20	3	20	-	6
중 부 청(소계)	10,137	11	-	59	8,073	62	46	732	52	166	17	40
중 부 청	1,200	-	-	-	961	4	4	52	1	93	9	-
인 천 북 부	1,020	-	-	-	842	21	13	45	5	8	-	6
경기	1,940	2	-	-	1,611	-	5	107	4	7	-	12
<mark>부</mark> 천	788	-	-	-	693	-	-	40	3	9	-	-
<u>안</u> 양	487	-	-	-	378	-	2	30	4	1	-	2
<u>안</u> 산	1,395	-	-	-	1,299	-	13	20	4	1	-	-
의 정 부	297	-	-	8	200	1	3	66	2	-	-	3
성 남	1,374		-	-	958	5	-	176	16	1	2	15
평 택	731	3	-	1	577	20	1	78	5	3	-	-
고양	405	-	-	-	307	6	-	22	2	35	2	1
강원	46	-	-	-	24	1	-	14	1	-	-	-
강릉	115	-	-	-	63	3	3	3	1	3	3	-
원주	160	6	-	-	116	-	1	27	-	-	-	1
<u>영</u> 월	57	-	-	14	23	-	-	2	2	2	1	-
태 백	122	-	-	36	21	1	1	50	2	3	-	-
부산청(소계) 부산청	14,052	-	-	6	12,043	38	44	1,094	38	116	2	10
부 산 청 부 산 동 부	664 439		-		471 270	4	9	48 95	3	37		1
<u> </u>	987			3	828		-	93 72	9	9	_	-
장 원	2,327	_	_		2,088	-	9	88	-	11	2	1
<u>8</u> 산	4,266	_	_	_	3,367	6	10	609	14	48	-	6
<u>양</u> 산	1,277	_	-	_	1,164	2	2	71	5	2	-	-
<u>진</u> 주	488	-	-	3	347	5	4	77	2	2	-	1
<u>통</u> 영	3,604	-	-	-	3,508	4	9	34	2	4	-	-
대 구 청(소계)	3,144	5	_	8	2,668	12	10	222	18	34	2	5
대 구 청	441	4	-	-	397	-	2	5	4	1	-	4
대 구 서 부	978	-	-	-	896	-	1	25	2	9	-	-
포 항	959	-	-	1	714	6	5	160	2	20	2	-
구미	518	1	-	-	460	2	1	30	3	1	-	1
영 주	171	-	-	7	144	-	-	-	3	3	-	-
안 동	77	-	-	-	57	4	1	2	4	-	-	-
광 주 청(소계)	5,778	4	-	45	4,071	48	35	1,031	27	87	8	16
광주청	1,515	4	-	35	1,204	5	2	102	4	16		10
전주	637	-	-	-	591	1	3	7	4	2	-	-
의 산	325	-	-	1	292	3	1	10	-	3	-	-
<u>군 산</u> 목 포	387		-	-	347	2	9	7	1	6		
<u>목 포</u> 여 수	616 2,160		-	4	577 1,039	- 18	4	4 886	3	1 57	-	
제주	138			2	1,039	10		15	4		8	-
대전청(소계)	5,795		-	10	4,446	40	22	503	23		6	
대 전 칭(오게) 대 전 청	1,005		_	2	4,440	40	3	77	<u></u> 4			2
<u>청</u> 주	1,416		_	1	1,219		9	76	5			6
천 안	2,082		_	-	1,219		1	177	6		3	
<u> </u>	636		-	5	574		7	13	7	4		-
보령	656		-	2	404			160	1	19		7
				2	404	L 20		100		1 13		/

10) 일반질병 유소견자(D₂)의 지방고용노동관서별 및 산업별 발생현황



<u>(</u>앞에서 계속)

(앞에서	·II-1/											
						산	업	별				
		7.0			사업시석	공공행정			예술	협회단체	-1.1	
구	분	금융	부동산업	전문과학 기술 서비스업	사업시설 관리 사업지원 서비스업	공공행정 국방 사회보장 행정	교육	보건업 사회복지 서비스업	ヘヰᄎ	협회단체 수리	가사	국제
		보험업	임대업	/) 둘 서비스언	사업지원	사회보장	서비스업	사외국시 서비스언	여가관련 서비스업	기타개인 서비스업	서비스업	외국기관
		- O H			서비스업	행정			서비스업	서비스업		찌ㅋ기근
합	계	14	53	1,042	1,032	90	28	435	23	980	2	-
서	울 청(소계)	-	10	143	478	6	3	130	1	149	-	-
서	울청	-	3	48	57	4	1	38	-	15	-	-
서	울 강 남	_		35	23			19	-	7	_	_
서	월 동 부	_	6	17	15	1	_	21	1	47	_	
서			0			-		4		17		
			-	19	8		1		-		-	-
서) 남 (1)	-	1	5	133	1	-	11	-	19	-	-
서	울 북 부	-	-	14	4	-	1	17	-	27	-	-
서	울 관 악	-	-	5	238	-	-	20	-	17	-	-
중	부 청(소계)	3	21	315	167	11	3	97	1	261	-	-
중	부 청	-	-	26	15	-	-	9	-	26	-	-
인	천 북 부	-	2	10	40	-	-	9	-	19	-	-
 경	기	3	4	85	29	-	3	20	-	48	-	-
부	 천	-	5	5	3	_	-	7	_	23	-	_
안	전 양		-	33	4			13		23		
			_			_					_	
안	<u> 산</u>			7	15			8		28		-
의	정부	-	-	1	1	-	-	5	-	7	-	-
성	남	_	3	126	28	-	-	15	1	28	-	-
평	택	-	1	20	10	-	-	2	-	10	-	-
고	양	-	2	2	7	-	-	2	-	17	-	-
강	원	-	-	-	2	-	-	1	-	3	-	-
강	르이	-	4	-	-	11	-	2	-	19	-	-
<u>원</u>	<u>~ 0</u> 주	-	-	-	-	-	-	3	-	6	-	-
· 영		-	-	-	12	-	_	-	_	1	_	_
태	<u> </u>	_	-	_	1	_	_	1		6	-	
부	역 산 청(소계)		- 8	252	91			91	-	195	2	_
		-				9	5		8			-
부	산 청	-	-	12	16	-	2	31	-	30	-	-
부	산 동 부	-	1	10	2	-	-	10	-	26	-	-
부	산 북 부	-	1	30	2	2	-	9	-	22	-	-
창	원	-	4	75	8	3	-	11	5	22	-	-
울	산	-	1	85	43	3	-	8	2	64	-	-
양	산	-	-	5	12	1	-	4	-	9	-	-
진	주	-	-	11	5	-	3	16	-	10	2	-
통	· 영	_	1	24	3	-	-	2	1	12	_	-
대	구 청(소계)	4	6	15	38	2	3	25	6	61	-	_
대	<u>구</u> 청	-	-	3	1	-	-	23	0	18	-	-
						1		1	-	24	-	_
대		-	1	3	15		-		-		-	-
포	<u> </u>	-	2	8	11	1	1	13	4	9	-	-
구	미	-	1	1	11	-	-	3	1	2	-	-
영	주	2	2	-	-	-	1	4	1	4	-	_
안	동	2	-	-	-	-	1	2	-	4	-	-
광	주 청(소계)	1	2	57	98	27	4	65	4	148	-	-
광	주 청	-	-	36	13	5	1	35	-	43	-	-
전	주	-	2	5	14	-	-	1	-	7	-	-
익	·····································	-	-	-	5	-	1	7	-	2	-	-
군	<u></u> 산	_	-	3	4	_	-	-	-	8	_	-
목	 포	1		-	2	7		5		8		
여	<u>포</u> 수			13		4	1	4	3	52		
					55							-
제	주	-	-	-	5	11	1	13	1	28	-	-
	전 청(소계)	6	6	260	160	35	10	27	3	166	-	-
대	전 청	3	6	58	64	30	6	13	-	25	-	-
청	주	-	-	23	44	3	-	6	-	19	-	-
천	안	1	-	159	32	1	4	3	3	108	-	-
충	 주	2	-	-	8	-	-	5	_	9	-	-
보	 령	-	-	20	12	1	_	-	_	5	-	_
	소견자 수는 식			20	12	1				J		

-	구 분		성 별	
	Г с	계	남 자	여 자
	계	41,129	36,663	4,466
	5인 미만	1,845	1,722	123
	5 ~ 49인	12,289	10,973	1,316
사업장 규모별	50 ~ 299인	14,710	12,834	1,876
	300 ~ 999인	4,216	3,744	472
	1,000인 이상	8,069	7,390	679

11) 일반질병 유소견자(D₂)의 사업장규모별 및 성별 발생현황

註 : 유소견자 수는 실 근로자 수임

12) 일반질병 유소견자(D₂)의 사업장규모별 및 연령별 발생현황

=	구 분			연 량	형 별		
		계	30세 미만	30 ~ 39세	40 ~ 49세	50 ~ 59세	60세 이상
계		41,129	3,198	10,308	11,944	12,375	3,304
	5인 미만	1,845	93	349	498	644	261
	5 ~ 49인	12,289	801	2,373	3,240	4,147	1,728
사업장 규모별	50 ~ 299인	14,710	1,259	3,972	4,414	4,059	1,006
	300 ~ 999인	4,216	405	1,193	1,295	1,193	130
	1,000인 이상	8,069	640	2,421	2,497	2,332	179

註 : 유소견자 수는 실 근로자 수임

13) 일반질병 유소견자(D₂)의 사업장규모별 및 직력별 발생현황

=	고 분			직 루	벽 별		
	ि ट	계	1년 미만	1 ~ 4년	5 ~ 9년	10 ~ 14년	15년 이상
계		41,129	8,221	13,001	6,384	4,060	9,463
	5인 미만	1,845	791	600	208	95	151
	5 ~ 49인	12,289	3,372	5,001	1,962	942	1,012
사업장 규모별	50 ~ 299인	14,710	3,162	5,400	2,358	1,467	2,323
	300 ~ 999인	4,216	593	992	653	480	1,498
	1,000인 이상	8,069	303	1,008	1,203	1,076	4,479

						산	집	별					
구	분	계	10 아 12 12	어업	광업	제조업	전기 가스 증기 수도사업	하수 폐기물 처리원료 재생환경 복원업	건설업	도매 소매업	운수업	숙박 음식점업	통신업
	계	41,129	28	_	129	32,020	207	159	3,834	215	683	46	109
	5인 미만	1,845	l	_	3	657	1	4	800	26	7	12	5
	5 ~ 49인	12,289	10	_	50	8,756	49	91	1,778	120	161	5	23
사업장 규모별	50 ~ 299인	14,710	18	_	20	12,183	118	63	753	49	153	17	65
	300 ~ 999인	4,216	_	_	56	3,054	32	1	380	13	84	9	5
	1,000인 이상	8,069	_	_	_	7,370	7	_	123	7	278	3	11

14) 일반질병 유소견자(D₂)의 사업장규모별 및 산업별 발생현황

註 : 유소견자 수는 실 근로자 수임

(앞에서 계속)

						산	전	별				
구	구 분		부동산업 임대업	전문과학 기술 서비스업	사업시설 관리 사업지원 서비스업	공공행정 국방 사회보장 행정	교육 서비스업	보건업 사회복지 서비스업	예술 스포츠 여가관련 서비스업	협회단체 수리 기타개인 서비스업	가사 서비스업	국제 외국기관
	계	14	53	1,042	1,032	90	28	435	23	980	2	-
	5인 미만	_	4	177	76	18	2	4	_	49	_	_
	5 ~ 49인	9	11	235	353	42	1	33	8	552	2	_
사업장 규모별	50 ~ 299인	5	19	337	362	8	3	201	12	324	_	_
	300 ~ 999인	_	13	237	137	_	21	127	2	45	_	_
	1,000인 이상	_	6	56	104	22	1	70	1	10	_	_

제3장 특수건강진단 실시결과 🕥 고용노동부

		٨	· 업 장	규 모 법	<u>当</u>	
구 분	계	5인 미만	<u>- 6 8</u> 5 ~ 49인	50 ~ 299인		1,000인 이상
	41,129	1,845	12,289	14,710	4,216	8,069
서 울 청(소계)	2,223	66	607	794	342	414
서 울 청	507	32	138	123	108	106
서 울 강 남	238	2	59	138	25	14
서 울 동 부	370	11	149	73	21	116
서 울 서 부	116	4	41	45	9	17
서 울 남 부	335	8	73	64	112	78
서 울 북 부	96	5	23	36	11	21
서 울 관 악	561	4	124	315	56	62
중 부 청(소계)	10,137	433	3,260	2,821	1,222	2,401
중 부 청	1,200	53	439	286	92	330
인 천 북 부	1,020	30	414	298	75	203
경 기	1,940	56	330	444	314	796
부 천	788	51	505	194	37	1
· · · · · · · · · · · · · · · · · · ·	487	17	136	153	83	98
안 산	1,395	47	468	616	236	28
의 정 부	297	39	144	89	23	2
성 남	1,374	52	269	209	148	696
평 택	731	29	236	247	105	114
고 양	405	21	126	112	45	101
강 원	46	2	15	28	1	-
강 릉	115	4	49	46	15	1
원 주	160	10	49	63	7	31
영 월	57	2	40	14	1	-
태 백	122	20	40	22	40	-
부 산 청(소계)	14,052	611	3,939	5,507	999	2,996
부 산 청	664	41	288	245	65	25
부 산 동 부	439	41	166	157	68	7
부산북부	987	61	485	312	35	94
창 원	2,327	97	689	828	224	489
울 산	4,266	210	1,102	1,341	424	1,189
양 산	1,277	62	606	500	72	37
진 주	488	42	199	202	31	14
통영	3,604	57	404	1,922	80	1,141
대 구 청(소계)	3,144	136	1,341	1,108	337	222
대구청	441	17	200	167	55	2
대 구 서 부	978	56	499	346	65	12
<u>포 항</u> 구 미	959	30	392	358	100	79
<u>구 미</u> 영 주	518	26 6	130 86	161 37	76 38	125
<u>8 구</u> 안 동	171 77	0	34	37	38	4
광 주 청(소계) 광 주 청	5,778 1,515	259 39	1,658 341	2,070 539	633 125	1,158 471
<u>정 구 성</u> 전 주	637	13	123	176	123	214
<u>신</u> 익 산	325	8	76	176	35	40
<u>국 전</u> 군 산	325	10	114	119	35	109
목포	616	6	133	337	6	134
여 수	2,160	180	806	694	304	176
제 주	138	3	65	39	17	170
대 전 청(소계)	5,795	340	1,484	2,410	683	878
대 전 청	1,005	32	324	359	200	90
청 주	1,416	27	320	565	139	365
<u>천</u> 안	2,082	193	425	922	184	358
<u> </u>	636	15	250	303	68	-
보령	656	73	165	261	92	65
-		,5		201	52	

15) 일반질병 유소견자(D₂)의 지방고용노동관서별 및 사업장규모별 발생현황

		성 별	
구 분	계	남 자	여자
계	46,792	41,621	5,171
A. 특정감염성 질환	93	85	8
B. 바이러스 및 기생충성 질환	34	31	3
C. 악성신생물	11	7	4
D. 양성신생물 및 혈액질환과 면역장해	1,316	685	631
E. 내분비, 영양 및 대사질환	9,471	8,863	608
F. 정신 및 행동장해	-	_	-
G. 신경계의 질환	296	238	58
H. 눈, 눈부속기와 귀 및 유양돌기의 질환	14,354	12,351	2,003
Ⅰ. 순환기계의 질환	2,851	2,667	184
J. 호흡기계의 질환	3,965	3,651	314
K. 소화기계의 질환	11,497	11,167	330
L. 피부 및 피하조직의 질환	61	58	3
M. 근골격계 및 결합조직의 질환	19	17	2
N. 비뇨생식기계의 질환	2,055	1,149	906
O. 임신, 출산 및 산욕	_	_	_
P. 주산기에 기원한 특정병태	-	_	-
Q. 선천성 기형, 변형 및 염색체 이상	2	1	1
R. 기타증상 징후와 임상검사의 이상소견 [†]	577	470	107
S. 손상	8	7	1
T. 다발성 및 기타 손상, 중독 및 그 결과	-	_	-
V. 운수사고	-		-
W. 불의의 손상의 기타원인	-	_	-
X. 고온장해 및 자해	_	_	-
Y. 가해, 치료의 합병증 및 후유증	1	1	-
Z. 건강상태에 영향을 주는 원인	181	173	8

16) 일반질병 유소견자(D₂)의 질환별 및 성별 발생현황

註 : 유소견자 수는 연 근로자 수임

* : 일반질병 이외 질환은 기타로 분류함

제3장 특수건강진단 실시결과

▲ 고용노동부

·// E		Y(D2)의 ㅠ얘인자벌	2 05 5058	
구	분		성 별	
I	ي ب	계	남 자	여 자
합	계	46,792	41,621	5,171
소	이미	14,851	12,767	2,084
0	상 기 압	10	8	2
	소 계	1,649	1,560	89
	광 물 성	950	901	49
분 진	석 면	56	55	1
	면	-	-	-
	기 타	643	604	39
유 ;	기 화 합 물	13,099	11,568	1,531
	소 계	8,329	7,707	622
	연	1,718	1,391	327
	수 은	25	17	8
금 속	크 롬	341	332	9
	카 드 뮴	87	77	10
	기 타	6,158	5,890	268
산·알키	· 나리·가스상물질	7,142	6,589	553
진	동	73	71	2
ff	해 광 선	8	8	-
Oţ	간 작 업	_	-	-
7	Eŀ	1,631	1,343	288

17) 일반질병 유소견자(D₂)의 유해인자별 및 성별 발생현황

			연 평	경 별		
구 분	계	30세 미만	30 ~ 39세	40 ~ 49세	50 ~ 59세	60세 이상
계	46,792	3,827	12,073	13,506	13,655	3,731
A. 특정감염성 질환	93	20	20	26	25	2
B. 바이러스 및 기생충성 질환	34	5	11	11	6	1
C. 악성신생물	11	-	-	2	6	3
D. 양성신생물 및 혈액질환과 면역장해	1,316	174	377	448	269	48
E. 내분비, 영양 및 대사질환	9,471	825	3,463	3,234	1,744	205
F. 정신 및 행동장해	_	-	_	-	-	-
G. 신경계의 질환	296	12	20	72	142	50
H. 눈, 눈부속기와 귀 및 유양돌기의 질환	14,354	531	1,666	3,659	6,507	1,991
I. 순환기계의 질환	2,851	168	621	920	932	210
J. 호흡기계의 질환	3,965	192	598	954	1,413	808
K. 소화기계의 질환	11,497	1,376	4,514	3,416	1,927	264
L.피부 및 피하조직의 질환	61	12	23	12	12	2
M. 근골격계 및 결합조직의 질환	19	-	4	9	5	1
N. 비뇨생식기기계의 질환	2,055	383	565	530	479	98
O. 임신, 출산 및 산욕	-	-	-	-	-	_
P. 주산기에 기원한 특정병태	_	-	_	-	-	-
Q. 선천성 기형, 변형 및 염색체 이상	2	_	1	-	1	-
R. 기타증상 징후와 임상검사의 이상소견 [†]	577	100	148	151	136	42
S. 손상	8	2	4	2	-	_
T. 다발성 및 기타 손상, 중독 및 그 결과	-	-	-	-	-	-
V. 운수사고	_	_	_	-	-	-
W. 불의의 손상의 기타원인	_	-	_	-	-	_
X. 고온장해 및 자해	-	_	_	-	-	-
Y. 가해, 치료의 합병증 및 후유증	1	-	-	1	-	-
Z. 건강상태에 영향을 주는 원인	181	27	38	59	51	6

18) 일반질병 유소견자(D₂)의 질환별 및 연령별 발생현황

註 : 유소견자 수는 연 근로자 수임

* : 일반질병 이외 질환은 기타로 분류함

제3장 특수건강진단 실시결과

▲ 고용노동부

19) 일반설명 규고건자(D2)의 규애인자일 및 연명별 월정연왕 연 령 별										
구	분			연 량	명 별					
		계	30세 미만	30 ~ 39세	40 ~ 49세	50 ~ 59세	60세 이상			
합	계	46,792	3,827	12,073	13,506	13,655	3,731			
소		14,851	547	1,688	3,766	6,773	2,077			
0	상 기 압	10	1	6	3	-	-			
	소 계	1,649	60	179	379	651	380			
	광 물 성	950	32	85	199	398	236			
분 진	석 면	56	1	2	19	26	8			
	면	_	_	_	-	-	-			
	기 타	643	27	92	161	227	136			
유 기	화 합 물	13,099	1,509	4,631	3,945	2,580	434			
	소 계	8,329	795	2,628	2,553	1,821	532			
	연	1,718	147	445	600	444	82			
금 속	수 은	25	5	6	5	9	L			
	크 롬	341	8	47	84	127	75			
	카 드 뮴	87	9	17	20	31	10			
	기 타	6,158	626	2,113	1,844	1,210	365			
산·알카	리·가스상물질	7,142	718	2,463	2,355	1,399	207			
진	동	73	-	15	29	25	4			
ਜ	해 광 선	8	2	3	1	2				
Oŧ	간 작 업	_	-	_	_	-	-			
기	타	1,631	195	460	475	404	97			

19) 일반질병 유소견자(D₂)의 유해인자별 및 연령별 발생현황

20) 일반질병 유소견자(D₂)의 질환별 및 직력별 발생현황

구 분	직 력 별							
	계	1년 미만	1 ~ 4년	5 ~ 9년	10 ~ 14년	15년 이상		
계	46,792	9,503	14,740	7,339	4,633	10,577		
A. 특정감염성 질환	93	23	22	21	8	19		
B. 바이러스 및 기생충성 질환	34	7	17	6	1	3		
C. 악성신생물	11	1	3	3	1	3		
D. 양성신생물 및 혈액질환과 면역장해	1,316	280	489	191	132	224		
E. 내분비, 영양 및 대사질환	9,471	2,038	2,656	1,541	921	2,315		
F. 정신 및 행동장해	_	_	_	-	-	_		
G. 신경계의 질환	296	77	90	44	38	47		
H. 눈, 눈부속기와 귀 및 유양돌기의 질환	14,354	2,894	4,539	1,977	1,333	3,611		
I. 순환기계의 질환	2,851	614	903	435	257	642		
J. 호흡기계의 질환	3,965	1,004	1,263	599	333	766		
K. 소화기계의 질환	11,497	1,942	3,709	2,138	1,298	2,410		
L. 피부 및 피하조직의 질환	61	10	31	2	4	14		
M. 근골격계 및 결합조직의 질환	19	1	7	-	2	9		
N. 비뇨생식기기계의 질환	2,055	465	723	276	235	356		
O. 임신, 출산 및 산욕	-	-	-	-	-	-		
P. 주산기에 기원한 특정병태	-	-	-	-	-	-		
Q. 선천성 기형, 변형 및 염색체 이상	2	1	_	1	-	-		
R. 기타증상 징후와 임상검사의 이상소견 [†]	577	115	233	78	53	98		
S. 손상	8	3	3	2	-	-		
T. 다발성 및 기타 손상, 중독 및 그 결과	-	-	-	-	-	-		
V. 운수사고	-	-	_		-	-		
W. 불의의 손상의 기타원인	-	-	-	_	-	-		
X. 고온장해 및 자해	-	-	-	-	-	-		
Y. 가해, 치료의 합병증 및 후유증	1	-	-	_	1	-		
Z. 건강상태에 영향을 주는 원인	181	28	52	25	16	60		

註 : 유소견자 수는 연 근로자 수임

* : 일반질병 이외 질환은 기타로 분류함

제3장 특수건강진단 실시결과

▲ 고용노동부

21) 일만실명 유소건사(D2)의 유해인사별 및 직력별 발생연왕											
구	분	직 력 별									
1		계	1년 미만	1 ~ 4년	5 ~ 9년	10 ~ 14년	15년 이상				
합 계		46,792	9,503	14,740	7,339	4,633	10,577				
소	이미	14,851	3,076	4,684	2,032	1,381	3,678				
이 상 기 압		10	4	6	-	-	-				
분 진	소 계	1,649	573	434	203	125	314				
	광 물 성	950	396	214	106	53	181				
	석 면	56	19	10	6	1	20				
	면	-	-	-	-	-	-				
	기 타	643	158	210	91	71	113				
유 기 화 합 물		13,099	2,214	4,327	2,304	1,439	2,815				
금 속	소 계	8,329	1,388	2,818	1,529	878	1,716				
	연	1,718	244	647	311	172	344				
	수 은	25	2	12	2	4	5				
	크 롬	341	70	115	43	38	75				
	카 드 뮴	87	18	17	18	7	27				
	기 타	6,158	1,054	2,027	1,155	657	1,265				
산·알카리·가스상물질		7,142	1,721	1,964	1,044	656	1,757				
진	동	73	16	10	6	5	36				
유 해 광 선		8	_	7	_	-	1				
Oŧ	간 작 업	-	-	-	_	-	-				
7	타	1,631	511	490	221	149	260				

21) 일반질병 유소견자(D₂)의 유해인자별 및 직력별 발생현황

산 업 별 하수 전기 가스 증기 구 분 폐기물 도매 농업 처리원료 건설업 재생환경 복원업 운수업 음식 계 어업 광업 제조업 통신업 임업 소매업 수도사업 179 4,482 계 46,792 28 141 35,741 221 242 779 48 128 A. 특정감염성 질환 75 93 _ _ _ _ _ 6 _ _ _ B. 바이러스 및 기생충성 질환 34 30 1 _ _ _ -C. 악성신생물 11 6 1 2 D. 양성신생물 및 혈액질환과 면역장해 1,316 805 -5 66 22 2 _ 5 1 E. 내분비, 영양 및 대사질환 9,471 1 47 7,235 63 10 1,048 45 67 8 62 F. 정신 및 행동장해 G. 신경계의 질환 _ 296 _ _ 51 -_ 240 1 1 --H. 눈, 눈부속기와 귀 및 유양돌기의 질환 14,354 16 _ 51 11,954 91 64 1,225 51 225 6 14 1. 순환기계의 질환 2.851 14 1,904 18 13 412 14 53 3 7 J. 호흡기계의 질환 3,965 4 25 2,757 6 23 602 28 105 5 1 -K. 소화기계의 질환 11,497 4 -1 8,694 32 40 921 84 257 19 28 L. 피부 및 피하조직의 질환 61 _ 47 2 2 1 2 M. 근골격계 및 결합조직의 질환 _ _ 19 _ _ 14 _ 1 1 1 _ -N. 비뇨생식기계의 질환 2,055 3 3 1,409 1 13 94 9 31 2 13 -O. 임신, 출산 및 산욕 P. 주산기에 기원한 특정병태 _ _ _ _ _ _ _ -_ _ Q. 선천성 기형, 변형 및 염색체 이상 2 1 _ 1 -_ _ _ R. 기타증상 징후와 임상검사의 이상소견* 577 _ 407 9 4 42 2 8 3 2 8 S. 손상 6 _ _ _ _ _ _ 1 _ -T. 다발성 및 기타 손상, 중독 및 그 결과 _ _ _ _ _ _ _ _ V. 운수사고 W. 불의의 손상의 기타원인 _ _ -_ _ _ _ _ _ X. 고온장해 및 자해 _ Y. 가해, 치료의 합병증 및 후유증 1 1

22) 일반질병 유소견자(D₂)의 질환별 및 산업별 발생현황

Z. 건강상태에 영향을 주는 원인 註 : 유소견자 수는 연 근로자 수임

* : 일반질병 이외 질환은 기타로 분류함

157

_

5

9

-

5

_

-

181

_ _ -

제3장 특수건강진단 실시결과

☑ 고용노동부

			-	ŀ	업	별				
금융 보험업	부동산업 임대업	전문과학 기술 서비스업	사업시설 관리 사업지원 서비스업	공공행정 국방 사회보장 행정	교육 서비스업	보건업 사회복지 서비스업	예술 스포츠 여가관련 서비스업	협회단체 수리 기타개인 서비스업	가사 서비 스업	국제 외국 기관
16	55	1,295	1,696	104	32	473	26	1,104	2	-
-	-	-	2	-	-	5	-	5	-	-
-	-	2	-	-	-	_	-	1	-	-
-	-	-	1	-	-	_	_	1	-	-
-	-	65	157	2	2	152	_	32	-	-
3	7	374	302	20	3	44	3	129	-	-
-	-	-	-	-	_	_	-	-	-	-
-	-	-	2	-	-	-	-	1	-	-
2	25	123	271	29	2	54	7	144	-	-
-	2	121	151	5	3	36	1	92	2	-
-	5	73	107	12	-	36	3	173	-	-
8	14	442	343	19	19	94	9	469	-	-
-	-	3	2	-	_	1	_	1	-	-
-	-	-	-	-	-	-	-	2	-	-
3	2	73	342	6	3	11	3	34	-	-
-	-	-	-	-	-	_	-	-	-	-
-	-	-	-	-	-	-	-	-	-	-
-	-	-	-	-	-	-	-	-	-	-
-	-	17	15	10	-	38	-	20	-	-
-	-	1	-	-	-	-	-	-	-	-
-	-	-	-	-	-	-	-	-	-	-
-	-	-	-	-	-	-	-	-	-	-
-	-	-	-	-	-	-	_	-		-
-	-	-	-	-	-	-	_	-		-
-	-	-	-	-	-	-	-	-	_	-
-	-	1	1	1		2	_	-	_	-
	보험업 16 3 3 3 3 3 3 3 3 3 3 3 3 3 3 3 3 3 3 3	16 55 - - - - - - 3 7 - - 3 7 - - 3 7 - - 2 25 - 2 - 2 - 2 - 2 - 2 - 2 - 2 - - 3 2 - - 3 2 - - 3 2 - - - - - - - - - - - - - - - - - - - - - - - -	16 55 1,295 - - 2 65 3 7 374 65 3 7 374 65 3 7 374 2 25 123 2 121 5 73 8 14 442 3 2 2 73 3 2 73 3 2 73 3 2 73	금융 보험업부동산업 있대법전문과학 사업신적 사업시작16551,2951,696121-1211-211-211-1211-65157373743021-111-111-111-11 <t< th=""><th>16 55 1,295 1,696 104 2 2 1 65 157 2 3 7 374 302 20 65 157 2 3 7 374 302 20 3 7 374 302 20 2 25 123 271 29 2 121 151 5 5 73 107 12 8 14 442 343 19 3 2 73 342 6 </th><th>보험입부동산업 SUICU사업관업 사업관업 사업관업 사업관업 사업관업 사업환경 사업환경 사업환경 사업환경16551,2951,69610432111<!--</th--><th>Lase series ourceDescription Struct </br></br></br></br></br></br></br></br></br></br></br></br></br></br></br></br></br></br></br></br></br></br></br></th><th>BesitKerr StructNatural StructSeries StructMatural Series StructMatural Series StructMatural Series StructMatural Series StructMatural Series StructMatural Series StructMatural Series Serie</th><th>Besize Algade Algade<</th><th>Besch Versite Versite</th></th></t<>	16 55 1,295 1,696 104 2 2 1 65 157 2 3 7 374 302 20 65 157 2 3 7 374 302 20 3 7 374 302 20 2 25 123 271 29 2 121 151 5 5 73 107 12 8 14 442 343 19 3 2 73 342 6	보험입부동산업 SUICU사업관업 사업관업 사업관업 사업관업 사업관업 사업환경 사업환경 사업환경 사업환경16551,2951,69610432111 </th <th>Lase series ourceDescription Struct </br></br></br></br></br></br></br></br></br></br></br></br></br></br></br></br></br></br></br></br></br></br></br></th> <th>BesitKerr StructNatural StructSeries StructMatural Series StructMatural Series StructMatural Series StructMatural Series StructMatural Series StructMatural Series StructMatural Series Serie</th> <th>Besize Algade Algade<</th> <th>Besch Versite Versite</th>	Lase series ourceDescription Struct 	BesitKerr StructNatural StructSeries StructMatural Series StructMatural Series StructMatural Series StructMatural Series StructMatural Series StructMatural Series StructMatural Series Serie	Besize Algade Algade<	Besch Versite Versite

註 : 유소견자 수는 연 근로자 수임

(앞에서 계속)

* : 일반질병 이외 질환은 기타로 분류함

							산	업	별				
구	분	계	농업 임업	어업	광업	제조업	전기 가스 증기 수도사업	하수 폐기물처리 원료재생 환경복원업	건설업	도매 소매업	운수업	숙박 음식점업	통신업
합	계	46,792	28	-	141	35,741	221	179	4,482	242	779	48	128
소	미	14,851	16	-	51	12,280	91	65	1,383	53	229	6	16
0	상 기 압	10	-	-	-	-	-	-	1	-	-	-	-
	소 계	1,649	1	I	19	944	3	13	468	12	65	2	-
	광 물 성	950	-	1	13	435	3	11	378	7	36	-	-
분 진	석 면	56	-	-	-	5	-	1	27	1	18	-	-
	면	-	-	-	-	-	-	-	-	-	-	-	-
	기 타	643	1	-	6	504	-	1	63	4	11	2	-
ਜ	기 화 합 물	13,099	11	-	1	9,600	85	32	1,176	89	230	34	35
	소 계	8,329	-	-	7	6,394	5	47	410	52	205	4	16
	연	1,718	-	-	1	1,248	1	12	41	7	29	-	5
금 속	수 은	25	-	-	-	10	-	4	1	1	-	-	2
	크 롬	341	-	-	1	271	-	-	35	3	7	1	-
	카 드 뮴	87	-	-	1	53	-	9	9	1	2	-	2
	기 타	6,158	-	-	4	4,812	4	22	324	40	167	3	7
산·알키	가리·가스상물질	7,142	-	-	60	5,555	34	16	696	22	39	-	56
진	동	73	-	-	-	52	-	-	13	1	1	-	-
유	해 광 선	8	-	-	-	7	-	-	1	-	-	-	-
0‡	간 작 업	-	-	-	-	-	-	-	-	-	-	-	-
7	E	1,631	-	-	3	909	3	6	334	13	10	2	5

23) 일반질병 유소견자(D₂)의 유해인자별 및 산업별 발생현황

註 : 유소견자 수는 연 근로자 수임

(앞에서 계속)

						산	전	별				
구	분	금융 보험업	부동산업 임대업	전문과학 기술 서비스업	사업시설 관리 사업지원 서비스업	공공행정 국방 사회보장 행정	교육 서비스업	보건업 사회복지 서비스업	예술 스포츠 여가관련 서비스업	협회단체 수리 기타개인 서비스업	가사 서비스업	국제 외국기관
합	계	16	55	1,295	1,696		32	473	26	1,104	2	-
소	음	2	25	120	273	28	2	54	7	150	-	-
0	상 기 압	-	I	7	-	1	-	-	I	1	-	-
	소 계	-	2	20	39	2	-	4	1	54	-	-
	광 물 성	-	1	11	32	1	-	2	1	19	-	-
분 진	석 면	-	-	3	1	-	-	-	-	-	-	-
	면	-	-	-	-	-	-	-	-	-	-	-
	기 타	-	1	6	6	1	-	2	-	35	-	-
유 :	기 화 합 물	12	22	615	579	44	22	133	8	371	-	-
	소 계	1	5	328	382	1	2	38	8	424	-	-
	연	-	1	124	161	-	-	18	2	68	-	-
금속	수 은	-	-	5	1	-	-	1	-	-	-	-
	크 롬	-	-	5	5	-	-	3	-	10	-	-
	카 드 뮴	-	-	1	2	-	1	2	2	2	-	-
	기 타	1	4	193	213	1	1	14	4	344	-	-
산·알키	h리·가스상물질	-	1	159	274	25	1	135	2	67	-	-
진	동	-	-	1	-	-	-	-	-	5	-	-
ਜ	해 광 선	-	-	-	-	-	-	-	-	-	-	-
0‡	간 작 업	-		-	-	-	-	-	-	-	-	-
フ	타	1	-	45	149	3	5	109	-	32	2	-



	5 11 - 2			세부	질 환 별		020	
				세 ㅜ		-		
구 분	계	특정 감염성질환	바이러스 및 기생충성질환	악성신생물	양성신생물 및 혈액질환과 면역장해	내분비, 영양 및 대사질환	정신 및 행동장해	신경계의 질환
	46,792	93	34	11	1,316	9,471	-	296
서 울 청(소계)	3,018	3	1	2	214	537	-	-
서 울 청	597	3	-	-	38	67	-	-
서 울 강 남	253	-	1	-	10	38	-	-
서 울 동 부	420	-	-	2	13	45	-	-
서 울 서 부	137	-	-	-	3	32	-	-
서 울 남 부	559	-	-	-	83	121	-	-
서 울 북 부	119	-	-	-	5	25	-	-
서 울 관 악	933	-	-	-	62	209	-	-
중 부 청(소계)	11,942	25	7	1	293	2,747	-	4
중 부 청	1,333	-	-	-	27	249	-	1
인 천 북 부	1,138	-	3	-	43	207	-	-
경 기	2,295	20	1	-	68	686	-	-
부 천	925	-	2	-	16	125	-	-
안 양	530	-	-	-	29	103	-	-
<u>안</u> 산	1,480	1	-	-	27	108	-	-
의 정 부	314	-	-	-	6	26	-	-
성남	2,160	1	1	1	54	1,085	-	2
평 택	788	3	-	-	6	98	-	1
고양	430	-	-	-	7	23	-	-
강원	51	-	-	-	-	4	-	-
강 릉	138	-	-	-	8	10	-	-
원주	166	-	-	-	2	9	-	-
<u>영 월</u>	59	-	-	-	-	4	-	-
태백	135	-	-	-	-	10	-	-
부산청(소계)	15,439	39	23	3	269	3,344	-	283
<u>부산청</u> 부산동부	728	-	1	-	23	32	-	15
부산동부 부산북부	475	1	- 4	- 2	16 29	44 37	-	127
<u> </u>	2,694	21	12	1	66	311	-	-
<u>8</u> 산	4,718		-	-	55	900	-	17
<u></u> 양 산	1,381	5	1	-	23	50	-	123
<u>이 고</u> 진 주	514	1	-	-	16	10	-	-
<u></u>	3,799	8	5	-	41	1,960	-	_
대 구 청(소계)	3,385	20	3	3	76	222	_	2
대 구 청	464	3	-	-	7	26	_	-
대구서부	1,060	13	3	3	10	63	-	2
포 항	1,034	-	-	-	27	98	-	-
<u>- </u>	570	4	-	-	26	32	-	-
영 주	179	-	-	-	4	3	-	-
· · · · · · · · · · · · · · · · · · ·	78	-	-	-	2	-	-	-
광 주 청(소계)	6,387	1	-	1	204	1,803	-	2
광 주 청	1,627	1	-	-	83	488	-	-
전 주	668	-	-	-	16	155	-	-
익 산	350	-	-	-	13	49	-	-
군 산	430	-	-	-	3	80	-	-
목 포	651	-	-	1	7	216	-	-
여 수	2,503	-	-	-	68	760	-	2
제 주	158	-	-	-	14	55	-	-
대 전 청(소계)	6,621	5	-	1	260	818	-	5
대 전 청	1,069	1	-	1	24	138	-	-
청 주	1,770	2	-	-	65	178	-	1
천 안	2,372	-		-	134	336	-	2
충주	670	2	-	-	22	79	-	2
보 령	<u>740</u>	-	-	-	15	87	-	-

24) 일반질병 유소견자(D₂)의 지방고용노동관서별 및 질환별 발생현황



(앞에서 계속)

(앞에서	· 0 17				11 H	ㅋ -	L			
					세 부	질 환	별			
_	ы	눈, 눈부속기의				피부 및	근골격계 및			주산기에
구	분	귀 및 유양			소화기계의	피하조직의	결합조직의	비뇨생식계	임신, 출산	기원한
		돌기의 질환	질환	질환	질환	의 이 노 ㅋ ㅋ 질 환	 질환	의 질환	및 산욕	특정병태
		물기의 열환				열완	실완			특성명태
합	계	14,354	2,851	3,965	11,497	61	19	2,055	-	-
서	울 청(소계)	495	236	274	761	5	4	418	_	-
서	울청	128	46	57	160	1	2	82	-	
							2			
서	울 강 남	57	18	22	63	-	-	36	-	_
서	울 동 부	92	34	67	129	2	-	13	-	-
서	울 서 부	26	7	26	33	-	-	5	-	-
서	울 남 부	73	37	24	112	-	-	105	-	-
서	울 북 부	14	12	17	38	-	2	4	-	_
서	울 관 악	105	82	61	226	2	-	173	-	-
중	부 청(소계)	2,857	890	1,211	3,173	10	11	444	_	_
		,		,	, ,		-	444	-	
중		450	111	121	306	1				_
인	천 북 부	356	104	101	238	7	-	57	-	-
경	기	339	107	185	780	-	8	58	_	-
부	천	195	104	177	201	1	3	72	-	
안	 양	91	75	83	113	1	-	30	-	_
<u></u> 안	<u></u> 산	532	209	89	383	_	_	71	_	
						_	_			
의	정부	171	21	18	61			6		-
성	남	181	55	167	558	-	-	48	-	-
평	택	267	24	96	248	-	-	24	-	-
고	양	105	31	39	182	-	-	21	-	
강	원	20	8	8	11	-	-	-	-	-
강	리	26	1	44	25	_	-	2	-	_
0 운	<u>~ </u> 주	57	6	26	55	_	_	11		
영	월	39	1	11	4	-	-	-	-	-
태	백	28	33	46	8	-	-	-	-	-
부	산 청(소계)	5,176	540	1,533	3,595	28	3	429	-	-
부	산 청	249	29	109	172	6	-	40	-	-
부	산 동 부	73	21	89	74	2	-	19	-	_
부	산 북 부	359	51	256	225	11	-	87	-	-
· 창	<u>-</u> 원	1,013	88	440	621	3	_	110		
				225		3	_		_	_
울	<u>산</u>	1,934	149		1,318	-	-	116	-	_
양	산	651	28	232	208	5	3	35	-	-
진	주	215	126	48	79	-	-	10	-	-
통	영	682	48	134	898	1	-	12	-	-
대	구 청(소계)	1,727	196	366	640	6	-	64	-	-
대	<u>구</u> 청	301	20	25	49	-	-	7	-	_
대	구서부	567	58	139	142	_	_	30	_	
						-	_		-	_
포	<u> </u>	556	82	154	103	6		7	-	
구		146	30	25	295		-	12	-	-
영	주	101	5	16	42	-	-	7	-	-
안	동	56	1	7	9		-	1	-	-
광	주 청(소계)	2,103	272	281	1,494	4	-	131	-	_
<u></u> 광	<u>주 청</u>	485	34	37	439	3	-	38	-	_
<u> </u>	<u>· · · ·</u> 주	257	128	20			_	11	1	
							_		-	-
익	<u>산</u>	215	13	17	34			9	-	-
군	산	162	14	64	100	-	-	7	-	_
목	포	307	7	54	54			2		
여	수	655	75	87	722	1	-	64	-	-
제	<u>주</u>	22	1	2	64	-	-	-	-	_
대	전 청(소계)	1,996	717	300	1,834	8	1	569	-	_
						0				
대	전청	372	171	29	272		-	31	-	-
청	주	497	24	78	519	-	-	395	-	-
천	안	585	494	132	584	8		74	-	-
충	주	282	9	44	160	-	1	54	-	-
보	령	260	19	17	299	_	-	15	-	_
			13	17	200	1	1	15	l	



제3장 특수건강진단 실시결과

(앞에서	계속)									
					세 부 질	환	별			
구	분	선천성 기형, 변형 및 염색체 이상	기타증상 징후와 임상검사의 이상소견	손상	다발성 및 기타 손상, 중독 및 그 결과	운수 사고	불의의 손상의 기타원인	고온장해 및 자해	가해, 치료의 합병증 및 후유증	건강상태에 영향을 주는 원인
합	계	2	577	8	_	-	-	-	1	181
서	울 청(소계)	-	58	3	-	-	-	-	-	7
서	<u>울청</u>	-	11	1	-	-	-	-	-	1
서	<u>울강남</u> 울동부	-	5	2	-	-	-	-	-	1
서	<u> </u>	-	5	_		_	-		-	- 4
서	울 남 부	-	4	-	-	-	-	-	-	-
서	울 북 부	-	2	-	-	-	-	-	-	-
서	울 관 악	-	12	-	-	-	-	-	-	1
중	부 청(소계)	2	256	5	-	-	-	-	1	5
중	<u>부 청</u>	1	20	2	-	-	-	-	-	-
인 거	<u>천 북 부</u> 기	-	19	2	-	-	-	-	-	1
경 부	기 전	-	29		-	-		-	-	4
안	<u></u> 양	-	5	-	-	-	-	-	-	-
<u></u> 안	 산	-	60	-	-	-	-	-	-	-
의	정 부	-	5	-	-	-	-	-	-	-
성	남	-	7	-	-	-	-	-	-	-
평 	택	-	21	-	-	-	-	-	-	-
고 강	<u>양</u>	1		-	=	-		-	-	-
- 상 - 강	<u>원</u> 릉	-	22	_	-	_	-	_	_	
<u></u> 원	<u>~~~</u> 주	-	-	_	-	-	-	-	-	-
영	 월	-	-	-	-	-	-	-	-	-
태	백	-	9	-	-	-	-	-	1	-
부	산 청(소계)	-	96	-	-	-	-	-	-	78
부	<u>산 청</u>	-	16	-	-	-	-	-	-	36
부 부	<u>산 동 부</u> 산 북 부	-	4	-	-	-	-	-	-	5 23
장	<u>친국구</u> 원	-	6	_		_	_		-	23
울	<u></u> 산	-	3	-	-	-	-	-	-	1
양	 산	-	7	-	-	-	-	-	-	10
진	주	-	8	-	-	-	-	-	-	1
통	<u> </u>	-	10	-	-	-	-	-	-	-
대	<u>구 청(소계)</u>	-	56 26	-	-	-	-	-	-	4
- 대 대	<u>구청</u> 구서부	-	26	-	-	_	-	-	-	4
포	<u></u>	-	1	-	-	-	-	-	-	-
구		-	-	-	-	-	-	-	-	-
영	주	-	1	-	-	-	-	-	-	-
안	<u>동</u>	-	2	-	-	-	-	-	-	-
광 광	<u>주청(소계)</u> 주청	-	5	-	-	-	-	-	-	86 15
<u>전</u>	<u> </u>	-	-	_	_	_	-	-	-	-
익	· 산	-	-	-	-	-	-	-	-	-
군	산	-	-	-	-	-	-	-	-	-
목	포	-	-	-	=	-	-	-	-	3
여	수 조	-	1	-	-	-	-	-	-	68
<u>제</u> 대	<u>주</u> 전 청(소계)	-	- 106	-	-	-	-	-	-	- 1
대	<u>전</u> 정(도계) 전 청	-	29	-	-	-	-	-	-	1
청	주	-	11	-	-	-	-	-	-	-
천	안	-	23	-	-	-	-	-	-	-
충	주	-	15	-	-	-	-	-	-	-
보	령	-	28	-	-	-	-	-	-	-

				유 ㅎ	배 인	자 별			
구 분	합 계	소음	이상			분 진			유기화합물
			기압	계	광물성	석면	면	기타	표시되답을
합 계	46,792	14,851	10	1,649	950	56	-	643	13,099
서 울 청(소계)	3,018	497	-	140	98	19	-	23	1,151
서 울 청	597	128	-	43	23	13	-	7	263
서 울 강 남 서 울 동 부	253	57	-	14	10	-	-	4	89
	420 137	92 26	-	36 15	28	1	-	7	121 44
서 울 서 부 서 울 남 부	559	20 75	-	9	<u>11</u> 7	2	-	-	204
서 울 북 부	119	14	_	5	4	1	_	_	<u>204</u> 50
서울관악	933	105	-	18	15	-	-	3	380
중 부 청(소계)	11,942	2,915	-	531	337	13	-	181	4,445
중 부 청	1,333	450	-	45	27	1	-	17	345
인 천 북 부	1,138	359	-	51	17	3	-	31	469
경기	2,295	357	-	73	49	2	-	22	869
부 천	925	195	-	67	38	1	-	28	404
안 양	530	91	-	20	12	-	-	8	238
안 산	1,480	534	-	39	21	-	-	18	522
의정부	314	171	-	8	4	-	-	4	76
<u>성 남</u> 평 택	2,160	182	-	92	69 30	2	-	21	873
<u>평</u> 택 고양	788 430	279 106	-	47	30	1	-	16 2	305 221
<u>고</u> 8 강 원	450 51	20	-	5	3	-	-	2	13
<u>강</u> 릉	138	26	-	7	5	1	-	1	30
<u>원</u> 주	166	57	-	16	14	-	-	2	68
· · · · · · · · · · · · · · · · · · ·	59	39	-	9	9	-	-	-	4
태 백	135	49	-	41	32	-	-	9	8
부 산 청(소계)	15,439	5,494	2	587	290	9	-	288	2,948
부 산 청	728	271	1	42	22	2	-	18	180
부산동부	475	203	-	49	35	1	-	13	117
부산북부	1,130	389	-	102	62	3	-	37	327
창 원	2,694	1,012	-	156	78	-	-	78	557
울 산 양 산	4,718 1,381	1,952 768	-	69 96	<u> </u>	2	-	33 51	1,239 258
<u>장 산</u> 진 주	514	215	- 1	90 17	9	-	-	8	<u>∠30</u> 66
<u> </u>	3,799	684	-	56	6	-	-	50	204
대 구 청(소계)	3,385	1,814	-	141	85	9	_	47	751
대 구 청	464	327	-	10	2	1	-	7	58
대 구 서 부	1,060	600	-	58	33	7	-	18	214
포 항	1,034	580	-	59	38	-	-	21	154
구미	570	149	-	11	9	1	-	1	282
영 주	179	102	-	1	1	-	-	-	30
안 동	78	56	-	2	2	-	-	-	13
광 주 청(소계)	6,387	2,104	1	95	43	1	-	51	1,810
광 주 청	1,627	487	-	17	9	-	-	8	577
<u>전 주</u> 익 산	668 350	257 214	-	7	2	1	-	4	117 80
<u>역 산</u> 군 산	430	162	_	14	6		_	5 8	80
목 포	450 651	307		14	3		-	14	48
<u> </u>	2,503	655	1	34	22	_	-	14	799
제주	158	22	-	0	-	-	-	-	105
대 전 청(소계)	6,621	2,027	7	155	97	5	-	53	1,994
대 전 청	1,069	372	7	14	9	-	-	5	375
청 주	1,770	478	-	44	27	2	-	15	722
천 안	2,372	626	-	68	46	1	-	21	423
충주	670	284	-	22	10	1	-	11	222
보 령 註:유소견자 수는 연·	740	267	-	7	5	1	-	1	252

25) 일반질병 유소견자(D₂)의 지방고용노동관서별 및 유해인자별 발생현황

제3장 특수건강진단 실시결과

☑ 고용노동부

(앞에서 계속)											
					유 해	인 기	자 별				
구 분			금	속			산, 알카리	-	유해	야간	
	계	연	수은	크롬	카드뮴	기타	가스상물질	진동	광선	작업	기타
합 계	8,329	1,718	25	341	87	6,158	7,142	73	8	-	1,631
서 울 청(소계)	606	153	4	11	3	435	418	2	_	_	204
서 울 청	97	41	3	4	-	49	46	1	-	-	19
서 울 강 남	55	26	-	1	1	27	28	-	-	-	10
서 울 동 부	119	6	-	2	-	111	37	-	-	-	15
서 울 서 부	28	4	1	2	1	20	21	-	-	-	3
서 울 남 부	93	15	-		1	77	105	-	-	-	73
서울북부	25	4	-	-		21	15	1	-	-	9
서 울 관 악	189	57	-	2	-	130	166	-	-	-	75
중 부 청(소계)	2,059	318	5	84	27	1,625	1,561	26	4	-	401
중 부 청	265	35	-	11	4	215	192	2	1	-	33
 인천북부	127	35	-	7	6	79	102	_	-	-	27
경기	428	46	-	10	-	372	472	19	-	-	77
<u>- 8 기</u> 부 천	156	17	-	20	2	117	37	5	-	_	61
<u>-</u> 한 양	129	71	1	7	1	49	43	-	-	-	9
<u>- 친 광</u> 안 산	245	45	3	8	2	187	89		3	_	48
의정부	243 19	40	-	-		18	21		-	_	19
<u> </u>	470	35	- 1	9	6	419	464	-	_	-	79
<u>정</u> 팀 평 택	470 96		-	2	0 _	419 88	464	-	_	-	15
	90 55		_	3		38		_	_	_	
<u>고</u> 양 강원	5	13	-	-	1	<u>38</u> 5	- 19	-	_	-	18 8
									_	-	
<u>강</u> 릉 원 주	39	12 2	-	4	5	18	33	-	-	-	3
	19			2		15					3
<u>영 월</u>	2	-	-	1	-	1	5	-	-	-	-
태백	4	-	-	-	-	4	32	-	-	-	1
부 산 청(소계)	2,871	283	4	171	23	2,390	3,104	39	1	-	393
부 산 청	133	24	-	9	-	100	69	-	-	-	32
부산동부	79	23	-	8	-	48	13	-	-	-	14
부산북부	216	28	2	28	-	158	47	2	1	-	46
창 원	696	106	-	69	14	507	210	15	-	-	48
울 산	681	67	2	23	9	580	697	18	-	-	62
양 산	193	32	-	10	-	151	32	1	-	-	33
진 주	40	2	-	5	-	33	20	-	-	-	155
통영	833	1	-	19	-	813	2,016	3	-	-	3
대 구 청(소계)	450	77	-	28	4	341	154	1	-	-	74
대 구 청	48	6	-	2	-	40	16	-	-	-	5
대 구 서 부	152	18	-	14	1	119	18	-	-	-	18
포항	137	14	-	10	-	113	69	-	-	-	35
구미	72	31	-	2	1	38	43	-	-	-	13
영 주	37	8	-	-	2	27	7	-	-	-	2
안 동	4	-	-	-	-	4	1	1	-	-	1
광 주 청(소계)	798	136	6	27	9	620	1,173	3	-	-	403
광 주 청	227	63	1	3	-	160	282	-	-	-	37
전 주	96	37	-	-	-	59	85	-	-	-	106
익 산	34	6	-	1	-	27	5	-	-	-	11
군 산	101	14	4	8	2	73	65	3	-	-	1
목 포	58	1	-	8	-	49	220	-	-	-	1
여 수	273	15	1	7	7	243	499	-	-	-	242
제 주	9	-	-	-	-	9	17	-	-	-	5
대 전 청(소계)	1,545	751	6	20	21	747	732	2	3	-	156
대 전 청	220	150	5	2	2	61	63	-	-	-	18
청 주	213	39	1	6	7	160	256	-	-	-	57
<u>천</u> 안	922	523	-	10	11	378	291	-	3	-	39
충 주	81	31	-	2	-	48	51	2	-	-	8
보령	109	8	-	-	1	100	71	-	-	-	34
<u>오</u> 8					'	100					U4

		사	업 장	규 모	별	
구 분	계	5인 미만	5 ~ 49인	50 ~ 299인	300 ~ 999인	1,000인 이상
계	46,792	2,066	13,784	16,369	5,021	9,552
A. 특정감염성 질환	93	7	22	31	19	14
B. 바이러스 및 기생충성 질환	34	6	17	7	-	4
C. 악성신생물	11	1	3	4	-	3
D. 양성신생물 및 혈액질환과 면역장해	1,316	51	279	480	231	275
E. 내분비, 영양 및 대사질환	9,471	311	1,909	3,265	1,109	2,877
F. 정신 및 행동장해	-	-	-	_	-	-
G. 신경계의 질환	296	14	137	119	24	2
H. 눈, 눈부속기의 귀 및 유양돌기의 질환	14,354	624	5,095	5,562	1,243	1,830
I. 순환기계의 질환	2,851	170	856	870	414	541
J. 호흡기계의 질환	3,965	265	1,755	1,282	340	323
K. 소화기계의 질환	11,497	493	2,912	3,710	1,294	3,088
L. 피부 및 피하조직의 질환	61	4	15	32	3	7
M. 근골격계 및 결합조직의 질환	19	2	3	6	-	8
N. 비뇨생식기계의 질환	2,055	76	476	734	268	501
O. 임신, 출산 및 산욕	-	-	_	_	-	_
P. 주산기에 기원한 특정병태	-	-	_	_	-	_
Q. 선천성 기형, 변형 및 염색체 이상	2	-	2	_	-	_
R. 기타증상 징후와 임상검사의 이상소견 [†]	577	34	226	187	67	63
S. 손상	8	-	4	4	-	_
T. 다발성 및 기타 손상, 중독 및 그 결과	-	-	_	_	-	_
V. 운수사고	_	_	_	-	-	_
W. 불의의 손상의 기타원인	_	_	_	-	-	_
X. 고온장해 및 자해	_	_	-	-	-	_
Y. 가해, 치료의 합병증 및 후유증	1	_	1	_	-	_
Z. 건강상태에 영향을 주는 원인	181	8	72	76	9	16

26) 일반질병 유소견자(D₂)의 질환별 및 사업장규모별 발생현황

註 : 유소견자 수는 연 근로자 수임

* : 일반질병 이외 질환은 기타로 분류함

제3장 특수건강진단 실시결과 🕥 고용노동부

_	н		X	· 업 장	규 모	별	
구	분	계	5인 미만	5 ~ 49인	50 ~ 299인	300 ~ 999인	1,000인 이상
합	계	46,792	2,066	13,784	16,369	5,021	9,552
소	음	14,851	667	5,358	5,716	1,278	1,832
0	상 기 압	10	1	2	_	7	_
	소계	1,649	161	760	449	133	146
	광 물 성	950	100	434	244	85	87
분 진	석 면	56	19	14	5	-	18
	면	-	_	_	_	_	_
	기 타	643	42	312	200	48	41
ት 7	이 화 합 물	13,099	563	3,725	4,228	1,688	2,895
	소계	8,329	330	2,153	2,916	1,006	1,924
	연	1,718	87	330	686	337	278
금 속	수 은	25	1	13	6	4	1
	크 롬	341	26	148	121	19	27
	카 드 뮴	87	4	31	18	10	24
	기 타	6,158	212	1,631	2,085	636	1,594
산·알카	리·가스상물질	7,142	222	1,346	2,481	651	2,442
진	동	73	2	12	7	11	41
Ĥ	해 광 선	8	_	4	2	2	_
oŧ	간 작 업	-	-	-	_	_	_
기	타	1,631	120	424	570	245	272

27) 일반질병 유소견자(D₂)의 유해인자별 및 사업장규모별 발생현황

	구 분		성 별	
	т т	계	남 자	여 자
	계	46,792	41,621	5,171
	필 요 없 음	2,005	1,803	202
	건 강 상 담	841	748	93
사	보 호 구 착 용	6,410	5,728	682
후 관	추적검사	2,785	2,289	496
리	근 무 중 치 료	33,510	29,953	3,557
조	근 로 시 간 단 축	29	28	1
치	작 업 전 환	126	115	11
	근로금지 및 제한	142	130	12
	기 타	944	827	117

28) 일반질병 유소견자(D₂)의 사후관리 조치내역별 및 성별 발생현황

註 : 유소견자 수는 연 근로자 수임

29) 일반질병 유소견자(D₂)의 사후관리 조치내역 및 연령별 발생현황

	구분			연 량	명 별		
	구 분	계	30세 미만	30 ~ 39세	40 ~ 49세	50 ~ 59세	60세 이상
	계	46,792	3,827	12,073	13,506	13,655	3,731
	필 요 없 음	2,005	153	494	506	691	161
	건 강 상 담	841	47	243	247	236	68
사	보 호 구 착 용	6,410	348	1,175	1,652	2,396	839
후	추적검사	2,785	143	415	729	1,158	340
관 리	근 무 중 치 료	33,510	3,052	9,430	10,037	8,800	2,191
도	근 로 시 간 단 축	29	2	12	9	5	1
치	작 업 전 환	126	16	40	36	24	10
	근로금지 및 제한	142	17	46	38	27	14
	기 타	944	49	218	252	318	107

註 : 유소견자 수는 연 근로자 수임

30) 일반질병 유소견자(D₂)의 사후관리 조치내역별 및 직력별 발생현황

	구 분			직 르	녂 별		
	て で	계	1년 미만	1 ~ 4년	5 ~ 9년	10 ~ 14년	15년 이상
	계	46,792	9,503	14,740	7,339	4,633	10,577
	필 요 없 음	2,005	397	562	344	208	494
	건 강 상 담	841	123	274	132	101	211
사	보 호 구 착 용	6,410	1,222	2,055	1,072	597	1,464
후 관	추 적 검 사	2,785	554	930	402	285	614
관리	근 무 중 치 료	33,510	6,965	10,493	5,200	3,296	7,556
조	근 로 시 간 단 축	29	3	13	6	3	4
치	작 업 전 환	126	17	59	21	9	20
	근로금지 및 제한	142	32	50	23	16	21
	기 타	944	190	304	139	118	193

제3장 특수건강진단 실시결과 🕥 고용노동부

						, L	<u>¥</u>	업	별				
	구 분	계	농업 임업	어업	광업	제조업	전기 가스 증기 수도사업	하수 폐기물 처리원료 재생환경 복원업	건설업	도매 소매업	운수업	_ 숙박 음식점업	통신업
	계	46,792	28	_	141	35,741	221	179	4,482	242	779	48	128
	필 요 없 음	2,005	_	_	5	1,652	11	8	207	9	35	1	-
	건 강 상 담	841	_	-	-	749	3	-	42	1	3	-	1
	보 호 구 착 용	6,410	3	-	10	5,491	28	28	410	18	108	2	10
사 후	추적검사	2,785	3	_	6	2,282	4	11	224	23	56	-	4
관 리	근 무 중 치 료	33,510	18	-	119	24,546	168	128	3,533	186	553	45	108
조 치	근 로 시 간 단 축	29	-	_	-	26	-	-	1	-	-	-	_
	작 업 전 환	126	_	_	1	100	1	1	1	1	1	-	_
	근로금지 및 제한	142	_	_	-	108	-	_	10	_	I	_	1
	기 타	944	4	-	-	787	6	3	54	4	23	-	4

31) 일반질병 유소견자(D₂)의 사후관리 조치내역 및 산업별 발생현황

註 : 유소견자 수는 연 근로자 수임

(앞에서 계속)

						산	업	별				
	구 분	금융 보험업	부동산업 임대업	전문과학 기술 서비스업	사업시설 관리 사업지원 서비스업	공공행정 국방 사회보장 행정	교육 서비스업	보건업 사회복지 서비스업	예술 스포츠 여가관련 서비스업	협회단체 수리 기타개인 서비스업	가사 서비스업	국제 외국기관
	계	16	55	1,295	1,696	104	32	473	26	1,104	2	-
	필 요 없 음	1	1	17	20	1	4	19	-	14	_	-
	건 강 상 담	1	_	_	25	_	1	3	l	12	_	_
	보 호 구 착 용	2	6	92	100	9	-	19	3	71	-	_
사 후	추적검사	1	2	34	54	10	2	20	1	48	-	_
관 리	근 무 중 치 료	10	38	1,125	1,474	81	22	406	20	928	2	-
조 치	근 로 시 간 단 축	_	-	_	_	_	_	_	_	2	_	_
	작 업 전 환	-	-	8	3	_	-	3		6	-	_
	근로금지 및 제한	1	_	4	4	_	2	1	-	11	_	_
	기 타	_	8	15	16	3	1	2	2	12	_	_

P P P P P P P P P P M 46772 2000 941 6010 2000 941 6010 2000 941 6010 2000 102 2000 102 1		사 후 관 리 조 치									
B A 46,72 2005 64 640 0,278 33510 29 126 142 944 M 6 51 11 1156 112 2663 - 4 4 26 944 M 8 55 137 13 14 15 14 154 - 3 - 7 M 8 2 137 11 - 14 16 114 - - - 1 118 - - 1 118 - - - 1 118 - - - 1 118 - - - 1 119 3 2 6 3 1 10 377 9921 5 41 10 373 33 3 - - - - - - - - 11 33 32 3 1 10 373 33 </th <th>구 분</th> <th>궤</th> <th></th> <th>건강</th> <th>보호구</th> <th>추적</th> <th>근무중</th> <th>근로시간</th> <th>작업</th> <th>근로금지</th> <th></th>	구 분	궤		건강	보호구	추적	근무중	근로시간	작업	근로금지	
H ±		21		상담	착용	검사	치료	단축	전환	및 제한	기다
H B		46,792		841				29	126	142	
H B C D 1 13 23 204 1 1 H B H P 137 1 14 6 147 1 1 1 1 1 1 1 1 1 1 1 1 1 1 1 1 2 2 1 1 1 1 2 2 1 <th></th> <th></th> <th></th> <th></th> <th>156</th> <th>112</th> <th>2,663</th> <th>-</th> <th></th> <th></th> <th>26</th>					156	112	2,663	-			26
H B H									3		
H B H											
H B L F S 27 30 447 1 118 1 118 1 118 1 118 1 118 1 90 B W 80 133 76 7 190 54 90 55 -2 - - - 41 90 U 25 105 118 172 43 23 755 22 12 22 26 27 23 23 755 22 12 22 28 28 - 41 141 33 54 11 255 1 11 141 41 133 54 11 255 24 24 33 11 11 11 11 14 11 133 13 14 14 160 13 12 133 14											
H g H T 1											
M B H											
等 考 約(-2) 1130 377 9,22 55 44 100 310 等 부 0 1,333 76 7 190 54 915 1 909 2 2 2 2 2 2 2 2 2 2 2 2 2 1 40 37 682 3 1 909 2 2 2 503 1 66 21 9 333 1 </th <th></th>											
8											
인 천 북 부 1138 26 11 140 37 822 3 99 경 71 2,235 105 18 172 43 1107 1 6 41 부 26 67 4 34 23 755 2 122 3 3 2 3<	0 1 0 0 17										
22122.9510518172431.907184.11432375512121222262431416219433244143044175115321.13525421.00193325523111.826339361339336141624371333333611.433333											
부秒9256674.434347552121222232241.480162194332241.4801175115321.1352251.1111337431413541.12554441751.155.223111.866534302551.7339361.1	<u> </u>										
안··<	부 천						,			2	
만\(\overline{\overli											
의 정 H 1 255 성 H 788 32 33 105 43 584 1 44 16 u 93 430 02 33 105 143 3933 16 11 33 u 94 430 02 15 44 32 u 78 333 1 13 u 153 0.1 11 103 u 1549 9433 31 11 103 u 1549 943 331 112 33 333 33 33 33 33 33 33 33 33 33 15 <t< th=""><th></th><th></th><th></th><th></th><th></th><th></th><th></th><th>2</th><th>5</th><th>1</th><th></th></t<>								2	5	1	
용									-	-	
BH77873233106433558414416□H5117 <th></th> <td>2,160</td> <td>19</td> <td>3</td> <td>252</td> <td>31</td> <td>1,826</td> <td>-</td> <td>5</td> <td>-</td> <td>24</td>		2,160	19	3	252	31	1,826	-	5	-	24
$2 \ \ \ \ \ \ \ \ \ \ \ \ \ \ \ \ \ \ \$	평 택	788	32	3	105	43	584	-	1	4	
$2 \ + \ + \ + \ + \ + \ + \ + \ + \ + \ $	고 양		2	5	17	3	393	-	6	1	3
원			-	-	15		32	-	-	-	-
영< 태9255111H013533311010F 025 91/2391/2391/2591/23											
III				-							
부 산 동 부 475 6 112 36 295 19 7 부 산 봉 부 1,130 143 17 259 81 594 3 66 27 장 원 6,39 2.0 6,41 3 399 370 1,50 4 5 129 양 \mathcal{L} 4,718 316 7 3399 3312 3 32 9 151 0 \mathcal{T} 514 211 2 225 222 231 11 8 4 8 \mathcal{T} 3,385 346 265 464 213 1,02 211 7 6 111 11 \mathcal{T} 8 464 66 27 505 22 233 10 21 7 6 111 11 \mathcal{T} 8 464 66 27 505 22 138 235 16 21 16 17 16 17											
 * 2,694 2,694 2,44 3 399 370 1,540 - 4 4 1,232 3,333 3,122 3,32 3,22 3,23 2,233 											
양 산 1,381 156 7 370 103 706 33 25 111 진 주 514 21 2 25 222 231 11 88 44 통 영 3,799 1141 3 994 112 2,536 3 100 대 구 청(소개) 3,385 346 285 464 023 1,902 21 77 66 111 대 구 청(소개) 3,385 346 285 464 223 248 2 1 - 48 대 구 서 부 1,060 58 147 151 148 522 19 5 2 8 포 한 1,034 55 6 206 266 666 1 11 영 주 179 50 10 24 33 105 1 2	옷 사						,				
 <th></th> <th></th> <th></th> <th></th> <th></th> <th></th> <th></th> <th>-</th> <th></th> <th></th> <th></th>								-			
대 구 청(소계)3,3853462854642431,90221766111대 구 성464662750222482148대 구 서 부1,0605814715114852219528포 항1,03455620626668664451구 미570161933010274148명 주71795102433105451명 주570161933010274148명 주7195102433105148명 주57016193301027414851명 주570161933010274111명 주570179510243310511명 주581072104997634,716193637명 주530727391932341124전7443072391932341215333명 주53316417102114								-			
대 구 서 부 1,060 58 147 1151 148 522 19 5 2 8 포 항 1,034 55 6 206 26 686 4 51 구 미 570 161 93 30 10 274 1 4 51 영 주 179 5 10 24 33 105 2 안 동 78 1 2 3 4 67 1 1 1 2 2 3 4 67 1 2 3 4 67 1 2 3 4 67 1 2 3 3 3 10 3 3 3 3 1 1 3 3 3 4 10 1 3 3 1 3 3 1 1	대 구 청(소계)	3,385	346	285	464	243		21	7	6	111
		464	66	27	50	22	248	2	1	-	48
구 미 570 161 93 30 10 274 1 1 영 주 179 5 10 24 33 105 2 안 동 78 1 2 3 4 67 1 관 주 청(소계) 6,387 107 210 499 763 4,716 19 36 37 관 주 청 1,627 2 7 205 63 1,343 1 2 4 전 주 668 172 39 193 234 12 15 3 익 산 350 6 25 177 119 3 12 18 군 산 350 25 112 285 3 2 3 목		1,060		147	151		522	19	5	2	
명 \mathcal{P} 179 5 10 24 33 105 2 안 동 78 1 2 3 4 67 1 광 \mathcal{P} $\delta(37)$ 6387 107 210 499 763 4,716 19 36 37 광 \mathcal{P} $\delta(37)$ 1,627 2 7 205 663 1,343 1 2 4 \mathcal{P} \mathcal{P} 668 - 172 39 193 234 12 15 3 \mathcal{P} \mathcal{M} 350 - 6 25 177 119 3 12 8 \mathcal{P} \mathcal{M} 300 - 6 25 112 285 3 2 3 \mathcal{P} \mathcal{M} 30 - - 9 12 136		,									
안 동 78 1 2 3 4 67 1 광 주 청(소계) 6,387 107 210 499 763 4,716 19 36 37 광 주 청(소계) 6,887 1,627 2 7 205 663 1,343 11 2 4 전 주 668 172 39 193 234 12 15 3 익 산 350 6 25 177 119 3 12 8 군 산 350 6 25 177 119 3 12 8 군 산 350 6 25 112 285 3 22 3 목 포 651 1 8 94 92 437 - 11	구미										
광 주 청(소계) 6,387 107 210 499 763 4,716 19 36 37 광 주 청 1,627 2 7 205 63 1,343 1 2 4 전 주 668 172 39 193 234 12 15 3 익 산 350 6 25 177 119 3 12 8 군 산 350 6 25 177 119 3 12 8 군 산 430 -25 112 285 3 2 3 목 포 651 1 8 94 92 437 1 18 여 수 2,503 104 17 102 114 2,162 4 제 주 158 - - 9 12 136 - 101											
관주청1,62727205631,343124전주6681723919323412153익산3506251771193128군산3506251172853228군산430251122853223목포651189492437118여2,503104171021142,1624제158912136118여523104171021142,1624제1589121361118여158912136111대전5235,255404401대139880852017전2,37217630296591,767111132출6702423820575 <th></th>											
전 주 668 - 172 39 193 224 - 12 15 33 익 산 350 66 25 177 119 33 122 88 군 산 350 66 25 177 119 33 122 88 군 산 430 C 25 112 285 33 22 33 목 포 651 1 8 94 92 437 3 22 33 여 수 2,503 104 17 102 114 2,162 4 제 주 158 9 12 136 4 101 대 전 8/4 1,069 11 113 98 808 20		,					1				
익 산 350 6 25 117 119 3 12 8 군 산 430 25 112 285 3 12 3 목 포 651 1 8 94 92 437 11 188 여 수 2,503 104 17 102 114 2,162 4 제 주 158 - 9 12 136 1 18 대 전 청(소계) 6,621 234 50 642 325 5,225 40 4 101 대 전 청(소계) 1,069 11 113 98 808 5 2 32 청 주 1,770 15 13 600 123 1,522 200 117 천 안 2,372 176 30 296							,				
군 산 430 - - 25 112 285 - 3 2 3 목 포 651 1 8 94 92 437 - - 1 18 여 수 2,503 104 17 102 114 2,162 - - 1 18 여 수 2,503 104 17 102 114 2,162 - - 4 - 제 주 158 - - 9 12 136 - - 11 대 전 5621 234 50 642 325 5,225 - 40 4 101 대 전 50 113 662 325 5,225 - 40 4 101 법 1,069 111 - 113 98 808 - 50 2 2 17											
목 포 651 1 8 94 92 437 11 18 여 수 2,503 104 17 102 114 2,162 4 제 주 158 9 12 136 1 대 전 성(소계) 6,621 234 50 642 325 5,225 40 4 101 대 전 청(소계) 6,621 234 50 642 325 5,225 40 4 101 대 전 청 1,069 11 113 98 808 5 2 32 청 주 1,770 15 13 60 123 1,522 20 117 천 오 2,372 176 30 296 59 <t< th=""><th></th><th></th><th>_</th><th>0 _</th><th></th><th></th><th></th><th>_</th><th></th><th></th><th></th></t<>			_	0 _				_			
여 수 2,503 104 17 102 114 2,162 4 제 주 158 9 12 136 1 대 전 8(2개) 6,621 234 50 642 325 5,225 40 44 101 대 전 청 1,069 11 113 98 808 5 2 32 청 주 1,770 15 13 60 123 1,522 20 17 천 2,372 176 30 296 59 1,767 - 11 1 32 충 주 670 24 2 38 20 575 - 4 7			1	8				_			
제 주 158 - - 9 12 136 - - 1 대 전 ঠ(소계) 6,621 234 50 642 325 5,225 - 40 40 101 대 전 ঠ 1,069 11 - 113 98 808 - 5 2 32 철 주 1,770 15 13 60 123 1,522 - 20 - 17 천 오 2,372 176 30 296 59 1,767 - 11 1 32 출 주 670 24 2 38 20 575 - 4 - 7											-
대 전 청(소계) 6,621 234 50 642 325 5,225 40 4 101 대 전 청 1,069 11 113 98 808 5 2 32 청 주 1,770 15 13 60 123 1,522 20 17 천 안 2,372 176 30 296 59 1,767 - 11 1 32 충 주 670 24 2 38 20 575 4 7									_		1
대 전 청 1,069 11 - 113 98 808 - 5 2 32 청 주 1,770 15 13 60 123 1,522 - 20 - 17 천 안 2,372 176 30 296 59 1,767 - 11 1 32 충 주 670 24 2 38 20 575 - 4 - 7											
청 주 1,770 15 13 60 123 1,522 - 20 - 17 천 안 2,372 176 30 296 59 1,767 - 11 1 32 충 주 670 24 2 38 20 575 - 4 - 7											
천 안 2,372 176 30 296 59 1,767 - 11 1 32 충 주 670 24 2 38 20 575 - 4 - 7											
<u>총 주</u> 670 24 2 38 20 575 - 4 - 7											
								-	4	-	
	보 령	740	8	5	135	25	553	-	-	1	13

32) 일반질병 유소견자(D₂)의 지방고용노동관서별 및 사후관리 조치내역

제3장 특수건강진단 실시결과 🕥 고용노동부

	ч			사 업 장	규 모	별	
	구 분	계	5인 미만	5 ~ 49인	50 ~ 299인	300 ~ 999인	1,000인 이상
	계	46,792	2,066	13,784	16,369	5,021	9,552
	필 요 없 음	2,005	83	599	538	243	542
	건 강 상 담	841	39	221	247	109	225
사	보 호 구 착 용	6,410	269	1,945	2,440	534	1,222
후	추 적 검 사	2,785	136	939	1,215	207	288
관 리	근 무 중 치 료	33,510	1,502	9,646	11,413	3,790	7,159
조	근 로 시 간 단 축	29	1	12	16	_	_
٦,	작 업 전 환	126	1	49	50	7	19
	근로금지 및 제한	142	6	50	66	15	5
	기 타	944	29	323	384	116	92

33) 일반질병 유소견자(D₂)의 사후관리 조치내역별 및 사업장규모별 발생현황

註 : 유소견자 수는 연 근로자 수임

34) 일반질병 유소견자(D₂)의 질환별 및 사후관리 조치내역

)	나 후	관	리 조	치			
구 분	계	필요	건강	보호구	추적		근로시간	작업	근로금지	기 타
	40 700	없음	상담	착용	검사	치료	단축	전환	및 제한	044
계	46,792	2,005	841	6,410	2,785	33,510	29	126	142	944
A. 특정감염성 질환	93	-	-	-	1	85	-	-	7	-
B. 바이러스 및 기생충성 질환	34	7	-	-	-	25	-	2	-	-
C. 악성신생물	11	-	-	-	-	9	-	-	2	-
D. 양성신생물 및 혈액질환과 면역장해	1,316	46	12	8	36	1,162	-	10	13	29
E. 내분비, 영양 및 대사질환	9,471	103	89	37	96	9,073	-	-	2	71
F. 정신 및 행동장해	-	-	-	-	-	-	-	-	-	-
G. 신경계의 질환	296	-	-	174	81	38	-	-	-	3
H. 눈, 눈부속기와 귀 및 유양돌기의 질환	14,354	967	278	4,720	1,992	5,884	1	17	-	495
I. 순환기계의 질환	2,851	114	151	14	97	2,389	8	5	4	69
J. 호흡기계의 질환	3,965	47	143	267	263	3,077	3	24	26	115
K. 소화기계의 질환	11,497	664	117	1,149	123	9,187	17	58	78	104
L. 피부 및 피하조직의 질환	61	-	-	-	-	60	-	-	1	-
M. 근골격계 및 결합조직의 질환	19	-	-	-	-	12	-	7	-	-
N. 비뇨생식기계의 질환	2,055	54	22	24	64	1,845	-	2	9	35
O. 임신, 출산 및 산욕	-	-	-	-	-	-	-	-	-	-
P. 주산기에 기원한 특정병태	-	-	-	-	-	-	-	-	-	-
Q. 선천성 기형, 변형 및 염색체 이상	2	1	-	-	-	1	-	-	-	-
R. 기타증상 징후와 임상검사의 이상소견 [†]	577	2	29	16	32	475	-	-	-	23
S. 손상	8	-	-	-	-	8	-	-	-	-
T. 다발성 및 기타 손상, 중독 및 그 결과	-	I	-	-	-	-	-	-	-	-
V. 운수사고	-	-	-	-	-	-	-	-	-	-
W. 불의의 손상의 기타원인	-	-	-	-	-	-	-	-	-	-
X. 고온장해 및 자해	-	-	-	-	-	-	-	-	-	-
Y. 가해, 치료의 합병증 및 후유증	1	-	-	-	-	1	-	-	-	-
Z. 건강상태에 영향을 주는 원인	181	-	-	1	-	179	-	1	-	-
註 · 유소겨자 수느 여 근리자 수이										

註 : 유소견자 수는 연 근로자 수임

* : 일반질병 이외 질환은 기타로 분류함

					사	후 관	리 3	조 치			
구	분	계	필요 없음	건강 상담	보호구 착용	추적 검사	근무중 치료	근로시간 단축	작업 전환	근로금지 및 제한	기 타
합	계	46,792	2,005	841	6,410	2,785	33,510	29	126	142	944
소	양	14,851	1,040	290	4,912	2,092	5,982	1	17	2	515
0	상 기 압	10	_	-	1	-	9	-	-	-	_
	소 계	1,649	48	42	91	100	1,309	1	9	15	34
	광 물 성	950	37	22	42	46	775	1	5	5	17
분 진	석 면	56	_	1	1	5	49	_	_	_	-
	면	_	_	_	_	_	_	_	_	_	_
	기 타	643	11	19	48	49	485	_	4	10	17
<u> </u>	기 화 합 물	13,099	496	188	422	209	11,462	18	48	73	183
	소 계	8,329	261	115	829	196	6,716	7	32	43	130
	연	1,718	14	14	3	29	1,625	1	3	3	26
7 4	수 은	25	1	Ι	1	I	23	_	-	-	-
금 속	크 롬	341	1	13	26	28	259	-	2	5	7
	카 드 뮴	87	5	3	2	I	75	-	-	I	2
	기 타	6,158	240	85	797	139	4,734	6	27	35	95
산·알키	▶리·가스상물질	7,142	128	112	102	71	6,652	1	7	4	65
진	동	73	-	-	-	5	56	-	7	-	5
ਜ	해 광 선	8	-	_	_	_	8	_	_	_	_
Oţ	간 작 업	_	-	-	_	-	_	-	-	-	_
7	타	1,631	32	94	53	112	1,316	1	6	5	12

35) 일반질병 유소견자(D₂)의 유해인자별 및 사후관리 조치내역

▲ 고용노동부

라. 직업병 유소견자(D1) 발생현황

_	구 분				연 통	명 별		
т			계	30세 미만	30 ~ 39세	40 ~ 49세	50 ~ 59세	60세 이상
	7	볜	10,327	45	211	1,282	5,380	3,409
성별	남	자	9,903	41	207	1,232	5,137	3,286
	여	자	424	4	4	50	243	123

1) 직업병 유소견자(D₁)의 성별 및 연령별 발생현황

註 : 유소견자 수는 실 근로자 수임

2) 직업병 유소견자(D1)의 성별 및 직력별 발생현황

_	н			직 6	벽 별		
구 분		계	1년 미만	1 ~ 4년	5 ~ 9년	10 ~ 14년	15년 이상
계		10,327	2,022	2,861	1,396	884	3,164
성별	남 자	9,903	1,956	2,712	1,294	833	3,108
	여 자	424	66	149	102	51	56

註 : 유소견자 수는 실 근로자 수임

3) 직업병 유소견자(D1)의 연령별 및 직력별 발생현황

구	분		직 력 별									
т	正	계	1년 미만	1 ~ 4년	5 ~ 9년	10 ~ 14년	15년 이상					
	계	10,327	2,022	2,861	1,396	884	3,164					
	30세 미만	45	17	26	2	_	-					
ਕ ਤ ਸ	30 ~ 39세	211	55	87	33	28	8					
연 령 별	40 ~ 49세	1,282	280	335	169	124	374					
	50 ~ 59세	5,380	881	1,106	636	426	2,331					
	60세 이상	3,409	789	1,307	556	306	451					

구분		성 별	
· · · · · · · · · · · · · · · · · · ·	계	남 자	여 자
계	10,327	9,903	424
1. 농업 및 임업	6	6	-
2. 어업	1	-	1
3. 광업	201	192	9
4. 제조업	8,386	8,010	376
5. 전기, 가스, 증기 및 수도사업	29	29	-
6. 하수, 폐기물처리, 원료재생 및 환경복원업	58	54	4
7. 건설업	1,008	997	11
8. 도매 및 소매업	43	42	1
9. 운수업	149	146	3
10. 숙박 및 음식점업	1	-	1
11. 통신업	7	7	-
12. 금융 및 보험업	1	1	-
13. 부동산업 및 임대업	15	14	1
14. 전문, 과학 및 기술 서비스업	66	66	-
15. 사업시설관리 및 사업지원 서비스업	133	125	8
16. 공공행정, 국방 및 사회보장 행정	30	30	-
17. 교육 서비스업	-	-	-
18. 보건업 및 사회복지 서비스업	13	7	6
19. 예술,스포츠 및 여가관련서비스업	6	5	1
20. 협회 및 단체, 수리 및 기타 개인 서비스업	174	172	2
21. 가사서비스업	-	-	-
22. 국제 및 외국기관	-	-	-

4) 직업병 유소견자(D1)의 산업별 및 성별 발생현황

註 : 유소견자 수는 실 근로자 수임

5) 직업병 유소견자(D1)의 산업별 및 연령별 발생현황

구분			연 령	명 별		
	계	30세 미만	30 ~ 39세	40 ~ 49세	50 ~ 59세	60세 이상
계	10,327	2,022	2,861	1,396	884	3,164
1. 농업 및 임업	6	-	-	1	1	4
2. 어업	1	-	1	-	-	-
3. 광업	201	23	53	26	16	83
4. 제조업	8,386	1,219	2,406	1,227	770	2,764
5. 전기, 가스, 증기 및 수도사업	29	6	1	-	1	21
6. 하수, 폐기물처리, 원료재생 및 환경복원업	58	8	28	11	7	4
7. 건설업	1,008	672	168	49	24	95
8. 도매 및 소매업	43	13	13	9	1	7
9. 운수업	149	18	41	12	11	67
10. 숙박 및 음식점업	1	-	-	-	1	-
11. 통신업	7	1	-	-	1	5
12. 금융 및 보험업	1	-	-	I	-	1
13. 부동산업 및 임대업	15	3	8	-	-	4
14. 전문, 과학 및 기술 서비스업	66	23	18	8	9	8
15. 사업시설관리 및 사업지원 서비스업	133	23	56	28	12	14
16. 공공행정, 국방 및 사회보장 행정	30	1	1	1	1	26
17. 교육 서비스업	-	-	-	-	-	-
18. 보건업 및 사회복지 서비스업	13	2	1	3	-	7
19. 예술,스포츠 및 여가관련서비스업	6	-	1	2	2	1
20. 협회 및 단체, 수리 및 기타 개인 서비스업	174	10	65	19	27	53
21. 가사서비스업	-	-	-	-	-	-
22. 국제 및 외국기관	-	-	-	-	-	-

☑ 고용노동부

		z	직 르	취 별	4	
구 분	계	1년 미만	1 ~ 4년	5 ~ 9년	10 ~ 14년	15년 이상
계	10,327	2,022	2,861	1,396	884	3,164
1. 농업 및 임업	6	-	-	1	1	4
2. 어업	1	-	1	-	-	_
3. 광업	201	23	53	26	16	83
4. 제조업	8,386	1,219	2,406	1,227	770	2,764
5. 전기, 가스, 증기 및 수도사업	29	6	1	l	1	21
6. 하수, 폐기물처리, 원료재생 및 환경복원업	58	8	28	11	7	4
7. 건설업	1,008	672	168	49	24	95
8. 도매 및 소매업	43	13	13	9	1	7
9. 운수업	149	18	41	12	11	67
10. 숙박 및 음식점업	1	-	_	-	1	-
11. 통신업	7	1	_	-	1	5
12. 금융 및 보험업	1	-	-	-	-	1
13. 부동산업 및 임대업	15	3	8	-	-	4
14. 전문, 과학 및 기술 서비스업	66	23	18	8	9	8
15. 사업시설관리 및 사업지원 서비스업	133	23	56	28	12	14
16. 공공행정, 국방 및 사회보장 행정	30	1	1	1	1	26
17. 교육 서비스업	-	-	_	-	-	-
18. 보건업 및 사회복지 서비스업	13	2	1	3	-	7
19. 예술,스포츠 및 여가관련서비스업	6	-	1	2	2	1
20. 협회 및 단체, 수리 및 기타 개인 서비스업	174	10	65	19	27	53
21. 가사서비스업	-	-	_	_	-	_
22. 국제 및 외국기관	-	-	_	_	-	_

6) 직업병 유소견자(D1)의 산업별 및 직력별 발생현황

		성 별	
구 분	계	남 자	여 자
 합 계	10,327	9,903	424
서 울 청(소계)	255	242	13
서 울 청	73	70	3
서 울 강 남	28	26	2
서 울 동 부	66	65	1
서울서부	17	17	
	34	32	2
서 울 남 부 서 울 북 부	5	4	1
서 울 관 악	32	28	4
중 부 청(소계)	1,957	1,877	80
	306	303	3
중 부 청 인 천 북 부	264	251	13
경기	264	260	7
성 기			
부 천	157	152	5
안 양	34	33	1
안 산	148	144	4
의정부	90	87	3
성 남	75	72	3
평 택	49	48	1
고양	81	76	5
강 원	31	31	-
강 릉	153	138	15
원 주	34	33	1
영 월	62	59	3
태 백	206	190	16
부 산 청(소계)	5,445	5,320	125
부 산 청	505	485	20
부 산 동 부	82	79	3
부 산 북 부	506	489	17
창 원	1,049	1,032	17
울 산	1,542	1,521	21
양 산	551	531	20
진 주	137	130	7
통영	1,073	1,053	20
대 구 청(소계)	614	507	107
대 구 청	105	83	22
대 구 서 부	188	140	48
포 항	153	145	8
구미	6	5	1
영 주	126	106	20
<u>안</u> 동	36	28	8
 광 주 청(소계)	866	839	27
광 주 청	215	209	6
<u>전</u> 주	79	78	1
의 산	91	82	9
<u>. 년</u> 군 산	102	98	4
목포	120	116	4
여 수	240	238	2
<u>제</u> 주	19	18	1
대전 청(소계)	1,190	1,118	72
대 전 청	306	288	18
<u>내 신 징</u> 청 주	247	288	18
천 안	318	302	16
충주	165	154	11
보 령 註 : 유소견자 수는 실 근로자 수영	154	146	8

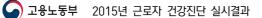
7) 직업병 유소견자(D1)의 지방고용노동관서별 및 성별 발생현황



제3장 특수건강진단 실시결과 🕥 고용노동부

			연 령	별		
구 분	계	30세 미만	30 ~ 39세	40 ~ 49세	50 ~ 59세	60세 이상
합 계	10,327	45	211	1,282	5,380	3,409
서 울 청(소계)	255	-	5	44	138	68
서 울 청	73	=	2	14	36	21
서 울 강 남	28	-	1	7	16	4
서 울 동 부	66	-	2	12	36	16
서 울 서 부	17	-	-	2	8	7
서 울 남 부	34	-	-	3	20	11
서 울 북 부	5	-	-	1	4	-
서 울 관 악	32	-	-	5	18	9
중 부 청(소계)	1,957	13	50	221	1,009	664
중 부 청 인 천 북 부	306 264	1	9	34 35	184 115	78 109
<u>친전국구</u> 경기	204	4	12	39	115	85
<u> </u>	157	1	2	18	84	52
<u> </u>	34		1	2	26	5
<u>안</u> 산	148	-	5	25	87	31
의 정 부	90	_	3	6	40	41
성남	75	1	1	12	28	33
평 택	49	1	2	8	26	12
고 양	81	3	4	14	46	14
강 원	31	-	1	6	16	8
강 릉	153	1	4	7	68	73
원 주	34	-	-	6	14	14
영 월	62	-	-	-	22	40
태 백	206	-	2	9	126	69
부산청(소계)	5,445	23	89	603	2,906	1,824
부산 청	505	_	3	31	309	162
부 산 동 부 부 산 북 부	82 506	- 4	2	9 46	40 220	31 225
장 원	1,049	3	11	130	580	325
<u>8</u> 산	1,542	3	17	130	781	620
<u>양</u> 산	551	6	14	72	260	199
<u>진</u> 주	137	1	5	22	58	51
통 영	1,073	6	26	172	658	211
대 구 청(소계)	614	-	14	72	290	238
대 구 청	105	-	2	14	48	41
대 구 서 부	188	-	3	34	103	48
포항	153	-	5	15	71	62
구 미	6	-	-	2	1	3
<u>영 주</u>	126	-	4	7	48	67
<u>안 동</u> 광 주 청(소계)	36 866	- 5	21	148	19 447	17 245
<u>광 주 정(오게)</u> 광 주 청	215	3	21	38	123	245 44
전주	79	-	4	14	37	24
<u> </u>	91		1	13	46	31
군산	102	2	2	15	40	37
목 포	120	-	2	25	71	22
여 수	240	-	5	40	111	84
제 주	19	-	_	3	13	3
대 전 청(소계)	1,190	4	32	194	590	370
대 전 청	306	-	3	54	149	100
청 주	247	1	9	48	112	77
천 안	318	1	12	51	160	94
충주	165	2	3	17	90	53
보 령	154	-	5	24	79	46

8) 직업병 유소견자(D1)의 지방고용노동관서별 및 연령별 발생현황



			직 르	년 별		
구 분	계	1년 미만	1 ~ 4년	5 ~ 9년	10 ~ 14년	15년 이상
합 계	10,327	2,022	2,861	1,396	884	3,164
서 울 청(소계)	255	80	68	21	19	67
서 울 청	73	25	21	6	3	18
서 울 강 남	28	10	10	1	2	5
서 울 동 부	66	23	20	2	5	16
서 울 서 부	17	9	3	-	1	4
서 울 남 부	34	9	6	3	4	12
서 울 북 부	5	-	1	1	-	3
서 울 관 악	32	4	7	8	4	9
중 부 청(소계)	1,957	389	516	313	223	516
중 부 청	306	40	67	38	14	147
인 천 북 부	264	43	71	38	32	80
경기	267	107	69	37	27	27
부 천	157	17	43	30	26	41
<u>안</u> 양	34	4	5	-	2	23
안 산	148	14	34	36	28	36
의 정 부	90	18	32	15	13	12
<u>성</u> 남 평택	75 49	17 9	21 9	17 10	11 2	<u>9</u> 19
고양	81	20	19	10	15	13
<u>고</u> 8 강 원	31	20	19	2	- 15	3
<u>강</u> 릉	153	10	66	32	21	24
<u>원</u> 주	34	7	12	2	8	5
· · · · · · · · · · · · · · · · · · ·	62	6	26	14	10	6
태백	206	52	41	28	14	71
부 산 청(소계)	5,445	975	1,453	637	415	1,965
부 산 청	505	88	127	48	42	200
부산동부	82	15	27	16	3	21
부산북부	506	106	166	102	54	78
<u>창</u> 원	1,049	166	276	117	83	407
울 산	1,542	305	434	131	82	590
<u>양 산</u>	551	84	210	109	66	82
진주	137	23	48	25	16	25
<u>통</u> 영	1,073	188	165	89	69	562
대 구 청(소계)	614	71	273	122	68	80
대 구 청 대 구 서 부	105 188	13 23	39 79	23 44	18 18	12 24
<u>대구서부</u> 포 항	153	18	85	19	14	17
구 미	6	2	-	2	14	17
· · · · · · · · · · · · · · · · · · ·	126	12	57	25	13	19
<u>안</u> 동	36	3	13	9	4	7
광 주 청(소계)	866	280	197	110	57	222
광 주 청	215	27	44	23	15	106
전 주	79	38	16	9	3	13
의 산	91	11	31	23	16	10
· 군 산	102	21	38	18	6	19
목 포	120	23	21	15	5	56
여수	240	158	40	19	8	15
제주	19	2	7	3	4	3
대전청(소계)	1,190	227	354	193	102	314
대 전 청	306	48	77	64	22	95
청 주	247	37	88	43	31	48
<u>천</u> 안 충 주	318	73	95 50	38 32	24	88
<u>충</u> 주 보령	165	27 42	50 44		14	42
보 명 註: 유소격자 수는 식	154	42	44	16	11	4

9) 직업병 유소견자(D1)의 지방고용노동관서별 및 직력별 발생현황



제3장 특수건강진단 실시결과 🕥 고용노동부

			산 업 별										
구	분	계	농업 임업	어업	광업	제조업	전기 가스 증기 수도사업	하수 폐기물처리 원료재생 환경복원업	건설업	도매 소매업	운수업	숙박 음식점업	통신업
합	계	10,327	6	1	201	8,386	29	58	1,008	43	149	1	7
서	울 청(소계)	255	4	-	-	64	-	1	101	3	23	-	2
서	울청	73	-	-	-	10	-	-	36	-	16	-	1
서	울 강 남	28	-	-	-	7	-	1	12	-	-	-	1
서	울동부	66	4	-	-	14	-	-	28	-	-	-	
서	울서부	17	-	-	-	-	-	-	14	-	-	-	-
서	울남부	34	-	-	-	12	-	-	7	1	6	-	-
서서	울 북 부 울 관 악	5 32	-	-	-	1 20	-	-	1	- 2	- 1	-	-
중	_ 물 관 ㅋ 부 청(소계)	1,957	1	-	130	1,393	13	- 15	254	2	43	-	- 1
0 중	부 청	306	-	-	- 100	265	-	-	3	-	21	-	-
인	천 북 부	264	-	-	-	224	6	1	9	3	4	-	_
경	<u> し 1 </u> フ	267	1	-	-	157	2	3	99	1	1	-	_
부	천	157	-	-	-	145	-	2	9	1	-	-	_
안	양	34	-	-	-	24	-	-	6	-	-	-	1
안	산	148	-	-	-	141	-	2	2	-	-	-	_
의	정 부	90	-	-	14	67	-	2	4	1	-	-	-
성	남	75	-	-	-	54	1	1	11	1	-	-	-
평	택	49	-	-	-	37	3	-	6	-	1	-	
고	양	81	-	-	-	66	-	1	11	1	1	-	
강	<u>원</u>	31	-	-	-	7	-	-	24	-	-	-	-
강	릉	153	-	-	-	128	1	-	10	-	1	-	
원 영	<u>주</u> 월	34	-	-	6	19	-	-	9	-	- 7	-	-
명태	<u> </u>	62 206	-	-	13 97	33 26	-	3	- 51	-	7	-	
부	직 산 청(소계)	5,445	_	1	6	4,916	3	18	319	12	45	_	1
부	산 청	505	-	-	-	435	-	-	34	1	20	-	1
부	산 동 부	82	-	-	-	61	-	1	13	1		-	
부	산 북 부	506	-	-	-	448	-	-	43	3	1	-	_
창	원	1,049	-	-	-	948	-	3	79	2	6	-	_
울	산	1,542	-	-	-	1,342	1	11	115	1	14	-	_
양	산	551	-	-	-	522	1	-	19	4	1	1	-
진	주	137	-	-	6	118	-	1	5	-	1	-	-
통	영	1,073	-	1	-	1,042	1	2	11	-	2	-	-
대	구 청(소계)	614	1	-	13	551	-	5	15	5	6	-	-
대	구청	105	1	-	-	95	-	2	3	1	-	-	
포	<u>구서부</u> 항	188 153	-	-	-	185 125	-	- 2	- 9	- 1	- 5	-	-
· 포 구	<u>망</u>	6		-	-	5	-	2	9	-	5	-	
- 영	 주	126	-		11	110		1	-	2	1		
안	<u></u>	36	-	_	2	31	-	-	2	1	-	-	_
광	주 청(소계)	866	-	-	40	548	3	9	189	7	12	-	_
광	주 청	215	-	-	22	141	-	3	18	-	4	-	_
전	주	79	-	-	-	55	-	-	22	1	-	-	-
익	산	91	-	-	10	71	-	-	-	6	-	-	-
군	산	102	-	-	-	87	1	2	2	-	1	-	
목	포	120	-	-	5	108	1	1	1	-	-	-	
여	수 조	240	-	-	2	77	-	2	144	-	5	-	-
제	주 천(스레)	1 100	-	-	1	9	1	1	2	-	2	-	-
대 대	전 청(소계) 전 청	1,190 306	-	-	12	914 237	10	10 3	130 22	8	20 8	1	3
<u>내</u> 청	<u>전</u> 청 주	306 247		-	4	237	-	2	22	- 1	2	- 1	-
천	 안	318	-	-	-	203	3		23 49	4	3	-	
충	<u>-</u> 주	165	-	-	3	147	-	4	45	3	2	-	_
보		154	-	-	4	85	7	-	30	-	5	-	3

10) 직업병 유소견자(D₁)의 지방고용노동관서별 및 산업별 발생현황



(앞에서 계속)

(앞에서 계쪽)						ol					
					산	업	별				
구 분	금융	부동산업	전문과학 기술 서비스업	사업시설 관리 사업지원 서비스업	공공행정	교육	보건업 사회복지 서비스업	예술	협회단체	가사	국제
			기술	관리 시어지위	~ 국방 사회보장 행정		사회복지	스포츠 여가관련 서비스업	수리 기타개이		
	보험업	임대업	서비스업	서비스럽	해정	서비스업	서비스업	서비스업	기타개인 서비스업	서비스업	외국기관
 합 계	1	15	66	133	30	_	13	6	174		_
	-							-			
	-	3	1	20		-	6		27		-
서 울 청	-	2	-	6	-	-	2	-	-	-	-
서 울 강 남	-	-	-	7	-	-	-	-	-	-	-
서 울 동 부	-	1	-	2	-	-	-	-	17	-	-
서 울 서 부	-	-	-	-	-	-	-	-	3	-	-
서 울 남 부	-	-	1	3	-	-	-	-	4	-	-
서 울 북 부	-	-	-	-	-	-	2	-	1	-	-
서 울 관 악	-	-	-	2	-	_	2	-	2	_	-
중 부 청(소계)	1	5	6	36	_	_	_	_	51	-	-
<u>중</u> 부청	-	-	1	11	-	_	_	-	5	-	_
인 천 북 부		2		5	-	-			10		-
경기	-	-	-	2	-	-	-	-	1	-	-
부 천	-	-	-	-	-	-	-	-	-	-	-
<u>안</u> 양	-	-	1	-	-		-	-	2	-	-
안 산	-	-	1	2	-	-	-	-		-	
의 정 부	-	-	1	-	-	-	-	-	1	-	-
성남	-	-	2	3	-	-	-	-	2	-	-
<u>명</u> 태	-	-	-	2	-	_	-	-	-	-	_
			-	1				-			
	-	-			-	-	-		-	-	-
강원	-	-	-	-	-	-	-	-	-	-	-
강 릉	-	3	-	-	-	-	-	-	10	-	-
<u>원</u> 주	-	-	-	-	-	-	-	-	-	-	-
영 월	1	-	-	5	-	-	-	-	3	-	-
태 백	-	-	-	5	-	-	-	-	17	-	-
부 산 청(소계)	-	5	34	32	2	-	-	4	47	-	-
부 산 청	-	1	2	6	-	-	-	-	5	-	-
부산동부	-	-	6	-	-	_	_	_	-	_	-
부산북부	-	-	5	1	1	_	_	-	4	_	
장 원	-	-	-	4	-	_	_	-	7	-	
	-										
		3	7	18				3	27		
양 산	-	-	-	2	1	-	-	-	1	-	-
<u>진</u> 주	-	-	5	-	-	-	-	-	1	-	-
<u>통</u> 영	-	1	9	1	-	-	-	1	2	-	-
대 구 청(소계)	-	2	-	7	1	-	-	-	8	-	-
대 구 청	-	-	-	-	-	-	-	-	3	-	-
대 구 서 부	-	1	-	2	-	-	-	-	-	-	-
포 항	-	-	-	5	1	-	-	-	5	-	-
구미	-	-	-	-	-	-	-	-	-	-	-
<u>영</u> 주	_	1	-	_	-	_	_	_	-	_	_
<u>하</u> 안 동	-	-	-	-	-		_	-	-		-
		-				-			-	_	-
광 주 청(소계)	-	-	7	14	7	-	7	2	21	-	-
광주청	-	-	3	3	-	-	7	-	14	-	-
전 주	-	-	-	1	-	-	-	-	-	-	-
의 산	-	-	-	4	-	-	-			-	-
군 산	-	-	1	3	4	-	-	-	1	-	-
목 포	-	-	-	1	2	-	-	1	-	-	-
<u>, </u> 여 수	-	-	3		1	-	-	-	4	-	-
제 주	-	-	-	-	-	_	-	1	2	-	-
	-	_	18	24	20	_	-	-	20	_	
대 전 청	-	-	2	6	12	-	-	-	12	-	-
청 주	-	-	-	5	3	-	-	-	4	-	-
천 안	-	-	7	8	-	-	-	-	3	-	-
충 주	-	-	-	-	-	-	-	-	-	-	-
보 령	-	-	9	5	5	-	-	-	1	-	-
註:유소견자 수는	시 그리	지 스이									

💪 고용노동부

	구 분		성 별	
	т е	계	남 자	여 자
	계	10,327	9,903	424
	5인 미만	602	587	15
	5 ~ 49인	4,230	4,003	227
사업장 규모별	50 ~ 299인	3,138	2,983	155
	300 ~ 999인	650	638	12
	1,000인 이상	1,707	1,692	15

11) 직업병 유소견자(D₁)의 사업장규모별 및 성별 발생현황

註 : 유소견자 수는 실 근로자 수임

12) 직업병 유소견자(D₁)의 사업장규모별 및 연령별 발생현황

-	구 분			연 량	형 별		
		계	30세 미만	30 ~ 39세	40 ~ 49세	50 ~ 59세	60세 이상
	계		45	211	1,282	5,380	3,409
	5인 미만	602	3	11	76	270	242
	5 ~ 49인	4,230	21	78	450	1,820	1,861
사업장 규모별	50 ~ 299인	3,138	17	95	464	1,550	1,012
	300 ~ 999인	650	4	16	110	443	77
	1,000인 이상	1,707	_	11	182	1,297	217

註 : 유소견자 수는 실 근로자 수임

13) 직업병 유소견자(D1)의 사업장규모별 및 직력별 발생현황

	구 분			직 루	려 별		
		계	1년 미만	1 ~ 4년	5 ~ 9년	10 ~ 14년	15년 이상
	<u></u> Л		2,022	2,861	1,396	884	3,164
	5인 미만	602	224	180	82	45	71
	5 ~ 49인	4,230	1,005	1,616	785	423	401
사업장 규모별	50 ~ 299인	3,138	635	953	481	334	735
	300 ~ 999인	650	106	87	38	60	359
	1,000인 이상	1,707	52	25	10	22	1,598

						산	0 E	1	별				
구	분	계	성 상 업	어업	광업	제조업	전기 가스 증기 수도사업	하수 폐기물 처리원료 재생환경 복원업	건설업	도매 소매업	운수업	숙박 음식점업	통신업
	계	10,327	6	1	201	8,386	29	58	1,008	43	149	1	7
	5인 미만	602	_	_	7	323	1	-	194	8	5	-	1
	5 ~ 49인	4,230	5	1	71	3,410	6	50	455	29	49	1	2
사업장 규모별	50 ~ 299인	3,138	1	_	27	2,637	12	8	239	6	39	_	4
	300 ~ 999인	650	-	-	96	397	10	-	96	-	21	-	_
	1,000인 이상	1,707	-	-	-	1,619	_	-	24	-	35	-	_

14) 직업병 유소견자(D₁)의 사업장규모별 및 산업별 발생현황

註 : 유소견자 수는 실 근로자 수임

(앞에서 계속)

						산	업	Ŀ	<u>ia</u>			
구	분	금융 보험업	부동산업 임대업	전문과학 기술 서비스업	사업시설 관리 사업지원 서비스업	공공행정 국방 사회보장 행정	교육 서비스업	보건업 사회복지 서비스업	예술 스포츠 여가관련 서비스업	협회단체 수리 기타개인 서비스업	가사 서비스업	국제 외국기관
	계	1	15	66	133	30	-	13	6	174	-	_
	5인 미만	-	1	12	22	14	-	_	-	14	-	_
	5 ~ 49인	1	5	20	55	5	-	_	1	64	-	_
사업장 규모별	50 ~ 299인	-	6	26	37	-	-	9	2	85	-	_
	300 ~ 999인	-	1	4	11	-	-	_	3	11	-	_
	1,000인 이상	_	2	4	8	11	-	4	-	-	-	-

제3장 특수건강진단 실시결과 🕥 고용노동부

구 분			사 업 장	규 모 별		
	계	5인 미만	5 ~ 49인	50 ~ 299인	300 ~ 999인	1,000인 이상
합 계	10,327	602	4,230	3,138	650	1,707
서 울 청(소계)	255	14	108	81	21	31
서 울 청	73	4	21	23	13	12
서 울 강 남	28	2	10	12	-	4
서 울 동 부	66	4	39	15	-	8
서 울 서 부	17	3	3	11	-	-
서 울 남 부	34	1	17	8	5	3
서 울 북 부	5	-	1	1	1	2
서 울 관 악	32	-	17	11	2	2
중 부 청(소계)	1,957	94	929	531	238	165
중 부 청	306	9	91	78	20	108
인 천 북 부	264	10	141	79	9	25
경 기	267	5	133	55	65	9
부 천	157	1	86	42	28	-
안 양	34	3	8	5	-	18
안 산	148	8	78	42	18	2
의 정 부	90	11	71	7	1	-
성 남	75	7	48	17	1	2
평 택	49	6	16	21	6	-
고양	81	6	51	23	1	-
강 원	31	1	8	21	-	1
강 릉	153	4	56	85	8	-
원 주	34	2	23	9	-	-
영 월	62	-	39	23	-	-
태백	206	21	80	24	81	-
부 산 청(소계)	5,445	295	1,871	1,710	254	1,315
부 산 청	505	29	218	210	41	7
부 산 동 부	82	13	41	27	1	-
부산북부	506	47	330	118	11	-
창 원	1,049	74	360	308	70	237
울 산	1,542	54	372	514	81	521
양 산	551	44	354	131	19	3
진주	137	9	68	46	9	5
<u>통</u> 영	1,073	25	128	356	22	542
대 구 청(소계)	614	42	415	137	17	3
대구청	105	6	83	14	2	-
대 구 서 부	188	15	127	43	3	-
포항	153	7	106	34	5	1
구 미	6	1	4	1		
<u>영 주</u> 안 동	126 36	10 3	72 23	<u> </u>	6	2
						141
<u>광 주 청(소계)</u> 광 주 청	866 215	71	<u>352</u> 56	255 57	47 23	141
전 주	79	8 15	33	22	6	71
<u>신</u> 익 산	91	7	57	22	-	6
<u>국 신</u> 군 산	102	7	63	21	2	3
목 포	102	5	18	45	Z	52
<u>~ 또</u> 여 수	240	28	116	79	- 14	3
제주	19	1	9	4	2	3
·····································	1,190	86	555	424	73	52
대 전 청	306	21	144	98	22	21
<u>네 신 성</u> 청 주	247	11	120	99	13	4
<u>청</u> 천 안	318	35	120	101	18	27
충주	165	5	98	57	5	
<u>장 두</u> 보 령	154	14		69	15	
거 더	154	14	56	69	15	-

15) 직업병 유소견자(D1)의 지방고용노동관서별 및 사업장규모별 발생현황

	ц		성 별	
구	분	계	남 자	여 자
ਹੇ	계	10,377	9,949	428
소	미이	10,042	9,631	411
0	상 기 압	-	-	-
	소 계	124	123	1
	광 물 성	105	104	1
분 진	석 면	-	-	-
	면	_	-	_
	기 타	19	19	_
유 🏹	기 화 합 물	74	59	15
	소 계	118	117	1
	연	31	31	_
금 속	수 은	_	-	_
	크 롬	15	15	_
	카 드 뮴	1	1	_
	기 타	71	70	1
산·알키	·리·가스상물질	7	7	-
진	동	9	9	-
ਜ	해 광 선	-	-	-
Oŧ	간 작 업	-	_	-
7	타	3	3	-

16) 직업병 유소견자(D₁)의 유해인자별 및 성별 발생현황

제3장 특수건강진단 실시결과

17) 직업명 뉴오건자(D1)의 뉴에인자별 및 연명별 발생연용											
구	분			연 루	명 별						
	Ľ	계	30세 미만	30 ~ 39세	40 ~ 49세	50 ~ 59세	60세 이상				
합	계	10,377	46	215	1,294	5,402	3,420				
소	미	10,042	30	184	1,249	5,262	3,317				
0	상 기 압	_	_	_	-	_	_				
	소 계	124	-	3	7	62	52				
	광 물 성	105	_	2	6	53	44				
분 진	석 면	-	-	-	-	_	-				
	면	_	_	_	_	_	_				
	기 타	19	_	1	1	9	8				
ት 7	기 화 합 물	74	13	8	13	33	7				
	소 계	118	3	18	21	35	41				
	연	31	3	9	5	8	6				
금 속	수 은	-	-	-	-	-	-				
	크 롬	15	-	2	4	4	5				
	카 드 뮴	1	-	1	-	-	_				
	기 타	71	-	6	12	23	30				
산·알카	·리·가스상물질	7	-	1	-	4	2				
진	동	9	_	1	2	5	1				
β	해 광 선	_	-	_	-	-	-				
기	타	3	-	-	2	1	_				

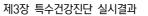
- 17) 직업병 유	우소견자(D₁)의	유해인자별	및	연령별	발생현황
-------------	-----------	-------	---	-----	------

註 : 유소견자 수는 연 근로자 수임

☑ 고용노동부

	ц			직 로	녂 별		
구	분	계	1년 미만	1 ~ 4년	5 ~ 9년	10 ~ 14년	15년 이상
합	계	10,377	2,030	2,878	1,405	889	3,175
소	음	10,042	1,972	2,762	1,351	845	3,112
0	상 기 압	-	-	-	-	-	-
	소 계	124	19	45	18	14	28
	광 물 성	105	17	36	13	13	26
분 진	석 면	-	-	-	-	-	-
	면	_	_	-	_	_	-
	기 타	19	2	9	5	1	2
유 기	비 화 합 물	74	14	23	9	14	14
	소 계	118	25	41	26	12	14
	연	31	7	15	5	2	2
금 속	수 은	_	-	-	_	_	-
	크 롬	15	2	4	4	3	2
	카드뮴	1	1	_	_	_	-
	기 타	71	15	22	17	7	10
산·알카	·리·가스상물질	7	-	5	-	1	1
진	동	9	-	1	-	3	5
유	해 광 선	-	-	-	-	-	-
Oŧ	간 작 업	-	_	-	-	-	-
7	타	3	-	1	1	-	1

18) 직업병 유소견자(D₁)의 유해인자별 및 직력별 발생현황



▲ 고용노동부

							산	업 별	<u>H</u>				
구	분	계	농업 임업	어업	광업	제조업	전기 가스 증기 수도사업	하수 폐기물처리 원료재생 환경복원업	건설업	도매 소매업	운수업	_ 숙박 음식점업	통신업
합	계	10,377	6	1	206	8,441	28	58	990	45	155	1	7
소	아	10,042	6	1	183	8,161	28	57	987	40	148	1	7
0	상 기 압	-	-	-	-	-	-	-	1	-	-	-	-
	소 계	124	-	-	23	88	-	1	2	3	3	-	-
	광 물 성	105	-	1	23	71	-	1	2	2	2	I	-
분 진	석 면	I	-	-	-	-	-	-	I	I	-	I	-
	면	-	-	-	-	-	-	-	-	-	-	-	-
	기 타	19	-	-	-	17	-	-	-	1	1	-	-
유 :	기 화 합 물	74	-	I	-	65	-	-	-	1	-	1	-
	소 계	118	-	-	-	111	-	-	1	1	4	I	-
	연	31	-	-	-	30	-	-	-	-	-	-	-
금속	수 은	-	-	1	-	-	-	-	-	-	-	I	-
	크 롬	15	-	-	-	14	-	-	-	-	1	-	-
	카 드 뮴	1	-	-	1	1	-	-	1	1	-	1	-
	기 타	71	-	-	-	66	-	-	1	1	3	-	-
산·알키	⊦리·가스상물질	7	-	-	-	6	-	-	I	I	-	I	-
진	동	9	-	1	-	7	-	-	-	-	-	I	-
유	해 광 선	-	-	1	-	-	-	-	-	-	-	1	-
0‡	간 작 업	-	-	-	-	-	-	-	-	-	-	-	-
フ	타	3	-	-	-	3	-	-	-	-	-	-	-

19) 직업병 유소견자(D₁)의 유해인자별 및 산업별 발생현황

註 : 유소견자 수는 연 근로자 수임

(앞에서 계속)

					산	업		별				
구	분	금융 보험업	부동산업 임대업	전문과학 기술 서비스업	사업시설 관리 사업지원 서비스업	공공행정 국방 사회보장 행정	교육 서비 스업	보건업 사회복지 서비스업	예술 스포츠 여가관련 서비스업	협회단체 수리 기타개인 서비스업	가사 서비 스업	국제 외국 기관
합	계	1	15	68	132	30	-	13	6	174	-	-
소	미이	1	15	64	129	30	-	8	6	170	-	-
0	상 기 압	-	I	I	-	-	-	I	-	-	-	-
	소 계	-	-	-	3	-	-	-	-	1	-	-
	광 물 성	-	-	-	3	-	-	-	-	1	-	-
분 진	석 면	-	-	-	-	-	-	-	-	-	-	-
	면	-	-	-	-	-	-	-	-	-	-	-
	기 타	-	-	-	-	-	-	-	-	-	-	-
유 기	기 화 합 물	-	-	3	-	-	-	4	-	1	-	-
	소 계	-	-	1	-	-	-	-	-	-	-	-
	연	-	-	1	-	-	-	-	-	-	-	-
금 속	수 은	-	-	-	-	-	-	-	-	-	-	-
	크 롬	-	I	1	-	-	-	-	-	-	-	-
	카 드 뮴	-	I	I	-	-	-	-	-	-	-	-
	기 타	-	-	-	-	-	-	-	-	-	-	-
산·알카	리·가스상물질	-	I	I	-	-	-	1	-	-	-	-
진	챵	-	I	١	-	-	-	-	-	2	-	-
유	해 광 선	-	I	١	-	-	-	-	-	-	-	-
Oţ	간 작 업	-	I	1	-	-	-	1	-	-	-	-
7	타 기키 스타 이 그 :	-	-	-	-	-	-	-	-	-	-	-

	유 해 인 자 별											
구 분	승니고비		이상			분 진			이기원하며			
	합계	소음	기압	계	광물성	석면	면	기타	유기화합물			
합 계	10,377	10,042	-	124	105	-	-	19	74			
서 울 청(소계)	253	249	-	2	2	-	-	-	1			
서 울 청	73	72	-	1	1	-	-	-	-			
서 울 강 남	26	26	-	-	-	-	-	-	-			
서울동부	66	66	-	-	-	-	-	-	-			
서울서부	17	17	-	-	-	-	-	-	-			
서 울 남 부 서 울 북 부	34	33	-		-	-	-	-	-			
서 울 북 부 서 울 관 악	5 32	4	-		-	-	-	-	- 1			
중 부 청(소계)	1,985	1,906	_	43	38	_	_	5	12			
중 부 청	312	297	-	6	5	_	-	1	1			
인 천 북 부	266	262	-	3	2	-	-	1	-			
경기	267	266	-	-	-	-	-	-	1			
· · · · · · · · · · · · · · · · · · ·	165	152	-	5	4	-	-	1	-			
안 양	34	33	-	-	-	-	-	-	-			
안 산	150	145	-	-	-	-	-	-	4			
의 정 부	90	84	-	6	6	-	-	-	-			
성 남	75	74	-	-	-	-	-	-	-			
평 택	52	48	-	1	-	-	-	1	-			
고양	81	75	-	-	-	-	-	-	6			
강 원	31	31	-	-	-	-	-	-	-			
강릉	155	149	-	5	5	-	-	-	-			
<u>원</u> 주 영월	34	33	-	1	1	-	-	-	-			
<u>영월</u> 태백	62 211	58 199	-	4	11	-	-	- 1	-			
대 픽 부 산 청(소계)	5,435	5,293	-	33	24		_	9	36			
부산청	515	499	-	5	4	-	-	1	4			
부산동부	79	-35	-	-	-	_	-	-	-			
부산북부	522	476	-	3	3	-	-	-	23			
창 원	1,055	1,037	-	10	7	-	-	3	2			
울 산	1,491	1,462	-	7	3	-	-	4	2			
양 산	561	537	-	6	5	-	-	1	5			
진 주	138	136	-	2	2	-	-	-	-			
통 영	1,074	1,070	-	-	-	-	-	-	-			
대 구 청(소계)	622	589	-	12	12	-	-	-	3			
대구청	105	101	-	-	-	-	-	-	-			
대구서부	189	182	-	1	1	-	-	-	2			
<u>포 항</u> 구 미	154 6	152 5	-	1	1	-	-	-	- 1			
영 주	132	5 114	-	- 9	9	-	-	-	-			
<u> </u>	36	35		<u>9</u> 1	9			-				
- · · · · · · · · · · · · · · · · · · ·	876	841	_	21	20	-	-	1	5			
광 주 청	217	202	-	4	4	-	-	-	4			
<u> </u>	80	78	-	1	1	-	-	-	1			
익 산	98	82	-	14	13	-	-	1	-			
군 산	102	102	-	-	-	-	-	-	-			
목 포	120	118	-	2	2	-	-	-	-			
여 수	240	240	-	-	-	-	-	-	-			
제 주	19	19	-	-	-	-	-	-	-			
대 전 청(소계)	1,206	1,164	-	13	9	-	-	4	17			
대전청	309	303	-	4	4	-	-	-	-			
청 주	251	241	-	2	1	-	-	1	3			
천 안	323	310	-	3	2	-	-	1	8			
<u>충</u> 주 보령	168 155	159	-	1	- 2	-	-	1	6			
	155 - 그르자 수이	151	-	3	2	-	-	1	-			

20) 직업병 유소견자(D1)의 지방고용노동관서별 및 유해인자별 발생현황

제3장 특수건강진단 실시결과

☑ 고용노동부

(앞에/	(앞에서 계속)											
						유 히	인 7	자 별				
구	분			금	속			산, 알카리	진동	유해	야간	기타
		계	연	수은	크롬	카드뮴	기타	가스상물질	0	광선	작업	21-1
합	계	118	31	-	15	1	71	7	9	-	-	3
서	울 청(소계)	-	-	-	-	-	-	1	-	-	-	-
서	울청	-	-	-	-	-	-	-	-	-	-	-
서	<u>울강남</u>	-	-	-	-	-	-	-	-	-	-	-
서	울 동 부 울 서 부	-	-	-	-	-	-		-	-	-	
<u>서</u>	울 서 부 울 남 부	-	_	_	-	-			_	_	_	-
서	<u></u> 울 북 부	-	-	-	-	-	_	1	_	-	-	-
서	울 관 악	-	-	-	-	-	-	-	-	-	-	-
중	부 청(소계)	23	3	-	4	-	16	-	1	-	-	_
중	부 청	8	2	-	1	-	5	-	-	-	-	-
인	천 북 부	1	-	-	-	-	1	-	-	-	-	-
경	フ	-	-	-	-	-	-	-	-	-	-	-
부	천	8	-	-	2	-	6	-	-	-	-	-
안	<u>양</u>	1	1	-	-	-	-	-	-	-	-	-
안	<u>산</u>	1	-	-	-	-	1	-	-	-	-	-
의	<u>정부</u> 나	-	-	-	-	-	-	-	-	-	-	-
성 평	<u>남</u> 택	- 3	-	-	- 1	-	2	-	1	-	-	
고	<u></u>	-	-	-	-	-	-	-	-	-	-	_
강	<u>- 8</u> 원	-	-	-	_	-	_	-	-	-	-	_
<u></u> 강		1	-	-	-	-	1	-	-	-	-	-
원	주	-	-	-	-	-	-	-	-	-	-	-
꼉	월	-	-	-	-	-	-	-	-	-	-	-
태	백	-	-	-	-	-	-	-	-	-	-	-
부	산 청(소계)	62	22	-	7	-	33	4	6	-	-	1
부	<u>산 청</u>	6	-	-	2	-	4	-	-	-	-	1
부	산 동 부 산 북 부	3	2	-	-	-	1	-	-	-	-	-
부 장	<u>산 북 부</u> 원	20 5	13 2	_	1	-	6	-	- 1	_	_	-
<u>0</u> 울	<u>-</u> 산	15	-	_	3	_	12	4	1	-	_	_
양	<u></u> 산	13	5	-	1	-	7	-	-	-	-	-
진	 주	-	-	-	-	-	-	-	-	-	-	-
통	영	-	-	-	-	-	-	-	4	-	-	-
대	구 청(소계)	15	-	-	3	1	11	2	-	-	-	1
대	구청	4	-	-	3	-	1	-	-	-	-	-
대	구서부	3	-	-	-	-	3	-	-	-	-	1
포 구	<u>. 항</u>	1	-	-	-			-	-	-	-	-
<u> </u>	<u>미</u> 주	- 7	-	-	-	- 1	- 6	- 2	-	-	-	-
	<u> </u>	-	-	-	-	-	-			_		
<u></u> 광	 주 청(소계)	7	4	-	1	-	2	-	2	-	-	-
<u></u> 광	<u>주 청</u>	5	4	-	-	-	1	-	2	-	-	-
전	<u>주</u>	-	-	-	-	-	-	-	-	-	-	-
익	산	2	-	-	1	-	1	-	-	-	-	-
군	산	-	-	-	-	-	-	-	-	-	-	-
목	<u>포</u>	-	-	-	-	-	-	-	-	-	-	-
0	<u>수</u>	-	-	-	-	-	-	-	-	-	-	-
제	주 천(소개)	-	-	-	-	-	-	-	-	-	-	-
대 대	전 청(소계) 전 청	11 2	2	-	-	-	9 2	-	-	-	-	-
<u>내</u> 청	<u>전 청</u> 주	2	-	-	-	-	2	-	-	-	-	- 1
<u>8</u> 천	 안	2	1			_	1			_	-	-
충	<u>- </u> 주	2	1	-	-	-	1	-	-	-	-	-
<u></u>	<u></u> 령	1	-	-	-	-	1	-	-	-	-	-
	스커피 스트 허	l I										

구	분		٨	나 업 장	규 모	별	
т	正	계	5인 미만	5 ~ 49인	50 ~ 299인	300 ~ 999인	1,000인 이상
하고	계	10,377	599	4,239	3,177	646	1,716
소	이미	10,042	584	4,072	3,058	630	1,698
0	상 기 압	_	_	-	-	-	-
	소 계	124	12	70	32	7	3
	광 물 성	105	11	62	23	6	3
분 진	석 면	-	_	_	_	_	-
	면	-	-	_	_	-	-
	기 타	19	1	8	9	1	-
유 기	기 화 합 물	74	1	24	46	2	1
	소 계	118	2	68	35	5	8
	연	31	-	24	7	-	_
금 속	수 은	-	-	_	-	-	_
	크 롬	15	-	8	4	1	2
	카 드 뮴	1	-	-	-	1	_
	기 타	71	2	36	24	3	6
산·알카	·리·가스상물질	7	-	_	4	2	1
진	진 동		-	3	1	-	5
β	유 해 광 선		_	_	_	_	-
Oŧ	야 간 작 업		_	_	-	-	_
	타 자 수는 여 그리자 :	3	_	2	1	-	_

21) 직업병 유소견자(D1)의 유해인자별 및 사업장규모별 발생현황



제3장 특수건강진단 실시결과

	구 분		성 별	
	구 분	계	남 자	여 자
	계	10,377	9,949	428
	필 요 없 음	1,101	1,067	34
	건 강 상 담	45	43	2
사	보 호 구 착 용	4,410	4,245	165
후 관	추적검사	2,518	2,402	116
리	근 무 중 치 료	88	77	11
조	근 로 시 간 단 축	47	42	5
치	작 업 전 환	1,548	1,463	85
	근로금지 및 제한	130	129	1
	기 타	490	481	9

22) 직업병 유소견자(D1)의 사후관리 조치내역별 및 성별 발생현황

註 : 유소견자 수는 연 근로자 수임

23) 직업병 유소견자(D1)의 사후관리 조치내역별 및 연령별 발생현황

	구 분			연 링	명 별		
	て で	계	30세 미만	30 ~ 39세	40 ~ 49세	50 ~ 59세	60세 이상
	계	10,377	46	215	1,294	5,402	3,420
	필 요 없 음	1,101	4	20	112	647	318
	건 강 상 담	45	-	1	10	26	8
사	보 호 구 착 용	4,410	14	68	551	2,154	1,623
후 관	추 적 검 사	2,518	9	53	345	1,381	730
리	근 무 중 치 료	88	-	2	11	45	30
니 조	근 로 시 간 단 축	47	2	2	7	25	11
치	작 업 전 환	1,548	15	49	196	758	530
	근로금지 및 제한	130	1	11	18	65	35
	기 타	490	1	9	44	301	135

註 : 유소견자 수는 연 근로자 수임

24) 직업병 유소견자(D1)의 사후관리 조치내역별 및 직력별 발생현황

	구 분			직 릭	벽 별		
	て で	계	1년 미만	1 ~ 4년	5 ~ 9년	10 ~ 14년	15년 이상
	계	10,377	2,030	2,878	1,405	889	3,175
	필 요 없 음	1,101	230	276	117	64	414
	건 강 상 담	45	4	13	13	3	12
사	보 호 구 착 용	4,410	944	1,320	639	405	1,102
후 관	추적검사	2,518	423	640	311	216	928
리	근 무 중 치 료	88	11	26	10	16	25
고	근 로 시 간 단 축	47	13	12	7	5	10
치	작 업 전 환	1,548	316	460	263	140	369
	근로금지 및 제한	130	59	39	11	11	10
	기 타	490	30	92	34	29	305

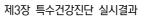
구									산	업	별					
			분			농업 임업	어업	광업	제조업	전기 가스 증기 수도사업	하수 폐기물처리 원료재생 환경복원업	건설업	도매 소매업	운수업	_ 숙박 음식점업	통신업
계			10,377	6	1	206	8,441	28	58	990	45	155	1	7		
	필	요	없	미이	1,101	-		1	980	3	4	75	6	7	-	-
	건	강	상	담	45	-	-	5	35	-	1	2	1	1	-	-
사	보	<u>रू</u> -	7 착	영	4,410	2	-	49	3,607	19	32	405	15	88	1	3
후	추	적	검	사	2,518	3	1	24	2,133	1	7	222	16	23	-	4
관 리	근	무 즹	등 치	료	88	_	-	-	76	-	-	2	-	3	-	-
조	근.	로 시	간 딘	! 축	47	-	-	4	36	-	_	6	1	-	-	-
치	작	업	전	환	1,548	1	I	121	1,053	5	14	207	6	28	-	-
	근로	르금지	및	데 한	130	-	-	-	62	-	-	60	-	3	-	-
	기			타	490	-	_	2	459	-	-	11	-	2	-	-

25) 직업병 유소견자(D1)의 사후관리 조치내역별 및 산업별 발생현황

註 : 유소견자 수는 연 근로자 수임

(앞에서 계속)

구								산	업	별						
			분			금융 보험업	부동산업 임대업	전문과학 기술 서비스업	사업시설 관리 사업지원 서비스업	공공행정 국방 사회보장 행정	교육 서비스업	보건업 사회복지 서비스업	예술 스포츠 여가관련 서비스업	협회단체 수리 기타개인 서비스업	가사 서비스업	국제 외국기관
		계				1	15	68	132	30	0	13	6	174	-	-
	필	요		없	음	-	5	9	4	1	-	-	-	6	-	-
	건	강		상	담	-	-	-	-	-	-	-	-	_	-	-
	보	호	구	착	용	-	2	36	60	7	-	5	3	76	-	-
사 후	추	적		검	사	1	4	9	28	8	-	3	2	29	-	-
관 리	근	무	중	치	료	-	-	_	2	-	-	2	-	3	-	-
조 치	근	로 시	4 7	안 단	축	-	-	-	-	-	-	-	-	-	-	-
	작	업		전	환	-	4	7	28	14	-	3	1	56	-	-
	근	로금기	م ا	및 저	∥한		_	2	1	-	-	-		2	-	-
	기				타	_	_	5	9	_	_	_	_	2	-	_



▲ 고용노동부

			• • •								
					사	후 관	리 조	치 근로시			
구	분	계	필요 없음	건강 상담	보호구 착용	추적 검사	근무중 치료	근도시 간 단축	작업 전환	근로금 지 및 제한	기타
합	계	10,377	1,101	45	4,410	2,518	88	47	1,548	130	490
서	울 청(소계)	253	7	2	101	66	4	-	67	6	-
서	울청	73	4	-	36	16	1	-	16	-	-
서	<u>물</u> 강남	26	1	-	11	4	-	-	10	-	-
서	울 동 부	66	-	-	16	27	1	-	22	-	-
서	울서부	17	-	-	6	5	-	-	_	6	-
서	울 남 부	34	1	1	22	6	-	-	4	-	-
서	울북부	5	-	-	1	2	2	-	-	-	-
서	울 관 악	32	1	1	9	6	-	-	15	-	-
중	부 청(소계)	1,985	122	27	831	295	20	36	588	5	61
중	부 청	312	18	-	202	70	5	1	9	1	6
인	천 북 부	266	34	-	163	45	2	-	22	-	-
경	7	267	5	-	104	76	3	6	52	-	21
부	천	165	47	-	69	16	1	-	17	-	15
안	 양	34	-	-	23	5	-	-	6	-	-
는 안	0 산	150	1	10	66	21	-	1	43	1	7
의	<u> </u>	90	-	12	55	-	4	17	1	-	1
성	<u> </u>	75	-	-	40	1	-	-	33	-	1
평	택	52	-	1	17	11	1	-	16	-	6
고	 양	81	1	4	30	6	2	11	21	3	3
강	<u>원</u>	31	-	-	27	2	-	-	2	-	-
강	리	155	-	-	1	3	-	-	150	-	1
원	<u>주</u>	34	-	-	1	26	1	-	6	-	-
- 영	월	62	-	-	33	3	1	-	25	-	-
태	백	211	16	-	-	10	-	-	185	-	-
부	산 청(소계)	5,435	883	13	2,319	1,478	39	1	273	32	397
부	<u>산</u> 청	515	181	-	186	136	6	-	6	-	-
부	<u>산</u> 동부	79	1	-	66	8	1	-	1	2	-
부	산 북 부	522	136	-	192	152	6	-	10	26	-
창	<u>원</u>	1,055	355	2	329	309	11	-	45	2	2
울	·····································	1,491	57	-	1,005	12	7	-	16	-	394
양	 산	561	90	1	247	93	6	-	122	1	1
진	주	138	8	-	14	110	-	-	5	1	-
통	영	1,074	55	10	280	658	2	1	68	-	-
대	구 청(소계)	622	1	1	280	223	6	10	90	3	8
대	구 청	105	-	-	64	29	-	1	10	-	1
대	구 서 부	189	-	1	89	71	6	8	9	1	4
포	항	154	1	-	86	14	-	1	49	1	2
구		6	-	-	1	-	-	-	4	-	1
영	주	132	-	-	39	81	-	-	11	1	-
안	동	36	-	-	1	28	-	-	7	-	-
광	주 청(소계)	876	21	2	265	238	1	-	261	74	14
광	주 청	217	-	-	79	5	1	-	132	-	-
전	· · · · · · · · · · · · · · · · · · ·	80	-	-	39	38	-	-	2	1	-
익	산	98	-	-	23	53	-	-	19	3	-
군	 산	102	-	-	47	25	-	-	28	2	-
목	포	120	-	2	26	70	-	-	20	-	2
0	수 수	240	21	-	48	47	-	-	44	68	12
제	주	19	-	-	3	-	-	-	16	-	-
대	전 청(소계)	1,206	67	-	614	218	18	-	269	10	10
대	전청	309	-	-	124	110	-	-	66	3	6
청	<u>- </u>	251	1	-	142	42	3	-	61	-	2
천		323	61	-	164	25	12	-	60	-	1
충	<u></u> 주	168	4	-	89	5	2	-	63	5	-
보	 령	155	1	-	95	36	1	-	19	2	1
		그리지 소여				. 55				-	

26) 직업병 유소견자(D1)의 지방고용노동관서별 및 사후관리 조치내역

	구 분		사 업 장 규 모 별						
	구 분	계	5인 미만	5 ~ 49인	50 ~ 299인	300 ~ 999인	1,000인 이상		
	계	10,377	599	4,239	3,177	646	1,716		
	필 요 없 음	1,101	60	417	353	82	189		
	건 강 상 담	45	6	17	14	4	4		
사	보 호 구 착 용	4,410	275	1,942	1,418	215	560		
후	추 적 검 사	2,518	141	921	733	182	541		
관 리	근 무 중 치 료	88	1	49	21	4	13		
조	근 로 시 간 단 축	47	1	36	4	5	1		
치	작 업 전 환	1,548	95	755	439	139	120		
	근로금지 및 제한	130	7	43	75	4	1		
	기 타	490	13	59	120	11	287		

27) 직업병 유소견자(D1)의 사후관리 조치내역별 및 사업장규모별 발생현황

註 : 유소견자 수는 연 근로자 수임

28) 직업병 유소견자(D1)의 유해인자별 및 사후관리 조치내역

					사	후 관	리 조	도 치			
구	분	계	필요 없음	건강 상담	보호구 착용	추적 검사	근무중 치료	근로시간 단축	작업 전환	근로금지 및 제한	기 타
합	계	10,377	1,101	45	4,410	2,518	88	47	1,548	130	490
소	음	10,042	1,098	42	4,344	2,455	46	45	1,460	90	462
이 상 기 압		-	-	-	-	-	-	-	-	-	-
	소 계	124	1	2	25	38	13	-	32	2	11
	광 물 성	105	1	2	18	36	10	-	28	1	9
분 진	석 면	-	-	-	-	-	-	-	-	-	-
	면	-	-	-	-	-	-	-	-	I	-
	기 타	19	-	1	7	2	3	I	4	1	2
ਜ	기 화 합 물	74	1	1	10	2	14	1	15	26	4
	소 계	118	1	-	27	21	11	-	34	12	12
	연	31	-	-	-	8	-	-	12	11	-
금 속	은 수	-	-	-	-	-	-	-	-	I	-
	크 롬	15	-	-	5	1	2	-	4	I	3
	카 드 뮴	1	-	-	-	1	-	-	-	-	-
	기 타	71	1	-	22	11	9	-	18	1	9
산·알키	산·알카리·가스상물질		-	-	3	2	1	-	1	-	-
진	진 동		-	-	-	-	1	1	6	-	1
유 해 광 선		-	-	-	-	-	-	-	-	-	-
0}	간 작 업	-	-	-	-	-	-	-	-	-	-
7	타 지 수는 여 그르지 수	3	-	-	1	-	2	-	-	-	-

제3장 특수건강진단 실시결과

💪 고용노동부

마. 야간작업 특수건강진단 질병요관찰자(C_N)의 발생현황

구	분			연 링	형 별		
Т	正	계	30세 미만	30 ~ 39세	40 ~ 49세	50 ~ 59세	60세 이상
	계	244,875	48,753	73,550	59,517	47,905	15,150
성 별	남 자	181,338	25,276	59,179	47,910	36,506	12,467
	여 자	63,537	23,477	14,371	11,607	11,399	2,683

1) 질병요관찰자(C_N)의 성별 및 연령별 발생현황

註 : 요관찰자 수는 실 근로자 수임

2) 질병요관찰자(C_N)의 성별 및 직력별 발생현황

7	구 분			직 렬	별		
т	正	계	1년 미만	1 ~ 4년	5 ~ 9년	10 ~ 14년	15년 이상
	계	244,875	43,189	91,367	40,660	25,501	44,158
성 별	남 자	181,338	30,471	62,416	29,009	19,454	39,988
	여 자	63,537	12,718	28,951	11,651	6,047	4,170

註 : 요관찰자 수는 실 근로자 수임

3) 질병요관찰자(C_N)의 연령별 및 직력별 발생현황

구	분			직 르	녂 별		
Ť	亡	계	1년 미만	1 ~ 4년	5 ~ 9년	10 ~ 14년	15년 이상
	계	244,875	43,189	91,367	40,660	25,501	44,158
	30세 미만	48,753	13,551	28,767	5,713	717	5
이 커 비	30 ~ 39세	73,550	9,837	27,960	19,562	12,752	3,439
연 령 별	40 ~ 49세	59,517	7,826	14,726	7,207	7,382	22,376
	50 ~ 59세	47,905	7,798	13,393	5,818	3,630	17,266
	60세 이상	15,150	4,177	6,521	2,360	1,020	1,072

구 분		성 별	
	계	남 자	여 자
계	244,875	181,338	63,537
1. 농업 및 임업	86	82	4
2. 어업	-	-	-
3. 광업	98	90	8
4. 제조업	121,852	96,863	24,989
5. 전기, 가스 증기 및 수도사업	3,667	3,633	34
6. 하수,폐기물처리,원료재생및환경복원업	1,132	1,063	69
7. 건설업	6,945	6,611	334
8. 도매 및 소매업	2,054	1,524	530
9. 운수업	30,613	29,639	974
10. 숙박 및 음식점업	2,107	1,435	672
11. 통신업	2,872	2,582	290
12. 금융 및 보험업	263	236	27
13. 부동산업 및 임대업	2,315	2,119	196
14. 전문,과학 및 기술서비스업	2,533	2,245	288
15. 사업시설관리 및 사업지원서비스업	25,318	21,029	4,289
16. 공공행정, 국방 및 사회보장 행정	1,565	1,468	97
17. 교육 서비스업	114	90	24
18. 보건업 및 사회복지 서비스업	37,352	8,001	29,351
19. 예술,스포츠 및 여가관련 서비스업	3,077	1,948	1,129
20. 협회 및 단체, 수리 및 개인서비스업	912	680	232
21. 가사서비스업	_	-	-
22. 국제 및 외국기관	-	-	-

4) 질병요관찰자(C_N)의 산업별 및 성별 발생현황

註 : 요관찰자 수는 실 근로자 수임

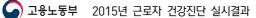
5) 질병요관찰자(C_N)의 산업별 및 연령별 발생현황

구 분			연	령 별		
T E	계	30세 미만	30 ~ 39세	40 ~ 49세	50 ~ 59세	60세 이상
계	244,875	48,753	73,550	59,517	47,905	15,150
1. 농업 및 임업	86	2	9	26	46	3
2. 어업	-	-	-	-	_	-
3. 광업	98	1	14	37	38	8
4. 제조업	121,852	26,126	44,489	31,441	18,379	1,417
5. 전기, 가스 증기 및 수도사업	3,667	334	1,045	1,286	974	28
6. 하수,폐기물처리,원료재생및환경복원업	1,132	56	234	337	421	84
7. 건설업	6,945	1,004	2,039	2,026	1,449	427
8. 도매 및 소매업	2,054	450	862	485	212	45
9. 운수업	30,613	645	3,445	9,342	12,133	5,048
10. 숙박 및 음식점업	2,107	598	626	463	373	47
11. 통신업	2,872	355	975	928	571	43
12. 금융 및 보험업	263	21	118	76	45	3
13. 부동산업 및 임대업	2,315	181	342	338	525	929
14. 전문,과학 및 기술서비스업	2,533	487	1,079	633	296	38
15. 사업시설관리 및 사업지원서비스업	25,318	4,008	6,474	4,448	5,472	4,916
16. 공공행정, 국방 및 사회보장 행정	1,565	65	409	581	484	26
17. 교육 서비스업	114	23	21	33	30	7
18. 보건업 및 사회복지 서비스업	37,352	13,637	9,442	6,281	6,074	1,918
19. 예술,스포츠 및 여가관련 서비스업	3,077	669	1,633	553	184	38
20. 협회 및 단체, 수리 및 개인서비스업	912	91	294	203	199	125
21. 가사서비스업	-	-	-		_	-
22. 국제 및 외국기관	-	-	-	-	-	-

▲ 고용노동부

6) 질병요관찰자(C_N)의 산업별 및 직력별 발생현황

			직 르	녂 별		
구 분	계	1년 미만	1 ~ 4년	5 ~ 9년	10 ~ 14년	15년 이상
계	244,875	43,189	91,367	40,660	25,501	44,158
1. 농업 및 임업	86	12	14	13	4	43
2. 어업	-	_	_	_	_	-
3. 광업	98	10	26	19	17	26
4. 제조업	121,852	14,309	42,884	21,714	15,436	27,509
5. 전기, 가스 증기 및 수도사업	3,667	213	742	490	410	1,812
6. 하수,폐기물처리,원료재생및환경복원업	1,132	132	397	216	198	189
7. 건설업	6,945	3,256	1,898	862	344	585
8. 도매 및 소매업	2,054	488	779	401	176	210
9. 운수업	30,613	5,263	9,359	4,991	3,261	7,739
10. 숙박 및 음식점업	2,107	466	832	344	181	284
11. 통신업	2,872	248	699	409	413	1,103
12. 금융 및 보험업	263	24	86	48	43	62
13. 부동산업 및 임대업	2,315	725	1,026	287	119	158
14. 전문,과학 및 기술서비스업	2,533	413	1,043	345	328	404
15. 사업시설관리 및 사업지원서비스업	25,318	8,163	11,608	3,233	1,499	815
16. 공공행정, 국방 및 사회보장 행정	1,565	141	213	250	261	700
17. 교육 서비스업	114	15	34	16	27	22
18. 보건업 및 사회복지 서비스업	37,352	8,779	18,420	5,977	1,915	2,261
19. 예술,스포츠 및 여가관련 서비스업	3,077	300	860	893	813	211
20. 협회 및 단체, 수리 및 개인서비스업	912	232	447	152	56	25
21. 가사서비스업	-	-	-	-	-	-
22. 국제 및 외국기관	-	_	-	_	_	_



		성 별	
구 분	합 계	<u>남</u> 자	여 자
 합 계	244,875	181,338	63,537
서 울 청(소계)	48,002	35,711	12,291
서 울 청	10,456	7,978	2,478
서 울 강 남	8,077	6,169	1,908
서울동부	8,582	6,386	2,196
서울서부	3,854	2,308	1,546
서울남부	6,777	5,382	1,395
서울북부	4,154	2,976	1,178
서 울 관 악	6,102	4,512	1,590
중 부 청(소계)	68,752	49,359	19,393
중 부 청	8,779	7,428	1,351
8 두 8	4,663	3,660	1,003
경 기	12,606	8,991	3,615
<u>경</u> 기 부 천			
부 천	2,665	1,603	1,062
안양	3,018	2,428	590
안 산	8,557	6,945	1,612
의정부	1,621	1,054	567
성남	10,293	6,126	4,167
평 택	5,299	4,193	1,106
고양	4,963	2,865	2,098
강원	463	218	245
강 릉	1,764	1,196	568
원주	1,662	934	728
영 월	1,854	1,339	515
태백	545	379	166
부 산 청(소계)	40,869	32,213	8,656
부 산 청	9,245	6,891	2,354
부 산 동 부 부 산 북 부	4,743	3,370	1,373
부산북부	5,208	3,849	1,359
창 원 울 산	7,369	6,176	1,193
울 산	4,720	4,242	478
양 산	6,090	4,701	1,389
진 주	1,427	1,110	317
통영	2,067	1,874	193
대 구 청(소계)	24,750	18,226	6,524
대 구 청	3,655	2,305	1,350
대 구 서 부	6,017	4,411	1,606
포항	6,090	5,648	442
구미	7,711	5,023	2,688
영 주	954	695	259
안 동	323	144	179
광 주 청(소계)	28,693	20,325	8,368
광 주 청	11,480	6,913	4,567
전 주	2,975	1,998	977
의 산	1,778	1,158	620
군산	1,759	1,531	228
목 포	1,833	1,174	659
여 수	6,633	6,186	447
제 주	2,235	1,365	870
대 전 청(소계)	33,809	25,504	8,305
대 전 청	6,451	4,890	1,561
청 주	9,062	6,916	2,146
천 안	11,974	8,670	3,304
충 주	3,110	2,333	777
보령	3,212	2,695	517
타 : 이미친지 스토 세 그그지 ?			

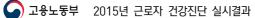
7) 질병요관찰자 (C_N) 의 지방고용노동관서별 및 성별 발생현황



제3장 특수건강진단 실시결과 🕥 고용노동부

			연 루	, 별		
구 분	계	30세 미만	30 ~ 39세	40 ~ 49세	50 ~ 59세	60세 이상
합 계	244,875	48,753	73,550	59,517	47,905	15,150
서 울 청(소계)	48,002	9,145	11,625	10,744	11,519	4,969
서 울 청	10,456	2,128	3,080	2,443	2,186	619
서 울 강 남	8,077	2,072	2,691	1,404	1,273	637
서 울 동 부	8,582	1,335	1,827	2,660	1,961	799
서 울 서 부	3,854	724	821	803	1,028	478
서 울 남 부	6,777	902	1,390	1,561	1,997	927
서 울 북 부	4,154	664	563	641	1,502	784
서 울 관 악	6,102	1,320	1,253	1,232	1,572	725
중 부 청(소계)	68,752	14,484	22,103	15,598	12,258	4,309
중 부 청	8,779	1,133	2,550	2,387	2,045	664
인 천 북 부	4,663	709	1,152	1,196	1,100	506
경기	12,606	3,738	4,590	2,082	1,710	486
부 천	2,665	605	847	499	414	300
<u>안</u> 양	3,018	415	618	564	644	777
<u> </u>	8,557	1,621	2,997	2,254	1,477	208
의정부	1,621	244	369	440	402	166
성남	10,293	2,403	3,372	2,264	1,675	579
<u>명</u> 태	5,299	1,138	1,969	1,369	700	123
고양	4.963	1,133	1,478	864	837	330
<u>고</u> 8 강 원	4,903	1,434	1,478	106	112	11
<u>장</u> 강 릉	1,764	230	493	528	437	76
<u> </u>	,		493 479	462		
<u>면</u> <u></u> 영 월	1,662	349			346	26
	1,854	291	923	401	208	31
	545	46	140	182	151	26
	40,869	6,183	10,864	10,660	9,696	3,466
부산청	9,245	1,299	1,748	2,320	2,619	1,259
부산동부	4,743	625	898	957	1,490	773
부산북부	5,208	1,112	1,678	992	1,011	415
창 원	7,369	1,100	2,027	2,096	1,684	462
울 산	4,720	601	1,275	1,496	1,085	263
<u>양 산</u>	6,090	937	1,990	1,776	1,179	208
진 주	1,427	262	488	424	219	34
통 영	2,067	247	760	599	409	52
대 구 청(소계)	24,750	5,894	8,025	5,924	4,235	672
대구청	3,655	807	1,092	957	652	147
대구서부	6,017	1,284	2,009	1,497	961	266
<u>포 항</u> 구 미	6,090	628	1,785	1,848	1,679	150
	7,711	2,973	2,771	1,261	652	54
영주	954	129	291	306	193	35
안 동	323	73	77	55	98	20
광 주 청(소계)	28,693	4,846	8,371	8,410	5,897	1,169
광주청	11,480	2,330	3,475	3,111	2,077	487
전 주	2,975	341	804	849	759	222
역 산	1,778	245	579	456	385	113
군산	1,759	149	550	609	382	69
목 포	1,833	338	472	519	382	122
여수	6,633	787	1,826	2,378	1,524	118
제주	2,235	656	665	488	388	38
대전청(소계)	33,809	8,201	12,562	8,181	4,300	565
대전청	6,451	1,358	2,190	1,695	1,051	157
청 주	9,062	1,839	3,497	2,473	1,111	142
천 안	11,974	3,831	4,631	2,190	1,150	172
충 주	3,110	662	1,069	837	484	58
보 령	3,212	511	1,175	986	504	36

8) 질병요관찰자(C_N)의 지방고용노동관서별 및 연령별 발생현황



$ \begin{array}{c c c c c c c c c c c c c c c c c c c $	44,158 8,153 2,018 586 2,444	15년						
서 울 청(소계) 48,002 11,619 17,891 6,976 3,363 서 울 청 10,456 2,402 3,688 1,597 751 서 울 강 남 8,077 2,180 3,278 1,527 506 서 울 동 부 8,582 1,643 2,639 1,081 775 서 울 서 부 3,854 983 1,440 489 319 서 울 남 부 6,777 1,600 2,708 922 456 서 울 북 부 4,154 1,101 1,804 679 279 서 울 관 악 6,102 1,710 2,334 681 277	8,153 2,018 586 2,444	100	10 ~ 14년	5 ~ 9년	1 ~ 4년	1년 미만	계	て ぜ
서 울 청 10,456 2,402 3,688 1,597 751 서 울 강 남 8,077 2,180 3,278 1,527 506 서 울 동 부 8,582 1,643 2,639 1,081 775 서 울 서 부 3,854 983 1,440 489 319 서 울 남 부 6,777 1,600 2,708 922 456 서 울 북 부 4,154 1,101 1,804 679 279 서 울 관 약 6,102 1,710 2,334 681 277	2,018 586 2,444		25,501	40,660	91,367	43,189	244,875	합 계
서 울 강 남 8,077 2,180 3,278 1,527 506 서 울 동 부 8,582 1,643 2,639 1,081 775 서 울 서 부 3,854 983 1,440 489 319 서 울 남 부 6,777 1,600 2,708 922 456 서 울 북 부 4,154 1,101 1,804 679 279 서 울 관 약 6,102 1,710 2,334 681 277	586 2,444		3,363	6,976	17,891	11,619	48,002	서 울 청(소계)
서 울 강 남 8,077 2,180 3,278 1,527 506 서 울 동 부 8,582 1,643 2,639 1,081 775 서 울 서 부 3,854 983 1,440 489 319 서 울 남 부 6,777 1,600 2,708 922 456 서 울 북 부 4,154 1,101 1,804 679 279 서 울 관 약 6,102 1,710 2,334 681 277	2,444		751	1,597	3,688	2,402	10,456	서 울 청
서 울 동 부 8,582 1,643 2,639 1,081 775 서 울 서 부 3,854 983 1,440 489 319 서 울 남 부 6,777 1,600 2,708 922 456 서 울 북 부 4,154 1,101 1,804 679 279 서 울 관 악 6,102 1,710 2,334 681 277			506	1,527	3,278	2,180	8,077	서 울 강 남
서 물 J			775	1,081	2,639	1,643	8,582	
서울남부 6,777 1,600 2,708 922 456 서울북부 4,154 1,101 1,804 679 279 서울관악 6,102 1,710 2,334 681 277	623		319	489	1,440	983	3,854	서 울 서 부
서 울 북 부 4,154 1,101 1,804 679 279 서 울 관 악 6,102 1,710 2,334 681 277	1,091		456	922	2,708	1,600	6,777	
서 울 관 악 6,102 1,710 2,334 681 277	291				,	,		
	1,100				,			
- 五 二 3(三/1)	10,392		8,370	12,828	25,697	11,465	68,752	중 부 청(소계)
중 부 청 8,779 1,327 2,998 1,452 901	2,101		,	1	,	,		
인 천 북 부 4,663 855 2,040 685 306	777			/		,		
경 기 12,606 2,012 4,785 2,687 1,672	1,450							
부 천 2,665 526 1,155 437 258	289		1	1	,	,	,	브 처
<u>안</u> 양 3,018 853 1,134 472 172	387							
<u>안 산</u> 8,557 1,355 3,554 1,455 1,078	1,115				· · · · ·			
<u>의 정 부 1,621 372 725 265 138</u>	121	-	1					
정 남 10,293 1,764 3,183 2,244 1,342	1,760						1	
<u>명</u> 택 5,299 761 1,896 973 807	1,760					1		명태
고 양 4,963 858 2,009 1,036 542	518							
	43						· · · · ·	가 의
강 릉 1,764 186 670 335 160 원 주 1,662 380 668 261 126	413						· · · · · ·	상 등
	227						,	
영 월 1,854 86 461 370 761	176				-		,	
<mark>태백</mark> 545 50 217 76 49	153							
부산청(소계) 40,869 7,303 14,616 6,587 4,276	8,087					,	,	
부산청 9,245 1,732 3,388 1,430 1,028	1,667		1	· · · · ·		,	· · · · · ·	
부산동부 4,743 1,071 1,949 733 400	590				, ,	/		무 산 동 무
부산북부 5,208 733 2,076 1,183 715	501			· · · · ·				우산국무
창 원 7,369 1,295 2,292 979 656	2,147					,		상원
울 산 4,720 724 1,355 583 441	1,617							출 산
양 산 6,090 1,083 2,498 1,081 663	765			· · · · ·	,			양 산
<u>진</u> 주 1,427 254 512 234 224	203							
통 영 2,067 411 546 364 149	597							
대 구 청(소계) 24,750 3,344 9,356 4,645 2,766	4,639		,	,	,	,	,	
대 구 청 3,655 580 1,725 532 323	495							
대 구 서 부 6,017 1,066 2,715 1,079 502	655			/	'		1	
포 항 6,090 522 1,635 1,006 636	2,291			1				포 항
구 미 7,711 982 2,801 1,810 1,122	996		,	· · · · ·	,		,	
영 주 954 129 357 158 154	156							
<u>안 동</u> 323 65 123 60 29	46							
<u>광 주 청(소계)</u> 28,693 4,352 9,500 4,325 2,757	7,759					,		광 수 정(소계)
광 주 청 11,480 1,891 3,999 1,587 1,138	2,865		1	1	,	/	· · · · · ·	
전 주 2,975 596 1,238 375 222	544							선 수
역 산 1,778 252 707 370 188	261						· · · · · ·	
군 산 1,759 187 488 334 158	592							
목 포 1,833 390 646 290 186	321							
여 수 6,633 594 1,514 955 702	2,868				· · ·			여수
제 주 2,235 442 908 414 163	308							
<u>대 전 청(소계)</u> 33,809 5,106 14,307 5,299 3,969	5,128					,		
대 전 청 6,451 963 2,535 1,054 713	1,186							대 전 청
<u>청 주</u> 9,062 1,363 3,387 1,501 1,075	1,736		1				,	
<u>천</u> 안 <u>11,974</u> 1,814 <u>5,875</u> 1,775 <u>1,380</u>	1,130							
<u>총 주 3,110 636 1,255 553 247</u>	419							
보 령 3,212 330 1,255 416 554 타 : 유민차지 슈트 시 그르지 슈이	657		554	416	1,255	330		

9) 질병요관찰자 (C_N) 의 지방고용노동관서별 및 직력별 발생현황



						신	L	업	별				
						<u>ت</u>	전기		2				
구	분	-11	농업		71.01		가스	하수 폐기물처리	714101	도매	0.4.01	순박	Euloi
		계	이어	어업	광업	제조업	증기	폐기물처리 원료재생	건설업	人미어	운수업	숙박 음식점업	통신업
			임업				수도사업	환경복원업		소매업			
합	계	244,875	86	-	98	121,852	3,667	1,132	6,945	2,054	30,613	2,107	2,872
서	울 청(소계)	48,002	39	-	-	2,837	180	45	3,028	903	12,187	1,131	1,388
서	울 청	10,456	-	-	-	798	6	11	1,217	216	1,472	558	504
서	울 강 남	8,077	-	-	-	362	64	20	670	181	327	178	161
서	울 동 부	8,582	39	-	-	430	4	-	381	90	3,282	131	31
서	울서부	3,854	-	-	-	115	19	_	129	104	566	88	160
서	<u>-</u> 울 남 부	6,777	-	-	-	191	87	14	140	95	2,586	168	473
서	울북부	4,154	-	_	_	54	-		31	116	2,362	2	-
서	울 관 악	6,102	_	_	_	887	_	-	460	101	1,592	6	59
중	부 청(소계)	68,752	12	-	85	36,998	779	199	1.790	506	8,193	438	981
<u></u> 중	부 청	,	<u>ے</u> ا	_	3	3,467	133	43	1,730		2,681	88	57
		8,779		_		,				3		- 00	
인	천 북 부	4,663	-	-	-	1,988	173	17	37	7	933		46
<u>경</u>	기	12,606	7		-	8,130	36	27	256	24	809	146	524
부	천	2,665	-	-	-	1,034	10	16	134	-	393	-	7
안	양	3,018	-	-	-	653	6	-	102	169	472	3	78
안	산	8,557	-	-	-	6,940	50	63	3	54	643	-	6
의	정부	1,621	1	-	7	553	20	3	20	109	227	13	1
성	남	10,293	-	-	-	5,613	90	10	788	35	1,050	7	166
평	택	5,299	1	-	-	3,942	67	16	115	12	245	32	-
고	양	4,963	-	-	-	2,849	40	4	36	74	586	9	44
강	원	463	2	-	-	73	18	-	30	19	3	6	24
강	아미	1,764	-	-	8	562	76	-	53	-	136	87	28
원	주	1,662	1	-	-	918	24	-	75	-	13	10	-
영	월	1,854	-	-	5	101	3	-	21	-	2	37	-
태	백	545	-	-	62	175	33	-	15	-	-	-	-
부	산 청(소계)	40,869	19	-	-	20,821	756	496	878	221	7,205	217	197
부	산 청	9,245	13	-	-	1,390	48	228	65	20	3,939	54	38
부	<u></u> 산 동 부	4,743	-	-	-	781	390	82	288	94	1,388	104	6
부	산 북 부	5,208	-	-	-	2,807	15	132	14	28	1,213	4	46
창	<u>면 1</u> 원	7,369	_	_	_	5,429	-	18	227	15	217	17	89
울	<u></u> 산	4,720	_	_	_	3,415	76	15	207	51	174	7	6
양	<u></u> 산	6,090	6	-	-	4,678	67	-	16	5	264	2	12
<u> </u>	<u></u> 주	1,427	-		_	4,070	83	2	53	5	6	9	12
통	<u>-</u> 영	2,067	_	_		1,545	77	<u> </u>		3	4	20	
머				_	_								07
		24,750	15	-	-	18,607	424	48	169	66	911	35	87
대	<u>구청</u>	3,655	3	-	-	1,785	76	-	19	28	78	-	50
대	구서부	6,017	-	-	-	4,426	17	14	38	16	254	-	26
포	항	6,090	-	-	-	4,628	291	10	110	3	395	16	3
구	미	7,711	1	-	-	6,988	11	18	2	9	179	19	-
영	<u>주</u>	954	11	-	-	713	-	-	-	-	5	-	-
안	<u>동</u>	323	-	-	-	67	29	6	-	10	-	-	8
<u>광</u>	주 청(소계)	28,693	1	-	11	16,359	1,059	174	434	124	1,135	225	184
광	주 청	11,480	-	-	3	6,231	725	11	245	22	269	28	93
전	주	2,975	1	-	-	1,853	16	-	12	-	13	11	21
익	산	1,778	-	-	2	1,302	-	2	11	-	24	-	-
군	산	1,759	-	-	-	1,396	47	8	17	-	22	8	_
목	포	1,833	-	-	6	662	2	1	7	-	53	9	_
여	수	6,633	-	-	-	4,714	147	73	134	28	659	7	19
제	주	2,235	-	-	-	201	122	79	8	74	95	162	51
대	전 청(소계)	33,809	-	-	2	26,230	469	170	646	234	982	61	35
대	전 청	6,451	-	-	-	4,337	59	36	89	59	240	17	18
청	<u>- </u>	9,062	-	-	-	7,230	27	34	152	68	116	9	3
<u>전</u>	안	11,974	-	-	2	9,862	129	99	198	65	431	28	-
충	<u></u> 주	3,110	-	-	-	2,381	10	_	148	42	28	5	4
보	 령	3,212	-	-	-	2,301	244	1	59	<u>_</u>	167	2	10
_	0	0,616				∠,+∠∪	244		J9		107	L 2	10

10) 질병요관찰자(C_N)의 지방고용노동관서별 및 산업별 발생현황



<u>(</u>앞에서 계속)

(앞에서	×11 ¬)					41	d	ы				
						산	업	별				
구	분	금융	부동산업	전문과학 기술	사업시설 관리 사업지원 서비스업	공공행정 국방 사회보장	교육	보건업 사회복지	예술 소포초	협회단체 수리	가사	국제
	_	비휘어		기술	· 건너 사업지원	사회보장		사회복지	스포츠 여가관련 서비스업	기타개인		וק וק ק וס
		보험업	임대업	서비스업	서비스업	행정	서비스업	서비스업	서비스업	기타개인 서비스업	서비스업	외국기관
합	계	263	2,315	2,533	25,318	1,565	114	37,352	3,077	912	-	-
서	울 청(소계)	225	1,116	358	13,739	186	18	9,550	928	144	-	-
서	울 청	112	199	108	3,211	18	2	1,951	30	43	-	-
서	울 강 남	44	232	114	4,145	-	-	996	556	27	-	-
서	울 동 부	56	172	57	1,617	115	-	1,857	310	10	-	-
서	울 서 부	-	47	8	1,095	12	4	1,427	20	60	-	-
서	울 남 부	13	307	29	1,786	37	-	844	7	-	-	-
서	울북부	-	72	12	87	-	12	1,403	-	3	-	-
서	울 관 악	-	87	30	1,798	4	-	1,072	5	1	-	-
중	부 청(소계)	7	842	1,143	6,361	199	8	8,428	1,478	305	-	-
중	<u>부</u> 청	-	51	117	1,044	165	-	665	110	47	_	-
<u>인</u>	천 북 부	_	40	62	448	-	-	894	15	3	_	_
<u></u> 경	기	_	133	126	1,475	-	_	854	24	35	-	-
<u>(</u>) 부	 천	_	21	2	271	_	-	739	24	10	_	_
안	<u>신</u> 양		383	<u>∠</u> 117	583			418	20	28		_
<u>안</u> 안	<u></u> 산	- 5	<u> </u>		224		- 1	514	-	- 20		
의	<u>산</u> 정 부	с –	- 9	45	134	-	5	499		21	-	
									8		-	-
성	님	2	99	216	932	10	2	1,261		9		_
평	택 	-	20	428	306	2	-	84	-	29	-	-
고	양	-	8	23	475	-	-	786	1	28	-	-
강	원	-	3	-	26	-	-	255	1	3	-	-
강	마이 F	-	67	4	47	22	-	665	9	-	-	-
원	주	-	-	3	41	-	-	559	12	6	-	-
영	월	-	8	-	309	-	-	61	1,252	55	-	-
태	백	-	-	-	46	-	-	174	9	31	-	-
부	산 청(소계)	4	176	456	1,679	320	37	7,045	141	201	-	-
부	산 청	-	29	25	921	67	8	2,293	6	101	-	-
부	산 동 부	-	89	4	167	28	-	1,159	91	72	-	-
부	산 북 부	-	5	93	54	49	-	748	-	-	-	-
창	원	-	1	98	279	6	-	951	21	1	-	-
울	산	-	44	57	157	74	-	410	12	15	-	-
양	산	-	-	6	72	52	5	887	6	12	-	-
진	주	2	7	67	27	30	-	356	4	-	-	-
통	영	2	1	106	2	14	24	241	1	-	-	-
대	구 청(소계)	22	25	83	864	88	14	3,228	47	17	-	-
대	구 청	2	-	17	248	10	1	1,292	44	2	-	-
대	구 서 부	-	18	11	235	-	-	962	-	-	-	-
포	향	-	6	42	106	78	8	378	2	14	-	-
구	0	-	-	10	271	-	2	200	-	1	-	-
영	주	20	1	3	3	-	3	194	1	-	-	-
안	동	-	-	-	1	-	-	202	-	-	-	-
광	주 청(소계)	5	59	84	998	455	11	6,818	471	86	-	-
광	주 청	1	8	31	400	-	-	3,379	9	25	-	-
전	주	2	28	5	106	16	-	860	2	29	-	-
익	산	-	2	-	42	27	1	365	-	-	-	-
군	 산	1	-	10	35	25	-	190	-	-	-	-
목	<u>포</u>	-	17	-	96	170	-	808	2	-	-	-
0	<u></u> 수	1	4	34	271	58	10	456	3	15	-	-
제	<u>주</u>	-	-	4	48	159	-	760	455	17	-	-
대	전 청(소계)	_	97	409	1,677	317	26	2,283	12	159	_	-
대	전청	_	58	69	505	136	26	780	1	21	-	-
청	<u>신</u> 성 주	_	5	26	769	76	- 20	537	-	10	-	-
천			21	253	350	- 70	-	407	11	118		
전 충	<u>안</u> 주		21		350	- 22	-	407	11	-	-	
		-					-		_		-	_
보	명 과착자 수는 식 등		11	61	19	83	-	125	-	10	-	-

💪 고용노동부

-	구 분		성 별	
		계	남 자	여 자
	계	244,875	181,338	63,537
	5인 미만	7,613	6,109	1,504
	5 ~ 49인	19,395	15,797	3,598
사업장 규모별	50 ~ 299인	114,600	84,879	29,721
	300 ~ 999인	45,016	33,138	11,878
	1,000인 이상	58,251	41,415	16,836

11) 질병요관찰자(C_N)의 사업장규모별 및 성별 발생현황

註 : 요관찰자 수는 실 근로자 수임

12) 질병요관찰자(C_N)의 사업장규모별 및 연령별 발생현황

-	구 분		연 령 별									
		계	30세 미만	30 ~ 39세	40 ~ 49세	50 ~ 59세	60세 이상					
	계	244,875	48,753	73,550	59,517	47,905	15,150					
	5인 미만	7,613	1,146	2,460	1,861	1,646	500					
	5 ~ 49인	19,395	2,919	6,063	4,632	3,809	1,972					
사업장 규모별	50 ~ 299인	114,600	18,707	31,436	28,893	26,386	9,178					
	300 ~ 999인	45,016	10,282	14,268	11,267	7,302	1,897					
	1,000인 이상	58,251	15,699	19,323	12,864	8,762	1,603					

註 : 요관찰자 수는 실 근로자 수임

13) 질병요관찰자 (C_N) 의 사업장규모별 및 직력별 발생현황

	구 분			직 루	취 별		
	r _e	계	1년 미만	1 ~ 4년	5 ~ 9년	10 ~ 14년	15년 이상
계		244,875	43,189	91,367	40,660	25,501	44,158
	5인 미만	7,613	1,856	2,576	1,131	913	1,137
	5 ~ 49인	19,395	5,664	7,909	2,669	1,283	1,870
사업장 규모별	50 ~ 299인	114,600	24,248	49,063	18,307	9,677	13,305
11 - 2	300 ~ 999인	45,016	6,606	15,808	7,453	5,028	10,121
	1,000인 이상	58,251	4,815	16,011	11,100	8,600	17,725

						산		업 별	l				
구	분	계	농업 임업	어업	광업	제조업	전기 가스 증기 수도사업	하수 폐기물처리 원료 재생 환경 복원업	건설업	도매 소매업	운수업	- 숙박 음식점업	통신업
	계	244,875	86	-	98	121,852	3,667	1,132	6,945	2,054	30,613	2,107	2,872
	5인 미만	7,613	ļ	_	_	1,174	13	4	1,178	100	277	176	576
	5 ~ 49인	19,395	65	_	12	7,252	379	188	2,667	192	987	56	343
사업장 규모별	50 ~ 299인	114,600	15	_	21	54,911	1,524	940	1,968	835	19,176	667	851
	300 ~ 999인	45,016	6	_	65	23,994	616	_	480	570	3,444	720	492
	1,000인 이상	58,251	_	_	_	34,521	1,135	_	652	357	6,729	488	610

14) 질병요관찰자 (C_N) 의 사업장규모별 및 산업별 발생현황

註 : 요관찰자 수는 실 근로자 수임

(앞에서 계속)

						산	업	별				
구	분	금융 보험업	부동산업 임대업	전문과학 기술 서비스업	사업시설 관리 사업지원 서비스업	공공행정 국방 사회보장 행정	교육 서비스업	보건업 사회복지 서비스업	예술 스포츠 여가관련 서비스업	협회단체 수리 기타개인 서비스업	가사 서비스업	국제 외국기관
	계	263	2,315	2,533	25,318	1,565	114	37,352	3,077	912	_	_
	5인 미만	2	127	461	1,532	757	34	279	822	101	_	_
	5 ~ 49인	60	453	378	4,698	341	6	1,031	40	247	_	_
사업장 규모별	50 ~ 299인	15	1,336	925	6,718	278	11	23,316	571	522	_	_
	300 ~ 999인	54	306	341	5,108	40	58	8,037	646	39	_	_
	1,000인 이상	132	93	428	7,262	149	5	4,689	998	3	_	_



구 분	711				000 00001						
	계	5인 미만	5 ~ 49인	50 ~ 299인	<u> 300 ~ 999인</u>	1,000인 이상					
합 계	244,875	7,613	19,395	114,600	45,016	58,251					
서 울 청(소계)	48,002	1,296	4,427	18,087	9,142	15,050					
<u>서 울 청</u> 서 울 강 남	10,456 8,077	408 185	1,177 941	2,543	2,169 875	4,159					
서울동부	8,582	105	682	2,785 2,154	1,417	3,291 4,221					
서 울 서 부	3,854	108	454	1,392	1,325	4,221					
서울남부	6,777	209	671	3,371	1,439	1,087					
서울북부	4,154	32	65	2,843	848	366					
서 울 관 악	6,102	247	437	2,999	1,069	1,350					
중 부 청(소계)	68,752	3,175	5,565	29,952	12,838	17,222					
중 부 청	8,779	426	529	3,342	2,045	2,437					
인 천 북 부	4,663	74	368	2,693	1,198	330					
경 기	12,606	854	876	3,939	2,121	4,816					
부 천	2,665	15	775	1,430	444	1					
안 양	3,018	83	152	1,609	571	603					
안 산	8,557	137	512	5,190	2,489	229					
의 정 부	1,621	23	152	1,288	151	7					
성남	10,293	138	1,064	2,996	1,229	4,866					
평 택	5,299	321	513	2,246	855	1,364					
고양	4,963	77	235	2,192	478	1,981					
강원	463	-	85	259	36	83					
강 릉	1,764	58	131	951	599	25					
원주	1,662	83	161	1,203	171	44					
<u>영월</u> 태백	1,854	835	12	313	259	435					
대 백 부 산 청(소계)	545	51		301	192						
- 산 정(오세) 부 산 청	40,869 9,245	1,014 307	3,043 583	22,783 5,459	7,813 1,925	6,216 971					
· · · · · · · · · · · · · · · · ·	4,743	106	202	3,035	1,925	385					
부산북부	5,208	26	515	2,587	942	1,138					
창 원	7,369	342	698	3,711	1,404	1,214					
<u>울</u> 산	4,720	108	415	2,403	912	882					
<u>양</u> 산	6,090	48	462	3,724	1,106	750					
진 주	1,427	18	110	854	344	101					
통 영	2,067	59	58	1,010	165	775					
대 구 청(소계)	24,750	367	1,550	11,518	5,303	6,012					
대 구 청	3,655	47	265	2,195	736	412					
대 구 서 부	6,017	58	572	3,810	1,290	287					
포 항	6,090	167	356	2,528	1,013	2,026					
구미	7,711	88	281	2,423	1,636	3,283					
영주	954	1	59	339	551	4					
안 동	323	6	17	223	77	0.755					
광 주 청(소계)	28,693	726	1,745	15,570	3,897	6,755					
<u>광 주 청</u> 전 주	11,480	157 54	646 279	6,198	1,118 512	3,361 23					
<u>신</u> 구 익 산	2,975 1,778	29	131	2,107	245	23					
	1,778	41	102	843	243	502					
<u>군 산</u> 목 포	1,833	189	132	1,048	198	266					
여 수	6,633	154	295	3,095	983	2,106					
제주	2,235	102	160	1,157	570	246					
대 전 청(소계)	33,809	1,035	3,065	16,690	6,023	6,996					
대 전 청	6,451	150	735	2,912	1,632	1,022					
청 주	9,062	187	489	4,612	1,676	2,098					
천 안	11,974	528	1,379	5,278	1,756	3,033					
충 주	3,110	62	236	2,284	505	23					
보 령	3,212	108	226	1,604	454	820					

15) 질병요관찰자(C_N)의 지방고용노동관서별 및 사업장규모별 발생현황

	구분		성 별	
	т с	계	남 자	여 자
	계	244,875	181,338	63,537
	필 요 없 음	9,458	7,653	1,805
	건 강 상 담	88,599	64,249	24,350
사	보 호 구 착 용	872	445	427
후 관	추적검사	86,200	65,881	20,319
관리	근 무 중 치 료	10,189	6,897	3,292
~ ~	근 로 시 간 단 축	95	80	15
치	작 업 전 환	11	1	10
	근로금지 및 제한	5	2	3
	기 타	49,446	36,130	13,316

16) 질병요관찰자(C_N)의 사후관리 조치내역별 및 성별 발생현황

註 : 요관찰자 수는 연 근로자 수임

17) 질병요관찰자(C_N)의 사후관리 조치내역별 및 연령별 발생현황

	구 분			연 평	병 별		
	T E	계	30세 미만	30 ~ 39세	40 ~ 49세	50 ~ 59세	60세 이상
	계	244,875	48,753	73,550	59,517	47,905	15,150
	필 요 없 음	9,458	1,539	2,067	2,420	2,713	719
	건 강 상 담	88,599	20,970	28,654	19,537	15,041	4,397
사	보 호 구 착 용	872	301	322	172	64	13
후 관	추적검사	86,200	14,609	25,194	22,573	17,649	6,175
관리	근 무 중 치 료	10,189	2,320	3,358	2,042	1,797	672
니 조	근 로 시 간 단 축	95	33	44	13	3	2
치	작 업 전 환	11	2	6	2	1	-
	근로금지 및 제한	5	1	2	1	1	-
	기 타	49,446	8,978	13,903	12,757	10,636	3,172

註 : 요관찰자 수는 연 근로자 수임

18) 질병요관찰자(C_N)의 사후관리 조치내역별 및 직력별 발생현황

	구 분			직 릭	벽 별		
	T E	계	1년 미만	1 ~ 4년	5 ~ 9년	10 ~ 14년	15년 이상
	계	244,875	43,189	91,367	40,660	25,501	44,158
	필 요 없 음	9,458	1,351	3,069	1,425	745	2,868
	건 강 상 담	88,599	15,459	32,328	15,586	9,949	15,277
사	보 호 구 착 용	872	79	262	256	111	164
후 관	추적검사	86,200	15,799	32,243	13,665	8,658	15,835
리	근 무 중 치 료	10,189	1,636	3,986	1,799	1,464	1,304
도	근 로 시 간 단 축	95	18	55	15	6	1
치	작 업 전 환	11	2	4	3	-	2
	근로금지 및 제한	5	1	3	_	1	_
	기 타	49,446	8,844	19,417	7,911	4,567	8,707



제3장 특수건강진단 실시결과

산 업 별 전기 하수 - 페기물처리 증기 원료재생 수도사업 환경복원업 구 분 도매 농업 숙박 음식점업 통신업 계 어업 광업 제조업 운수업 임업 소매업 244,875 86 6,945 2,107 2,872 계 98 121,852 3,667 1,132 2,054 30,613 필 요 없 음 9,458 _ _ 5,886 78 22 173 26 1,426 8 57 3 48,909 3,042 628 10,688 1,034 건 강 상 담 88,599 -15 1,441 490 416 보 호 구 착 _ 용 705 2 5 3 _ 2 872 _ -20 18 사 적 검 86,200 75 41,097 1,222 424 2,027 664 11,557 921 1,338 사 14 추 -후 관 40 3,684 77 22 302 근 무 중 치 료 10,189 _ 344 1,057 117 61 -리 조 근 로 시 간 단 축 84 95 _ -_ ----치 작 업 전 환 _ 2 11 --_ ----근로금지 및 제한 2 5 _ -----49,446 29 8 21,483 847 169 1,339 431 5,867 645 380 기 타 -

19) 질병요관찰자(C_N)의 사후관리 조치내역별 및 산업별 발생현황

註 : 요관찰자 수는 연 근로자 수임

(앞에서 계속)

	1 1/					산	업	별				
	구 분	금융 보험업	부동산업 임대업	전문과학 기술 서비스업	사업시설 관리 사업지원 서비스업	공공행정 국방 사회보장 행정	교육 서비스업	보건업 사회복지 서비스업	예술 <u>스포츠</u> 여가관련 서비스업	협회단체 수리 기타개인 서비스업	가사 서비스업	국제 외국기관
	계	263	2,315	2,533	25,318	1,565	114	37,352	3,077	912	-	-
	필 요 없 음	1	55	21	527	30	5	1,127	8	8	-	_
	건 강 상 담	117	826	984	7,956	345	35	11,233	239	198	-	_
	보 호 구 착 용	-	5	33	30	9	-	38	-	2	-	-
사 후	추적검사	105	785	856	9,558	764	58	13,115	1,174	446	-	-
관 리	근 무 중 치 료	1	117	124	1,615	26	4	1,546	1,014	38	_	-
조 치	근 로 시 간 단 축	-	-	-	4	l	-	5	-	2	_	_
	작 업 전 환	_	_	-	-	_	-	9	-	-	_	_
	근로금지 및 제한	-	-	-	2	-	_	1	-	-	_	-
	기 타	39	527	515	5,626	391	12	10,278	642	218	_	_

				사	후 관	리 조	え			
구 분		필요	건강	보호구	추적	근무중	근로시	작업	근로금	
	계	없음	상담	착용	검사	치료	간 단축	전환	지 및 제한	기타
 합 계	244,875	9,458	88,599	872	86,200	10,189	95	11	<u>못 세인</u> 5	49,446
서 울 청(소계)	48,002	1,233	15,003	61	17,783	2,980	2	-	2	10,938
서 울 청	10,456	214	3,290	28	3,082	749	-	-	-	3,093
서 울 강 남	8,077	73	2,329	11	2,995	729	-	-	1	1,939
서 울 동 부	8,582	73	2,915	6	2,268	523	-	-	1	2,796
서 울 서 부	3,854	43	867	9	2,540	57	-	-	-	338
서 울 남 부	6,777	490	2,088	5	2,949	264	1	-	-	980
서 울 북 부	4,154	128	978	-	2,454	180	-	-	-	414
서 울 관 악	6,102	212	2,536	2	1,495	478	1	-	-	1,378
중 부 청(소계)	68,752	1,320	27,301	601	24,133	3,932	14	1	-	11,450
중 부 청	8,779	116	4,077	4	1,895	220	1	-	-	2,466
인 천 북 부	4,663	54	808	-	1,685	154	-	-	-	1,962
경기	12,606	241	6,718	6	3,898	734	1	-	-	1,008
부 천	2,665	105	856	-	906	188	-	-	-	610
<u>안</u> 양	3,018	48	1,252	1	966	152	-	-	-	599
안 산	8,557	82	3,218	8	3,104	217	1	-	-	1,927
의정부	1,621	52	626	-	560	201	-	1	-	181
성남	10,293	483	4,777	560	3,024	581	-	-	-	868
명택	5,299	79	933	3	3,602	203	10	-	-	469
고양	4,963	5	2,667	10	1,729	264	1	-	-	287
강 원	463	4	157	-	206	30	-	-	-	66
강릉	1,764	-	8	-	1,376	2	-	-	-	378
원주	1,662	19	1,044	8	445	60	-	-	-	86
<u>영</u> 월	1,854	32	160	1	286	926	-	-	-	449
태 백	545	-	15 700		451	-	-	-	-	94
부산청(소계) 부산청	40,869 9,245	2,026	15,739 4,183	112 12	10,773	486 101	-	-	_	11,733
	9,245	386 238	4,183	35	2,235 1,277	42	-	_	-	2,328
<u>부산동부</u> 부산북부	5,208	230	3,297	5	826	82		_	_	1,704 741
<u> </u>	7,369	237 509	2,399	11	2,414	95		-	_	1,941
<u>8</u> 전 울 산	4,720	68	1,223	5	707	10			_	2,707
<u></u> 양 산	6,090	512	2,696	44	891	82	_	_	-	1,865
<u>진</u> 주	1,427	22	2,030	-	1.040	9	_	_	_	135
<u>-</u> 통 영	2,067	34	273	_	1,383	65	_	_	_	312
·····································	24,750	2,190	7,015	20	8,173	520	7	_	3	6,822
대 구 청	3,655	91	700	-	1,290	47	3	-	-	1,524
대구서부	6,017	39	3,182	1	2,336	217	-	-	2	240
포 항	6,090	1,477	203	15	1,870	57	-	-	-	2,468
구미	7,711	536	2,299	-	2,284	186	2	-	-	2,404
· 영 주	954	17	436	3	351	10	2	-	-	135
안 동	323	30	195	1	42	3	-	-	1	51
광 주 청(소계)	28,693	1,414	8,861	37	14,065	293	3	7	-	4,013
광 주 청	11,480	7	4,432	3	5,037	63	3	7	-	1,928
전 주	2,975	-	85	-	1,958	40	-			892
의 산	1,778	13	152	1	1,256	26	-	-	-	330
군 산	1,759	293	11	-	1,097	130	-	-	-	228
목 포	1,833	5	1,069	1	244	19	-	-	-	495
여 수	6,633	1,094	3,104	32	2,266	14	-	-	-	123
제 주	2,235	2	8	_	2,207	1	-	-	-	17
대 전 청(소계)	33,809	1,275	14,680	41	11,273	1,978	69	3	-	4,490
대 전 청	6,451	67	2,067	3	2,985	82	-	-	-	1,247
청 주	9,062	694	4,492	21	3,216	358	-	1	-	280
천 안	11,974	267	5,308	10	3,602	114	38	1	-	2,634
충주	3,110	216	1,687	6	1,008	122	3	1	-	67
보 령	3,212	31	1,126	1	462	1,302	28	-	-	262

20) 질병요관찰자(C_N)의 지방고용노동관서별 및 사후관리 조치내역



	구 분		사	업 장	규 모	별	
	구 분	계	5인 미만	5 ~ 49인	50 ~ 299인	300 ~ 999인	1,000인 이상
	계	244,875	7,613	19,395	114,600	45,016	58,251
	필 요 없 음	9,458	155	395	3,844	1,360	3,704
	건 강 상 담	88,599	2,425	6,956	38,541	14,542	26,135
사	보 호 구 착 용	872	15	31	233	96	497
亨	추 적 검 사	86,200	2,567	7,682	43,573	16,826	15,552
관 리	근 무 중 치 료	10,189	951	536	4,655	1,575	2,472
조	근 로 시 간 단 축	95	5	7	65	16	2
치	작 업 전 환	11	_	-	9	2	_
	근로금지 및 제한	5	_	-	2	1	2
	기 타	49,446	1,495	3,788	23,678	10,598	9,887

21) 질병요관찰자(C_N)의 사후관리 조치내역별 및 사업장규모별 발생현황

고용노동부 2015년 근로자 건강진단 실시결과

바. 야간작업 특수건강진단 질병유소견자(D_N)의 발생현황

7	분			연 량	형 별		
T	亡	계	30세 미만	30 ~ 39세	40 ~ 49세	50 ~ 59세	60세 이상
	계	82,278	6,354	17,178	20,896	24,594	13,256
성 별	남 자	67,874	3,875	14,852	17,803	19,654	11,690
	여 자	14,404	2,479	2,326	3,093	4,940	1,566

1) 질병유소견자(D_N)의 성별 및 연령별 발생현황

註 : 유소견자 수는 실 근로자 수임

2) 질병유소견자(D_N)의 성별 및 직력별 발생현황

구 분				직 력	별		
T	亡	계	1년 미만	1 ~ 4년	5 ~ 9년	10 ~ 14년	15년 이상
	계	82,278	14,537	29,038	13,076	8,596	17,031
성 별	남 자	67,874	11,591	22,659	10,415	7,226	15,983
	여 자	14,404	2,946	6,379	2,661	1,370	1,048

註 : 유소견자 수는 실 근로자 수임

3) 질병유소견자(D_N)의 연령별 및 직력별 발생현황

_	구 분			직 루	역 별		
Ť	正	계	1년 미만	1 ~ 4년	5 ~ 9년	10 ~ 14년	15년 이상
	계	82,278	14,537	29,038	13,076	8,596	17,031
	30세 미만	6,354	1,623	3,804	812	115	_
~ ㅋ ㅂ	30 ~ 39세	17,178	2,326	6,603	4,402	3,014	833
연령별	40 ~ 49세	20,896	2,742	5,407	2,520	2,589	7,638
	50 ~ 59세	24,594	4,164	7,580	3,250	1,968	7,632
	60세 이상	13,256	3,682	5,644	2,092	910	928

구분		성 별	
구 분	계	남 자	여 자
계	82,278	67,874	14,404
1. 농업 및 임업	34	34	-
2. 어업	-	-	-
3. 광업	39	38	1
4. 제조업	33,867	28,308	5,559
5. 전기, 가스 증기 및 수도사업	1,096	1,093	3
6. 하수,폐기물처리,원료재생및환경복원업	565	524	41
7. 건설업	2,213	2,122	91
8. 도매 및 소매업	675	525	150
9. 운수업	17,154	16,776	378
10. 숙박 및 음식점업	652	412	240
11. 통신업	914	846	68
12. 금융 및 보험업	100	95	5
13. 부동산업 및 임대업	1,767	1,690	77
14. 전문,과학 및 기술서비스업	819	758	61
15. 사업시설관리 및 사업지원서비스업	12,076	10,525	1,551
16. 공공행정, 국방 및 사회보장 행정	640	628	12
17. 교육 서비스업	48	46	2
18. 보건업 및 사회복지 서비스업	8,544	2,621	5,923
19. 예술,스포츠 및 여가관련 서비스업	723	606	117
20. 협회 및 단체, 수리 및 개인서비스업	352	227	125
21. 가사서비스업	-	-	-
22. 국제 및 외국기관	-	-	-

4) 질병유소견자(D_N)의 산업별 및 성별 발생현황

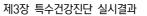
註 : 유소견자 수는 실 근로자 수임

5) 질병유소견자(D_N)의 산업별 및 연령별 발생현황

구 분			연	령 별		
T E	계	30세 미만	30 ~ 39세	40 ~ 49세	50 ~ 59세	60세 이상
계	82,278	6,354	17,178	20,896	24,594	13,256
1. 농업 및 임업	34	-	1	10	19	4
2. 어업	1	-	-	-	-	-
3. 광업	39	1	2	16	14	6
4. 제조업	33,867	3,680	10,473	10,708	8,093	913
5. 전기, 가스 증기 및 수도사업	1,096	38	212	412	425	9
6. 하수,폐기물처리,원료재생및환경복원업	565	5	71	149	245	95
7. 건설업	2,213	161	570	551	606	325
8. 도매 및 소매업	675	85	195	206	152	37
9. 운수업	17,154	78	876	3,939	7,715	4,546
10. 숙박 및 음식점업	652	73	145	167	219	48
11. 통신업	914	65	277	294	250	28
12. 금융 및 보험업	100	4	33	35	27	1
13. 부동산업 및 임대업	1,767	33	108	162	470	994
14. 전문,과학 및 기술서비스업	819	64	285	274	131	65
15. 사업시설관리 및 사업지원서비스업	12,076	608	1,762	1,766	3,000	4,940
16. 공공행정, 국방 및 사회보장 행정	640	14	116	204	283	23
17. 교육 서비스업	48	2	10	16	17	3
18. 보건업 및 사회복지 서비스업	8,544	1,353	1,657	1,733	2,691	1,110
19. 예술,스포츠 및 여가관련 서비스업	723	72	328	185	105	33
20. 협회 및 단체, 수리 및 개인서비스업	352	18	57	69	132	76
21. 가사서비스업	I	-	_	-	-	-
22. 국제 및 외국기관	-	-	-	-	-	-

- н			직 릭	녂 별		
구 분	계	1년 미만	1 ~ 4년	5 ~ 9년	10 ~ 14년	15년 이상
계	82,278	14,537	29,038	13,076	8,596	17,031
1. 농업 및 임업	34	2	6	3	2	21
2. 어업	_	-	-	-		-
3. 광업	39	8	9	8	6	8
4. 제조업	33,867	3,334	10,267	5,772	4,563	9,931
5. 전기, 가스 증기 및 수도사업	1,096	50	150	109	103	684
6. 하수,폐기물처리,원료재생및환경복원업	565	53	158	137	92	125
7. 건설업	2,213	773	692	323	158	267
8. 도매 및 소매업	675	99	231	152	109	84
9. 운수업	17,154	3,137	5,780	2,788	1,799	3,650
10. 숙박 및 음식점업	652	155	208	100	66	123
11. 통신업	914	62	226	120	101	405
12. 금융 및 보험업	100	10	26	14	19	31
13. 부동산업 및 임대업	1,767	526	836	220	92	93
14. 전문,과학 및 기술서비스업	819	131	314	119	114	141
15. 사업시설관리 및 사업지원서비스업	12,076	3,968	5,555	1,561	607	385
16. 공공행정, 국방 및 사회보장 행정	640	40	51	101	95	353
17. 교육 서비스업	48	5	11	5	17	10
18. 보건업 및 사회복지 서비스업	8,544	2,038	4,140	1,313	442	611
19. 예술,스포츠 및 여가관련 서비스업	723	82	198	165	185	93
20. 협회 및 단체, 수리 및 개인서비스업	352	64	180	66	26	16
21. 가사서비스업	-	_	-	-	_	-
22. 국제 및 외국기관	-	-	-	-	-	-

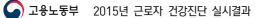
6) 질병유소견자(D_N)의 산업별 및 직력별 발생현황



▲ 고용노동부

구 분	÷1		
	합 계	남자	여자
합 계	82,278	67,874	14,404
서 울 청(소계)	18,313	15,955	2,358
서 울 청	3,775	3,249	526
서 울 강 남	2,851	2,541	310
서 울 동 부	3,409	3,088	321
서 울 서 부	1,216	905	311
서 울 남 부	3,011	2,704	307
서 울 북 부	1,821	1,623	198
서 울 관 악	2,230	1,845	385
중 부 청(소계)	22,920	18,779	4,141
중 부 청	4,036	3,738	298
인 천 북 부	2,484	2,225	259
경기	2,982	2,342	640
부 천	1,071	914	157
<u>안</u> 양	1,466	1,303	163
<u></u> 안 산	2,388	2,101	287
의 정 부	610	464	146
<u>성</u> 남	3,173	2,061	1,112
<u>명</u> 택	1,641	1,407	234
고 양	1,370	930	440
<u>- </u>	114	78	36
강 릉	530	397	133
<u> </u>	410	282	128
<u>영</u> 월	410	428	64
<u> </u>	153	109	44
부산 청(소계)	15,093	12,645	2,448
 부 산 청	4,128	3,535	593
 부산동부	2,774	2,270	593
 부산북부			
<u> </u>	1,766	1,488	278
	2,099	1,776	323
을 산 사	1,078	976	102
<u>양 산</u>	1,908	1,547	361
진 주	757	519	238
통 영	583	534	49
대 구 청(소계)	6,775	5,266	1,509
대 구 청	1,221	753	468
대 구 서 부	2,020	1,511	509
포항	1,302	1,217	85
구미	1,818	1,496	322
영주	295	222	73
안 동	119	67	52
광 주 청(소계)	8,120	6,353	1,767
광 주 청	3,456	2,430	1,026
전 주	689	510	179
의 산	435	293	142
군 산	587	542	45
목 포	451	342	109
여수	1,756	1,642	114
제 주	746	594	152
대 전 청(소계)	11,057	8,876	2,181
대 전 청	2,225	1,776	449
청 주	2,631	1,940	691
천 안	3,867	3,185	682
충 주	1,153	925	228
보령	1,181	1,050	131
· · · · · · · · · · · · · · · · · · ·			

7) 질병유소견자(D_N)의 지방고용노동관서별 및 성별 발생현황



- H			연 링	형 별		
구 분	계	30세 미만	30 ~ 39세	40 ~ 49세	50 ~ 59세	60세 이상
합 계	82,278	6,354	17,178	20,896	24,594	13,256
서 울 청(소계)	18,313	1,040	2,844	4,052	6,291	4,086
서 울 청	3,775	244	803	926	1,219	583
서 울 강 남	2,851	295	634	534	784	604
서 울 동 부	3,409	130	419	1,041	1,181	638
서 울 서 부	1,216	59	169	250	442	296
서 울 남 부	3,011	97	364	555	1,065	930
서 울 북 부	1,821	56	121	277	789	578
서 울 관 악	2,230	159	334	469	811	457
중 부 청(소계)	22,920	2,149	5,282	5,389	5,949	4,151
중 부 청	4,036	165	532	893	1,131	1,315
인 천 북 부	2,484	91	312	485	715	881
경기	2,982	518	1,102	630	532	200
부 천	1,071	91	189	161	230	400
안 양	1,466	78	178	232	470	508
안 산	2,388	162	670	734	700	122
의 정 부	610	31	118	191	192	78
성남	3,173	436	807	757	816	357
평 택	1,641	168	487	584	343	59
고양	1,370	283	380	259	323	125
강원	114	10	24	28	42	10
강릉	530	41	152	141	164	32
원주	410	37	93	126	134	20
<u>영 월</u>	492	28	212	110	105	37
태백	153	10	26	58	52	7
부산청(소계)	15,093	580	2,160	3,546	5,495	3,312
부산청	4,128	103	331	860	1,623	1,211
부 산 동 부 부 산 북 부	2,774	50	154	431	1,159	980
부 산 북 부 창 원	1,766	69	252	331	672	442
<u>장</u> 권 울 산	2,099 1,078	120 69	392 251	576 343	735 245	<u>276</u> 170
<u>· · ·</u> · · · · · · · · · · · · · · · ·	1,078	94	451	565	656	142
<u>진</u> 진 주	757	94 41	142	240	264	70
<u></u> 통 영	583	34	142	200	141	21
 대 구 청(소계)	6,775	594	1,561	2,088	1,986	546
대 구 청	1,221	127	234	356	364	140
대구서부	2,020	187	497	612	516	208
포 항	1,302	65	300	395	457	85
구미	1,818	196	446	593	512	71
	295	5	57	103	103	27
<u></u> 안동	119	14	27	29	34	15
광 주 청(소계)	8,120	658	1,967	2,606	2,326	563
광 주 청	3,456	304	846	1,096	976	234
전 주	689	32	148	227	208	74
익 산	435	43	117	116	131	28
군 산	587	23	167	199	173	25
목 포	451	47	98	124	123	59
여 수	1,756	98	360	627	547	124
제 주	746	111	231	217	168	19
대 전 청(소계)	11,057	1,333	3,364	3,215	2,547	598
대 전 청	2,225	199	543	681	633	169
청 주	2,631	258	753	843	636	141
천 안	3,867	639	1,326	984	762	156
충 주	1,153	130	347	336	241	99
보 령 註: 유소경자 수는 식 문	1,181	107	395	371	275	33

8) 질병유소견자 (D_N) 의 지방고용노동관서별 및 연령별 발생현황



제3장 특수건강진단 실시결과 🕥 고용노동부

- н			직 루	벽 별		
구 분	계	1년 미만	1 ~ 4년	5 ~ 9년	10 ~ 14년	15년 이상
합 계	82,278	14,537	29,038	13,076	8,596	17,031
서 울 청(소계)	18,313	4,397	6,713	2,489	1,344	3,370
서 울 청	3,775	843	1,230	517	296	889
서 울 강 남	2,851	744	1,177	487	194	249
서 울 동 부	3,409	727	1,036	379	270	997
서 울 서 부	1,216	336	428	180	95	177
서 울 남 부	3,011	741	1,235	402	227	406
서 울 북 부	1,821	498	796	248	137	142
서 울 관 악	2,230	508	811	276	125	510
중 부 청(소계)	22,920	4,092	8,186	4,004	2,635	4,003
중 부 청	4,036	883	1,485	578	315	775
인 천 북 부	2,484	599	1,059	345	158	323
경 기	2,982	414	1,039	649	432	448
부 천	1,071	265	487	158	73	88
<u>안</u> 양	1,466	413	546	207	91	209
<u>안</u> 산	2,388	267	838	424	377	482
의정부	610	131	203	101	77	98
성남	3,173	452	949	706	416	650
<u> </u>	1,641	162	481	283	275	440
고양	1,370	281	549	270	144	126
<u>각</u> 8 강 원	114	15	45	19	14	21
강 릉	530	70	195	95	44	126
<u> </u>	410	95	135	76	34	71
<u>영</u> 월	410	32	120	73	174	93
태 백	153	13	56	20	114	53
부 산 청(소계)	15,093	2,625	5,260	2,475	1,652	3,081
부산청	4,128	792	1,532	660	451	693
부산동부	2,774	530	1,130	464	249	401
부산북부	1,766	243	626	366	249	280
창 원	2,099	400	580	287	198	634
<u>응</u> 전 울 산	1,078	184	318	139	190	320
<u></u> 양 산	1,908	238	650	357	262	401
<u> </u>	757	122	269	114	81	171
<u> </u>	583	116	155	88	43	181
 대 구 청(소계)	6,775	838	2,420	1,210	739	1,568
대 구 청	1,221	159	562	182	114	204
대구서부	2,020	278	849	372	208	313
포 항	1,302	122	299	241	139	501
구 미	1,818	237	543	341	222	475
· · · · · · · · · · · · · · · · · · ·	295	237	122	45	45	61
<u> </u>	119	22	45	29	45	14
관 주 청(소계)	8,120	1,125	2,343	1,152	769	2,731
광 주 청	3,456	515	973	453	327	1,188
<u>8 구 8</u> 전 주	689	122	253	433	67	173
<u>친</u> 구 익 산	435	62	178	83	47	65
<u>구</u> 산	587	67	1/8	103	47	235
	451	94	142	62	40 46	94
여 수	1,756	164	379	213	173	827
제주	746	104	263	164	69	149
 대전청(소계)	11,057	1,460	4,116	1,746	1,457	2,278
	2,225	319	4,116	334	265	552
<u>대 전 청</u> 청 주	2,225	319	891	443	302	666
<u>정</u> 구 천 안		498	1,627			584
<u>전</u> 안 충주주	3,867			617	541	
	1,153	193	445	193	124	198
보 령	1,181	121	398	159	225	278

9) 질병유소견자(D_N)의 지방고용노동관서별 및 직력별 발생현황

$ \begin{array}{c c c c c c c c c c c c c c c c c c c $	i <mark>업</mark> 통신업 552 914
	014
<u> 서 울 청(소계)</u> 18,313 21 - <u>980</u> 72 37 991 308 6,122	002 914
	318 473
<u>서울청</u> 3,775 302 2 6 413 99 629	149 152
서울강남 2,851 93 21 17 215 29 186	58 68
서 울 동 부 3,409 21 96 1 - 105 57 1,810	51 15
서울서부 1,216 30 4 - 58 27 245	20 59
<u>서울남부</u> 3,011 81 41 14 67 55 1,164	33 150
All Black Store S	2 -
<u>서울관악</u> 2,230 339 3 - 130 31 787	5 29
<u>중 부 청(소계)</u> 22,920 7 - 27 10,412 256 66 543 127 4,158	140 224
	9 1
	- 14
	70 103
부 천 1,071 277 9 1 32 - 218	- 1
<u>안 양 1,466 302 6 - 53 12 322</u>	1 19
안 산 2,388 1,870 13 23 1 18 330	- 2
<u>의 정 부 610 1 - 299 12 - 5 46 48</u>	2 -
성 남 3,173 1,597 36 2 136 16 485	6 53
평 택 1,641 - - 1,154 34 4 44 5 60	11 -
고 양 1,370 701 17 1 12 14 288	- 13
강원 114 18 2 - 6 3 4	1 8
강 릉 530 204 15 - 25 - 63	14 10
원 주 410 3 266 5 - 31 - 8	6 -
<u>영 월</u> 492 11 82 9 - 1	20 -
<mark>태백</mark> 153 13 53 12 - 3 - 1	
<u>부산청(소계)</u> 15,093 4 - 1 5,404 143 284 288 66 5,488	54 74
부산청 4,128 4 333 13 117 19 9 2,520	10 12
부산동부 2,774 259 64 86 36 33 1,645	32 2
부산북부 1,766 412 1 55 9 6 945	1 25
창 원 2,099 1,451 - 4 104 6 135	2 28
울 산 1,078 728 6 9 101 5 49	- 1
양 산 1,908 1 1,406 18 - 2 1 184	1 4
<u>진 주</u> 757 <u>366</u> 26 8 17 6 8	- 2
통 영 583 - - 449 15 5 - - 2	8 -
대 구 청(소계) 6,775 1 4,400 104 11 51 19 510	28 28
대 구 청 1,221 1 476 28 1 4 5 63	1 24
<u> 대 구 서 부 2,020 1,374 1 8 8 2 84</u>	5 2
포 항 1,302 936 63 1 36 - 103	3 -
구 미 1,818 - - 1,399 5 1 3 4 257	19 -
<u> </u>	- 2
광 주 청(소계) 8,120 1 - 10 4,407 350 98 178 41 387	80 70
광 주 청 3,456 3 1,885 247 10 95 7 138	9 36
	5 7
역 산 435 2 347 2 - 4	
군 산 587 469 12 1 5 - 20	2 -
목 포 451 5 152 - 2 1 - 5	3 -
<u>여 수</u> 1,756 1,030 33 36 67 16 185	4 5
제 주 746 77 53 49 6 18 32	57 22
<u>대전청(소계)</u> 11,057 1 8,264 171 69 162 114 489	32 45
대전청 2,225 1,405 21 2 21 60 113	6 8
청 주 2,631 2,051 8 10 37 8 41	7 1
<u>천 안</u> 3,867 1 3,074 50 54 53 36 253	15 -
<u>총 주</u> 1,153 <u>882</u> 10 <u>2</u> 25 10 <u>20</u>	2 15
<mark>보 령</mark> 1,181 <u>852</u> 82 1 26 - 62	2 21

10) 질병유소견자 (D_N) 의 지방고용노동관서별 및 산업별 발생현황

제3장 특수건강진단 실시결과

▲ 고용노동부

						산	업	별				
구	분	금융	부동산업	전문과학	사업시설	공공행정	교육	보건업	예술	협회단체	가사	국제
	æ	보험업	임대업	기술 서비스업	관리 사업지원 서비스업	국방 사회보장 행정	쇼 서비스업	사회복지 서비스업	스포츠 여가관련 서비스업	수리 기타개인 서비스업	서비스업	외국기관
합	계	100	1,767	819	12,076	640	48	8,544	723	352	-	
서 울 청(:	소계)	82	1,005	119	5,921	71	12	1,506	222	53	-	
서 울	청	26	259	31	1,318	13	-	335	29	12	-	
서 울 강	남	19	255	48	1,611	-	-	122	97	12	-	
서 울 동	부	26	116	19	713	32	-	275	70	2	-	
서 울 서	부	-	30	6	523	7	-	171	12	24	-	
서 울 남	부	11	193	5	990	18	-	188	1	-	-	
서울북	부	-	121	2	34	-	12	296	-	1	-	
<u>서 울 관</u>	악	-	31	8	732	1	-	119	13	2	-	
	소계)	3	562	389	3,752	52	5	1,750	322	125	-	
<u>중</u> 부 인천북	청	-	17	35	1,188	42	-	163	23	21	-	
	부		39	59	660	-		198	4	3	-	
<u>경</u> 부	기 천	-	47	- 36	365 367	-	-	117 145	21	13	-	
<u>두</u> 안	전 양	-	357	- 7	230	-	-	145	- 4	6		
<u>안</u>	<u>양</u> 산	2	357	8	230		-	78	4	- 0	_	
<u>- 긴</u> 의 정	부		-	-	73		2	112		10	_	
<u>의 8</u> 성	남	-	22	58	500	3	-	254	3	2	_	
<u>.</u> 평	<u>며</u>	-	8	182	106		-	234	-	9	_	
<u> </u>	<u>-</u> 양	1	3	3	116	_	_	187	1	13	-	
<u>- </u> 강	<u>8</u> 원	-	2	-	4	_	3	60	1	2	-	
<u>- </u> 강	릉	-	47	1	15	7	-	121	8	-	_	
<u>원</u>	<u>주</u>	-	-	-	8	-	-	79	3	1	-	
<u>-</u> 영	월	-	2	-	71	-	-	17	253	26	-	
태	백	-		-	9	-	-	48	1	13	-	
부 산 청(:	· 소계)	2	67	105	802	135	19	2,024	36	97	-	
부 산	청	-	15	7	455	22	5	531	2	54	-	
부 산 동	부	-	26	4	83	18	-	439	17	30	-	
부 산 북	부	-	1	21	38	24	-	228	-	-	-	
창	원	-	-	21	110	10	-	220	6	2	-	
울	산	-	3	16	43	12	-	94	4	7	-	
양	산	-	-	-	37	26	-	222	2	4	-	
진	주	-	18	17	35	17	-	235	2	-	-	
통	영	2	4	19	1	6	14	55	3	-	-	
	소계)	9	14	28	492	24	2	1,046	3	5	-	
대구	청	1	-	9	175	3	-	430	-	-	-	
대 구 서	부	-	7	1	173	-	-	355	-	-	-	
<u>포</u>	항	-	5	12	46	21	-	74	-	2		
구	미	-	-	-	90	-	-	37	-	3	-	
<u>영</u>	주도	7	2	6	8	-	2	86	3	-	-	
<u>안</u> 과 지 쳐(,	동 스게)	1	-	-	470	-	-	1 559	-	-	-	
	소계) 처	4	29	34	470	239	7	1,558	134	23	-	
<u>광 주</u>	청	3	5	15	115			877	_	11		
<u>전</u> 익	주 산	-	8	1	63 19		-	146 50	-	1		
<u>역</u> 군	산 산	-	-	- 6			-	37	-	-	_	
<u>- </u>	<u>안</u> 포	-	6	-	44		-	149	-	-	-	
<u></u> 여	<u>포</u> 수	1	10	11	181	51	7	149	2	4		
	<u>·</u> 주	-	- 10	1	33	73	-	113	132	7	-	
	<u>ㅜ</u> 소계)	_	90	144	639	119	3		6	49	_	
대 전	청	-	41	26	211	54	3		-	10		
<u>네 년</u> 청	<u>~</u>	_	22	15	216	20	-	184	_	11	-	
<u>.</u> 천	· 안	-	22	74	126	-	-	77	6	26		
<u></u> 충	<u>-</u> 주	-	-	-	73		-	104	-	- 20	-	
<u> </u>	- 령	_	5	29	13		-	51	-	2		

	구 분		성 별	
	Г с	계	남 자	여 자
	계	82,278	67,874	14,404
	5인 미만	2,647	2,261	386
	5 ~ 49인	7,466	6,341	1,125
사업장 규모별	50 ~ 299인	43,119	35,122	7,997
	300 ~ 999인	14,080	12,019	2,061
	1,000인 이상	14,966	12,131	2,835

11) 질병유소견자(D_N)의 사업장규모별 및 성별 발생현황

註 : 유소견자 수는 실 근로자 수임

12) 질병유소견자 (D_N) 의 사업장규모별 및 연령별 발생현황

-	구 분			연 량	형 별		
		계	30세 미만	30 ~ 39세	40 ~ 49세	50 ~ 59세	60세 이상
	계	82,278	6,354	17,178	20,896	24,594	13,256
	5인 미만	2,647	153	566	633	836	459
	5 ~ 49인	7,466	434	1,618	1,704	2,059	1,651
사업장 규모별	50 ~ 299인	43,119	2,566	7,714	10,375	14,520	7,944
	300 ~ 999인	14,080	1,181	3,128	3,925	3,666	2,180
	1,000인 이상	14,966	2,020	4,152	4,259	3,513	1,022

註 : 유소견자 수는 실 근로자 수임

13) 질병유소견자(D_N)의 사업장규모별 및 직력별 발생현황

	구 분		직 력 별									
	Г с	계	1년 미만	1 ~ 4년	5 ~ 9년	10 ~ 14년	15년 이상					
계		82,278	14,537	29,038	13,076	8,596	17,031					
	5인 미만	2,647	669	906	352	250	470					
	5 ~ 49인	7,466	2,000	3,021	1,113	511	821					
사업장 규모별	50 ~ 299인	43,119	8,359	17,548	7,181	4,119	5,912					
	300 ~ 999인	14,080	2,157	4,229	2,059	1,629	4,006					
	1,000인 이상	14,966	1,352	3,334	2,371	2,087	5,822					

제3장 특수건강진단 실시결과

▲ 고용노동부

						신	ł	업별					
구	분	계	농업 임업	어업	광업	제조업	전기 가스 증기 수도사업	하수 폐기물처리 원료 재생 환경 복원업	건설업	도매 소매업	운수업	숙박 음식점업	통신업
	계	82,278	34	_	39	33,867	1,096	565	2,213	675	17,154	652	914
	5인 미만	2,647	_	_	1	358	1	4	385	43	120	82	119
	5 ~ 49인	7,466	27	_	9	2,250	156	96	905	65	384	38	143
사업장 규모별	50 ~ 299인	43,119	7	_	13	16,816	474	465	567	344	12,435	171	274
	300 ~ 999인	14,080	_	_	16	6,933	215	_	124	128	1,744	177	146
	1,000인 이상	14,966	_	_	_	7,510	250	_	232	95	2,471	184	232

14) 질병유소견자(D_N)의 사업장규모별 및 산업별 발생현황

註 : 유소견자 수는 실 근로자 수임

(앞에서 계속)

						산	Ъ	별				
구	분	금융 보험업	부동산업 임대업	전문과학 기술 서비스업	사업시설 관리 사업지원 서비스업	공공행정 국방 사회보장 행정	교육 서비스업	보건업 사회복지 서비스업	예술 스포츠 여가관련 서비스업	협회단체 수리 기타개인 서비스업	가사 서비스업	국제 외국기관
	계	100	1,767	819	12,076	640	48	8,544	723	352	_	-
	5인 미만	1	56	164	698	320	21	104	151	19	_	_
	5 ~ 49인	16	257	125	2,363	136	_	351	16	129	l	_
사업장 규모별	50 ~ 299인	5	1,336	244	3,225	113	2	6,250	187	191	_	_
	300 ~ 999인	24	95	89	2,927	13	25	1,247	169	8	l	_
	1,000인 이상	54	23	197	2,863	58	_	592	200	5	_	_

			사 업 장	규 모 별		
구 분	계	5인 미만	5 ~ 49인	50 ~ 299인	300 ~ 999인	1,000인 이상
합 계	82,278	2,647	7,466	43,119	14,080	14,966
서 울 청(소계)	18,313	539	1,896	8,019	2,891	4,968
서 울 청	3,775	218	442	1,027	649	1,439
서 울 강 남	2,851	69	391	1,060	394	937
서 울 동 부	3,409	55	268	1,106	636	1,344
서 울 서 부	1,216	31	197	487	207	294
서 울 남 부	3,011	71	404	1,630	465	441
서 울 북 부	1,821	23	42	1,539	122	95
서 울 관 악	2,230	72	152	1,170	418	418
중 부 청(소계)	22,920	887	2,073	10,987	4,315	4,658
중 부 청	4,036	230	300	2,014	819	673
인 천 북 부	2,484	78	347	1,323	630	106
경기	2,982	147	337	933	412	1,153
부 천	1,071	5	144	493	429	-
안양	1,466	22	76	960	169	239
<u>안 산</u> 의 정 부	2,388	35	138	1,408	680	127
<u>의 정 부</u> 성 남	610 3,173	<u> </u>	71 269	417	113 429	1 419
<u>경</u> 평 택	1,641		187	1,005 732	213	<u>1,418</u> 431
고양	1,370	23	42	782	144	379
<u>고</u> 8 강 원	114		30	63	17	4
<u>· · ·</u> 강 릉	530	26	41	342	112	9
<u> </u>	410	20	76	252	48	14
<u>영</u> 월	492	158	15	165	52	102
태백	153	7	-	98	48	-
부 산 청(소계)	15,093	435	1,062	9,939	2,432	1,225
부 산 청	4,128	154	246	2,927	558	243
부산동부	2,774	62	51	2,094	501	66
부산북부	1,766	7	127	1,175	358	99
창 원	2,099	136	208	1,174	377	204
울 산	1,078	21	173	646	170	68
양 산	1,908	17	153	1,155	291	292
진 주	757	13	85	465	148	46
통영	583	25	19	303	29	207
대 구 청(소계)	6,775	123	489	3,774	1,629	760
대 구 청	1,221	20	58	770	247	126
대 구 서 부	2,020	30	182	1,362	363	83
포항	1,302	47	103	654	283	215
구미	1,818	22	100	772	593	331
<u>영 주</u>	295	-	43	128	120	4
안 동	119	4	3	88	23	1 040
광 주 청(소계) 광 주 청	8,120	310	621 232	4,336 1,743	1,007	1,846
<u>광 주 청</u> 전 주	3,456 689	38	232	1,743	311 122	1,132 5
<u>신 구</u> 익 산	435	13	49	249	59	67
군산	433	29	21	249	115	162
목포	451	89	45	264	13	40
<u> </u>	1,756	95	134	943	219	365
제 주	746	35	84	384	168	75
대 전 청(소계)	11,057	353	1,325	6,064	1,806	1,509
대 전 청	2,225	73	396	1,049	318	389
<u>청</u> 주	2,631	48	213	1,566	562	242
<u>천</u> 안	3,867	171	482	2,026	553	635
<u> </u>	1,153	15	140	820	167	11
보 령	1,181	46	94	603	206	232
註: 유소견자 수는 실 문						

15) 질병유소견자(D_N)의 지방고용노동관서별 및 사업장규모별 발생현황

💪 고용노동부

	구 분		성 별	
	T T	계	남 자	여 자
	계	82,278	67,874	14,404
	필 요 없 음	4,407	3,855	552
	건 강 상 담	4,063	3,585	478
사	보 호 구 착 용	236	156	80
후	추적검사	3,824	3,026	798
관 리	근 무 중 치 료	64,386	52,924	11,462
니 조	근 로 시 간 단 축	47	32	15
치	작 업 전 환	293	226	67
	근로금지 및 제한	95	78	17
	기 타	4,927	3,992	935

16) 질병유소견자(D_N)의 사후관리 조치내역별 및 성별 발생현황

註 : 유소견자 수는 연 근로자 수임

17) 질병유소견자(D_N)의 사후관리 조치내역별 및 연령별 발생현황

	· · · · · · · · · · · · · · · · · · ·			연 량	명 별		
	T E	계	30세 미만	30 ~ 39세	40 ~ 49세	50 ~ 59세	60세 이상
	계	82,278	6,354	17,178	20,896	24,594	13,256
	필 요 없 음	4,407	320	1,035	1,288	1,251	513
	건 강 상 담	4,063	241	636	848	1,416	922
사	보 호 구 착 용	236	55	104	58	13	6
후	추적검사	3,824	429	952	1,146	990	307
관리	근 무 중 치 료	64,386	4,875	13,401	16,217	19,230	10,663
조	근 로 시 간 단 축	47	3	9	9	17	9
치	작 업 전 환	293	61	67	57	77	31
	근로금지 및 제한	95	5	29	21	27	13
	기 타	4,927	365	945	1,252	1,573	792

註 : 유소견자 수는 연 근로자 수임

18) 질병유소견자(D_N)의 사후관리 조치내역별 및 직력별 발생현황

	구 분			직 릭	벽 별		
	て で	계	1년 미만	1 ~ 4년	5 ~ 9년	10 ~ 14년	15년 이상
	계	82,278	14,537	29,038	13,076	8,596	17,031
	필 요 없 음	4,407	773	1,347	686	475	1,126
	건 강 상 담	4,063	996	1,493	640	384	550
사	보 호 구 착 용	236	21	50	67	39	59
후 관	추적검사	3,824	662	1,278	633	437	814
리	근 무 중 치 료	64,386	10,985	22,786	10,295	6,756	13,564
니 조	근 로 시 간 단 축	47	11	18	9	2	7
치	작 업 전 환	293	53	124	51	32	33
	근로금지 및 제한	95	15	41	9	17	13
	기 타	4,927	1,021	1,901	686	454	865


						산	업	H					
	구 분	계	농업 임업	어업	광업	제조업	전기 가스 증기 수도사업	하수 폐기물처리 원료재생 환경복원업	건설업	도매 소매업	운수업	- 숙박 음식점업	통신업
	계	82,278	34	_	39	33,867	1,096	565	2,213	675	17,154	652	914
	필 요 없 음	4,407	_	_	3	2,561	81	17	134	18	734	10	26
	건 강 상 담	4,063	-	_	2	1,171	16	5	51	55	1,632	8	5
	보 호 구 착 용	236	-	_	_	191	1	1	3	1	5	-	_
사 후	추적검사	3,824	1	_	5	2,198	35	9	111	50	305	46	64
관 리	근 무 중 치 료	64,386	32	_	26	25,634	908	512	1,803	526	13,416	509	783
조 치	근 로 시 간 단 축	47	_	_	-	18	1	_	2	_	9	-	_
	작 업 전 환	293	_	-	-	139	4	1	8	3	59	3	4
	근로금지 및 제한	95	-	_	1	45	-	1	2	2	19	2	_
	기 타	4,927	1	-	2	1,910	50	19	99	20	975	74	32

19) 질병유소견자(D_N)의 사후관리 조치내역별 및 산업별 발생현황

註 : 유소견자 수는 연 근로자 수임

<u>(</u>앞에서 계속)

						산	집	별				
	구 분	금융 보험업	부동산업 임대업	전문과학 기술 서비스업	사업시설 관리 사업지원 서비스업	공공행정 국방 사회보장 행정	교육 서비스업	보건업 사회복지 서비스업	예술 스포츠 여가관련 서비스업	협회단체 수리 기타개인 서비스업	가사 서비스업	국제 외국기관
	계	100	1,767	819	12,076	640	48	8,544	723	352	-	_
	필 요 없 음	-	30	11	435	21	2	311	2	11	-	_
	건 강 상 담	1	307	20	537	13	-	234	-	6	-	_
	보 호 구 착 용	_	3	11	9	2	I	9	_	-	-	_
사 후	추적검사	17	62	38	404	19	2	417	26	15	_	_
관 리	근 무 중 치 료	80	1,255	692	9,774	571	41	6,858	668	298	-	_
조 치	근 로 시 간 단 축	-	-	-	3	_	-	12	1	1	-	_
	작 업 전 환	_	1	3	33	2	-	25	8	_	-	_
	근로금지 및 제한	_	-	-	6	1	l	12	1	3	-	_
	기 타	2	109	44	875	11	3	666	17	18	-	_



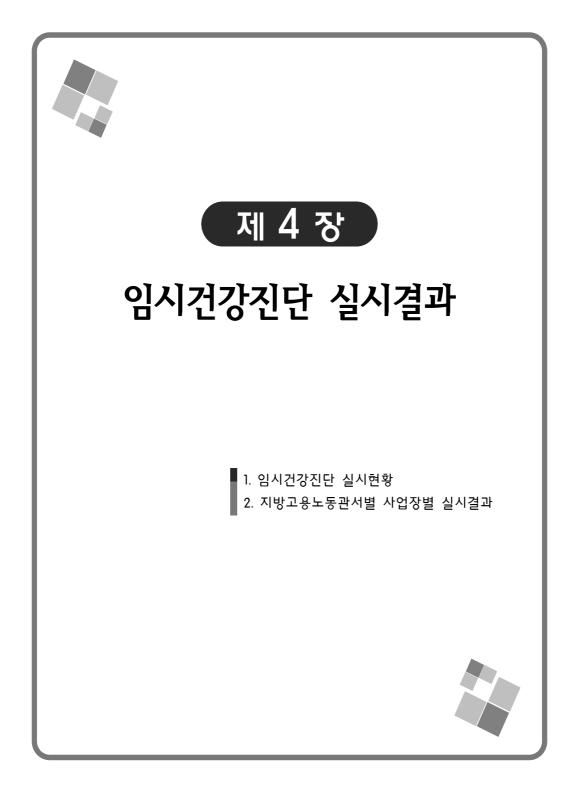
▲ 고용노동부

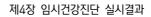
	<i>,</i>								- ^ - 1 - 1		
					사	후 관	리 조	치			
구	분	계	필요 없음	건강 상담	보호구 착용	추적 검사	근무중 치료	근로시간 단축	작업 전환	근로금지 및 제한	기타
합	계	82,278	4,407	4,063	236	3,824	64,386	47	293	95	4,927
서	울 청(소계)	18,313	267	1,833	29	537	14,060	1	65	16	1,505
서	<u> </u>	3,775	76	122	19	85	2,948	-	8	-	517
서	<u>물</u> 강남	2,851	37	247	- 19	110	2,340	-	10	2	133
서						52	,		5		
서		3,409	28	493	2		2,641			1	187
· · · ·		1,216	11	146	2	82	921	-	2	2	50
서	<u>울남부</u>	3,011	50	240	6	90	2,501	1	10	2	111
서	울북부	1,821	15	307	-	65	1,124	-	12	8	290
서	울 관 악	2,230	50	278	-	53	1,613	-	18	1	217
중	부 청(소계)	22,920	481	1,520	188	674	18,183	18	114	23	1,719
중	부청	4,036	66	29	-	63	3,607	2	4	1	264
인	천 북 부	2,484	33	22	-	75	1,981	-	2	-	371
<u> </u>	フ	2,982	20	63	3	76	2,573	1	14	1	231
부	천	1,071	10	116	-	14	878	1	1	-	51
안	양	1,466	9	303	1	25	1,001	1	11	2	113
안	산	2,388	19	325	-	66	1,595	2	9	6	366
의	정 부	610	37	201	-	2	317	-	2	1	50
성	남	3,173	227	257	170	77	2,373	1	2	1	65
평	택	1,641	8	73	1	57	1,356	1	45	3	97
고	양	1,370	-	114	3	14	1,178	8	16	8	29
강	원	114	2	2	-	8	101	-	-	-	1
강	릥	530	-	-	-	55	433	-	2	-	40
원	 주	410	11	12	10	125	230	-	1	-	21
- 영	월	492	39	3	-	8	428	1	5	-	8
태	백	153	-	-	-	9	132	-	-	-	12
부	산 청(소계)	15,093	1,862	152	2	194	12,466	2	14	22	379
	<u>신 정(포개)</u> 산 청	4,128	339	45		13	3,646	-	4	5	76
부	<u>- 단 </u>	2,774	290	15	_	7	2,435	-	1	3	23
 早	산북부	1,766	141	52	_	3	1,548	-	1	-	20
<u></u>	<u> </u>	2,099	418	20	-	52	1,346	1	5	1	136
<u></u> 울	<u>····</u> 산	1,078	55	1	1	33	904	-	1	-	83
양	<u></u> 산	1,078	571	14		10	1,281	1	2	7	22
<u> </u>	<u></u> 주	757	26	3	1	48	674	-	۷.	5	22
					-			-			10
통	영	583	22	2		28	512			1	18
대	구 청(소계)	6,775	379	78	-	1,011	4,569	4	3	18	713
대	구 청	1,221	90	3		90	663	-	-	1	374
대	구서부	2,020	25	29	-	517	1,369	2	2	3	73
포	<u> </u>	1,302	57	14	-	351	713	-	1	9	157
구		1,818	188	8	-	36	1,537	-	-	-	49
영	<u>주</u>	295	11	11	-	12	203	1	-	1	56
안	동	119	8	13	-	5	84	1	-	4	4
광	<u>주 청(소계)</u>	8,120	439	225	2	629	6,599	13	14	5	194
광	<u>주 청</u>	3,456	4	151	1	70	3,171	8	9	2	40
전	<u>주</u>	689	-	9	1	99	571	3	-	1	5
익	산	435	4	3	-	97	331	-	-	-	-
군	산	587	137	-	-	70	373	-	2	-	5
목	포	451	-	34	-	6	388	-	-	-	23
여	수	1,756	293	23	-	250	1,064	1	3	1	121
제	주	746	1	5	-	37	701	1	-	1	-
대	전 청(소계)	11,057	979	255	15	779	8,509	9	83	11	417
대	전 청	2,225	93	28	-	297	1,768	2	5	3	29
청	주	2,631	372	25	-	261	1,923	1	17	-	32
천	안	3,867	317	163	14	105	2,892	4	50	8	314
충	 주	1,153	129	30	-	57	923	1	4	-	9
보	 령	1,181	68	9	1	59	1,003	1	7	-	33
				2			.,	· · · ·			

20) 질병유소견자(D_N)의 지방고용노동관서별 및 사후관리 조치내역

	구 분		사	업 장	규 모	별	
	т с	계	5인 미만	5 ~ 49인	50 ~ 299인	300 ~ 999인	1,000인 이상
	계	82,278	2,647	7,466	43,119	14,080	14,966
	필 요 없 음	4,407	142	375	2,045	955	890
	건 강 상 담	4,063	50	244	2,587	605	577
사	보 호 구 착 용	236	2	17	67	20	130
亨	추 적 검 사	3,824	116	495	2,225	607	381
관 리	근 무 중 치 료	64,386	2,249	5,779	33,322	10,909	12,127
조	근 로 시 간 단 축	47	3	5	34	4	1
치	작 업 전 환	293	1	29	205	29	29
	근로금지 및 제한	95	1	10	60	15	9
	기 타	4,927	83	512	2,574	936	822

21) 질병유소견자(D_N)의 사후관리 조치내역별 및 사업장규모별 발생현황





▲ 고용노동부

제 4장 임시건강진단 실시결과

1. 임시건강진단 실시현황

표 4-1. 임시건강진단의 연도별 실시현황

	사 업 장(개소)	근 로 자(명)
연 도	실 시	실 시
'99	2	276
'00	4	276
'01	-	_
'02	22	244
'03	13	288
'04	-	-
'05	6	39
'06	_	_
'07	120	2,069
'08	10	1,020
'09	3	33
'10	9	95
'11	-	_
'12	3	480
'13	12	2,694
'14	8	710
'15	18	307

○ 2015년도 임시건강진단1)은 18개소를 대상으로 307명의 근로자에 대해 실시되었음

¹⁾ 유해부서는 일반건강진단과 특수건강진단이 함께 실시되므로 일반건강진단도 포함되어 있음

표 4-2. 2014년도 임시건강진단의 전년대비 실시현황

	구	분	'15년	'14년	전년대비증감
사	업	장 (개소)	18	8	10
근	로	자 (명)	307	710	▽403

2. 지방고용노동관서별 사업장별 실시결과

가. 서울지청 실시결과

≪ A 사업장(제조업, 50~299인) ≫

구 분	- ī	근로자수	2		안	령	별			Ē	- 속 년	수	
	계	坮	여	30세이하	30~39세	40~49세	50~59세	60세이상	1년미만	1~4년	5~9년	10~14년	15년이상
수진근로자	3	3	-	_	_	1	2	_	_	Ι	_	_	3

○ 수진근로자 3명 벤젠 노출과 관련하여 검진을 받았으나 검사결과 모두 정상(A) 이었음

나. 서울서부지청 실시결과

≪ A 사업장 (제조업, 50~299인) ≫

구분	근로자수					연령별					근속년수	2	
TE	계	납미	여	30세이하	30~39세	40~49세	50~59세	60세이상	1년미만	1~4년	5~9년	10~14년	<mark>15년이상</mark>
수진근로자	14	14	-	-	2	3	7	2	-	-	-	2	12
일반질병 요관찰자(C ₂)	2	2	_	_	_	1	1	_	_	-	_	_	2

○ 수진근로자 14명 중 벤젠으로 인하여 2건이 일반질병 요관찰자(C₂) 판정받음

일반질병 요관찰자(C₂)판정 2건 모두 기타 증상·징후와 임상검사의 이상소견이며
 사후관리는 2건 모두 추적 검사임

제4장 임시건강진단 실시결과 🕥 고용노동부

다. 서울관악지청 실시결과

≪ A 사업장(운수업, 1,000인 이상) ≫

구분	근로자수					연령별					근속년수	근속년수				
ŤĔ	계	남	여	30세이하	30~39세	40~49세	50~59세	60세이상	1년미만	1~4년	5~9년	10~14년	<mark>15년이상</mark>			
수진근로자	1	1	-	-	-	1	-	-	_	-	-	-	1			
야간작업 요관찰자(C _N)	1	1	_	-	-	1	_	Ι	_	-	-	_	1			

○ 수진근로자 1명 중 아간작업으로 인하여 1건이 야간작업 요관찰자(C_N) 판정받음

○ 야간작업 요관찰자(C_N)판정 1건은 기타 유해인자에 의한 장해의 질환이며 사후 관리는 기타임

라. 울산지청 실시결과

≪ A 사업장(제조업, 50~299인) ≫

구 분	- - L	근로자수	2		연	년 령	별			Ē	- 속 년	수	
	계	남	여	30세이하	30~39세	40~49세	50~59세	<mark>60세이상</mark>	1년미만	1~4년	5~9년	10~14년	<mark>15년이상</mark>
수진근로자	20	20	Ι	3	5	6	4	2	1	4	3	1	11

 수진근로자 20명 불화수소(불산) 노출과 관련하여 검진을 받았으나 검사결과 모두 정상(A) 이었음

≪ B 사업장(제조업, 50~299인) ≫

구 분	Ē	근로자수	2		연	령	별			Ē	- 속 년	수	
	계	坮	여	30세이하	30~39세	40~49세	50~59세	<mark>60세이상</mark>	1년미만	1~4년	5~9년	10~14년	15년이상
수진근로자	1	1	I	-	1	-	-	_	-	1	-	_	-

수진근로자 1명 불화수소(불산) 노출과 관련하여 검진을 받았으나 검사결과 정상(A)
 이었음

≪ C 사업장(제조업, 50~299인) ≫

구 분	근로자수					연령별					근속년수	2	
	계	남	여	30세이하	30~39세	40~49세	50~59세	60세이상	1년미만	1~4년	5~9년	10~14년	<mark>15년이상</mark>
수진근로자	5	5	Ι	1	-	1	3	-	-	1	-	-	4
일반질병 요관찰자(C ₂)	2	2	_	_	_	2	_	_	_	-	_	_	2

- 수진근로자 1명 중 아세토니트릴, 시안화수소로 인하여 2건이 일반질병 요관찰자
 (C₂) 판정받음
- 야간작업 요관찰자(C₂)판정 2건은 내분비, 영양 및 대사질환이며 사후관리는 추 적관찰임

마. 영주지청 실시결과

≪ A 사업장(제조업, 50~299인) ≫

구 분	- L	금로자수	2		연	령	별			- - -	- 속 년	수	
T E	계	남	여	30세이하	30~39세	40~49세	50~59세	60세이상	1년미만	1~4년	5~9년	10~14년	<mark>15년이상</mark>
수진근로자	8	7	1	-	1	6	1	-	-	4	3	1	-
직업병 요관찰자(C ₁)	5	4	1	-	_	4	1	-	-	2	3	-	-
일반질병 요관찰자(C ₂)	2	2	I	-	_	2	-	-	-	1	1	_	_
야간작업 요관찰자(C _N)	3	3	-	-	1	2	_	-	-	1	1	1	_
야간작업 요관찰자(D _N)	1	1	_	_	_	-	1	_	_	_	1	_	-

- 수진근로자 8명 중 소음으로 인하여 4건, 미네랄 오일미스트(광물성) 1건에 대하여 직업병 요관찰자(C₁) 판정받음
- 수진근로자 8명 중 소음으로 인하여 2건이 일반질병 요관찰자(C) 판정받음
- 수진근로자 8명 중 야간작업(월평균4회)로 인하여 3건이 일반질병 요관찰자(C_N) 판정 받음

제4장 임시건강진단 실시결과 🕥 고용노동부

- 수진근로자 8명 중 야간작업(월평균4회)로 인하여 1건이 일반질병 요관찰자(D_N) 판정받음
- 직업병 요관찰자(C₁)판정 소음 4건, 미네랄 오일미스트(광물성) 1건의 사후관리는 모두 보호구착용임
- 일반질병 요관찰자(C2)판정 소음 2건 모두 눈, 눈부속기와 귀 및 유양돌기의 질환에
 의한 것이며, 사후관리는 모두 보호구착용임
- 야간작업 요관찰자(C_N)판정 3건의 사후관리는 모두 건강상담임
- 야간작업 요관찰자(D_N)판정 1건은 기타 유해인자에 의한 장해에 의한 것이며, 사후 관리는 근무중치료임

바. 인천북부지청 실시결과

≪ A 사업장(건설업, 5~49인) ≫

구 분	- t	-로자쉬	2		연	령	별			Ē	- 속 년	수	
	계	남	여	30세이하	30~39세	40~49세	50~59세	60세이상	1년미만	1~4년	5~9년	10~14년	15년이상
수진근로자	2	2	_	_	1	_	1	_	Ι	2	-	_	_

수진근로자 2명 벤젠 노출과 관련하여 검진을 받았으나 검사결과 모두 정상(A)
 이었음

사. 의정부지청 실시결과

≪ A 사업장(제조업, 5~49인) ≫

	- L	-로자수	2		연	령	별			Ē	- 속 년	수	
구 분	계	남	여	30세이하	30~39세	40~49세	50~59세	60세이상	1년미만	1~4년	5~9년	10~14년	15년이상
수진근로자	17	17	-	7	3	3	3	1	3	5	3	3	3
일반질병 요관찰자(C ₂)	2	2	_	1	-	1	-	-	-	1	1	-	-
직업병 유소견자(D ₁)	1	1	_	_	1	_	_	_	-	-	_	_	1

- 수진근로자 17명 중 메틸렌디(비스)페닐 디이소시아네이트로 인하여 1건, 유리섬유
 인하여 1건이 일반질병 요관찰자(C₂) 판정받음
- 수진근로자 17명 중 메틸렌디(비스)페닐 디이소시아네이트 1건의 사후관리는 보호구 착용이며, 유리섬유 1건의 사후관리는 추적검사임
- 직업병 유소견자(D₁)판정 1건은 메틸렌디(비스)페닐 디이소시아네이트는 기타 유기 화합물에 의한 장해에 의한 것이며 사후관리는 작업전환임

아. 광주지청 실시결과

≪ A 사업장(운수업, 5인 미만) ≫

구 분	Ē	로자수	2		안	령	별			ŧ	- 속 년	수	
구 분	계	坮	여	30세이하	30~39세	40~49세	50~59세	60세이상	1년미만	1~4년	5~9년	10~14년	15년이상
수진근로자	2	2	-	-	-	2	-	-	-	2	-	-	-
직업병 요관찰자(C ₁)	2	2	-	_	_	2	_	_	-	2	_	-	_
일반질병 요관찰자(C ₂)	1	1	_	-	_	1	_	_	_	1	_	_	-

- 수진근로자 2명 중 수은(원소및무기형태)로 인하여 2건이 직업병 요관찰자(C₁)
 판정받았고, 1건이 일반질병 요관찰자(C₂) 판정받음
- 일반질병 요관찰자(C₂)판정 1건은 순환기계의 질환에 의한 것이며, 사후관리는 추적검사이며, 직업병 요관찰자(C₁)판정 2건의 사후관리는 추적검사임

≪ B 사업장(건설업, 5인 미만) ≫

구분	Ē	근로자수	2		안	령	별			Ē	- 속 년	수	
구 분	계	마다	여	30세이하	30~39세	40~49세	50~59세	60세이상	1년미만	1~4년	5~9년	10~14년	15년이상
수진근로자	2	2	_	-	_	2	-	-	2	I	-	-	-
직업병 요관찰자 (C ₁)	2	2	_	-	_	2	-	_	2	-	_	_	-

○ 수진근로자 2명 중 수은(원소및무기형태)로 인하여 2건이 직업병 요관찰자(G) 판정받음

○ 수진근로자 2명의 사후관리는 추적 검사임

제4장 임시건강진단 실시결과

구분	-	근로자수	2		안	년 령	별			-	- 속 년	수	
구 분	계	바	여	30세이하	30~39세	40~49세	50~59세	60세이상	1년미만	1~4년	5~9년	10~14년	<mark>15년이상</mark>
수진근로자†	45	43	2	2	14	20	8	1	23	7	7	7	1
직업병 요관찰자(C ₁)	11	10	1	-	1	7	3	-	10	-	1	-	-
일반질병 요관찰자(C ₂)	17	17	_	2	5	7	3	-	7	3	4	3	-
일반질병 유소견자(D ₂)	1	1	_	-	_	1	-	_	1	_	_	-	_

≪ C 사업장(운수업, 5~49인 미만) ≫

* 해당 사업장의 일용직(계약직) 및 협력업체를 포함하여 실시한 수진근로자 수임

- 수진근로자 45명 중 수은(원소및무기형태)로 인하여 11건이 직업병 요관찰자(G)
 판정을 받았고, 17건이 일반질병 요관찰자(C2) 판정받음
- 수진근로자 45명 중 수은(원소및무기형태)로 인하여 1건이 일반질병 유소견자(D₂)
 판정받음
- 일반질병 요관찰자(C₂) 판정 17건은 순환기계의 질환에 의한 것이며, 사후관리는
 추적검사이며, 직업병 요관찰자(C₁)판정 11건의 사후관리는 추적검사임
- 일반질병 유소견자(D₂) 판정은 순환기계의 질환에 의한 것이며, 사후관리는 근무중
 치료임

≪ D 사업장(제조업, 50~299인 미만) ≫

L	- L	로자수	2		안	령	별			Ē	- 속 년	수	
구 분	계	납	여	30세이하	30~39세	40~49세	50~59세	60세이상	1년미만	1~4년	5~9년	10~14년	15년이상
수진근로자	57	52	5	11	26	15	3	2	17	38	-	2	_
직업병 요관찰자(C ₁)	3	3	_	1	1	1	-	-	-	2	-	1	-
일반질병 유소견자(D ₂)	1	1	_	-	1	_	_	_	_	1	_	_	_

○ 수진근로자 57명 중 납및그무기화합물로 인하여 3건이 직업병 요관찰자(C₁) 판정받음

💪 고용노동부

- 수진근로자 57명 중 납및그무기화합물로 인하여 1건이 일반질병 유소견자(D₂) 판정받음
- 직업병 요관찰자(C₁)판정 2건의 사후관리는 보호구착용이며, 1건은 추적검사임
- 일반질병 유소견자(D₂) 판정은 비뇨생식기계의 질환에 의한 것이며, 사후관리는 근무중치료임

자. 여수지청 실시결과

<u>л н</u>	Ť	근로자수	È l		Q	령	별			Ē	근속년	수	
구 분	계	남	여	30세이하	30~39세	40~49세	50~59세	60세이상	1년미만	1~4년	5~9년	10~14년	15년이상
수진근로자	8	8	_	1	3	3	1	-	3	1	2	1	1
일반질병 요관찰자(C ₂)	1	1	_	-	1	_	_	-	1	-	_	_	_
일반질병 유소견자(D ₂)	1	1	-	-	_	1	_	-	_	_	-	1	_
야간작업 요관찰자(C _N)	4	4	_	1	2	1	_	-	2	-	1	1	_

≪ A 사업장(제조업, 5~49인 미만) ≫

- 수진근로자 8명 중 페놀로 인하여 1건이 일반질병 요관찰자(C₂) 판정받았고,
 1건이 일반질병 유소견자(D₂) 판정받음
- 수진근로자 8명 중 야간작업(월평균60시간)로 인하여 4건이 야간작업 요관찰자(C_N)
 판정받음
- 일반질병 요관찰자(C₂) 판정 1건은 비뇨생식기계의 질환에 의한 것이며, 사후 관리는 건강상담임
- 일반질병 유소견자(D₂) 판정은 내분비, 영양 및 대사질환에 의한 것이며, 사후관리는 근무중치료임
- 야간작업(월평균60시간)로 인하여 4건의 야간작업 요관찰자(C_N) 사후관리는 건강 상담이 3건, 기타(불면증에 대한 건강상담)가 1건임

제4장 임시건강진단 실시결과 🕥 고용노동부

≪ B 사업장(운수업, 50 ~ 299인 미만) ≫

7 8	Ē	근로자수	2		안	령	별			ŧ	근속 년	수	
구 분	계	坮	여	30세이하	30~39세	40~49세	50~59세	60세이상	1년미만	1~4년	5~9년	10~14년	15년이상
수진근로자	3	3	Ι	1	1	1	-	-	1	-	2	-	-
야간작업 요관찰자(C _N)	1	1	Ι	_	1	_	_	_	_	-	1	_	-

- 수진근로자 3명 중 야간작업(월평균60시간)로 인하여 1건이 야간작업 요관찰자(C_N) 판정받음
- 야간작업(월평균60시간)로 인한 1건의 사후관리는 건강상담임

≪ C 사업장(제조업, 50~299인 미만) ≫

7 8	Ē	로자수	2		연	령	별			Ē	- 속 년	수	
구 분	계	납	여	30세이하	30~39세	40~49세	50~59세	60세이상	1년미만	1~4년	5~9년	10~14년	<mark>15년이상</mark>
수진근로자	8	8	-	3	4	1	-	-	6	1	1	-	-
일반질병 요관찰자(C ₂)	2	2	_	1	1	-	_	_	2	-	-	_	-
일반질병 유소견자(D ₂)	1	1	-	1	_	_	_	_	1	-	-	_	_

- 수진근로자 8명 중 일반질병(유해물질)으로 인하여 2건이 일반질병 요관찰자(C₂) 판정받음
- 수진근로자 8명 중 산화에틸렌으로 인하여 1건이 일반질병 유소견자(D₂) 판정
 받음
- 일반질병 요관찰자(C₂)판정 1건은 순환기계의 질환에 의한 것이며, 1건은 기타
 증상·징후와 임상검사의 이상소견에 의한 것이며, 사후관리는 모두 기타임
- 일반질병 유소견자(D₂) 판정은 소화기계의 질환에 의한 것이며, 사후관리는 근무중 치료임

7 8	Ē	근로자수	2		o: L	령	별			Ē	근속년	수	
구 분	계	남	여	30세이하	30~39세	40~49세	50~59세	60세이상	1년미만	1~4년	5~9년	10~14년	15년이상
수진근로자	28	27	1	4	6	12	6	-	-	6	1	8	13
일반질병 요관찰자(C ₂)	11	11	_	1	2	5	3	-	-	2	2	3	4
일반질병 유소견자(D ₂)	5	5	_	_	_	4	1	_	_	-	_	2	3

≪ D 사업장(제조업, 50~299인 미만) ≫

- 수진근로자 28명 중 디클로로메탄으로 인하여 2건, 메틸클로라이드로 인하여 4건, 일산화탄소로 인하여 5건이 일반질병 요관찰자(C₂) 판정받음
- 수진근로자 28명 중 디클로로메탄으로 인하여 4건, 일산화탄소로 인하여 1건이 일반질병 유소견자(D₂) 판정받음
- 일반질병 요관찰자(C₂) 판정 디클로로메탄 2건은 내분비, 영양 및 대사질환, 메틸 클로라이드 4건은 소화기계의 질환, 일산화탄소 4건은 내분비, 영양 및 대사질환, 일산화탄소 1건은 건강상태에 영향을 주는 원인에 의한 것이며, 사후관리는 모두 건강상담임
- 일반질병 유소견자(D₂) 판정 디클로로메탄 4건, 일산화탄소 1건은 내분비, 영양 및 대사질환에 의한 것이며, 사후관리는 근무중치료임

차. 청주지청 실시결과

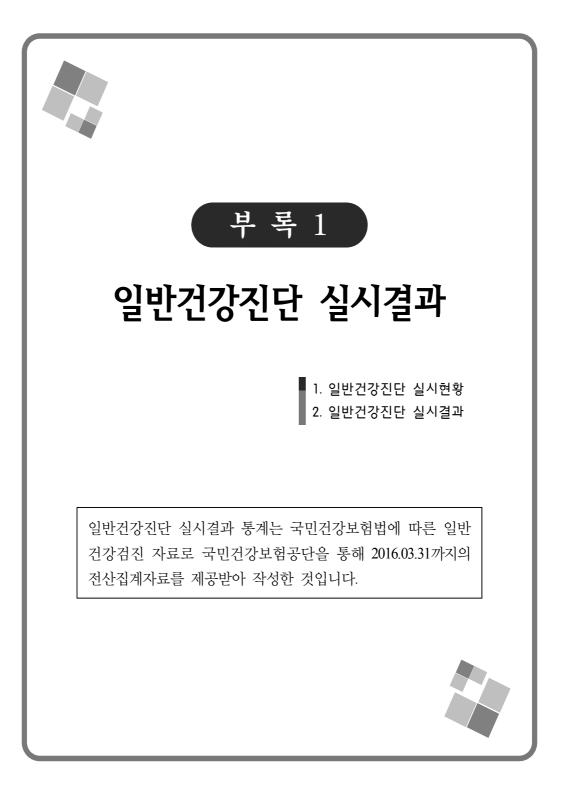
≪ A 사업장(제조업, 50~299인 미만) ≫

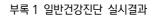
구 분	- t	글로자수	2		안	령	별			-	근속년	수	
구 분	계	남	여	30세이하	30~39세	40~49세	50~59세	60세이상	1년미만	1~4년	5~9년	10~14년	15년이상
수진근로자 †	83	3	2	1	3	2	4	2	4	2	1	1	1
일반질병 요관찰자(C ₂)	24	2	_	1	1	2	2	1	1	1	1	1	1
일반질병 유소견자(D ₂)	2	2	_	_	1	_	1	_	1	1	_	1	_

* 협력업체 3개소를 포함하여 실시한 수진근로자 수임

제4장 임시건강진단 실시결과 🕥 고용노동부

- 수진근로자 83명 중 유리섬유로 인하여 9건, 페놀로 인하여 11건, 포름알데히드로
 인하여 4건이 일반질병 요관찰자(C₂) 판정받음
- 수진근로자 83명 중 페놀로 인하여 1건, 포름알데히드로 인하여 1건이 일반질병
 유소견자(D₂) 판정받음
- 일반질병 요관찰자(C₂)판정 유리섬유 9건은 호흡기계의 질환, 페놀 10건은 소화 기계의 질환, 페놀 1건은 비뇨생식기계의 질환, 포름알데히드 4건은 호흡기계의 질환에 의한 것이며, 사후관리는 모두 추적검사임
- 일반질병 유소견자(D₂) 판정 페놀 1건은 소화기계의 질환, 포름알데히드 1건은 호흡기계의 질환에 의한 것이며, 사후관리는 근무중치료임





💪 고용노동부

부록1 일반건강진단 실시결과

1. 일반건강진단 실시현황

표 1. 2015년 일반건강진단 실시내역

실시 사업장(개소)	실시 근로자(명)
826,055	7,732,505

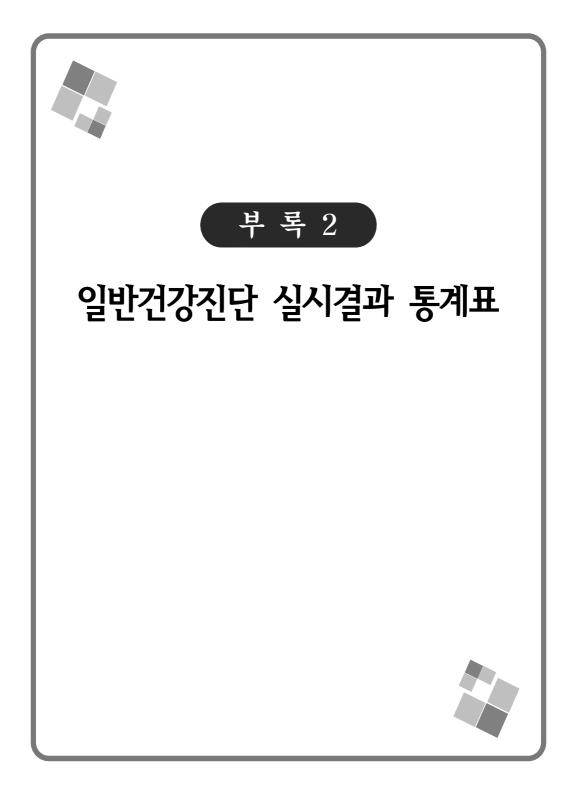
2. 일반건강진단 실시결과

표 2. 2015년 일변	난건강진단의 실시결과
---------------	-------------

구 분	계	일반 의 (R	 심	고혈압 의 (R	심	유질 환 (D)	
		사무직	비사무직	사무직	비사무직	사무직	비사무직
발생자(건)	4,938,640	1,133,846	2,226,641	240,756	451,025	304,911	581,461

※ 1명의 건강이상자가 2가지 이상 질병판정을 받은 경우 각 판정별 합산하였음

 ○ 2015년도 일반건강진단 실시결과 일반질환의심(R₁) 3,360,487건, 고혈압・당뇨병 의심(R₂) 691,781건, 유질환(D) 886,372건으로 나타남

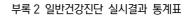


(차 례

I. 일반건강진단 실시결과	229
1. 일반건강진단 실시현황	229
가. 건강진단실시사업장현황	229
1) 산업별 및 사업장 규모별 실시사업장현황	229
2) 지방고용노동관서별 및 사업장 규모별 실시사업장현황	230
3) 지방고용노동관서별 산업별 실시사업장현황	231
나. 건강진단실시근로자현황	233
1) 산업별 및 성별 실시근로자현황	233
2) 지방고용노동관서별 및 성별 실시근로자현황	234
3) 지방고용노동관서별 및 산업별 실시근로자현황	235
4) 사업장 규모별 및 성별 실시근로자현황	237
5) 사업장 규모별 및 산업별 실시근로자현황	237
6) 지방고용노동관서별 및 사업장 규모별 실시근로자현황	238
2. 일반건강진단 실시결과	239
가. 유질환(D) 근로자 발생현황	239
1) 유질환(D) 근로자의 연령별 및 성별 발생현황	239
2) 유질환(D) 근로자의 직렬별 및 성별 발생현황	239
3) 유질환(D) 근로자의 산업별 및 성별 발생현황	239
4) 유질환(D) 근로자의 산업별 및 연령별 발생현황	240
5) 유질환(D) 근로자의 산업별 및 직력별 발생현황	241
6) 유질환(D) 근로자의 지방고용노동관서별 및 성별 발생현황	242
7) 유질환(D) 근로자의 지방고용노동관서별 및 연령별 발생현황	243

8)	유질환(D) 근로자의 지방고용노동관서별 및 직력별 발생현황	· 244
9)	유질환(D) 근로자의 지방고용노동관서별 및 산업별 발생현황	• 245
10)	유질환(D) 근로자의 사업장 규모별 및 성별 발생현황	· 247
11)	유질환(D) 근로자의 사업장 규모별 및 연령별 발생현황	· 247
12)	유질환(D) 근로자의 사업장 규모별 및 직력별 발생현황	· 247
13)	유질환(D) 근로자의 사업장 규모별 및 산업별 발생현황	· 248
14)	유질환(D) 근로자의 지방고용노동관서별 및 사업장 규모별 발생현황	• 249
나. '	일반질환의심(R1) 발생현황	· 250
	일반질환의심(R1) 근로자의 연령별 및 성별 발생현황	
	일반질환의심(R1) 근로자의 직력별 및 성별 발생현황	
3)	일반질환의심(R1) 근로자의 산업별 및 성별 발생현황	· 250
4)	일반질환의심(R1) 근로자의 산업별 및 연령별 발생현황	· 251
5)	일반질환의심(R1) 근로자의 산업별 및 직력별 발생현황	· 252
6)	일반질환의심(R1) 근로자의 지방고용노동관서별 및 성별 발생현황	· 253
7)	일반질환의심(R1) 근로자의 지방고용노동관서별 및 연령별 발생현황	· 254
8)	일반질환의심(R1) 근로자의 지방고용노동관서별 및 직력별 발생현황	· 255
9)	일반질환의심(R1) 근로자의 지방고용노동관서별 및 산업별 발생현황	· 256
10)	일반질환의심(R1) 근로자의 사업장 규모별 및 성별 발생현황	· 258
11)	일반질환의심(R1) 근로자의 사업장 규모별 및 연령별 발생현황	· 258
12)	일반질환의심(R1) 근로자의 사업장 규모별 및 직력별 발생현황	· 258
13)	일반질환의심(R1) 근로자의 사업장 규모별 및 산업별 발생현황	· 259
14)	일반질환의심(R1) 근로자의 지방고용노동관서별 및 사업장 규모별 발생현황…	· 260
다. :	고혈압·당뇨의심(R2) 발생현황······	· 261
	고혈압·당뇨의심(R ₂) 근로자의 연령별 및 성별 발생현황	
	고혈압·당뇨의심(R ₂) 근로자의 직력별 및 성별 발생현황	
	고혈압·당뇨의심(R ₂) 근로자의 산업별 및 성별 발생현황	
	고혈압·당뇨의심(R ₂) 근로자의 산업별 및 연령별 발생현황	
	고혈압·당뇨의심(R2) 근로자의 산업별 및 직력별 발생현황	

6) 고혈압·당뇨의심(R₂) 근로자의 지방고용노동관서별 및 성별 발생현황…… 264
7) 고혈압·당뇨의심(R₂) 근로자의 지방고용노동관서별 및 연령별 발생현황…… 265
8) 고혈압·당뇨의심(R₂) 근로자의 지방고용노동관서별 및 직력별 발생현황…… 266
9) 고혈압·당뇨의심(R₂) 근로자의 지방고용노동관서별 및 산업별 발생현황…… 267
10) 고혈압·당뇨의심(R₂) 근로자의 사업장 규모별 및 성별 발생현황…… 269
11) 고혈압·당뇨의심(R₂) 근로자의 사업장 규모별 및 연령별 발생현황…… 269
12) 고혈압·당뇨의심(R₂) 근로자의 사업장 규모별 및 직력별 발생현황…… 269
13) 고혈압·당뇨의심(R₂) 근로자의 사업장 규모별 및 산업별 발생현황…… 270
14) 고혈압·당뇨의심(R₂) 근로자의 지방고용노동관서별 및 사업장 규모별 발생현황…… 271



☐ 고용노동부

I. 일반건강진단 실시결과

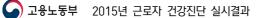
1. 일반건강진단 실시현황

가. 건강진단실시사업장현황

1) 산업별 및 사업장 규모별 실시사업장현황

구 분			사 업 장	규 모 별		
	계	5인 미만	5~49인	50~299인	300~999인	1,000인 이상
계	826,055	404,450	390,735	27,631	2,519	720
농 업, 수 렵 업, 임 업	3,987	1,826	2,075	85	1	_
어 업	1,194	537	603	49	4	1
광 업	571	175	350	38	7	1
제 조 업	188,097	71,429	105,830	9,894	767	177
전 기,가 스,수도사업	1,765	638	1,015	86	13	13
건 설 업	75,876	37,254	37,590	925	76	31
도 매 및 소 매 업	171,223	107,553	61,106	2,306	193	65
숙 박 및 음 식 업	45,685	33,001	12,362	277	27	18
운 수, 창 고, 통 신 업	20,005	9,147	8,773	1,892	152	41
금 융 및 보 험 업	6,335	1,895	3,449	834	95	62
부동산, 임대및사업서비스업	111,127	54,430	51,431	4,467	634	165
공공행정, 국방및사회보장행정	7,332	4,049	2,856	388	36	3
교 육 서 비 스 업	53,102	18,649	33,817	551	75	10
보 건 및 사 회 복 지 사 업	78,776	33,088	42,051	3,394	172	71
기타공공, 사회및개인서비스업	57,970	29,604	25,716	2,342	252	56
가 사 서 비 스 업	1,878	552	1,251	63	9	3
국 제 , 기 타 외 국 기 관	100	33	50	11	3	3
기타	1,032	590	410	29	3	-

註 : 사업장수는 실 사업장 수임



2) 지방고용노동관서별 및 사업장 규모별 실시사업장현황

					7 6 4		
	구 분	소계	5인 미만	<u>사 업 장</u> 5~49인	규 모 별 50~299인	300~999인	1,000인 이상
합	계	826,055	404,450	390,735	27,631	2,519	720
서	울 청(소계)	200,524	103,038	88,421	7,467	1,147	451
서	<u> </u>	46,134	24,288	19,595	1,756	331	164
서		28,736	13,132	13,640	1,631	258	75
서	<u>울강남</u> 울동부		,			125	
서	울 서 부	29,857 23,800	15,594 12,602	13,172 10,226	916 798	120	50 44
서							
	울 남 부 울 북 부	25,882	13,354	11,314	972	165	77
서		17,132	9,484	7,195	408	34	11
서	울 관 악	28,983	14,584	13,279	986	104	30
중	부 청(소계)	266,010	127,285	130,538	7,521	550	116
중	부 청	23,969	11,969	11,193	724	69	14
인	천 북 부	18,756	8,766	9,467	490	26	7
경	7	40,793	18,899	20,453	1,313	109	19
부	천	22,139	10,297	11,382	431	25	4
안	양	22,726	11,412	10,647	593	58	16
<u>안</u>	산	23,961	10,791	12,306	809	50	5
의	정 부	26,174	12,562	13,074	522	15	1
성	남	31,432	14,744	15,490	1,066	101	31
평	택	12,516	5,472	6,447	551	43	3
고	양	21,389	10,776	10,119	467	18	9
강	원	6,752	3,543	3,048	152	6	3
강	릉	6,443	3,459	2,852	123	9	-
원	주	5,651	2,833	2,616	186	13	3
평	월	1,779	972	752	50	4	1
태	패	1,530	790	692	44	4	-
부	산 청(소계)	123,854	60,063	58,644	4,780	314	53
부	산 청	24,399	12,892	10,586	834	73	14
부	산 동 부	16,331	8,681	7,111	500	36	3
부	산 북 부	15,770	7,517	7,794	426	30	3
창	원	18,862	8,735	9,293	772	52	10
울	산	16,014	7,385	7,661	897	60	11
양	 산	17,211	7,460	9,078	641	27	5
진	주	9,952	4,972	4,695	262	18	5
통	· · · · · · · · · · · · · · · · · · ·	5,315	2,421	2,426	448	18	2
대	구 청(소계)	74,314	35,170	36,426	2,513	171	34
대	구 청	26,405	13,233	12,420	693	49	10
대	구 서 부	21,464	9,669	10,962	781	45	7
포	<u>· · · · ·</u> · · · · · · · · · · · · · ·	11,281	5,098	5,649	491	34	9
구	o	7,520	3,223	3,870	385	35	7
- 영	주	3,781	1,925	1,768	82	6	-
<u></u> 안	 동	3,863	2,022	1,757	81	2	1
광	 주 청(소계)	85,011	42,994	39,487	2,378	125	27
장	<u>두 성(도계)</u> 주 청	29,685	42,994	13,518	788	46	14
	<u>구 정</u> 주	29,665	8,284	7,360	406	40	5
<u>신</u> 익		5,817	2,937	2,695	406	7	3
역 군	<u>산</u>				175		
	<u>산</u>	5,241	2,596	2,444		9	2
목	포	7,863	3,952	3,630	274	6	1
여	<u>수</u>	11,051	5,572	5,098	362	19	-
제	주 친(소리)	9,281	4,334	4,742	183	20	2
대	전 청(소계)	76,342	35,900	37,219	2,972	212	39
대	전청	29,294	14,827	13,454	901	90	22
청	주	16,084	7,352	8,083	603	42	4
천	안	16,778	7,244	8,550	919	58	7
충	주	7,191	3,200	3,670	305	15	1
보	령	6,995	3,277	3,462	244	7	5
	장수는 실 사업장 수임	2,500	_,,	2,102	2.11	,	0

註 : 사업장수는 실 사업장 수임



부록 2 일반건강진단 실시결과 통계표 🕥 고용노동부

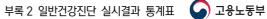
					01				
구 분				산	업	별			A 111 - 121
1 E	계	농업, 임업	어 업	광 업	제조업	전기, 가스 수도사업	건설업	도매 및 소매업	숙박 및 음식업
합 계	826,055	3,987	1,194	571	188,097	1,765	75,876	171,223	45,685
서울청(소계)	200,524	199	54	57	24,700	256	14,407	51,327	13,293
서 울 청	46,134	38	9	18	6,028	60	2,882	12,435	3,271
서울강남	28,736	32	6	11	2,058	32	2,254	6,304	1,967
서울동부	29,857	68	7	9	3,981	24	2,254	8,556	1,307
서울서부	23,800	18	3	8	2,197	38	1,544	5,885	2,022
서울남부	25,882	16	3	7	3,089	27	1,910	6,605	1,672
서울북부	17,132	6	1	2	2,031	29	1,910	3,568	1,072
서울관악	28,983	21	25	2	5,316	46	1,073	7,974	1,313
지 물 관 곡 중부청(소계)	26,903	1,108	122	154	79,904	354	19,716	53,955	14,632
중 부 청	23,969	1,100	27	5	6,780	22	1,718	4,685	1,456
 인천북부	18,756	22	12	3	6,458	13	1,718	3,487	999
	40,793		3	8		32	,	,	
-	,	138	5		13,420		2,616	7,399	2,232
부 천 안 양	22,139 22,726	27 45	5	1 4	9,923	18 22	1,108	3,905	902
	22,726	45	3	3	5,361	22	1,813	5,284 4,319	1,358 864
<u>안</u> 산 의정부	,				11,566		1,189		
	26,174	153	3	<u>11</u> 7	7,983	47	1,851	5,513	1,304
<u>성</u> 남 평택	31,432	165	8	/	7,060	56	2,668	7,876	1,887
평 택 고 양	12,516 21,389	114 44	5	1	3,951	19 18	940 1,371	2,213	635 1,229
<u>고 양</u> 강 원	6,752	145	5	14	5,348 523	21	994	5,293 1,131	564
<u>강</u> 원 강 릉	6,752	69	41	24	523 596	35	994 913	1,131	564 604
<u> </u>	5,651	78	- 41	247	672	8	747	1,200	352
<u>전</u> 영월	,	53			159	9	334	,	155
8 월	1,779 1,530	20	1	29 37	104	14	294	204 201	91
- 네 팩 부산청(소계)	,	445	394	87		277			6,325
부산정(오세) 부산청	123,854 24,399	15	158	4	34,053 3,574	32	11,360 1,925	23,448 5,582	1,559
<u> </u>	24,399	29	100	3	,	34	,		1,332
부산북부	15,770	29	4	18	2,099 7,226	20	1,982 711	3,554 3,917	453
장 원	18,862	74	18	13	6,255	37	1,696	2,854	433 765
8 전 울 산	16,002	38	6	9	4,021	58	1,808	2,665	872
<u>후</u> 긴 양 산	17,211	58	1	18	7,802	37	1,308	2,005	546
진 주	9,952	196	46	21	1,670	39	1,200	1,602	540
통영	5,315	27	145	1	1,070	20	489	658	271
<u>등</u> 대구청(소계)	74,314	502	82	94	21,637	258	8,002	12,892	3,221
대 구 청	26,405	118	3	15	6,710	77	2,816	5,374	1,205
대구서부	20,403	69	2	15	8,926	41	1,655	3,454	709
표 항	11,281	82	76	21	2,718	60	1,033	1,672	527
_ 포 잉 구 미	7,520	 38	- 70	9	2,710	19	682	1,072	335
<u> </u>	3,781	105		14	2,494	28	670	649	214
<u>하</u> 안 동	3,863	90	- 1	14	340	33	691	703	214
· · · · · · · · · · · · · · · · · · ·	85,011	1,002	499	94	11,936	381	13,160	15,825	4,207
광주청	29,685	263	27	24	4,721	141	4,804	5,961	1,237
전 주	16,073	192	3	13	1,832	74	2,608	2,782	912
<u>민</u> 익 산	5,817	192	1	15	1,320	23	2,000	1,054	269
군산	5,241	58	33	9	948	32	632	845	203
목포	7,863	142	90	15	1,252	42	1,059	1,168	234
여 수	11,051	142	121	15	1,252	51	1,760	2,262	519
제주	9,281	139	224	3	602	18	1,738	1,753	732
대전청(소계)	76,342	731	43	85	15,867	239	9,231	13,776	4,007
대 전 청	29,294	151	40	13	4,585	84	3,482	6,045	1,562
청 주	16,084	142	3	19	3,584	40	2,223	2,690	765
· 전 안	16,778	142	3	5	4,926	52	1,486	2,090	881
·신 긴 충 주	7,191	91	3	29	4,920	18	936	1,253	387
호 포	6,995	178	32	19	934	45	1,104	1,233	412
도 덩	0,995	1/8	32	19	934	45	1,104	1,074	412

3) 지방고용노동관서별 및 산업별 실시사업장현황



(앞에서 계속)

(앞에서 계곡)									
				산	업	별			
구 분	운수, 창고,	금융 및	부동산, 임대 및	공공행정, 국방	교육	보건 및	기타공공, 사회	가사	
	통신업	보험업	사업서비스업	및 사회보장행정	서비스업	사회복지사업	및 개인서비스업	서비스	기타
합 계	20,005	6,335	111,127	7,332	53,102	78,776	57,970	1,878	100
서울청(소계)	4,915	2,134	47,563	765	9,336	15,988	14,508	453	84
서 울 청	1,473	659	12,074	195	1,216	2,369	3,142	85	35
	,		,						
서울강남	407	407	10,301	32	739	1,819	2,237	79	12
서 울 동 부	453	167	5,845	146	1,636	2,282	1,853	88	5
서 울 서 부	972	254	5,188	132	1,325	2,086	2,012	69	15
서 울 남 부	976	396	5,324	100	1,306	2,143	2,190	56	13
서 울 북 부	282	81	2,529	111	1,779	2,955	1,304	50	-
서 울 관 악	352	170	6,302	49	1,335	2,334	1,770	26	4
중부청(소계)	4,852	1,080	28,881	1,636	17,636	23,838	17,435	560	6
중 부 청	997	127	2,607	107	1,454	1,977	1,914	71	1
인 천 북 부	312	89	1,726	98	1,479	1,801	1,028	68	-
경 기	647	99	4,721	90	2,838	3,598	2,853	80	-
· · · · · · · · · · · · · · · · · · ·	205	76	1,946	49	1,241	1,662	1,059	7	1
· · · · · · · · · · · · · · · · · · ·	391	87	3,148	102	1,111	2,561	1,314	112	1
<u> </u>	313	40	1,814	62	1,191	1,474	1,052	28	
의정부	293	101	2,198	216	1,191	3,013	1,659	20	
			· · · · · · · · · · · · · · · · · · ·		,		· · · · ·		
	469	139	4,496	153	1,937	2,428	1,981	35	1
평 택	341	46	1,225	82	1,059	1,033	806	44	2
고양	363	68	2,480	45	1,756	1,892	1,464	10	-
강 원	118	59	843	208	507	816	781	20	-
강 릉	188	61	651	81	510	688	658	51	-
원 주	148	45	803	48	546	577	438	5	-
월 영	38	27	127	159	103	163	215	2	-
태 백	29	16	96	136	115	155	213	2	-
부산청(소계)	4,121	949	12,959	1,371	7,872	11,925	8,007	226	5
부 산 청	1,708	308	3,523	214	1,318	2,589	1,788	94	2
부산동부	415	100	2,303	116	1,163	1,962	1,175	43	2
부산북부	279	40	1,057	64	425	923	609	13	-
창 원	437	142	1,872	395	1,493	1,567	1,214	26	1
<u>응</u> 산	543	117	1,827	40	1,086	1,621	1,284	11	-
<u> </u>	319	62	1,027	55	1,000	1,391	863	29	
진 주	270	121	672	363	840	1,303	719	9	
		59	-		515	569	355		
통 영	150		525	124				1	-
대구청(소계)	1,686	634	6,199	801	5,144	7,884	5,005	231	3
대 구 청	493	233	2,784	174	1,637	3,010	1,663	78	2
대 구 서 부	385	143	1,559	74	1,158	1,977	1,279	12	-
포 항	408	91	842	181	994	1,097	950	58	1
구 미	169	59	655	70	765	675	501	5	-
영 주	107	50	172	110	330	564	286	33	-
안 동	124	58	187	192	260	561	326	45	-
광주청(소계)	2,686	896	7,935	1,516	6,769	10,599	6,924	267	2
광 주 청	719	284	3,309	315	2,001	3,595	2,228	21	-
전 주	408	169	1,507	327	1,505	1,927	1,392	162	-
익 산	142	55	395	72	531	730	535	12	-
군 산	198	54	434	187	506	616	412	13	1
목포	265	109	567	279	526	1,358	687	18	-
여 수	587	103	1,071	148	873	1,346	806	10	
제주	367	101	652	140	827	1,027	864	22	1
제 ㅜ 대전청(소계)	1,745	642	7,590	1,243	6,345	8,542			1
							6,091	141	_
대전 청	624	234	3,596	386	2,420	3,791	2,262	49	-
청 주	356	140	1,464	330	1,382	1,543	1,371	23	-
충 주	348	96	1,588	152	1,321	1,685	1,328	20	-
천 안	223	73	491	85	558	635	565	5	-
보 령	194	99	451	290	664	888	565	44	-



T-2 20000 241

나. 건강진단실시근로자현황

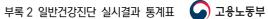
		성 별	
구 분	계	남 자	여 자
계	7,732,505	4,657,505	3,075,000
농 업, 수 렵 업, 임 업	19,404	10,775	8,629
어입	9,098	5,121	3,977
광 업	10,880	9,582	1,298
제 조 업	2,796,824	1,977,382	819,442
전 기, 가 스, 수 도 사 업	70,330	61,382	8,948
건 설 업	360,532	296,575	63,957
도 매 및 소 매 업	797,141	467,396	329,745
숙박 및 음식업	154,297	58,919	95,378
운 수, 창 고, 통 신 업	446,599	376,180	70,419
금 융 및 보 험 업	246,118	137,297	108,821
부동산, 임대 및 사업서비스업	1,112,390	684,112	428,278
공공행정, 국방 및 사회보장행정	68,720	31,422	37,298
교육서 비스 업	303,962	50,215	253,747
보건 및 사회복지사업	767,766	162,615	605,151
기타공공, 사회 및 개인서비스업	530,360	305,814	224,546
가 사 서 비 스 업	23,154	12,977	10,177
국제,기타외국기관	9,451	7,234	2,217
기타	5,479	2,507	2,972

1) 산업별 및 성별 실시근로자현황

註 : 근로자수는 실 근로자 수임

		성 별	
구 분	계	남자	여 자
합 계	7,732,505	4,657,505	3,075,000
서 울 청(소계)	2,495,919	1,470,532	1,025,387
서 울 청	737,072	460,365	276,707
서 울 강 남	407,458	230,825	176,633
서 울 동 부	328,396	187,734	140,662
서 울 서 부	228,389	128,428	99,961
서 울 남 부	437,719	263,302	174,417
서 울 북 부	110,890	56,844	54,046
서 울 관 악	245,995	143,034	102,961
중 부 청(소계)	2,123,561	1,275,555	848,006
중 부 청	200,145	124,313	75,832
<u>인</u> 천북부	146,327	90,082	56,245
<u>경</u> 기	437,103	277,572	159,531
부 천	137,710	73,724	63,986
· · · · · · · · · · · · · · · · · · ·	173,037	106,816	66,221
<u>안</u> 산	196,109	123,222	72,887
의 정 부	138,648	71,724	66,924
성 남	300,443	186,208	114,235
<u>명</u> 탄	121,135	75,315	45,820
· · · · · · · · · · · · · · · · · · ·	121,748	64,511	57,237
<u>· · · · · · · · · · · · · · · · · · · </u>	39,102	19,586	19,516
· · · · · · · · · · · · · · · · · · ·	35,792	19,030	16,762
<u>8</u> 8	50,320	27,405	22,915
· · · · · · · · · · · · · · · · · · ·	14,693	8,745	5,948
<u> </u>	11,249	7,302	3,947
대 픽 부 산 청(소계)			408,478
부 산 청	1,120,352 192,974	711,874 111,890	81,084
부산동부	110,950	59,926	51,024
부산북부	120,276	76,831	43,445
창 원	181,718	118,072	63,646
<u>8</u> 산	202,829	145,911	56,918
<u>후</u> 신 양 산	148,701	89,816	58,885
<u>친</u> 진 주	77,180	46,729	30,451
<u> </u>	85,724	62,699	23,025
<u>· · · · · · · · · · · · · · · · · · · </u>	642,929	396,884	246,045
대 구 청	184,120	104,126	79,994
대 구 서 부	184,035	110,818	73,217
포 항	136,564	98,190	38,374
구 미	93,734	61,715	32,019
· · · · · · · · · · · · · · · · · · ·	23,233	12,056	11,177
<u>아</u> · · · · · · · · · · · · · · · · · · ·	21,243	9,979	11,264
·····································	617,618	357,164	260,454
<u>광</u> 주청	234,729	141,840	92,889
<u>· · · · · · · · · · · · · · · · · · · </u>	105,017	56,963	48,054
역 산	44,822	24,165	20,657
<u>고</u> 산	44,822	25,130	16,452
목 포	55,122	30,685	24,437
<u>, 또</u> 여 수	80,671	50,094	30,577
제 주	55,675	28,287	27,388
·····································	732,126	445,496	286,630
대 전 청	277,989	170,028	107,961
	135,375	76,855	
	204,184		58,520
	204,184 59,733	131,212	72,972
		34,126	25,607
보령	54,845	33,275	21,570

2) 지방고용노동관서별 및 성별 실시근로자현황



					산 업	별			
구 분	711		al al	71 01		 전기, 가스 및		도 · 소매 및	숙박 및
	계	농업, 임업	어 업	광 업	제조업	수도사업	건설업	소비자용품수리업	음식업
합 계	7,732,505	19,404	9,098	10,880	2,796,824	70,330	360,532	797,141	154,297
서울청(소계)	2,495,919	1,220	3,155	885	526,028	5,795	127,046	371,514	75,873
서 울 청	737,072	137	2,590	344	196,771	1,328	51,063	86,530	26,479
서 울 강 남	407,458	273	38	40	69,892	1,828	23,890	70,737	18,333
서 울 동 부	328,396	435	384	171	46,065	398	20,076	82,846	7,617
서 울 서 부	228,389	278	96	173	30,477	301	10,394	29,053	8,303
서 울 남 부	437,719	47	5	146	112,386	1,156	10,011	56,198	8,657
서 울 북 부	110,890	9	2	7	12,494	98	3,391	9,280	3,400
서 울 관 악	245,995	41	40	4	57,943	686	8,221	36,870	3,084
중부청(소계)	2,123,561	5,753	623	4,286	994,797	4,627	78,594	211,668	32,867
중 부 청	200,145	74	66	97	91,821	322	11,144	15,334	3,995
인 천 북 부	146,327	38	19	8	76,154	286	3,947	11,421	1,949
경 기	437,103	1,023	5	29	267,264	282	9,980	29,842	4,819
부 천	137,710	70	10	7	71,706	140	3,527	12,794	1,740
안 양	173,037	159	1	20	61,533	74	8,129	25,334	2,742
안산	196,109	38	165	17	135,344	351	3,867	14,901	1,415
의 정 부	138,648	800	3	198	53,041	491	5,317	17,274	3,026
성남	300,443	723	162	409	104,191	1,553	14,479	44,523	4,600
평 택	121,135	885	21	-	71,313	380	2,726	9,330	1,187
고양	121,748	192	70	3	41,418	114	4,480	18,059	2,918
강원	39,102	654	5	103	4,055	94	3,146	4,503	1,151
강릉	35,792	275	83	369	4,897	361	2,885	3,372	1,983
원주	50,320	536	-	112	10,036	84	2,683	3,942	826
영 월	14,693	177	2	616	1,388	46	1,041	605	331
태 백	11,249	109	11	2,298	636	49	1,243	434	185
부산청(소계)	1,120,352	1,979	3,316	2,324	518,920	8,729	43,806	76,674	16,799
부산 청	192,974	40	1,965	533	36,233	2,136	7,842	17,260	4,529
부산동부	110,950	86	33	13	24,616	420	7,222	11,816	4,238
부산북부	120,276	20	178	358	67,014	280 206	2,244	14,297	1,099
<u>창</u> 원 울산	181,718 202,829	279 221	135 10	161 977	99,125 113,869	3,228	5,732 8,054	8,736 9,000	1,692 2,391
<u>물</u> 인 양 산	148,701	205	10	173	95,684	227	4,416	8,918	1,067
<u>장</u> 선 진 주	77,180	1,037	231	1/3	23,134	227	6,185	3,934	960
<u>신</u> 통 영	85,724	91	763	100	59,245	2,140	2,111	2,713	823
	642,929	2,868	601	740	296,279	15,475	28,220	41,289	7,896
대 구 청	184,120	1,122	9	213	59,110	2,898	10,678	17,067	2,764
대구서부	184,035	361	7	107	106,540	162	4,752	12,122	1,506
포 항	136,564	431	584	261	67,280	12,048	6,706	4,854	2,046
구미	93,734	196	-	49	54,048	86	2,253	3,641	710
· · · · · · · · · · · · · · · · · · ·	23,233	422	-	60	6,529	120	1,921	1,884	393
<u> </u>	21,243	336	1	50	2,772	161	1,910	1,721	477
광주청(소계)	617,618	3,784	1,212	1,033	154,861	24,231	48,239	48,813	11,158
광 주 청	234,729	890	75	427	58,343	22,406	18,287	18,281	3,008
전 주	105,017	791	13	108	21,722	409	8,918	7,824	1,823
<u> </u>	44,822	433	5	154	19,356	249	1,569	3,910	481
<u>군</u> 산	41,582	170	92	40	16,428	357	2,025	2,707	712
목포	55,122	730	151	141	18,516	242	3,151	2,901	681
여 수	80,671	366	338	154	17,335	494	8,999	7,263	1,287
제 주	55,675	404	538	9	3,161	74	5,290	5,927	3,166
대전청(소계)	732,126	3,800	191	1,612	305,939	11,473	34,627	47,183	9,704
대 전 청	277,989	660	6	637	64,536	5,185	15,035	20,743	3,995
청 주	135,375	558	121	199	60,267	372	7,711	9,365	1,568
천 안	204,184	1,269	4	17	131,147	789	5,424	9,773	2,233
충 주	59,733	477	7	588	28,321	1,021	3,062	4,596	1,097
령 보	54,845	836	53	171	21,668	4,106	3,395	2,706	811

3) 지방고용노동관서별 및 산업별 실시근로자현황



(앞에서 계속)

(앞에서 /	/ 1 - 1 /				산	업	별			
					_	H	2	기타고고		
구	분	운수, 창고,	금융 및	부동산, 임대 및	공공행정, 국방	교육	보건 및	기타공공, 사회 및	가사	기타
		통신업	보험업	사업서비스업	및 사회보장행정	서비스업	사회복지사업	· 사외 文 개인서비스업	서비스업	71 - r
	14	446 500	046 110	1 110 000	69 700	202.062	767 766		00.154	0.451
합	계	446,599	246,118	1,112,390	68,720	303,962	767,766	530,360	23,154	9,451
서울청(:		181,991	158,089	606,799	12,881	64,780	172,052	166,014	10,245	8,218
서 울	청	41,841	87,107	140,580	3,833	11,977	39,066	40,942	4,158	1,335
	강 남	5,878	16,779	151,966	449	4,906	20,493	20,371	1,312	93
서 울 동	동 부	28,256	3,943	73,859	3,467	10,013	25,831	21,570	2,126	21
서울시	너 부	18,742	7,690	57,181	1,411	9,508	21,734	25,226	883	6,656
서 울 님	남 부	63,292	38,712	86,261	1,708	6,787	20,914	30,427	751	68
서울북	뤽 부	16,680	659	16,003	1,164	11,400	26,618	9,169	501	-
서 울 핀	과 악	7,302	3,199	80,949	849	10,189	17,396	18,309	514	45
중부청(:	소계)	91,011	28,909	221,691	14,457	93,621	199,562	133,109	6,426	950
중 부	청	11,194	2,034	16,903	1,348	8,016	17,758	17,753	2,281	1
인천 특		6,681	1,122	11,988	839	7,626	16,218	7,510	519	
<u>경</u>	<u></u> フ	12,527	2,294	37,395	1,533	14,978	26,587	27,836	611	
부	<u>천</u>	3,484	947	15,645	640	6,197	14,171	6,469	151	4
안	양	7,077	1,242	26,240	1,331	6,342	18,990	12,797	983	2
안	<u>산</u>	3,546	551	9,544	718	6,078	13,308	6,079	178	-
의 정	부	4,473	2,129	9,953	1,129	9,673	21,654	9,246	186	
성	남	25,684	2,604	51,127	1,523	10,200	21,811	16,238	247	93
평	택	4,116	1,131	9,058	574	5,429	8,245	5,600	277	850
고	양	5,338	1,103	13,342	1,151	8,153	18,582	6,786	33	-
강	원	2,071	1,303	4,267	1,524	3,289	7,515	5,036	305	-
강	릉	2,696	1,252	3,601	347	3,649	6,169	3,362	475	-
원	주	1,454	10,255	5,680	624	2,579	6,060	5,291	158	-
영	월	254	562	5,628	557	564	1,269	1,644	8	-
태	백	416	380	1,320	619	848	1,225	1,462	14	-
부산청(:		63,941	19,015	105,585	10,887	43,824	129,158	73,592	1,481	158
부 산	<u></u>	27,110	7,341	27,119	2,085	8,742	33,674	15,818	505	3
부산 동		8,731	790	13,818	732	6,006	20,643	11,575	187	19
부산북		5,198	578	6,225	741	2,373	9,785	9,803	68	13
				,			,	,		100
창	원	6,773	3,601	17,455	2,921	6,968	17,665	10,008	104	136
울	<u>산</u>	6,661	2,025	18,458	600	7,991	15,636	13,462	182	
양	<u>산</u>	3,613	1,524	7,581	828	4,951	13,441	5,834	235	
진	주	3,509	1,953	10,670	2,397	4,235	13,023	3,451	196	-
통	영	2,346	1,203	4,259	583	2,558	5,291	3,641	4	-
대구청(:		29,384	12,992	51,594	6,166	29,437	80,543	36,878	2,262	7
대 구	청	7,671	6,645	21,684	1,382	9,843	30,155	12,170	477	2
대구시	너 부	7,196	1,393	12,176	763	6,983	19,978	9,922	47	-
포	항	6,219	1,628	7,236	1,915	5,350	11,810	7,016	1,150	5
구		6,558	800	8,943	731	3,823	6,877	4,972	38	-
영	주	852	1,204	860	493	1,934	5,133	1,156	272	-
안	동	888	1,322	695	882	1,504	6,590	1,642	278	-
 광주청(:		30,152	17,668	63,625	13,731	36,732	109,222	50,322	1,743	118
광 주	청	9,664	4,932	30,176	2,045	11,187	38,834	15,964	96	-
전	<u>주</u>	4.645	3,170	12,393	6,210	7,694	20,090	7,422	1,019	_
익	<u>·</u> 산	1,490	905	2,103	632	2,733	7,129	3,594	72	
군	<u>-</u> 산	2,035	1,048	2,915	1,254	2,733	6.056	2,801	179	110
목	포	2,033	2,119	3,096	1,234	2,387	12,383	3,821	1/9	
여										
	<u>수</u>	5,708	2,022	8,899	1,107	4,682	14,197	7,657	144	-
제	<u>주</u>	3,790	3,472	4,043	1,063	5,047	10,533	9,063	87	8
대전청(:		50,120	9,445	63,096	10,598	35,568	77,229	70,445	997	-
대 전	청	36,497	2,933	32,725	6,476	14,047	32,984	41,138	381	-
청	주	4,545	1,570	12,197	1,611	8,091	15,264	11,634	229	-
천	안	5,638	1,989	12,773	587	6,878	14,776	10,768	111	-
충	주	1,315	1,167	3,089	844	3,542	6,837	3,728	41	-
보	령	2,125	1,786	2,312	1,080	3,010	7,368	3,177	235	-
					,		,	- , - ,		



4) 사업장 규모별 및 성별 실시근로자현황 성 별 구 분 남자 여자 계

부록 2 일반건강진단 실시결과 통계표

계 7,732,505 4,657,505 3,075,000 5인 미만 641,005 356,991 284,014 5인~49인 2,570,116 1,398,791 1,171,325 사업장 50인~299인 1,929,850 1,208,899 720,951 규모별 300인~999인 855,884 564,544 291,340 1,000인 이상 1,735,650 1,128,280 607,370

註: 근로자수는 실 근로자 수임

5) 사업장 규모별 및 산업별 실시근로자현황

				산	업 별		
구 분		계	농업,임업	어 업	광 업	제조업	전기, 가스 및 수도사업
계		7,732,505	19,404	9,098	10,880	2,796,824	70,330
	5인 미만	641,005	2,638	787	263	120,145	1,058
	5인~49인	2,570,116	11,511	2,607	3,500	892,111	7,755
사업장 규모별	50인~299인	1,929,850	5,044	2,985	2,703	796,403	7,148
	300인 ~999인	855,884	211	669	3,509	302,961	4,306
	1,000인 이상	1,735,650	-	2,050	905	685,204	50,063

註: 근로자수는 실 근로자 수임

(앞에서 계속)

				산 업	넘 별		
구 분		건설업	도·소매업 및 소비자용품 수리업	숙박 및 음식점업	운수, 창고, 통신업	금융 및 보험업	부동산, 임대 및 사업서비스업
	계	360,532	797,141	154,297	446,599	246,118	1,112,390
	5인 미만	58,823	162,938	45,930	13,748	2,753	84,905
	5인~49인	168,742	307,770	47,828	67,613	30,203	308,833
사업장 규모별	50인~299인	47,900	128,782	18,651	160,798	49,185	273,236
11 - 2	300인~999인	24,957	56,702	9,217	55,203	29,021	192,468
	1,000인 이상	60,110	140,949	32,671	149,237	134,956	252,948

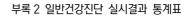
(앞에서 계속)

				신	업 별			
구 분		공공행정, 국방 및 사회보장 행정	교육 서비스업	보건 및 사회복지사업	기타공공사회 및 개인서비스업	가사 서비스업	국제, 기타외국기관	기타
	계		303,962	767,766	530,360	23,154	9,451	5,479
	5인 미만	6,040	32,863	61,336	44,846	1,032	50	850
	5인~49인	20,589	223,970	287,524	176,442	10,251	288	2,579
사업장 규모별	50인~299인	24,991	25,198	231,273	149,503	4,033	674	1,343
	300인~999인	10,093	15,085	64,709	82,464	2,522	1,080	707
	1,000인 이상	7,007	6,846	122,924	77,105	5,316	7,359	-

	구 분			사 업 장	규 모 별		
	1 E	계	5인 미만	5인~49인	50인~299인	300인~999인	1,000인 이상
합	계	7,732,505	857,324	2,464,122	1,861,097	830,082	1,719,880
서	울 청(소계)	2,495,919	199,830	494,873	470,004	358,184	973,028
서	울 청	737,072	45,564	106,611	109,542	103,610	371,745
서	울 강 남	407,458	28,012	76,266	96,957	76,013	130,210
서	울 동 부	328,396	29,069	71,381	58,317	38,531	131,098
서	울 서 부	228,389	25,027	55,086	48,972	40,102	59,202
서	울 남 부	437,719	25,018	64,009	63,691	58,904	226,097
서	울 북 부	110,890	17,318	41,813	30,416	10,686	10,657
서	울 관 악	245,995	29,822	79,707	62,109	30,338	44,019
중	부 청(소계)	2,123,561	265,823	825,941	498,924	177,382	355,491
중	부 청	200,145	25,616	76,245	52,512	23,589	22,183
인	천 북 부	146,327	18,158	61,533	33,363	10,002	23,271
 경	7	437,103	43,535	131,320	87,072	33,223	141,953
부	천	137,710	21,573	72,056	27,735	7,064	9,282
· 안	 양	173,037	22,168	65,124	37,343	19,951	28,451
<u></u> 안	 산	196,109	24,401	86,806	61,054	18,848	5,000
의	 정 부	138,648	24,151	77,098	32,115	4,480	804
성	<u>····································</u>	300,443	30,014	92,270	61,242	27,470	89,447
<u></u> 평	 택	121,135	13,466	45,637	40,045	14,307	7,680
<u>-</u> 고	 양	121,748	19,915	58,078	29,203	4,660	9,892
강	<u> </u>	39,102	6,389	17,559	10,121	2,733	2,300
강		35,792	6,631	16,969	9,168	3,024	2,000
<u>8</u> 원	<u>~</u> 주	50,320	6,026	16,220	11,705	4,264	12,105
영	 월	14,693	1,824	4,743	3,628	1,375	3,123
- 8 태	<u>·····</u> ·······························	· · · · ·	,	4,743	/		3,123
	· · · · · · · · · · · · · · · · · · ·	11,249	1,956		2,618	2,392	107.000
부	<u>산 청(소계)</u> 산 청	1,120,352	145,359	389,913	342,212	115,205	127,663
부		192,974	24,918	63,712	54,582	26,685	23,077
부	<u>산 동 부</u>	110,950	17,369	41,632	37,167	12,212	2,570
부	<u>산 북 부</u>	120,276	15,416	53,499	35,597	10,523	5,241
창	원	181,718	20,343	65,665	54,759	21,448	19,503
울	<u>산</u>	202,829	25,315	54,388	60,299	22,308	40,519
양	<u>산</u>	148,701	16,070	66,022	47,015	11,366	8,228
진	<u>주</u>	77,180	10,881	28,750	17,300	6,573	13,676
통	<u>영</u>	85,724	15,047	16,245	35,493	4,090	14,849
대	구 청(소계)	642,929	76,635	251,507	178,207	63,564	73,016
대	건 성	184,120	25,490	78,376	48,735	17,582	13,937
대	구서부	184,035	21,140	80,233	55,753	16,670	10,239
포	항	136,564	12,621	40,599	35,559	12,257	35,528
구	미	93,734	9,718	29,594	28,234	13,743	12,445
영	<u>~</u>	23,233	3,738	11,798	5,121	2,576	-
안	<u></u>	21,243	3,928	10,907	4,805	736	867
광	주 청(소계)	617,618	88,460	250,710	166,391	44,479	67,578
광	<u>주 청</u>	234,729	32,029	85,922	54,609	16,330	45,839
전	주	105,017	15,930	44,030	28,488	6,033	10,536
익	산	44,822	5,850	19,643	13,146	3,185	2,998
군	산	41,582	6,038	17,868	13,132	3,335	1,209
목	포	55,122	8,108	22,666	17,538	2,642	4,168
야	수	80,671	11,928	33,260	28,731	6,752	-
저	주	55,675	8,577	27,321	10,747	6,202	2,828
대	전 청(소계)	732,126	81,217	251,178	205,359	71,268	123,104
대	전 청	277,989	30,860	85,491	60,289	31,447	69,902
청	주	135,375	16,771	56,556	43,445	14,132	4,471
천	안	204,184	19,048	59,614	66,219	19,861	39,442
충	주	59,733	7,347	27,805	20,452	3,234	895
보	령	54,845	7,191	21,712	14,954	2,594	8,394
	그지스트 세 그그지스에		· · · · · · · · · · · · · · · · · · ·				

6) 지방고용노동관서별 및 사업장 규모별 실시근로자현황

註: 근로자수는 실 근로자수임



▲ 고용노동부

2. 일반건강진단 실시결과

가. 유질환(D) 근로자 발생현황

1) 유질환(D) 근로자의 연령별 및 성별 발생현황

구분				연 링	형 별		
Т	- T	계	30세 미만	30~39세	40~49세	50~59세	60세 이상
	계	886,372	4,858	47,082	197,091	358,689	278,652
성 별	남 자	632,350	3,133	39,351	153,180	243,523	193,163
(0) <u>50</u>	여 자	254,022	1,725	7,731	43,911	115,166	85,489

2) 유질환(D) 근로자의 직력별 및 성별 발생현황

구분			직	력	별	
Т	· · · · · · · · · · · · · · · · · · ·	계	1년 미만	1~4년	5~9년	10년 이상
	계	886,372	111,415	407,429	171,462	196,066
A-1 H-1	남 자	632,350	69,567	263,225	126,877	172,681
성 별	여 자	254,022	41,848	144,204	44,585	23,385

3) 유질환(D) 근로자의 산업별 및 성별 발생현황

구 분		성 별	
구 분	계	남 자	여 자
계	886,372	632,350	254,022
농 업, 임 업	2,992	2,046	946
어업	1,231	904	327
광 업	1,785	1,665	120
제 조 업	255,571	200,192	55,379
전 기,가 스,수 도 사 업	7,851	7,472	379
건 설 업	55,784	50,393	5,391
도 매 및 소 매 업	83,590	58,975	24,615
숙 박 및 음 식 업	19,085	7,131	11,954
운 수, 창 고, 통 신 업	77,739	74,239	3,500
금 융 및 보 험 업	19,199	16,736	2,463
부 동 산 , 임 대 및 사 업 서 비 스 업	169,543	120,486	49,057
공 공 행 정 , 국 방 및 사 회 보 장 행 정	11,010	6,254	4,756
교 육 서 비 스 업	25,711	8,924	16,787
보 건 및 사 회 복 지 사 업	71,429	21,944	49,485
기 타 공 공 , 사 회 및 개 인 서 비 스 업	76,145	49,385	26,760
가 사 서 비 스 업	4,912	3,427	1,485
기 타	2,795	2,177	618

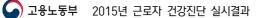
			연 량	명 별		
구 분	계	30세 미만	30~39세	40~49세	50~59세	60세 이상
계	886,372	4,858	47,082	197,091	358,689	278,652
농 업, 임 업	2,992	11	107	526	1,204	1,144
어 업	1,231	1	45	241	525	419
광 업	1,785	3	60	390	971	361
제 조 업	255,571	1,974	20,747	74,022	114,446	44,382
전 기, 가 스, 수 도 사 업	7,851	25	425	2,224	4,265	912
건 설 업	55,784	111	2,584	14,650	22,084	16,355
도매 및 소매업	83,590	556	5,703	22,551	33,034	21,746
숙 박 및 음 식 업	19,085	123	551	3,088	9,126	6,197
운 수, 창 고, 통 신 업	77,739	108	1,922	14,917	38,135	22,657
금융및 보험업	19,199	102	1,276	7,074	9,496	1,251
부동산, 임대 및 사업서비스업	169,543	738	6,375	23,682	48,829	89,919
공공행정, 국방 및 사회보장행정	11,010	45	281	1,424	4,402	4,858
교 육 서 비 스 업	25,711	139	1,030	6,981	12,230	5,331
보건 및 사회복지사업	71,429	613	3,061	12,754	30,622	24,379
기타공공, 사회 및 개인서비스업	76,145	300	2,766	11,716	26,611	34,752
가 사 서 비 스 업	4,912	6	91	371	1,471	2,973
기 타	2,795	3	58	480	1,238	1,016

4) 유질환(D) 근로자의 산업별 및 연령별 발생현황



		직	렬	별	
구 분	계	1년 미만	1~4년	5~9년	10년 이상
계	886,372	111,415	407,429	171,462	196,066
농 업, 임 업	2,992	398	1,617	594	383
어 업	1,231	181	494	259	297
- 광 업	1,785	111	553	311	810
제 조 업	255,571	22,715	96,502	53,799	82,555
전 기, 가 스, 수 도 사 업	7,851	316	1,267	751	5,517
건설업	55,784	7,985	27,216	10,515	10,068
도 매 및 소 매 업	83,590	7,054	41,512	19,991	15,033
수 박 및 음식 업	19,085	2,334	11,808	3,319	1,624
운 수, 창 고, 통 신 업	77,739	8,502	27,744	17,802	23,691
금융및 보험업	19,199	694	4,424	2,811	11,270
부동산, 임대 및 사업서비스업	169,543	29,442	91,662	29,811	18,628
공공행정, 국방 및 사회보장행정	11,010	4,070	4,346	1,490	1,104
교 육 서 비 스 업	25,711	1,855	14,788	5,043	4,025
보 건 및 사 회 복 지 사 업	71,429	12,035	39,961	10,757	8,676
기타공공, 사회 및 개인서비스업	76,145	12,926	40,414	12,957	9,848
가 사 서 비 스 업	4,912	581	2,522	1,043	766
기 타	2,795	216	599	209	1,771

5) 유질환(D) 근로자의 산업별 및 직력별 발생현황



			성 별	
	구 분	계	남자	여 자
합	 계	886,372	632,350	254,022
서	울 청(소계)	271,165	195,813	75,352
서	울청	71,102	54,921	16,181
서	울 강 남	37,269	26,039	11,230
서	울 동 부	42,416	29,415	13,001
서	울 서 부	28,033	19,745	8,288
서	울 남 부	41,856	30,954	10,902
서	울북부	21,713	14,636	7,077
서	울 관 악	28,776	20,103	8,673
중	부 청(소계)	260,541	181,922	78,619
중	부 청	26,713	19,035	7,678
인	천 북 부	18,364	12,911	5,453
경	7	44,005	32,229	11,776
부	천	17,368	11,561	5,807
안	양	22,916	16,286	6,630
안	<u>산</u>	21,099	15,513	5,586
<u>의</u>	정부	21,403	13,737	7,666
성	남	31,784	22,365	9,419
<u>평</u> 고	택 양	14,260	10,004 11,829	4,256
	<u></u>	17,900 6,553	4,074	6,071 2,479
강 강	전	6,904	4,074	2,479
- ¹⁰ 원	<u></u>	6,822	4,842	1,980
·전 영	 월	2,292	1,536	756
태	 백	2,158	1,549	609
부	<u></u>	125,820	93,631	32,189
부	<u>산</u> 청	26,299	19,195	7,104
부	<u>산</u> 동부	13,320	8,978	4,342
부	<u></u> 산 북 부	13,425	10,013	3,412
창	원	19,931	15,155	4,776
울	산	21,463	17,337	4,126
양	산	15,342	10,949	4,393
진	주	8,535	6,039	2,496
통	පි	7,505	5,965	1,540
대	구 청(소계)	71,432	51,298	20,134
대	구 청	21,454	15,262	6,192
대	구 서 부	18,484	12,917	5,567
포	항	16,600	13,058	3,542
구	0	8,755	6,471	2,284
영	<u> </u>	3,304	1,965	1,339
안	동 (신제)	2,835	1,625	1,210
<u>광</u>	주 청(소계)	72,746	50,167	22,579
광	<u>주 청</u>	27,173	19,857	7,316
이	<u>주</u>	13,190	8,812	4,378
의 군	<u>산</u> 산	5,575 4,066	3,528 2,663	2,047 1.403
목	<u></u> 산 포	6,528	4,157	2,371
여	<u>~~~</u> 수	9,774	6,904	2,870
제	 주	6,440	4,246	2,194
대	<u> </u>	84,668	59,519	25,149
대	<u>전</u> 정(도개) 전 청	35,757	25,850	9,907
청	<u>· · · · ·</u> 주	13,965	9,338	4,627
<u>·</u> 전	 안	20,813	15,064	5,749
<u></u> 충	 주	6,687	4,419	2,268
보	 령	7,446	4,848	2,598
			1010	_,000

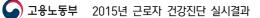
6) 유질환(D) 근로자의 지방고용노동관서별 및 성별 발생현황



부록 2 일반건강진단 실시결과 통계표

	л ц			연 링	형 별		
	구 분	계	30세 미만	30~39세	40~49세	50~59세	60세 이상
합	계	886,372	4,858	47,082	197,091	358,689	278,652
서	울 청(소계)	271,165	1,714	15,716	61,779	99,513	92,443
서	울 청	71,102	454	4,594	19,640	27,457	18,957
서	울 강 남	37,269	313	2,715	8,793	12,661	12,787
서	울 동 부	42,416	206	2,052	9,081	15,845	15,232
서	울서부	28,033	175	1,411	5,528	10,143	10,776
서	울남부	41,856	315	2,705	10,105	15,462	13,269
서	 울 북 부	21,713	54	495	2,896	8,177	10,091
서		28,776	197	1,744	5,736	9,768	11,331
중	부 청(소계)	260,541	1,372	14,393	59,314	107,977	77,485
<u></u> 중	<u> </u>	26,713	117	1,286	5,486	10,970	8,854
<u></u> 인	<u>친</u> 북부	18,364	56	761	3,873	8,122	5,552
<u></u> 경	기	44,005	357	3,755	12,126	16,601	11,166
- 6 부	 천	17,368	103	858	3,521	7,573	5,313
안	<u>양</u>	22,916	108	1,115	4,741	9,421	7,531
안	<u>산</u>	21,099	127	1,306	5,360	9,169	5,137
의	정부	21,403	78	701	4,329	9,361	6,934
성	남	31,784	183	1,998	7,976	12,676	8,951
평	택	14,260	96	914	3,700	5,748	3,802
고	양	17,900	86	791	3,449	7,203	6,371
강	원	6,553	21	271	1,295	2,745	2,221
강	릉	6,904	10	213	1,294	2,925	2,462
원	주	6,822	13	244	1,309	3,472	1,784
영	월	2,292	11	127	496	995	663
태	백	2,158	6	53	359	996	744
부	산 청(소계)	125,820	630	6,044	25,970	53,369	39,807
부	산 청	26,299	110	862	4,292	10,340	10,695
부	산 동 부	13,320	47	485	2,273	4,977	5,538
부	산 북 부	13,425	75	681	2,801	5,743	4,125
창	원	19,931	90	951	4,154	8,707	6,029
울	 산	21,463	121	1,299	4,918	9,508	5,617
양	 산	15,342	101	837	3,563	6,781	4,060
<u>진</u>	 주	8,535	34	384	1,897	3,926	2,294
통		7,505	52	545	2,072	3,387	1,449
대	 구 청(소계)	71,432	378	3,270	15,782	31,250	20,752
대	구 청	21,454	104	830	4,424	8,745	7,351
대	<u>구</u> 서 부	18,484	104	810	4,109	8,044	5,418
포	<u> </u>	16,600	82	846	3,737	7,886	4,049
 구	 	8,755	72	605	2,386	3,913	1,779
 영	<u></u> 주	3,304	10	98	643	1,398	1,155
. 영 안	<u></u> 동	2,835	7	98	483	1,396	
	 주 청(소계)		248	2,735	14,374	31,517	1,000 23,872
광		72,746					
광	<u>주 청</u>	27,173	88	1,027	5,454	12,069	8,535
전	<u>주</u>	13,190	37	430	2,590	5,690	4,443
익	<u>산</u>	5,575	30	193	1,036	2,557	1,759
군	<u>산</u>	4,066	11	153	761	1,711	1,430
목	<u>포</u>	6,528	20	272	1,284	2,789	2,163
여	<u>ት</u>	9,774	33	356	1,866	4,064	3,455
제	주	6,440	29	304	1,383	2,637	2,087
대	전 청(소계)	84,668	516	4,924	19,872	35,063	24,293
대	전 청	35,757	176	1,718	7,891	15,014	10,958
청	주	13,965	68	630	3,060	5,804	4,403
천	안	20,813	204	1,927	5,682	8,183	4,817
충	주	6,687	37	301	1,496	2,842	2,011
보	령	7,446	31	348	1,743	3,220	2,104
_							

7) 유질환(D) 근로자의 지방고용노동관서별 및 연령별 발생현황



			-	7	141	
	구 분	계	직 1년 미만	렬 1~4년	별 5~9년	
합	계	886,372	111,415	407,429	5~9년 171,462	<u>10년 이상</u> 196,066
시	<u>~</u> 울 청(소계)	271,165	33,677	125,473	49,418	62,597
서		71,102	6,546	29,005	11,962	
						23,589
서 서	<u>울강남</u>	37,269	5,163	17,722	7,227	7,157
	울동부	42,416	5,402	21,626	7,741	7,647
서	울서부	28,033	3,745	13,219	4,975	6,094
서	울남부	41,856	5,111	18,149	8,099	10,497
서	울북부	21,713	3,672	10,948	3,948	3,145
서	울 관 악	28,776	4,038	14,804	5,466	4,468
중	부 청(소계)	260,541	32,834	123,215	52,232	52,260
중	부 청	26,713	3,635	12,537	5,264	5,277
인	천 북 부	18,364	2,259	8,294	4,011	3,800
경	7	44,005	5,252	20,448	8,732	9,573
부	천	17,368	2,086	8,735	3,606	2,941
안	양	22,916	2,737	10,760	4,549	4,870
안	산	21,099	2,389	9,668	4,522	4,520
의	정 부	21,403	2,614	11,186	4,465	3,138
성	남	31,784	4,644	14,236	5,957	6,947
평	택	14,260	1,697	6,547	2,833	3,183
고	양	17,900	2,185	9,239	3,800	2,676
강	원	6,553	902	3,304	1,324	1,023
강	릥	6,904	945	3,408	1,311	1,240
원	주	6,822	821	2,812	1,038	2,151
영	월	2,292	338	1,087	407	460
타	백	2,158	330	954	413	461
부	산 청(소계)	125,820	16,200	54,182	24,267	31,171
부	산 청	26,299	3,815	11,824	4,789	5,871
부	산 동 부	13,320	2,104	6,529	2,453	2,234
부	산 북 부	13,425	1,425	5,951	2,959	3,090
창	원	19,931	2,597	8,440	3,890	5,004
울	산	21,463	2,327	8,112	3,591	7,433
양	산	15,342	1,836	7,040	3,245	3,221
진	주	8,535	835	3,467	2,083	2,150
통	영	7,505	1,261	2,819	1,257	2,168
대	구 청(소계)	71,432	9,472	31,310	14,006	16,644
대	구 청	21,454	3,094	10,034	4,113	4,213
대	구 서 부	18,484	2,510	8,283	3,888	3,803
포	항	16,600	1,858	6,336	2,975	5,431
구		8,755	1,135	3,720	1,734	2,166
영	주	3,304	435	1,610	682	577
- 안	 동	2,835	440	1,327	614	454
 광	주 청(소계)	72,746	8,790	33,986	13,117	16,853
 광	주 청	27,173	3,064	11,766	4,226	8,117
 전	<u>주</u>	13,190	1,590	6,354	2,547	2,699
<u></u> 익	·	5,575	672	2,864	1,068	971
군	 산	4,066	582	2,089	762	633
목	 	6,528	873	3,108	1,272	1,275
0‡	<u></u> 수	9,774	1,098	4,729	1,967	1,980
제	<u>주</u>	6,440	911	3,076	1,275	1,178
대	전 청(소계)	84,668	10,442	39,263	18,422	16,541
대	<u>전</u> 청	35,757	4,584	15,192	8,823	7,158
청	<u></u> 주	13,965	1,878	6,778	2,858	2,451
<u></u> 천	·····································	20,813	2,434	10,553	3,997	3,829
충	 주	6,687	785	3,394	1,293	1,215
<u></u> 보	 령	7,446	761	3,346	1,255	1,888
T	10	/,440	701	3,340	1,401	1,000

8) 유질환(D) 근로자의 지방고용노동관서별 및 직력별 발생현황



부록 2 일반건강진단 실시결과 통계표

				산	업	별			
구 분	계	농업, 임업	어업	광업	제조업	_ 전기, 가스 및 수도사업	건설업	도매 및 소매업	숙박 및 음식업
합 계	886,372	2,992	1,231	1,785	255,571	7,851	55,784	83,590	19,085
서울청(소계)	271,165	207	277	137	41,213	635	17,870	32,142	7,662
서 울 청	71,102	16	197	64	15,411	105	6,134	7,276	1,957
서 울 강 남	37,269	42	4	6	5,072	146	3,643	4,032	1,967
서 울 동 부	42,416	41	52	35	4,621	69	2,728	7,806	831
서 울 서 부	28,033	89	14	6	2,615	46	1,598	2,833	773
서 울 남 부	41,856	10	1	21	6,412	152	1,655	5,176	1,028
서 울 북 부	21,713	1	1	3	1,793	14	689	1,409	643
서 울 관 악	28,776	8	8	2	5,289	103	1,423	3,610	463
중부청(소계)	260,541	1,012	92	793	96,725	582	13,369	26,032	5,218
중 부 청	26,713	13	9	12	10,233	45	1,561	2,112	564
인 천 북 부	18,364	6	3	1	8,286	30	661	1,465	298
경기	44,005	135	1	7	20,154	39	1,654	3,628	705
부 천	17,368	15	2	1	8,261	21	617	1,586	253
안 양	22,916	31	-	3	6,729	19	1,354	2,472	435
·····································	21,099	12	10	3	12,974	21	677	1,906	251
의 정 부	21,403	175	1	49	7,555	93	1,025	2,432	542
성남	31,784	87	22	44	8,071	131	1,983	4,732	659
<u>명</u> 택	14,260	153	6	-	6,581	43	574	1,190	231
고양	17,900	29	13	-	5,035	22	909	2,518	444
강 원	6,553	129	1	19	574	26	693	611	268
강 릉	6,904	73	21	75	951	62	670	614	327
	6,822	88	-	19	908	15	505	573	139
영 월	2,292	46	-	143	285	8	241	113	70
태 백	2,158	20	3	417	128	7	245	80	32
부산청(소계)	125,820	268	546	261	50,209	895	6,676	8,768	2,049
부 산 청	26,299	5	357	71	4,605	199	1,314	2,173	579
부 산 동 부	13,320	14	4	4	2,444	52	970	1,087	438
부 산 북 부	13,425	2	10	16	6,974	29	330	1,616	149
창 원	19,931	44	17	23	9,576	35	839	1,014	210
울 산	21,463	33	3	87	10,907	318	1,247	1,052	323
양 산	15,342	40	-	35	9,125	36	790	1,065	129
진 주	8,535	119	21	25	2,073	212	922	444	149
통 영	7,505	11	134	-	4,505	14	264	317	72
대구청(소계)	71,432	415	80	127	27,398	1,228	4,674	4,942	1,087
대 구 청	21,454	156	1	41	6,023	239	1,706	1,888	337
대 구 서 부	18,484	50	1	18	8,920	30	801	1,436	238
포 항	16,600	60	78	37	7,356	899	1,095	732	242
구미	8,755	17	-	11	4,002	11	358	379	116
영 주	3,304	69	-	13	708	22	381	277	84
안 동	2,835	63	-	7	389	27	333	230	70
광주청(소계)	72,746	559	205	173	13,600	3,280	7,208	5,558	1,451
광 주 청	27,173	137	11	74	4,953	3,053	2,443	1,872	352
전 주	13,190	124	2	19	2,052	63	1,561	985	294
의 산	5,575	64	2	26	2,027	31	302	480	84
군 산	4,066	30	13	6	1,054	24	323	305	103
목 포	6,528	94	34	33	1,507	38	534	386	118
여 수	9,774	49	57	14	1,604	60	1,214	864	181
제 주	6,440	61	86	1	403	11	831	666	319
대전청(소계)	84,668	531	31	294	26,426	1,231	5,987	6,148	1,618
대 전 청	35,757	99	1	119	6,924	536	2,540	2,766	670
청 주	13,965	81	16	49	4,502	31	1,322	1,100	243
천 안	20,813	171	3	3	10,328	122	948	1,271	393
충 주	6,687	63	-	92	2,609	92	530	562	153
보 령	7,446	117	11	31	2,063	450	647	449	159

9) 유질환(D) 근로자의 지방고용노동관서별 및 산업별 발생현황



(앞에서 계속)

(표에서 제국)									
					업	별			
구분	운수, 창고, 통신업	금융 및 보험업	부동산, 임대 및 사업서비스업	공공행정, 국방 및 사회보장행정	교육 서비스업	보건 및 사회복지사업	기타공공, 사회 및 개인서비스업	가사 서비스업	기타
 합 계	77,739	19,199	169,543	11,010	25,711	71,429	76,145	4,912	2,795
서울청(소계)	26,865	10,721	82,892	2,162	6,133	14,975	22,834	2,170	2,733
서 울 청	,	,	,	561	981	2,521	,	868	366
	4,770	5,906	18,186			,	5,783		
서울강남	727	996	16,548	140	354	1,184	2,021	346	41
서 울 동 부	5,599	331	13,419	426	964	1,922	2,934	473	165
서 울 서 부	2,962	415	8,031	235	916	2,251	3,528	161	1,560
서 울 남 부	5,649	2,868	11,359	279	607	2,113	4,348	134	44
서 울 북 부	5,377	89	4,965	274	1,295	3,135	1,890	134	1
서 울 관 악	1,781	116	10,384	247	1,016	1,849	2,330	54	93
중부청(소계)	18,139	3,478	38,765	2,736	8,186	21,272	22,544	1,301	297
중 부 청	1,907	202	3,065	216	665	1,864	4,073	170	2
인 천 북 부	1,252	118	2,258	118	581	1,643	1,526	118	-
경 기	2,719	193	6,211	325	1,287	2,721	4,081	137	8
부 천	857	125	2,569	80	491	1,405	1,047	37	1
안 양	1,716	92	5,197	238	577	1,753	1,996	297	7
<u>만</u> 산	575	39	1,797	92	436	1,228	1,042	34	2
의정부	1,297	275	2,297	188	914	2,752	1,760	34	14
성남	3,565	268	6,649	330	942	2,128	2,063	60	50
<u>명</u> 택	973	138	1,582	150	431	1.008	901	93	206
고양	1,266	119	3,396	227	775	1,000	1,162	4	1
<u>고</u> 8 강 원	670	129	892	260	331	968	895	84	3
<u> </u>	797	175	877	75	378	888	738	180	3
원주	352	1,492	1,173	78	226	553	654	47	-
영 월	77	67	502	162	70	212	292	4	-
태백	116	46	300	197	82	169	314	2	-
부산청(소계)	12,343	1,410	16,778	1,788	3,183	10,090	10,189	331	36
부산 청	4,901	567	4,825	344	768	2,605	2,860	123	3
부산동부	1,743	61	2,431	95	445	1,538	1,960	32	2
부산북부	1,147	39	1,007	116	197	798	985	9	1
창 원	1,340	196	3,159	506	421	1,272	1,246	19	14
울 산	1,178	184	2,675	92	571	1,196	1,513	69	15
양 산	757	102	970	139	298	993	811	51	1
진 주	831	157	1,220	392	284	1,196	465	25	-
통 영	446	104	491	104	199	492	349	3	-
대구청(소계)	5,756	1,026	8,914	1,121	2,287	6,828	5,049	469	31
대 구 청	1,741	459	3,999	218	658	2,220	1,634	121	13
대 구 서 부	1,218	135	2,062	107	502	1,572	1,383	10	1
포항	1,357	165	1,276	327	463	1,200	1,049	252	12
구미	993	56	1,299	116	300	499	586	9	3
· · · · · · · · · · · · · · · · · · ·	244	100	150	157	222	656	175	46	-
<u>안</u> 동	203	111	128	196	142	681	222	31	2
·····································	6,409	1,519	10,829	1,693	2,895	9,889	6,916	411	151
광 주 청	1,928	358	5,217	289	889	3,214	2,352	14	17
전주	1,920	251	2.099	585	616	1,916	1,120	269	115
	,		1			'	,		
의 산	336	88	434	88	276	723	600	12	2
군 산	362	98	496	122	171	584	330	28	17
목포	636	239	532	227	234	1,276	601	39	
여수	1,226	194	1,537	146	345	1,315	928	40	-
제주	802	291	514	236	364	861	985	9	-
대전청(소계)	8,227	1,045	11,365	1,510	3,027	8,375	8,613	230	10
대 전 청	5,208	321	6,317	853	1,254	3,514	4,535	99	1
청 주	921	142	1,725	215	523	1,510	1,545	34	6
충 주	1,296	251	2,278	120	657	1,449	1,491	30	2
천 안	277	82	599	135	243	751	494	5	-
보 령	525	249	446	187	350	1,151	548	62	1



부록 2 일반건강진단 실시결과 통계표

	구 분		성별					
T E		계	남 자	여 자				
계		886,372	632,350	254,022				
	5인 미만	117,547	83,215	34,332				
	5~49인	325,938	220,392	105,546				
사업장 규모별	50~299인	216,107	152,677	63,430				
	300~999인	90,291	67,499	22,792				
	1,000인 이상	136,489	108,567	27,922				

10) 유질환(D) 근로자의 사업장 규모별 및 성별 발생현황

11) 유질환(D) 근로자의 사업장 규모별 및 연령별 발생현황

	구분			연 루	병 별		
			30세 미만	30~39세	40~49세	50~59세	60세 이상
계		886,372	4,858	47,082	197,091	358,689	278,652
	5인 미만	117,547	277	3,692	22,732	48,045	42,801
	5~49인	325,938	1,539	14,483	66,686	132,608	110,622
사업장 규모별	50~299인	216,107	1,242	12,030	44,205	86,330	72,300
	300~999인	90,291	522	5,396	19,556	32,740	32,077
	1,000인 이상	136,489	1,278	11,481	43,912	58,966	20,852

12) 유질환(D) 근로자의 사업장 규모별 및 직력별 발생현황

	구 분		직	력	별	
	구 분	계	1년 미만	1~4년	5~9년	10년 이상
계		886,372	111,415	407,429	171,462	196,066
	5인 미만	117,547	12,001	60,842	27,595	17,109
	5~49인	325,938	40,006	164,990	68,084	52,858
사업장 규모별	50~299인	216,107	33,876	100,565	41,137	40,529
	300~999인	90,291	14,185	40,071	14,295	21,740
	1,000인 이상	136,489	11,347	40,961	20,351	63,830

구 분				산 두	걸 별		
		계	농업, 임업	어 업	광 업	제조업	전기, 가스 및 수도사업
계		886,372	2,992	1,231	1,785	255,571	7,851
	5인 미만	117,547	559	173	101	24,707	247
	5~49인	325,938	1,692	413	679	102,369	1,257
사업장 규모별	50~299인	216,107	664	421	361	62,868	660
	300~999인	90,291	77	75	563	20,079	404
	1,000인 이상	136,489	-	149	81	45,548	5,283

13) 유질환(D) 근로자의 사업장 규모별 및 산업별 발생현황

(앞에서 계속)

		산 업 별							
구 분		건설업	도 · 소매 및 소비자용품 수리업	숙박 및 음식점업	운수, 창고, 통신업	금융 및 보험업	부동산, 임대 및 임대업		
	계	55,784	83,590	19,085	77,739	19,199	169,543		
	5인 미만	12,695	26,721	8,655	2,765	436	19,601		
	5~49인	27,125	34,901	6,323	13,966	2,961	49,966		
사업장 규모별	50~299인	5,996	9,846	1,444	38,300	4,193	41,294		
-	300~999인	3,060	3,475	511	9,503	1,928	31,229		
	1,000인 이상	6,908	8,647	2,152	13,205	9,681	27,453		

(앞에서 계속)

			산 업 별							
구 분		공공행정, 국방 및 사회보장행정	교육 서비스업	보건 및 사회복지사업	기타공공사회 및 개인 서비스업	가사 서비스업	기타			
계		11,010	25,711	71,429	76,145	4,912	2,795			
	5인 미만	1,609	3,276	7,435	8,104	282	181			
	5~49인	3,905	17,936	33,347	26,285	2,478	335			
사업장 규모별	50~299인	3,717	2,439	21,865	20,773	1,000	266			
	300~999인	1,137	1,465	3,198	12,757	461	369			
	1,000인 이상	642	595	5,584	8,226	691	1,644			



	7 4		Å	┝ 업 장	규 모 빌		
	구 분	계	5인 미만	5~49인	50~299인	300~999인	1000인 이상
합	계	886,372	117,547	325,938	216,107	90,291	136,489
서	울 청(소계)	271,165	30,142	66,150	59,493	40,236	75,144
서	울 청	71,102	6,937	13,889	11,560	10,539	28,177
서	울 강 남	37,269	3,464	8,060	7,850	6,965	10,930
서	울 동 부	42,416	4,724	10,631	9,185	5,620	12,256
서	울 서 부	28,033	3,622	7,375	6,826	4,514	5,696
서	울 남 부	41,856	3,896	9,102	9,490	6,800	12,568
서	울 북 부	21,713	3,150	7,289	7,445	2,636	1,193
서	울 관 악	28,776	4,349	9,804	7,137	3,162	4,324
중	부 청(소계)	260,541	38,886	114,800	61,270	20,236	25,349
중	부 청	26,713	3,895	11,178	6,633	3,097	1,910
인	천 북 부	18,364	2,541	8,152	4,601	1,142	1,928
경	7	44,005	5,432	16,786	10,168	3,958	7,661
부	천	17,368	3,039	9,199	3,794	1,071	265
안	양	22,916	3,298	8,923	4,992	2,608	3,095
안	산	21,099	3,239	10,377	5,959	1,343	181
의	정 부	21,403	4,032	11,668	4,872	793	38
성	남	31,784	4,319	11,986	5,866	2,504	7,109
평	택	14,260	1,742	6,272	4,365	1,208	673
고	양	17,900	3,222	8,735	4,453	818	672
강	원	6,553	1,226	3,244	1,561	318	204
강	릉	6,904	1,257	3,599	1,582	466	=
원	주	6,822	929	2,658	1,437	336	1,462
영	월	2,292	395	990	602	154	151
태	백	2,158	320	1,033	385	420	-
부	산 청(소계)	125,820	16,218	47,400	37,054	12,352	12,796
부	산 청	26,299	3,549	8,963	8,213	3,964	1,610
부	산 동 부	13,320	2,033	4,596	4,664	1,491	536
부	산 북 부	13,425	2,134	6,354	3,881	843	213
창	원	19,931	2,273	7,432	5,801	2,307	2,118
웜	산	21,463	2,308	6,691	5,386	1,954	5,124
양	산	15,342	1,843	7,519	4,564	1,089	327
진	주	8,535	1,271	3,684	1,839	480	1,261
통	영	7,505	807	2,161	2,706	224	1,607
대	구 청(소계)	71,432	9,859	30,370	18,448	6,530	6,225
대	구 청	21,454	3,377	9,161	5,630	2,247	1,039
대	구 서 부	18,484	2,718	8,725	4,733	1,715	593
포	항	16,600	1,622	5,681	4,552	1,353	3,392
구	0	8,755	933	3,340	2,315	977	1,190
쪙	주	3,304	630	1,889	588	197	-
안	동	2,835	579	1,574	630	41	11
광	주 청(소계)	72,746	11,338	32,276	16,629	4,403	8,100
광	주 청	27,173	3,732	10,088	5,398	1,912	6,043
전	주	13,190	2,274	6,093	3,147	715	961
익	산	5,575	922	2,730	1,416	254	253
군	산	4,066	699	2,040	952	272	103
목	포	6,528	1,070	3,112	1,829	182	335
여	수	9,774	1,564	4,831	2,709	670	-
제	주	6,440	1,077	3,382	1,178	398	405
대	전 청(소계)	84,668	11,104	34,942	23,213	6,534	8,875
대	전청	35,757	4,608	12,929	8,266	3,873	6,081
청	주	13,965	2,053	6,995	4,056	721	140
천	안	20,813	2,390	7,766	7,257	1,555	1,845
충	주	6,687	973	3,578	1,859	203	74
보	령	7,446	1,080	3,674	1,775	182	735

14) 유질환(D) 근로자의 지방고용노동관서별 및 사업장 규모별 발생현황

나. 일반질환의심(R1) 근로자 발생현황

1) 일반질환의심(R₁) 근로자의 연령별 및 성별 발생현황

7	나 분			연 링	형 별		
		계	30세 미만	30~39세	40~49세	50~59세	60세 이상
계		3,360,487	272,001	875,790	1,009,005	838,273	365,418
서 버네	남 자	2,412,790	165,552	686,467	756,843	554,325	249,603
성 별	여 자	947,697	106,449	189,323	252,162	283,948	115,815

2) 일반질환의심(R₁) 근로자의 직력별 및 성별 발생현황

구 분			직	력	별	
		계	1년 미만	1~4년	5~9년	10년 이상
	계	3,360,487	424,897	1,623,371	660,692	651,527
서 버네	남 자	2,412,790	274,998	1,073,011	502,198	562,583
성 별	여 자	947,697	149,899	550,360	158,494	88,944

3) 일반질환의심(R1) 근로자의 산업별 및 성별 발생현황

구 분		성 별	
구 분	계	남 자	여 자
계	3,360,487	2,412,790	947,697
농 업, 임 업	8,858	5,825	3,033
어 업	4,483	2,910	1,573
광 업	5,948	5,528	420
제 조 업	1,254,704	988,836	265,868
전 기, 가 스, 수도사업	35,186	32,604	2,582
건 설 업	186,039	165,664	20,375
도 매 및 소 매 업	347,488	245,854	101,634
숙 박 및 음 식 업	61,098	28,149	32,949
운 수 , 창 고 , 통 신 업	234,427	215,909	18,518
금 융 및 보 험 업	99,769	74,808	24,961
부 동 산 , 임 대 및 사 업 서 비 스 업	496,172	355,854	140,318
공 공 행 정 , 국 방 및 사 회 보 장 행 정	29,850	16,937	12,913
교 육 서 비 스 업	100,541	26,304	74,237
보 건 및 사 회 복 지 사 업	244,456	76,507	167,949
기 타 공 공 , 사 회 및 개 인 서 비 스 업	234,511	159,271	75,240
가 사 서 비 스 업	10,042	6,635	3,407
기 타	6,915	5,195	1,720



			연 링	형 별		
구 분	계	30세 미만	30~39세	40~49세	50~59세	60세 이상
계	3,360,487	272,001	875,790	1,009,005	838,273	365,418
농 업, 임 업	8,858	634	1,722	2,326	2,660	1,516
어 업	4,483	303	892	1,313	1,350	625
광 업	5,948	144	893	1,925	2,387	599
제 조 업	1,254,704	127,589	400,033	383,751	279,722	63,609
전 기, 가 스, 수 도 사 업	35,186	1,956	9,081	12,374	10,545	1,230
건 설 업	186,039	6,902	40,862	67,994	49,039	21,242
도 매 및 소 매 업	347,488	27,428	100,546	114,205	77,493	27,816
숙 박 및 음 식 업	61,098	5,639	10,679	15,455	20,905	8,420
운 수, 창 고, 통 신 업	234,427	6,698	33,243	74,056	87,418	33,012
금융및 보험업	99,769	6,192	29,851	37,815	24,254	1,657
부동산, 임대 및 사업서비스업	496,172	38,762	118,212	123,266	106,258	109,674
공공행정, 국방 및 사회보장행정	29,850	1,493	5,082	7,383	9,588	6,304
교 육 서 비 스 업	100,541	6,336	19,336	37,194	30,638	7,037
보건 및 사회복지사업	244,456	24,918	51,637	63,753	70,745	33,403
기타공공, 사회 및 개인서비스업	234,511	16,466	51,431	62,260	59,928	44,426
가 사 서 비 스 업	10,042	364	1,347	1,829	2,895	3,607
기 타	6,915	177	943	2,106	2,448	1,241

4) 일반질환의심(R1) 근로자의 산업별 및 연령별 발생현황

		직	렬	별	
구 분	계	1년 미만	1~4년	5~9년	10년 이상
계	3,360,487	424,897	1,623,371	660,692	651,527
농 업, 임 업	8,858	1,240	5,008	1,655	955
어 업	4,483	657	2,058	867	901
광 업	5,948	362	1,905	1,211	2,470
제 조 업	1,254,704	148,686	547,553	252,720	305,745
전 기, 가 스, 수 도 사 업	35,186	1,669	7,804	5,005	20,708
건 설 업	186,039	28,539	94,454	35,418	27,628
도 매 및 소 매 업	347,488	33,651	191,092	78,350	44,395
숙 박 및 음식 업	61,098	8,551	37,375	9,560	5,612
운 수, 창 고, 통 신 업	234,427	24,342	84,227	57,649	68,209
금융및 보험업	99,769	4,512	29,373	20,028	45,856
부동산, 임대 및 사업서비스업	496,172	78,890	272,552	91,836	52,894
공공행정, 국방 및 사회보장행정	29,850	8,276	13,577	4,540	3,457
교 육 서 비 스 업	100,541	8,311	61,735	18,431	12,064
보건 및 사회복지사업	244,456	39,307	140,570	38,254	26,325
기타공공, 사회 및 개인서비스업	234,511	36,107	126,943	42,280	29,181
가 사 서 비 스 업	10,042	1,279	5,232	2,013	1,518
기 타	6,915	518	1,913	875	3,609

5) 일반질환의심(R1) 근로자의 산업별 및 직력별 발생현황



6) 일반질환의심(R1) 근로자의 지방고용노동관서별 5	및 성별	발생현황
--------------------------------	------	------

		성 별	
구 분	계	남 자	여 자
합 계	3,360,487	2,412,790	947,697
서 울 청(소계)	1,054,461	762,557	291,904
서 울 청	312,975	239,270	73,705
서 울 강 남	164,813	118,223	46,590
서 울 동 부	146,338	100,532	45,806
서 울 서 부	94,853	66,396	28,457
서 울 남 부	179,290	130,962	48,328
서 울 북 부	49,885	32,076	17,809
서 울 관 악	106,307	75,098	31,209
중 부 청(소계)	951,017	673,096	277,921
중 부 청	91,375	65,644	25,731
<u> </u>	65,663	46,696	18,967
경기	196,842	146,909	49,933
	59,883	38,626	21,257
· · · · · · · · · · · · · · · · · · ·	77,158	55,982	21,176
· · · · · · · · · · · · · · · · · · ·	90,754	65,168	25,586
의 정 부	62,042	38,408	23,634
· · · · · · · · · · · · · · · · · · ·	132,171	97,052	35,119
<u>명</u> 택	55,236	39,830	15,406
고 양	53,000	33,790	19,210
<u></u> 강 원	16,863	10,617	6,246
<u>강</u> 릉	16,157	10,672	5,485
<u>원</u> 주	20,943	14,298	6,645
<u>영</u> 월	6,394	4,634	1,760
태백	6,536	4,770	1,766
부 산 청(소계)	491,550	361,407	130,143
부 산 청	85,189	60,496	24,693
부 산 동 부	47,720	31,525	16,195
부 산 북 부	54,640	40,419	14,221
창 원	80,493	60,693	19,800
울 산	82,547	65,232	17,315
양 산	68,062	47,473	20,589
진 주	32,553	23,315	9,238
통영	40,346	32,254	8,092
대 구 청(소계)	267,515	193,621	73,894
대 구 청	74,479	51,419	23,060
대 구 서 부	75,730	52,993	22,737
포 항	62,504	50,048	12,456
구미	37,267	28,332	8,935
영 주	9,011	5,816	3,195
안 동	8,524	5,013	3,511
광 주 청(소계)	273,207	190,756	82,451
광 주 청	106,054	77,481	28,573
전 주	43,861	28,842	15,019
익 산	17,971	11,676	6,295
군 산	17,660	12,333	5,327
목 포	25,608	17,112	8,496
여수	37,840	27,532	10,308
제 주	24,213	15,780	8,433
대 전 청(소계)	322,737	231,353	91,384
대 전 청	119,587	87,129	32,458
청 주	59,170	39,974	19,196
천 안	92,310	69,151	23,159
충주	26,483	17,597	8,886
보 령	25,187	17,502	7,685

	L			연 링	형 별		
	구 분	계	30세 미만	30~39세	40~49세	50~59세	60세 이상
합	계	3,360,487	272,001	875,790	1,009,005	838,273	365,418
서	울 청(소계)	1,054,461	93,094	299,960	316,082	231,247	114,078
서	울 청	312,975	26,616	90,694	102,170	69,637	23,858
서		164,813	17,744	54,361	47,149	29,441	16,118
서		146,338	10,727	36,176	44,596	35,910	18,929
서	<u> </u>	94,853	7,557	25,730	27,160	21,169	13,237
서		179,290	17,926	54,515	53,147	37,131	16,571
서	울북부	49,885	2,181	7,138	12,392	16,292	11,882
서		106,307	10,343	31,346	29,468	21,667	13,483
중	부 청(소계)	951,017	76,356	247,771	286,964	241,369	98,557
중	<u>부</u> 청	91,375	6,548	22,534	26,235	24,608	11,450
<u>인</u>	<u>천</u> 북 부	65,663	3,760	13,849	20,423	20,163	7,468
경		196,842	21,353	65,401	59,064	36,936	14,088
부	천	59,883	4,869	13,619	17,473	17,085	6,837
· 안	 양	77,158	5,408	18,733	22,738	20,867	9,412
<u></u> 안	<u>~</u> 산	90,754	8,370	24,973	27,880	22,310	7,221
의	 정 부	62,042	3,962	11,155	18,853	19,440	8,632
 성	<u>····································</u>	132.171	9,991	37,711	41,498	30,784	12,187
<u></u> 평	 택	55,236	5,327	16,001	16,797	12,376	4,735
고	<u>- </u>	53,000	3,451	11,009	15,879	14,942	7,719
강	<u></u> 원	16,863	1,005	3,381	5,073	5,118	2,286
<u></u> 강		16,157	646	2,929	4,995	5,114	2,473
<u> 8</u>	 주	20,943	1,152	3,930	6,211	7,462	2,188
년 영	 월	6,394	351	1,603	1,900	1,752	788
태	 백	6,536	163	943	1,945	2,412	1,073
부	<u></u> 산 청(소계)	491,550	37,502	120,266	140,678	133,258	59,846
부	<u>····································</u>	85,189	5,299	16,439	22,575	25,199	15,677
부	<u>신</u> 8 산 동 부	47,720	2,809	9,556	12,607	13,830	8,918
부	<u>산</u> 북부	54,640	4,099	13,964	15,226	14,928	6,423
창	<u></u> 원	80,493	6,416	20,457	22,622	22,107	8,891
울	 산	82,547	6,501	21,979	24,926	21,069	8,072
양	 산	68,062	5,835	17,364	20,367	18,015	6,481
<u>진</u>	 주	32,553	2,158	7,396	10,326	9,509	3,164
 	영	40,346	4,385	13,111	12,029	8,601	2,220
대	구 청(소계)	267,515	19,980	62,072	81,672	75,065	28,726
대	<u>구</u> 청	74,479	5,030	15,491	22,756	21,141	10,061
대	<u>구</u> 서 부	75,730	5,851	17,382	23,217	21,084	8,196
포	<u></u>	62,504	4,461	15,566	18,896	18,246	5,335
구		37,267	3,769	10,453	11,685	8,955	2,405
· 영	 주	9,011	402	1,685	2,676	2,870	1,378
<u>안</u>	 동	8,524	467	1,495	2,442	2,769	1,351
광	주 청(소계)	273,207	16,889	60,183	85,500	77,769	32,866
 광	<u>주</u> 청	106,054	6,519	23,449	33,480	30,624	11,982
전	<u></u> 주	43,861	2,325	8,155	13,996	13,322	6,063
익	 산	17,971	1,227	3,842	5,248	5,371	2,283
군	 산	17,660	1,046	4,231	5,226	4,735	2,422
목	 포	25,608	1,577	6,270	8,069	6,937	2,755
여	 수	37,840	2,438	8,772	11,751	10,344	4,535
제	· · · · · · · · · · · · · · · · · · ·	24,213	1,757	5,464	7,730	6,436	2,826
대	전 청(소계)	322,737	28,180	85,538	98,109	79,565	31,345
대	<u>전</u> 청	119,587	8,291	28,031	38,384	32,096	12,785
청	<u></u> 주	59,170	4,398	14,411	17,963	15,816	6,582
천	· · · · · · · · · · · · · · · · · · ·	92,310	11,568	31,132	26,085	17,400	6,125
충	 주	26,483	2,051	5,991	7,920	7,393	3,128
보	령	25,187	1,872	5,973	7,757	6,860	2,725
-	0	23,107	1,072	5,975	1,131	0,000	2,123

7) 일반질환의심(R1) 근로자의 지방고용노동관서별 및 연령별 발생현황



	구 분		직	렬	별	
		계	1년 미만	1~4년	5~9년	10년 이상
합	계	3,360,487	424,897	1,623,371	660,692	651,527
서	울 청(소계)	1,054,461	118,384	502,845	207,950	225,282
서	울청	312,975	29,327	131,020	58,166	94,462
서	울 강 남	164,813	21,646	84,038	32,498	26,631
서	울 동 부	146,338	16,312	78,348	27,367	24,311
서	울 서 부	94,853	10,949	48,373	18,614	16,917
서	울 남 부	179,290	18,679	76,934	41,014	42,663
서	울북부	49,885	7,612	26,560	9,082	6,631
서	울 관 악	106,307	13,859	57,572	21,209	13,667
중	부 청(소계)	951,017	121,348	471,052	189,966	168,651
중	부 청	91,375	12,322	46,182	17,999	14,872
인	천 북 부	65,663	8,101	30,864	15,019	11,679
경	7	196,842	23,004	92,377	39,938	41,523
부	천	59,883	7,856	32,588	11,600	7,839
안	양	77,158	9,951	37,486	15,830	13,891
안	산	90,754	12,480	46,185	17,466	14,623
의	정부	62,042	8,212	34,716	11,962	7,152
성	남	132,171	16,991	61,655	26,064	27,461
평	택	55,236	7,194	27,442	10,740	9,860
고	양	53,000	6,930	28,921	10,799	6,350
강	원	16,863	2,322	8,872	3,442	2,227
강	<u>릉</u>	16,157	1,956	8,387	3,254	2,560
원	주	20,943	2,337	9,547	3,425	5,634
영	월	6,394	769	2,924	1,176	1,525
태	백	6,536	923	2,906	1,252	1,455
부	산 청(소계)	491,550	71,425	232,615	93,095	94,415
부 부	<u>산 청</u> 산 동 부	85,189	11,974	40,302	15,536	17,377
<u>구</u> 부	<u>산 동 부</u> 산 북 부	47,720	7,046	25,111	8,454	7,109
 창	<u>산 국 구</u> 원	54,640 80,493	6,518 10,997	26,607	11,760 15,689	9,755 15,799
	<u></u>	82,547	11,444	38,008 36,871	14,326	19,906
 양	<u></u> 산	68,062	9,684	34,826	13,124	19,900
<u> </u>	<u></u> 주	32,553	3,324	14,210	7,831	7,188
통	 영	40,346	10,438	16,680	6,375	6,853
대	 구 청(소계)	267,515	37,069	124,679	50,685	55,082
대	구 청	74,479	10,472	37,198	13,888	12,921
대	구 서 부	75,730	11,171	36,801	14,568	13,190
포	<u>·</u> · · · · · · · · · · · · · · · · · ·	62,504	7,063	25,293	11,803	18,345
<u>구</u>	0	37,267	6,087	16,610	6,770	7,800
- 영	<u></u>	9,011	1,165	4,474	1,833	1,539
<u></u> 안	 동	8,524	1,111	4,303	1,823	1,287
 광	주 청(소계)	273,207	34,535	132,269	50,047	56,356
광	주 청	106,054	12,108	47,883	17,612	28,451
전	주	43,861	5,712	21,624	8,255	8,270
익	산	17,971	2,544	9,781	3,260	2,386
군	산	17,660	2,883	8,796	3,323	2,658
목	포	25,608	3,805	12,449	4,981	4,373
여	수	37,840	4,337	19,131	7,803	6,569
제	주	24,213	3,146	12,605	4,813	3,649
대	전 청(소계)	322,737	42,136	159,911	68,949	51,741
대	전 청	119,587	14,302	52,368	32,445	20,472
청	주	59,170	8,628	29,733	11,484	9,325
천	안	92,310	12,664	51,804	15,534	12,308
충	주	26,483	3,711	13,913	4,900	3,959
보	럥	25,187	2,831	12,093	4,586	5,677

8) 일반질환의심(R₁) 근로자의 지방고용노동관서별 및 직력별 발생현황

				산	업	별			
구 분	계	농업, 임업	어업	광업	제조업	전기, 가스 및 수도사업	건설업	도매 및 소매업	숙박 및 음식업
 합 계	3,360,487	8,858	4,483	5,948	1,254,704	및 <u>구도자입</u> 35,186	186,039	347,488	<u> </u>
서울청(소계)	1,054,461	597	1,453	421	229,580	2,756	64,757	154,050	28,193
서 울 청	312,975	64	1,187	150	89,450	607	26,026	34,645	8,948
서 울 강 남	164,813	128	17	25	29,945	803	12,009	25,440	7,280
서 울 동 부	146,338	215	180	99	20,529	202	10,232	36,376	3,045
서 울 서 부	94,853	139	50	73	13,105	135	5,336	12,515	2,953
서 울 남 부	179,290	23	2	65	45,593	623	5,162	24,041	3,307
서 울 북 부	49,885	7	2	7	5,813	46	1,759	4,167	1,425
서 울 관 악	106,307	21	15	2	25,145	340	4,233	16,866	1,235
중부청(소계)	951,017	2,736	266	2,625	456,811	2,238	40,995	96,358	14,014
중 부 청	91,375	35	41	51	42,871	154	5,590	7,091	1,709
인 천 북 부	65,663	22	12	-	34,800	132	2,079	5,218	823
경기	196,842	465	2	11	123,686	138	5,166	13,345	1,989
부 천	59,883	36	5	3	32,746	66	1,777	5,805	667
안 양	77,158	71	-	14	28,198	49	4,315	11,045	1,164
<u>안 산</u> 의 정 부	90,754	17	36	6	63,450	154	2,012	7,286	1 270
	62,042	376 365	2 67	120 214	24,491 45,653	257 714	2,868	8,216 19,546	1,270 1,987
<u>성 남</u> 평 택	132,171 55,236	415	10		45,653	197	7,533	4,512	520
9 년 고 양	53,000	90	32	- 2	18,357	57	2,281	8,334	1,220
<u>고</u> 8 강 원	16,863	309	2	47	1,813	39	1,697	2,015	487
강릉	16,157	123	48	198	2,349	184	1,515	1,593	928
<u> </u>	20,943	271	-	52	4,189	44	1,010	1,793	332
·····································	6,394	76	1	362	728	22	542	295	151
태백	6,536	65	8	1,545	400	31	778	264	103
부산청(소계)	491,550	916	1,816	1,085	233,234	4,392	22,554	35,104	6,878
부 산 청	85,189	14	1,182	309	16,737	1,185	4,023	7,786	1,824
부 산 동 부	47,720	34	14	5	10,624	228	3,675	5,243	1,766
부산북부	54,640	11	64	156	31,265	149	1,147	6,799	443
창 원	80,493	122	63	65	46,009	87	2,852	3,999	685
울 산	82,547	90	8	383	45,095	1,513	4,187	4,183	964
양 산	68,062	99	-	104	44,945	129	2,354	4,181	440
진 주	32,553	496	118	63	10,101	1,057	3,221	1,660	422
통영	40,346	50	367	-	28,458	44	1,095	1,253	334
대구청(소계)	267,515	1,181	256	356	126,064	7,354	14,198	17,850	3,248
대구청	74,479	385	4	115	25,281	1,296	5,254	7,307	1,083
대구서부	75,730	166	4	41	44,710	77	2,394	5,262	610
<u>포 항</u> 구 미	62,504 37,267	187 93	248	121 21	31,168	5,819 41	3,508 1,147	2,259 1,529	898 297
<u>수 미</u> 영 주	9,011	93		21	21,172 2,590	41	935	768	
<u>8 구</u> 안 동	8,524	169		<u></u> 30	2,390	40	933	700	202
·····································	273,207	1,742	606	580	70,965	12,862	25,364	22,369	4,712
광 주 청	106,054	390	35	249	27,911	11,936	9,488	8,305	1,228
전 주	43,861	374	5	54	8,943	190	4,528	3,496	777
의 산	17,971	223	2	79	7,882	118	802	1,668	218
군 산	17,660	77	47	19	6,975	167	1,098	1,149	306
목포	25,608	319	72	83	9,195	120	1,710	1,442	319
여 수	37,840	165	187	92	8,582	290	4,864	3,568	569
제 주	24,213	194	258	4	1,477	41	2,874	2,741	1,295
대전청(소계)	322,737	1,686	86	881	138,050	5,584	18,171	21,757	4,053
대 전 청	119,587	286	4	368	28,803	2,544	7,782	9,283	1,611
청 주	59,170	262	46	117	25,980	166	4,082	4,482	636
천 안	92,310	534	3	6	60,695	345	2,837	4,560	960
충주	26,483	198	5	290	12,681	455	1,650	2,178	471
보 령	25,187	406	28	100	9,891	2,074	1,820	1,254	375

9) 일반질환의심(R1) 근로자의 지방고용노동관서별 및 산업별 발생현황



부록 2 일반건강진단 실시결과 통계표

서울청(소계) 86,436 61,821 263,935 5,454 22,079 51 서울청 19,521 33,613 61,468 1,630 3,960 111 서울강남 2,647 6,770 63,671 246 1,644 55 서울동부 15,643 1,692 34,180 1,258 3,542 7 서울서부 9,068 2,948 23,965 5955 3,164 66 서울남부 24,671 15,415 36,985 751 2,235 66 서울북부 10,840 260 7,952 547 3,995 88 서울관악 4,046 1,123 35,714 427 3,539 55 중부청(소계) 51,753 12,596 102,843 6,718 31,021 660 중 부 청 6,415 919 8,045 677 2,778 55 인 천 북 부 4,246 472 5,548 390 2,441 55		10,042 4,645 1,863 652 1,051 326 321 226 206	7 E 6,915 5,321 896 99 607 3,457 96 5 5
불신업 보험업 사업서비스업 및 사회보장행정 서비스업 사회복지 함 계 234,427 99,769 496,172 29,850 100,541 244 서울청(소계) 86,436 61,821 263,935 5,454 22,079 51 서울청 19,521 33,613 61,468 1,630 3,960 111 서울 강남 2,647 6,770 63,671 246 1,644 55 서울 감 날 2,647 6,770 63,671 246 1,644 55 서울 감 날 2,647 1,672 34,180 1,258 3,542 7 서울 서북 9,068 2,948 23,965 5955 3,164 66 서울 남부 24,671 15,415 36,985 751 2,235 66 서울 남부 10,840 260 7,952 547 3,995 88 서울 관 박 4,046 1,123 35,714 427 3,539 55 중부 청 6,415 919	456 234,511 ,515 71,448 ,680 17,267 ,210 8,227 ,637 9,850 ,371 10,653 ,518 13,482 ,636 4,198 ,463 7,771 ,310 60,425	서비스업 10,042 4,645 1,863 652 1,051 326 321 226 206	6,915 5,321 896 99 607 3,457 96 5
서울청(소계)86,43661,821263,9355,45422,07951서울청19,52133,61361,4681,6303,96011서울강남2,6476,77063,6712461,64455서울동부15,6431,69234,1801,2583,5427서울서부9,0682,94823,9655953,16466서울남부24,67115,41536,9857512,23566서울북부10,8402607,9525473,99588서울관악4,0461,12335,7144273,53955중부청(소계)51,75312,596102,8436,71831,021666중부 청6,4159198,0456772,77855인 천북부4,2464725,5483902,44155	515 71,448 ,680 17,267 ,210 8,227 ,637 9,850 ,371 10,653 ,518 13,482 ,636 4,198 ,463 7,771 ,310 60,425	4,645 1,863 652 1,051 326 321 226 206	5,321 896 99 607 3,457 96 5
서울 청 19,521 33,613 61,468 1,630 3,960 11 서울 강남 2,647 6,770 63,671 246 1,644 55 서울 동부 15,643 1,692 34,180 1,258 3,542 7 서울 서부 9,068 2,948 23,965 595 3,164 66 서울 남부 24,671 15,415 36,985 751 2,235 66 서울 남부 10,840 260 7,952 547 3,995 88 서울 관 약 4,046 1,123 35,714 427 3,539 55 중부청 6,415 919 8,045 677 2,778 55 인 천 북 부 4,246 472 5,548 390 2,441 55	680 17,267 ,210 8,227 ,637 9,850 ,371 10,653 ,518 13,482 ,636 4,198 ,463 7,771 ,310 60,425	1,863 652 1,051 326 321 226 206	896 99 607 3,457 96 5
서 울 강 남 2,647 6,770 63,671 246 1,644 55 서 울 동 부 15,643 1,692 34,180 1,258 3,542 7 서 울 서 부 9,068 2,948 23,965 595 3,164 6 서 울 남 부 24,671 15,415 36,985 751 2,235 6 서 울 북 부 10,840 260 7,952 547 3,995 8 서 울 관 약 4,046 1,123 35,714 427 3,539 5 중 부 청 6,415 919 8,045 6,718 31,021 66 중 부 청 6,415 919 8,045 677 2,778 5 인 천 북 부 4,246 472 5,548 390 2,441 5	210 8,227 ,637 9,850 ,371 10,653 ,518 13,482 ,636 4,198 ,463 7,771 ,310 60,425	652 1,051 326 321 226 206	99 607 3,457 96 5
서 울 동 부 15,643 1,692 34,180 1,258 3,542 7 서 울 서 부 9,068 2,948 23,965 595 3,164 6 서 울 남 부 24,671 15,415 36,985 751 2,235 6 서 울 북 부 10,840 260 7,952 547 3,995 8 서 울 관 약 4,046 1,123 35,714 427 3,539 5 중 부 청 6,415 919 8,045 6,718 31,021 66 중 부 청 6,415 919 8,045 677 2,778 55 인 천 북 부 4,246 472 5,548 390 2,441 55	637 9,850 ,371 10,653 ,518 13,482 ,636 4,198 ,463 7,771 ,310 60,425	1,051 326 321 226 206	607 3,457 96 5
서 울 서 부 9,068 2,948 23,965 595 3,164 6 서 울 남 부 24,671 15,415 36,985 751 2,235 6 서 울 북 부 10,840 260 7,952 547 3,995 8 서 울 관 약 4,046 1,123 35,714 427 3,539 5 중 부 청 6,415 919 8,045 6,718 31,021 66 중 부 청 6,415 919 8,045 677 2,778 55 인 천 북 부 4,246 472 5,548 390 2,441 55	371 10,653 ,518 13,482 ,636 4,198 ,463 7,771 ,310 60,425	326 321 226 206	3,457 96 5
서울남부 24,671 15,415 36,985 751 2,235 66 서울북부 10,840 260 7,952 547 3,995 88 서울관악 4,046 1,123 35,714 427 3,539 55 중부청(소계) 51,753 12,596 102,843 6,718 31,021 666 중부청 6,415 919 8,045 677 2,778 55 인 천북부 4,246 472 5,548 390 2,441 55	518 13,482 ,636 4,198 ,463 7,771 ,310 60,425	321 226 206	96 5
서 울 북 부 10,840 260 7,952 547 3,995 88 서 울 관 악 4,046 1,123 35,714 427 3,539 55 중부청(소계) 51,753 12,596 102,843 6,718 31,021 666 중 부 청 6,415 919 8,045 677 2,778 55 인 천 북 부 4,246 472 5,548 390 2,441 55	,636 4,198 ,463 7,771 ,310 60,425	226 206	5
서 울 관 악 4,046 1,123 35,714 427 3,539 55 중부청(소계) 51,753 12,596 102,843 6,718 31,021 666 중 부 청 6,415 919 8,045 677 2,778 55 인 천 북 부 4,246 472 5,548 390 2,441 55	,463 7,771 ,310 60,425	206	
중부청(소계) 51,753 12,596 102,843 6,718 31,021 666 중부청 6,415 919 8,045 677 2,778 55 인천북부 4,246 472 5,548 390 2,441 55	,310 60,425		1 101
중 부 청 6,415 919 8,045 677 2,778 5 인 천 북 부 4,246 472 5,548 390 2,441 5	,	1 2 5 2 8	161
<u> 인천북부</u> 4,246 472 5,548 390 2,441 5	,925 8,553	1	780
		-	2
	,760 3,475	-	1
	,479 12,079	-	35
	,101 2,842		8
	,353 5,740		17
	,602 2,915 ,643 4,439		4 23
	,043 4,439	-	179
	,738 2,525	-	462
	,126 3,142		402
	,554 2,287	133	40
	,183 1,582		
	,813 2,152		-
명 월 161 227 2,354 256 172	426 613		1
태 백 285 180 762 357 374	533 846		
	,556 32,832		154
	,424 7,204		18
부산동부 5,157 286 6,380 291 2,097 6	,577 5,262	77	4
부산북부 3,012 256 2,875 388 794 3	,155 4,083	35	8
<mark>창원</mark> 3,846 1,327 8,090 1,289 2,142 5	,353 4,441	42	81
<mark>울 산</mark> 3,640 831 8,143 291 2,630 4	,623 5,848	83	35
양 산 2,184 649 3,512 386 1,647 4	,526 2,779	125	2
<u>진 주</u> 2,050 788 4,564 1,046 1,347 4	,060 1,466	88	6
통 영 1,381 568 2,044 321 841 1	,838 1,749	3	-
대구청(소계) 15,679 5,213 22,841 2,776 9,179 24	,185 16,025	969	141
	,429 5,232		104
	,178 4,201	28	11
	,803 3,369		13
	,061 2,011	16	6
	,591 493		- 7
	,123 719		7
	,158 23,053	781	472
	,431 7,481	-	43 339
	,549 3,295 ,266 1,545		339
	,200 1,545 ,062 1,199		75
	,002 1,199		1
	,825 3,794		7
	,554 3,883		4
	,732 30,728		47
	,504 17,048		3
	,494 5,313		37
	,529 5,053		3
	,425 1,725		-
	,780 1,589		4

	구 분		성 별	
	т <u>е</u>	계	남 자	여 자
계		3,360,487	2,412,790	947,697
5인	5인 미만	314,154	209,730	104,424
	5~49인	1,125,076	742,651	382,425
사업장 규모별	50~299인	841,632	618,457	223,175
	300~999인	360,284	280,188	80,096
	1,000인 이상	719,341	561,764	157,577

10) 일반질환의심(R1) 근로자의 사업장 규모별 및 성별 발생현황

11) 일반질환의심(R₁) 근로자의 사업장 규모별 및 연령별 발생현황

	구 분			연 링	형 별		
			30세 미만	30~39세	40~49세	50~59세	60세 이상
계		3,360,487	272,001	875,790	1,009,005	838,273	365,418
	5인 미만	314,154	10,302	48,191	103,369	100,964	51,328
	5~49인	1,125,076	79,382	257,661	335,776	305,429	146,828
사업장 규모별	50~299인	841,632	74,604	231,482	232,271	204,479	98,796
	300~999인	360,284	32,905	107,903	103,056	75,803	40,617
	1,000인 이상	719,341	74,808	230,553	234,533	151,598	27,849

12) 일반질환의심(R₁) 근로자의 사업장 규모별 및 직력별 발생현황

	구 분		직	력	별	
	т т	계	1년 미만	1~4년	5~9년	10년 이상
계		3,360,487	424,897	1,623,371	660,692	651,527
	5인 미만	314,154	31,648	180,292	69,226	32,988
	5~49인	1,125,076	149,742	622,721	218,161	134,452
사업장 규모별	50~299인	841,632	139,450	411,077	158,841	132,264
	300~999인	360,284	47,439	161,062	69,214	82,569
	1,000인 이상	719,341	56,618	248,219	145,250	269,254



				산 약	업 별		
Ē	우 분	계	농업, 임업	어 업	광 업	제조업	전기, 가스 및 수도사업
	계	3,360,487	8,858	4,483	5,948	1,254,704	35,186
	5인 미만	314,154	1,352	404	172	66,596	618
	5~49인	1,125,076	5,210	1,336	1,944	418,065	3,817
사업장 규모별	50~299인	841,632	2,197	1,511	1,345	343,689	3,358
	300~999인	360,284	99	330	2,141	128,155	2,035
	1,000인 이상	719,341	-	902	346	298,199	25,358

13) 일반질환의심(R₁) 근로자의 사업장 규모별 및 산업별 발생현황

(앞에서 계속)

				산 압	법 별		
구 분		건설업	도 ・ 소매 및 소비자용품 수리업	숙박 및 음식점업	운수, 창고, 통신업	금융 및 보험업	부동산, 임대 및 임대업
	계	186,039	347,488	61,098	234,427	99,769	496,172
	5인 미만	33,799	78,517	20,886	7,127	1,319	43,119
	5~49인	85,156	138,313	19,139	35,582	12,931	142,240
사업장 규모별	50~299인	24,195	54,172	6,953	96,354	21,711	121,448
	300~999인	12,931	21,838	3,058	29,331	11,773	82,101
	1,000인 이상	29,958	54,648	11,062	66,033	52,035	107,264

(앞에서 계속)

구 분			산 업 별							
		공공행정, 국방 및 사회보장행정	교육 서비스업	보건 및 사회복지사업	기타공공사회 및 개인 서비스업	가사 서비스업	기타			
계		29,850	100,541	244,456	234,511	10,042	6,915			
	5인 미만	2,980	12,617	21,612	22,041	552	443			
	5~49인	9,451	69,946	95,257	80,962	4,653	1,074			
사업장 규모별	50~299인	10,861	9,723	76,235	65,204	1,837	839			
	300~999인	3,987	5,767	18,814	35,840	1,186	898			
	1,000인 이상	2,571	2,488	32,538	30,464	1,814	3,661			

	구 분	711			규모별		400001 0141
	계	계 3,360,487	5인 미만	5~49인	50~299인	300~999인	<u>1000인 이상</u> 710.041
<u>합</u> 서	<u>계</u> 울 청(소계)	1,054,461	314,154 75,197	1,125,076 216,115	841,632 213,413	360,284 153,052	719,341 396,684
서							
		312,975	17,595	46,408	47,751	44,211	157,010
서	울 강 남	164,813	9,199	32,135	40,124	31,489	51,866
서	<u>울동부</u>	146,338	11,686	32,371	28,179	17,731	56,371
서	울서부	94,853	9,054	23,427	22,192	16,926	23,254
서	울 남 부	179,290	9,669	28,097	29,884	24,941	86,699
서	울북부	49,885	6,922	17,894	16,252	5,102	3,715
서	울 관 악	106,307	11,072	35,783	29,031	12,652	17,769
중	부 청(소계)	951,017	102,156	385,407	231,792	78,922	152,740
중	부 청	91,375	10,189	36,647	25,093	10,436	9,010
인	천 북 부	65,663	7,030	27,935	15,911	4,065	10,722
경	2	196,842	14,738	61,628	40,546	15,396	64,534
부	천	59,883	8,130	32,216	12,276	3,818	3,443
안	양	77,158	8,811	29,989	17,402	8,682	12,274
안	산	90,754	9,544	42,077	28,885	8,320	1,928
의	정부	62,042	10,280	35,383	14,079	2,016	284
성	남	132,171	11,536	43,379	28,114	11,617	37,525
평	택	55,236	4,604	21,563	19,428	6,103	3,538
고	양	53,000	8,249	26,529	13,213	2,211	2,798
강	원	16,863	2,647	7,900	4,354	1,057	905
강	릉	16,157	2,643	7,832	4,208	1,474	-
원	주	20,943	2,238	7,367	5,174	1,571	4,593
영	월	6,394	714	2,256	1,635	603	1,186
태	백	6,536	803	2,706	1,474	1,553	-
부	산 청(소계)	491,550	47,926	183,266	155,138	51,527	53,693
부	산 청	85,189	9,622	28,030	25,840	12,032	9,665
부	산 동 부	47,720	6,446	18,531	16,543	5,244	956
부	산 북 부	54,640	6,470	25,134	15,486	5,452	2,098
창	원	80,493	6,818	30,527	23,898	9,802	9,448
울	산	82,547	6,300	27,694	25,251	9,359	13,943
양	산	68,062	6,300	31,502	21,575	5,198	3,487
진	주	32,553	3,719	12,489	7,767	2,723	5,855
통	영	40,346	2,251	9,359	18,778	1,717	8,241
대	구 청(소계)	267,515	26,747	109,013	75,484	26,506	29,765
대	구 청	74,479	9,624	32,622	20,176	7,438	4,619
대	구 서 부	75,730	7,558	34,290	22,848	7,020	4,014
포	항	62,504	4,001	19,235	17,487	6,075	15,706
구		37,267	2,605	13,404	11,161	4,875	5,222
꼉	주	9,011	1,366	4,887	1,870	888	-
안	동	8,524	1,593	4,575	1,942	210	204
광	주 청(소계)	273,207	33,864	114,198	72,594	19,496	33,055
광	주 청	106,054	11,848	39,150	23,992	7,332	23,732
전	주	43,861	6,262	19,273	11,833	2,437	4,056
익	산	17,971	2,261	8,175	5,294	1,207	1,034
군	산	17,660	2,022	8,018	4,952	1,978	690
목	포	25,608	3,260	10,849	7,983	1,094	2,422
야	수 	37,840	4,818	16,444	13,610	2,968	-
제	주	24,213	3,393	12,289	4,930	2,480	1,121
대	전 청(소계)	322,737	28,264	117,077	93,211	30,781	53,404
대	전 청	119,587	11,442	37,687	26,026	13,513	30,919
청	 주	59,170	5,926	25,986	19,429	6,392	1,437
천	안	92,310	5,881	29,829	31,586	8,536	16,478
충	 주	26,483	2,598	13,324	8,942	1,222	397
보	 령	25,187	2,417	10,251	7,228	1,118	4,173
	3	20,107	<u> </u>	10,201	,,0	1,110	1,170

14) 일반질환의심(R1) 근로자의 지방고용노동관서별 및 사업장 규모별 발생현황

▲ 고용노동부

다. 고혈압·당뇨병의심(R₂) 근로자 발생현황

1) 고혈압·당뇨병의심(R₂) 근로자의 연령별 및 성별 발생현황

Ŧ	¹ 분			연 량	형 별		
Т	- E	계	30세 미만	30~39세	40~49세	50~59세	60세 이상
	계		36,557	153,980	222,540	196,149	82,555
AH Ha	남 자	542,259	27,079	130,520	176,388	145,769	62,503
성 별	여 자	149,522	9,478	23,460	46,152	50,380	20,052

2) 고혈압·당뇨병의심(R₂) 근로자의 직렬별 및 성별 발생현황

7	¹ 분		직	력	별	
Т	- E	계	1년 미만	1~4년	5~9년	10년 이상
	계	691,781	87,290	335,671	134,148	134,672
서 버	남 자	542,259	63,459	247,617	109,404	121,779
성 별	여 자	149,522	23,831	88,054	24,744	12,893

3) 고혈압·당뇨병의심(R₂) 근로자의 산업별 및 성별 발생현황

	Ц		성 별	
구	분	계	남 자	여 자
	계	691,781	542,259	149,522
농 업,	임 업	2,116	1,552	564
어	업	1,247	889	358
광	업	1,238	1,189	49
제	조 업	256,802	213,019	43,783
전 기, 가	스, 수도사업	5,657	5,372	285
건	설 업	44,375	41,090	3,285
도 매 및	소 매 업	77,007	60,484	16,523
숙 박 및	음 식 업	12,496	6,494	6,002
운 수 , 창	고 , 통 신 업	50,538	47,942	2,596
금 융 및	보 험 업	18,155	15,269	2,886
부동산, 임대	및 사 업 서 비 스 업	105,006	82,646	22,360
공 공 행 정 , 국 병	방 및 사 회 보 장 행 정	6,306	4,107	2,199
교 육 서	비 스 업	17,883	6,212	11,671
보 건 및 사	회 복 지 사 업	39,944	15,840	24,104
기 타 공 공 , 사 회	희 및 개 인 서 비 스 업	49,368	37,362	12,006
가 사 서	비 스 업	2,231	1,652	579
7	타	1,412	1,140	272

			연 릉	명 별		
구 분	계	30세 미만	30~39세	40~49세	50~59세	60세 이상
계	691,781	36,557	153,980	222,540	196,149	82,555
농 업, 임 업	2,116	98	337	573	722	386
어 업	1,247	52	214	363	412	206
광 업	1,238	18	124	357	599	140
제 조 업	256,802	16,534	67,821	86,415	70,062	15,970
전 기, 가 스, 수 도 사 업	5,657	170	1,058	2,088	2,036	305
건 설 업	44,375	1,186	8,514	16,860	12,870	4,945
도 매 및 소 매 업	77,007	4,345	20,666	27,248	18,379	6,369
숙 박 및 음 식 업	12,496	829	1,997	3,488	4,521	1,661
운 수, 창 고, 통 신 업	50,538	913	5,637	15,297	20,892	7,799
금융및 보험업	18,155	641	4,326	7,511	5,363	314
부동산, 임대 및 사업서비스업	105,006	5,659	22,237	27,909	24,753	24,448
공공행정, 국방 및 사회보장행정	6,306	183	893	1,577	2,200	1,453
교 육 서 비 스 업	17,883	794	2,920	6,996	5,685	1,488
보건 및 사회복지사업	39,944	2,702	7,257	11,124	12,654	6,207
기타공공, 사회 및 개인서비스업	49,368	2,369	9,582	13,871	13,815	9,731
가 사 서 비 스 업	2,231	41	222	451	671	846
기 타	1,412	23	175	412	515	287

4) 고혈압·당뇨병의심(R₂) 근로자의 산업별 및 연령별 발생현황



		직	렬	별	
구 분	계	1년 미만	1~4 <u>년</u>	5~9년	10년 이상
계	691,781	87,290	335,671	134,148	134,672
농 업, 임 업	2,116	268	1,199	417	232
어 업	1,247	267	581	187	212
광 업	1,238	72	388	220	558
제 조 업	256,802	30,437	112,091	50,818	63,456
전 기, 가 스, 수 도 사 업	5,657	283	1,279	758	3,337
건 설 업	44,375	7,141	22,968	8,005	6,261
도 매 및 소 매 업	77,007	6,778	42,275	17,492	10,462
숙 박 및 음 식 업	12,496	1,628	7,861	1,921	1,086
운 수, 창 고, 통 신 업	50,538	6,016	19,254	11,782	13,486
금융및 보험업	18,155	668	5,047	3,294	9,146
부동산, 임대 및 사업서비스업	105,006	16,194	57,904	19,248	11,660
공공행정, 국방 및 사회보장행정	6,306	1,919	2,698	962	727
교 육 서 비 스 업	17,883	1,318	11,088	3,337	2,140
보건 및 사회복지사업	39,944	6,338	22,949	6,214	4,443
기타공공, 사회 및 개인서비스업	49,368	7,591	26,560	8,892	6,325
가 사 서 비 스 업	2,231	261	1,155	455	360
기 타	1,412	111	374	146	781

5) 고혈압·당뇨병의심(R₂) 근로자의 산업별 및 직력별 발생현황

구 분		성 별	
1 E	계	남 자	여 자
합 계	691,781	542,259	149,522
서 울 청(소계)	213,737	169,563	44,174
서 울 청	60,753	50,308	10,445
서 울 강 남	32,913	26,081	6,832
서 울 동 부	30,530	23,393	7,137
서 울 서 부	20,220	15,695	4,525
서 울 남 부	34,280	27,457	6,823
서 울 북 부	11,735	8,500	3,235
서 울 관 악	23,306	18,129	5,177
중 부 청(소계)	203,837	157,083	46,754
중 부 청	19,357	15,386	3,971
인 천 북 부	14,552	11,309	3,243
경 기	35,159	28,004	7,155
<u>부</u> 천	14,598	10,596	4,002
· · · · · · · · · · · · · · · · · · ·	17,200	13,699	3,501
<u>안</u> 산	20,629	16,109	4,520
의 정 부	16,049	11,308	4,741
성남	26,250	20,672	5,578
<u></u> 평 택	11,578	8,971	2,607
고양	12,422	9,038	3,384
<u>고</u> 8 강 원	3,863	2,822	1,041
<u>강</u> 릉	3,830	2,788	1,047
<u>이</u> 원 주	5,242	3,985	1,042
· · · · · · · · · · · · · · · · · · ·	1,557	1,196	361
태 백	1,551	1,190	351
부 산 청(소계)	98,718	79,245	19,473
부 산 청	16,194	12,768	3,426
부산동부	8,365	6,315	2,050
부산북부	10,418	8,379	2,039
창 원	17,249	14,021	3,228
<u>8</u> 전 울 산	17,249	14,021	2,754
	14,007	10,873	
<u>양 산</u> 진 주	6,463	5,044	3,134 1,419
<u>신</u> 통 영	8,872	7,449	1,419
· · · · · · · · · · · · · · · · · · ·	55,952	44,182	11,770
and the second			
<u>대 구 청</u> 대 구 서 부	15,382 16,113	11,821 12,409	3,561 3,704
	14,363	12,409	
<u>포</u> 항 구미			2,125
<u>구 미</u> 영 주	6,411 1,964	5,205	1,206 607
명 수 안 동			567
	1,719 50,597	1,152	
		38,733	11,864
광 주 청	18,607	14,691	3,916
전 주	8,791	6,601	2,190
역 산	3,301	2,370	931
군 산	3,194	2,443	751
목 포	4,979	3,609	1,370
여수	6,563	5,155	1,408
제 주	5,162	3,864	1,298
대 전 청(소계)	68,940	53,453	15,487
대 전 청	25,368	20,193	5,175
청 주	12,259	9,101	3,158
천 안	18,915	15,030	3,885
충주	6,763	5,011	1,752
보 령	5,635	4,118	1,517

6) 고혈압·당뇨병의심(R₂) 근로자의 지방고용노동관서별 및 성별 발생현황



부록 2 일반건강진단 실시결과 통계표

				연 평	형 별		
	구 분	계	30세 미만	30~39세	40~49세	50~59세	60세 이상
합	계	691,781	36,557	153,980	222,540	196,149	82,555
서	울 청(소계)	213,737	12,541	53,050	68,901	53,270	25,975
서	울 청	60,753	3,422	15,159	21,369	15,494	5,309
서	울 강 남	32,913	2,470	9,609	10,471	6,736	3,627
서	울 동 부	30,530	1,514	6,876	9,688	8,180	4,272
서	울 서 부	20,220	1,127	4,822	6,197	5,067	3,007
서	울 남 부	34,280	2,064	8,734	11,128	8,432	3,922
서	울 북 부	11,735	345	1,583	3,112	4,017	2,678
서	울 관 악	23,306	1,599	6,267	6,936	5,344	3,160
중	부 청(소계)	203,837	10,875	45,316	66,261	58,942	22,443
중	부 청	19,357	846	4,220	6,133	5,635	2,523
인	천 북 부	14,552	589	2,703	4,791	4,788	1,681
경	7	35,159	2,599	9,580	11,446	8,537	2,997
부	천	14,598	812	2,913	4,673	4,481	1,719
안	양	17,200	852	3,996	5,267	5,043	2,042
안	산	20,629	1,295	5,166	6,864	5,631	1,673
의	정 부	16,049	710	2,529	5,294	5,388	2,128
성	남	26,250	1,326	6,351	8,797	7,075	2,701
평	택	11,578	716	2,890	3,823	3,085	1,064
고	양	12,422	537	2,220	4,086	3,737	1,842
강	원	3,863	176	716	1,249	1,209	513
강	릉	3,830	122	599	1,248	1,310	551
원	주	5,242	205	889	1,655	1,947	546
영	월	1,557	49	363	477	459	209
태	백	1,551	41	181	458	617	254
부	산 청(소계)	98,718	4,539	20,182	30,030	30,590	13,377
부	산 청	16,194	583	2,631	4,427	5,308	3,245
부	산 동 부	8,365	253	1,459	2,294	2,681	1,678
부	산 북 부	10,418	437	2,194	3,189	3,257	1,341
창	원	17,249	905	3,715	5,004	5,450	2,175
울	산	17,150	798	3,574	5,501	5,193	2,084
양	산	14,007	654	2,943	4,544	4,345	1,521
진	주	6,463	291	1,258	2,182	2,040	692
통	영	8,872	618	2,408	2,889	2,316	641
대	구 청(소계)	55,952	2,632	10,863	18,046	17,606	6,805
대	구 청	15,382	648	2,685	4,886	4,844	2,319
대	구 서 부	16,113	807	3,231	5,181	4,955	1,939
포	항	14,363	673	2,956	4,634	4,721	1,379
구	0	6,411	407	1,472	2,225	1,792	515
형	주	1,964	48	280	612	674	350
안	노	1,719	49	239	508	620	303
광	주 청(소계)	50,597	1,707	8,684	16,688	16,493	7,025
광	주 청	18,607	575	3,137	6,116	6,164	2,615
전	주	8,791	259	1,319	2,985	2,959	1,269
익	산	3,301	123	592	978	1,159	449
군	산	3,194	117	670	1,038	893	476
목	포	4,979	167	881	1,636	1,642	653
01	수 	6,563	233	1,088	2,134	2,175	933
제	주	5,162	233	997	1,801	1,501	630
대	전 청(소계)	68,940	4,263	15,885	22,614	19,248	6,930
대	전청	25,368	1,472	5,344	8,516	7,337	2,699
청	주	12,259	579	2,433	4,003	3,768	1,476
천	<u>안</u>	18,915	1,508	5,540	6,023	4,449	1,395
충	주	6,763	403	1,435	2,155	2,041	729
보	령	5,635	301	1,133	1,917	1,653	631

П

구 분		직	렬	별	
T E	계	1년 미만	1~4년	5~9년	10년 이상
합 계	691,781	87,290	335,671	134,148	134,672
서 울 청(소계)	213,737	24,300	102,468	41,118	45,851
서 울 청	60,753	5,526	25,480	11,041	18,706
서 울 강 남	32,913	4,376	16,464	6,334	5,739
서 울 동 부	30,530	3,523	16,505	5,607	4,895
서 울 서 부	20,220	2,354	10,216	3,943	3,707
서 울 남 부	34,280	3,786	14,996	7,449	8,049
서 울 북 부	11,735	1,733	6,295	2,180	1,527
서 울 관 악	23,306	3,002	12,512	4,564	3,228
중 부 청(소계)	203,837	25,824	102,814	40,464	34,735
중 부 청	19,357	2,535	9,780	3,815	3,227
<u>인</u> 천북부	14,552	1,879	6,800	3,298	2,575
경 기	35,159	4,399	17,372	6,825	6,563
· · · · · · · · · · · · · · · · · · ·	14,598	1,749	8,000	2,861	1,988
· · · · · · · · · · · · · · · · · · ·	17,200	2,090	8,424	3,623	3,063
<u></u> 안 산	20,629	2,708	10,343	4,147	3,431
의 정 부	16,049	2,026	8,859	3,199	1,965
성 남	26,250	3,446	12,926	4,977	4,901
<u></u> 평 택	11,578	1,470	5,629	2,290	2,189
고양	12,422	1,470	6,841	2,581	1,531
<u>· · · · · · · · · · · · · · · · · · · </u>	3,863	569	2,000	744	550
· · · · · · · · · · · · · · · · · · ·	3,830	468	1,971	754	637
<u> </u>	5,242	582	2,478	803	1,379
·····································	1,557	187	727	270	373
	1,551	247	664	270	363
부 산 청(소계)	98,718	14,437	45,995	18,394	19,892
<u> </u>	16,194	2,367	7,570	2,927	3,330
부산동부	8,365	1,177	4,351	1,485	1,352
부산북부	10,418	1,177	5,075	2,299	1,907
장 원	17,249	2,338	7,978	3,255	3,678
<u>전</u> 울 산	17,249	2,338	7,546	2,900	4,364
<u>· 굴 산</u> 양 산	14,007		6,869	2,900	2,552
<u>장</u> 산 진 주		1,820 699			
	6,463		2,844	1,520	1,400
	8,872	2,559	3,762	1,242	1,309
	55,952	7,492	25,759	10,513	12,188
	15,382	2,084 2,362	7,648 7,844	2,872	2,778
	16,113			3,117	2,790
<u>포</u> 항 구미	14,363	1,608 982	5,585 2,865	2,591 1,127	4,579
	6,411				1,437
영 주 성 도	1,964	242	977	406	339
안 동	1,719	214	840	400	265
광 주 청(소계)	50,597	6,157	24,591	9,552	10,297
광 주 청	18,607	2,079	8,596	3,289	4,643
전 주	8,791	1,044	4,258	1,729	1,760
의 산	3,301	413	1,751	625	512
군 산	3,194	493	1,578	582	541
목 포	4,979	751	2,484	927	817
여 수 제 주	6,563	731	3,294	1,330	1,208
	5,162	646	2,630	1,070	816
대 전 청(소계)	68,940	9,080	34,044	14,107	11,709
대 전 청 청 주	25,368	3,129	11,468	6,057	4,714
청 주	12,259	1,727	6,223	2,313	1,996
천 안	18,915	2,596	10,100	3,394	2,825
충주	6,763	950	3,430	1,348	1,035
보 령	5,635	678	2,823	995	1,139

8) 고혈압·당뇨병의심(R₂) 근로자의 지방고용노동관서별 및 직력별 발생현황



				산	업	별			
구 분	계	농업, 임업	어업	광업	제조업	전기, 가스 및 수도사업	건설업	도매 및 소매업	숙박 및 음식업
합 계	691,781	2,116	1,247	1,238	256,802	5,657	44,375	77,007	12,496
서울청(소계)	213,737	130	323	77	44,199	529	14,723	32,537	5,712
서 울 청	60,753	12	259	34	17,189	94	5,294	7,424	1,690
서 울 강 남	32,913	20	6	4	5,422	138	2,914	4,971	1,440
서 울 동 부	30,530	46	35	12	4,527	59	2,379	7,272	570
서 울 서 부	20,220	44	12	17	2,688	29	1,238	2,707	680
서 울 남 부	34,280	3	1	9	7,443	109	1,320	5,102	668
서 울 북 부	11,735	1	1	1	1,411	16	532	1,114	387
서 울 관 악	23,306	4	9	-	5,519	84	1,046	3,947	277
중부청(소계)	203,837	683	56	548	96,038	513	10,093	22,903	3,005
중 부 청	19,357	10	6	13	9,467	41	1,145	1,642	345
인 천 북 부	14,552	3	3	-	8,126	27	470	1,290	160
경 기	35,159	90	1	-	20,134	32	1,225	3,023	388
부 천	14,598	11	2	-	8,397	15	476	1,601	150
안 양	17,200	18	-	1	6,423	8	1,095	2,399	241
안 산	20,629	3	5	6	14,802	41	509	1,731	121
의 정 부	16,049	102	1	24	6,638	79	806	2,353	336
성남	26,250	90	10	52	8,359	127	1,792	4,232	436
<u>명</u> 택	11,578	83	1	-	6,767	47	337	998	116
고양	12,422	18	12	1	4,496	15	598	2,097	288
<u>강</u> 원	3,863	71	1	16	442	6	436	464	107
강릉	3,830	41	12	30	578	42	399	417	178
<u>원</u> 주	5,242	84	-	4	1,156	11	435	489	85
·····································	1,557	29	-	66	154	13	166	88	33
태백	1,551	30	2	335	99	9	204	79	21
	98,718	225	669	235	47,946	582	5,306	7,551	1,269
부산청	16,194	4	392	82	3,322	106	936	1,742	329
부산동부	8,365	12	7	3	1,872	47	817	938	308
부산북부	10,418	2	10	20	6,075	27	272	1,443	85
장 원	17,249	28	10	17	9,859	28	674	897	130
<u> 8</u> 산	17,243	23	-	80	9,208	257	1,055	988	130
<u> </u>	14,007	23	-	24	9,457	26	559	864	75
<u>진</u> 주	6,463	116	52	9	2,087	82	714	398	91
<u></u> 통 영	8,872	17	189	-	6,066	9	279	281	79
<u> </u>	55,952	285	55	90	26,666	1,556	3,537	4,081	683
대 구 청	15,382	77		30	5,364	222	1,232	1,725	227
대구서부	16,113	48		11	9,904	17	571	1,158	135
포항	14,363	57	55	27	7,231	1,284	955	557	133
구미	6,411	14	- 55	4	3,447	1,204	278	280	72
<u>명</u> 주	1,964	50	-	6	485	13	278	194	42
<u> </u>	1,904	39	-	10	235	10	250	194	37
	50,597	359	124	10	12,412	1,600	5,958	4,665	966
광 주 청	18,607	74	7	53	4,565	1,421	2,214	1,731	251
전주	8,791	94	3	8	4,505	46	1,174	772	160
<u>신 구</u> 익 산	3,301	94 40	2	0 16	1,651	20	1,174	288	42
<u>국 전</u> 군 산	3,301	40	10	7	1,403	30	215	200	64
	4,979	57	10	21	1,295	27	400	333	61
<u>속 포</u> 여 수		31	39			48	400 998	684	
	6,563	46		11	1,360				100
제 주 대전청(소계)	5,162		53	2	337	8	767	630	288
	68,940	434	20 -	170	29,541	877	4,758	5,270	861
대전 청	25,368	65		63	6,873	387	1,937	2,307	332
청 주	12,259	76	10	31	5,412	41	1,017	987	111
천 안	18,915	109	1	1	11,701	82	841	1,103	223
충 주	6,763	68	1	54	3,447	120	479	518	111
보 령	5,635	116	8	21	2,108	247	484	355	84

9) 고혈압·당뇨병의심(R₂) 근로자의 지방고용노동관서별 및 산업별 발생현황



(앞에서 계속)

(코에지 계속)									
				산	업	별			
구분	운수, 창고, 통신업	금융 및 보험업	부동산, 임대 및 사업서비스업	공공행정, 국방 및 사회보장행정	교육 서비스업	보건 및 사회복지사업	기타공공, 사회 및 개인서비스업	가사 서비스업	기타
합 계	50,538	18,155	105,006	6,306	17,883	39,944	49,368	2,231	1,412
서울청(소계)	17,845	10,410	55,399	1,134	4,358	9,066	15,144	1,047	1,104
서 울 청	3,725	5,441	12,435	330	770	1,961	3,565	349	181
서 울 강 남	609	1,294	12,834	59	331	962	1,692	189	28
서 울 동 부	3,215	363	7,533	205	686	1,171	2,085	251	121
서울서부	1,950	586	5,274	151	620	1,218	2,203	79	724
서 울 남 부	4,531	2,485	7,763	178	428	1,225	2,200	98	14
서울북부	2,667	59	1,984	113	868	1,501	1,030	49	1
서울관악	1,148	182	7.576	98	655	1,001	1,666	32	35
중부청(소계)	12,098	2,847	22,480	1,517	5,418	11,395	13,530	550	163
중 부 청	1,454	153	1,667	120	441	909	1,858	86	103
<u> </u>	959	88	1,007	64	382	909 935	796	61	
			,						
	1,640	238	3,487	106	794	1,377	2,545	68	11
부 천	496	99	1,480	55	337	754	703	21	1
안 양	1,087	115	2,891	108	364	1,060	1,274	114	2
안 산	491	40	1,014	93	330	799	632	12	-
의정부	775	232	1,255	154	640	1,486	1,138	26	4
성남	2,685	229	4,683	190	600	1,180	1,531	18	36
<u>평</u> 택	649	75	976	57	310	449	582	35	96
고양	749	132	1,583	139	492	1,075	724	1	2
강 원	342	150	489	120	200	446	533	31	9
강 릉	447	166	430	48	236	394	360	51	1
원 주	201	987	671	74	173	337	513	22	-
영 월	58	88	481	89	50	82	157	2	1
태 백	65	55	185	100	69	112	184	2	-
부산청(소계)	7,670	1,384	9,927	1,110	2,359	5,801	6,491	160	33
부 산 청	2,930	450	2,432	244	470	1,354	1,348	52	1
부 산 동 부	880	50	1,233	44	291	837	999	25	2
부 산 북 부	541	45	573	64	154	422	676	6	3
창 원	1,064	237	1,771	318	365	873	940	9	20
울 산	864	178	1,836	48	432	721	1,262	21	5
양 산	497	112	721	99	263	682	577	27	1
진 주	503	207	852	211	217	612	291	20	1
통 영	391	105	509	82	167	300	398	-	-
대구청(소계)	3,599	1,072	4,887	575	1,538	3,721	3,377	211	19
대 구 청	930	503	2,044	107	498	1,197	1,152	59	13
대 구 서 부	794	100	1,155	74	340	914	880	10	2
포 항	1,012	180	786	215	330	678	725	99	2
구 미	654	47	761	38	180	276	347	3	-
영 주	101	114	69	51	114	322	125	27	-
안 동	108	128	72	90	76	334	148	13	2
광주청(소계)	3,947	1,597	5,919	1,015	1,961	5,281	4,428	166	81
광 주 청	1,209	369	2,745	161	605	1,721	1,460	15	6
전 주	616	296	1,252	419	460	, 995	704	83	58
의 산	183	95	199	33	140	306	258	5	1
군산	216	110	265	98	100	280	229	23	8
목포	425	198	336	115	156	715	393	11	
<u> </u>	756	168	738	75	228	697	602	22	6
제 주	542	361	384	114	272	567	782	7	2
대전청(소계)	5,379	845	6,394	955	2,249	4,680	6,398	97	12
대전 청	3,305	256	3,302	522	810	1,843	3,326	39	1
청 주	708	108	1,108	124	486	936	1,082	12	10
<u>청</u> 안	856	100	1,326	70	400	867	1,130	17	-
충주	206	140	373	98	259	473	422	3	-
보 령	304	210	285	141	239	561	422	26	- 1
T 2	304	210	285	4	240	100	438	20	I



- u		성별					
	구 분	계	남 자	여 자			
계		691,781	542,259	149,522			
	5인 미만	79,732	59,613	20,119			
	5~49인	254,483	190,764	63,719			
사업장 규모별	50~299인	171,528	136,641	34,887			
	300~999인	69,169	57,701	11,468			
	1,000인 이상	116,869	97,540	19,329			

10) 고혈압·당뇨병의심(R₂) 근로자의 사업장 규모별 및 성별 발생현황

11) 고혈압·당뇨병의심(R₂) 근로자의 사업장 규모별 및 연령별 발생현황

구분				연 링	명 별		
	구 분		30세 미만	30~39세	40~49세	50~59세	60세 이상
계		691,781	36,557	153,980	222,540	196,149	82,555
	5인 미만	79,732	2,084	11,827	27,026	26,241	12,554
	5~49인	254,483	11,892	52,527	81,602	75,008	33,454
사업장 규모별	50~299인	171,528	10,110	40,832	51,350	47,503	21,733
	300~999인	69,169	4,325	18,197	21,033	16,782	8,832
	1,000인 이상	116,869	8,146	30,597	41,529	30,615	5,982

12) 고혈압·당뇨병의심(R₂) 근로자의 사업장 규모별 및 직력별 발생현황

구분			직	력	별	
	T T	계	1년 미만	1~4년	5~9년	10년 이상
계		691,781	87,290	335,671	134,148	134,672
	5인 미만	79,732	9,151	45,095	17,145	8,341
	5~49인	254,483	31,502	139,822	50,730	32,429
사업장 규모별	50~299인	171,528	27,960	82,044	32,341	29,183
	300~999인	69,169	9,253	30,470	12,506	16,940
	1,000인 이상	116,869	9,424	38,240	21,426	47,779

				산 위	섬 별		
Ē	구 분	계	농업, 임업	어 업	광 업	제조업	전기, 가스 및 수도사업
	계	691,781	2,116	1,247	1,238	256,802	5,657
	5인 미만	79,732	352	129	54	19,111	158
	5~49인	254,483	1,259	455	406	97,929	930
사업장 규모별	50~299인	171,528	471	411	253	69,746	673
	300~999인	69,169	34	56	462	24,556	365
	1,000인 이상	116,869	-	196	63	45,460	3,531

13) 고혈압·당뇨병의심(R₂) 근로자의 사업장 규모별 및 산업별 발생현황

(앞에서 계속)

구 분		산 업 별							
		건설업	도·소매및 소비자용품 수리업	숙박 및 음식점업	운수, 창고, 통신업	금융 및 보험업	부동산, 임대 및 임대업		
	계	44,375	77,007	12,496	50,538	18,155	105,006		
	5인 미만	9,274	19,149	4,575	1,783	286	10,904		
	5~49인	21,303	33,801	4,262	9,375	2,688	32,322		
사업장 규모별	50~299인	5,560	11,214	1,293	23,325	4,273	24,624		
	300~999인	2,659	3,890	463	5,822	2,226	16,879		
	1,000인 이상	5,579	8,953	1,903	10,233	8,682	20,277		

(앞에서 계속)

		산 업 별							
Ē	구 분	공공행정, 국방 및 사회보장행정	교육 서비스업	보건 및 사회복지사업	기타공공사회 및 개인 서비스업	가사 서비스업	기타		
계		6,306	17,883	39,944	49,368	2,231	1,412		
	5인 미만	877	2,368	4,794	5,637	164	117		
	5~49인	1,955	12,192	16,325	17,995	1,099	187		
사업장 규모별	50~299인	2,265	1,798	11,944	13,117	395	166		
	300~999인	747	1,070	2,517	7,030	215	178		
	1,000인 이상	462	455	4,364	5,589	358	764		



	- н		Å	사 업 장	규 모 빌		
	구 분	계	5인 미만	5~49인	50~299인	300~999인	1000인 이상
합	계	691,781	79,732	254,483	171,528	69,169	116,869
서	울 청(소계)	213,737	19,284	51,455	45,318	30,343	67,337
서	울 청	60,753	4,462	10,898	9,549	8,866	26,978
서	울 강 남	32,913	2,303	7,183	7,904	5,889	9,634
서	울 동 부	30,530	2,991	8,216	6,656	3,609	9,058
서	울 서 부	20,220	2,280	5,513	4,659	3,293	4,475
서	울 남 부	34,280	2,403	6,765	6,701	5,106	13,305
서	울 북 부	11,735	1,881	4,362	3,774	1,061	657
서	울 관 악	23,306	2,964	8,518	6,075	2,519	3,230
중	부 청(소계)	203,837	26,538	90,581	49,273	15,521	21,924
중	부 청	19,357	2,530	7,886	5,413	2,151	1,377
인	천 북 부	14,552	1,762	6,391	3,419	755	2,225
경	7	35,159	3,652	13,265	8,233	2,967	7,042
부	 천	14,598	2,259	8,516	2,688	638	497
안	양	17,200	2,178	7,098	3,871	1,786	2,267
안	 산	20,629	2,540	9,761	6,180	1,701	447
의	정 부	16,049	2,897	9,103	3,534	450	65
성	남	26,250	3,007	10,130	5,624	2,128	5,361
평	 택	11,578	1,192	4,890	3,673	1,135	688
고	 양	12,422	2,045	6,529	2,844	497	507
강	원	3,863	620	1,857	973	253	160
강	릉	3,830	711	1,933	863	323	-
원	주	5,242	648	1,983	1,265	334	1,012
영	월	1,557	219	612	388	62	276
태		1,551	278	627	305	341	-
부	산 청(소계)	98,718	11,788	38,740	30,128	9,332	8,730
부	산 청	16,194	2,312	5,837	4,715	2,027	1,303
부	산 동 부	8,365	1,378	3,315	2,558		143
부	<u>산</u> 북부	10,418	1,517	5,176	2,729	745	251
창	원	17,249	1,688	6,604	5,222	1,702	2,033
울	 산	17,150	1,730	5,883	5,272	1,958	2,307
양	 산	14,007	1,516	6,496	4,205	1,113	677
진	주	6,463	909	2,608	1,606	503	837
통	 영	8,872	738	2,821	3,821	313	1,179
대	구 청(소계)	55,952	6,809	23,925	14,748	4,862	5,608
대	구 청	15,382	2,357	7,192	3,840	1,318	675
대	구 서 부	16,113	1,970	7,782	4,595	1,287	479
포		14,363	1,088	4,567	3,852	1,334	3,522
구	0	6,411	657	2,333	1,768	751	902
영	주	1,964	361	1,104	358	141	-
안	동	1,719	376	947	335	31	30
광	주 청(소계)	50,597	7,880	22,455	12,128	3,001	5,133
광	주 청	18,607	2,835	7,404	3,763	1,245	3,360
전	주	8,791	1,442	4,048	2,082	441	778
익	산	3,301	505	1,593	872	131	200
군	산	3,194	443	1,473	852	188	238
목	포	4,979	754	2,198	1,559	112	356
여	수	6,563	1,089	2,965	2,015	494	-
제	주	5,162	812	2,774	985	390	201
대	전 청(소계)	68,940	7,433	27,327	19,933	6,110	8,137
대	전 청	25,368	2,766	8,936	5,659	2,751	5,256
청	주	12,259	1,563	5,829	3,666	1,024	177
천	안	18,915	1,650	6,730	6,608	1,809	2,118
충	주	6,763	718	3,290	2,345	316	94
보	령	5,635	736	2,542	1,655	210	492

14) 고혈압·당뇨병의심(R₂) 근로자의 지방고용노동관서별 및 사업장 규모별 발생현황

2015년도 근로자 건강진단 실시결과

인쇄일	2016년 12월
발행일	2016년 12월
발 행	고 용 노 동 부 산재예방보상정책국 산 업 보 건 과
인 쇄	㈜삼일기획(TEL_044_866_3011)